

Home

Executive Summary

Product Performance

Customer Insights

Regional Analysis

Time Trends



# Executive Summary

Month

All

Company

All

Sales Person

All

Customer Group

All

Branch

All



\$20.89M  
Total Sales



6.41%  
Average Discount



724.92K  
Total Quantity



416  
Invoice Count

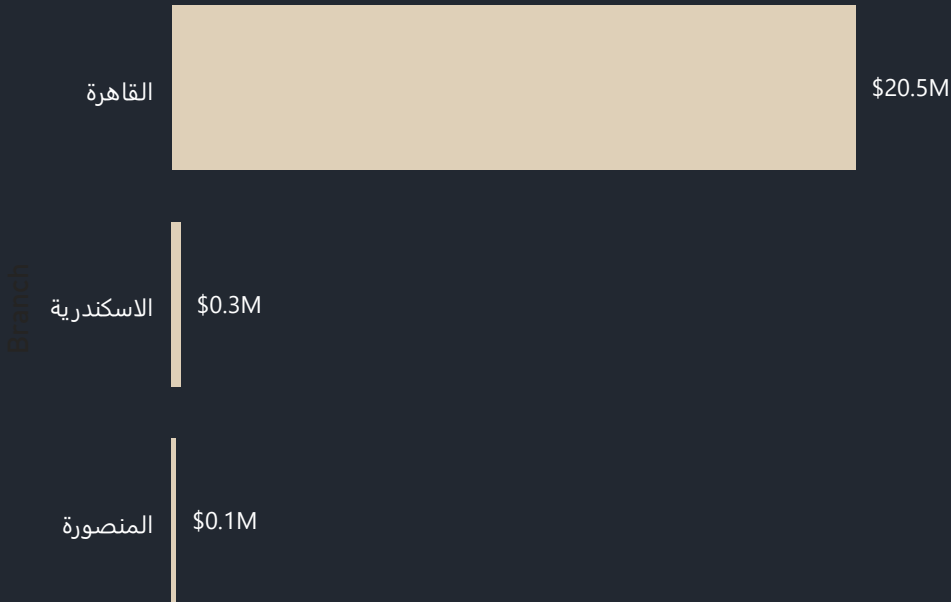


\$50.21K  
Avg Sales/Invoice



13  
Customer Count

Total Sales by City




Total Sales by Sales Person





Product Performance



724.92K

Total Quantity

Month

All

Company

All

Sales Person

All

Customer Group

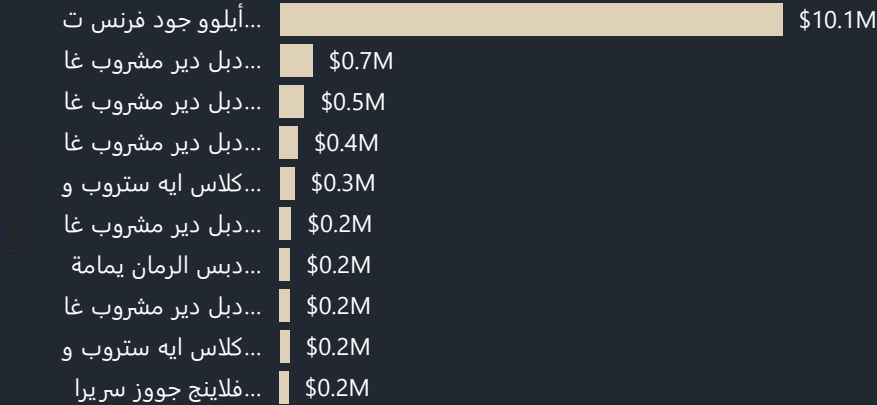
All

Branch


All




Top 10 Item by Sales



Total Sales by Company



Top 10 Item by Quantity



Item Name	Total Sales	Total Quantity	Average of Discount
أيلوو جود فرنس تكساس برجر صوص 400 جم	\$10,093,665.53170001	1,911.00	8%
دبل دير مشروب غازى بنكهة البطيخ 275 مل	\$661,749.4290000001	76,960.00	0%
دبل دير مشروب غازى ليمون و نعناع 275 مل	\$496,705.8778	57,369.00	1%
دبل دير مشروب غازى بنكهة اليوسفى 275 مل	\$363,756.785	42,523.00	0%
كلاس ايه ستروب وافل كراميل 30 جم	\$300,859.1999999998	42,749.07	6%
دبل دير مشروب غازى بنكهة العنب 275 مل	\$234,901.9906	27,053.00	1%
دبس الرمان يمامة 300 مل	\$214,165.584	2,065.63	7%
دبل دير مشروب غازى بنكهة بيناكولادا 275 مل	\$203,745.0894	23,946.00	0%
كلاس ايه ستروب وافل جليب	\$197,565.7600000002	29,474.95	6%
Total	\$20,888,935.43339999	724,918.77	6%



Customer Insights



416

Invoice Count



13

Customer Count

Month

All

Company

All

Sales Person

All

Customer Group

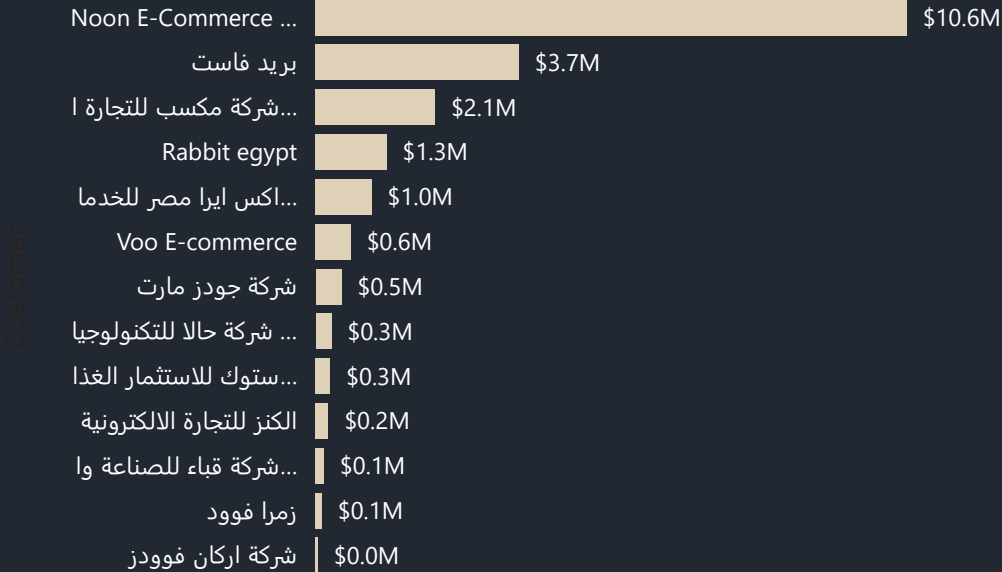
All

Branch

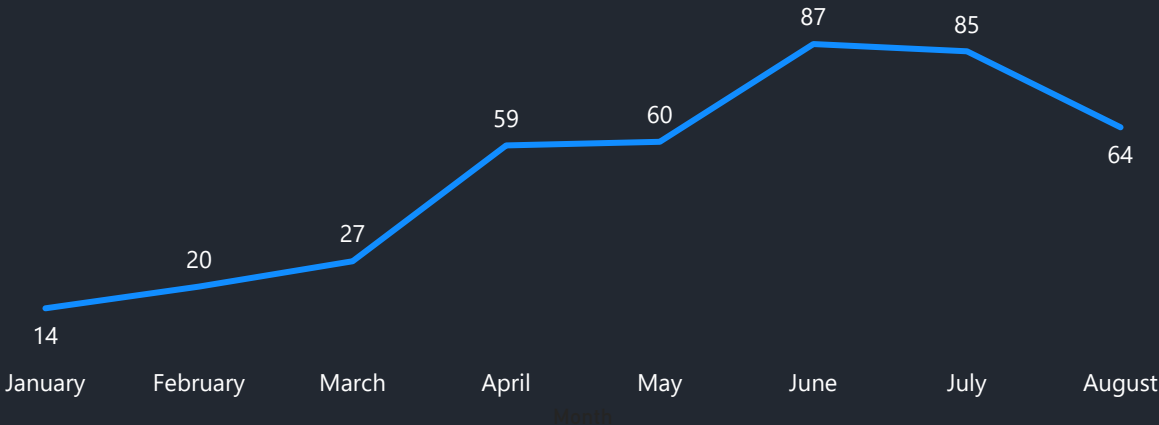
All



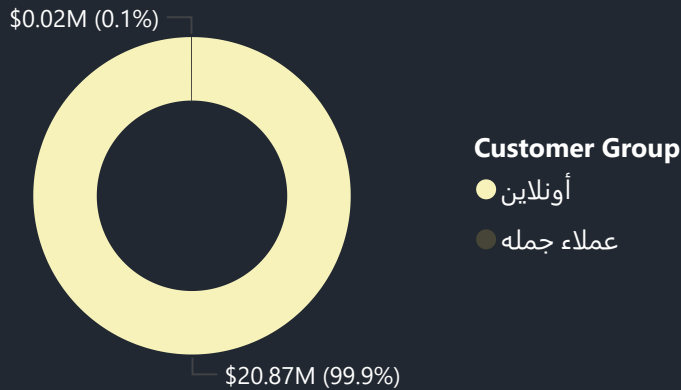
Total Sales by Customer



Invoice Count by Month



Total Sales by Customer Group



Customer	Total Sales	Total Quantity	Invoice Count
Noon E-Commerce S.A.E	\$10,627,009.49839999	20,743.45	10
بريد فاست	\$3,656,575.10959999	225,254.43	22
شركة مكسب للتجارة الالكترونية	\$2,147,026.5624	253,714.00	66
Rabbit egypt	\$1,276,726.35440000	27,170.54	157
اكس ايرا مصر للخدمات الالكترونية والخدمات اللوجيستيه	\$1,007,192.99590000	105,915.01	68
Voo E-commerce	\$630,827.95399999	23,907.43	24
شركة جودز مارت	\$464,194.02560000	16,342.79	26
شركة حالا للتكنولوجيا والخدمات	\$284,058.83659999	6,997.95	7
ستوك للاستثمار الغذاء	\$263,608.94360000	18,921.26	5
الكنز للتجارة الالكترونية	\$229,727.17419999	6,889.13	7
شركة قباء للصناعة والتجارة والتوكيلات التجارية	\$149,057.15919999	14,064.59	6
Total	\$20,888,935.43339999	724,918.77	416



# Regional Analysis



9

Count of Branch



3

Count of City

Month

All

Company

All

Sales Person

All

Customer Group

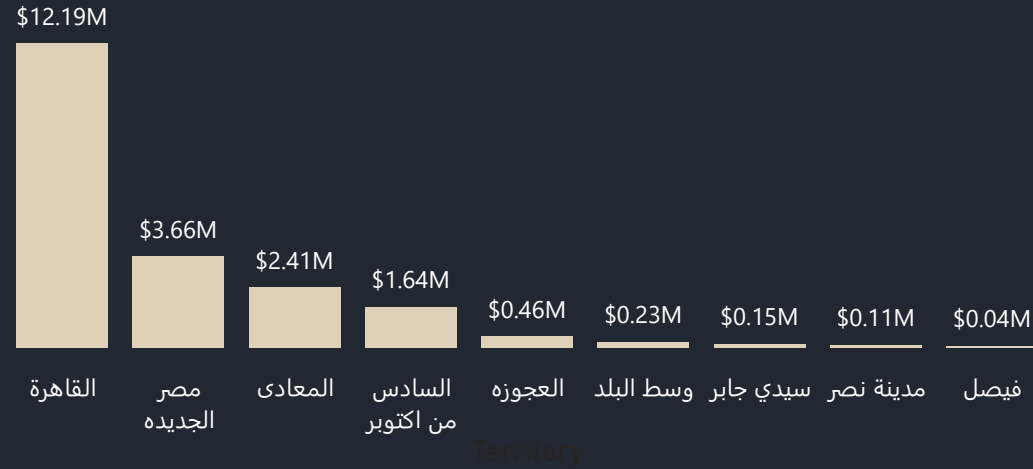
All

Branch

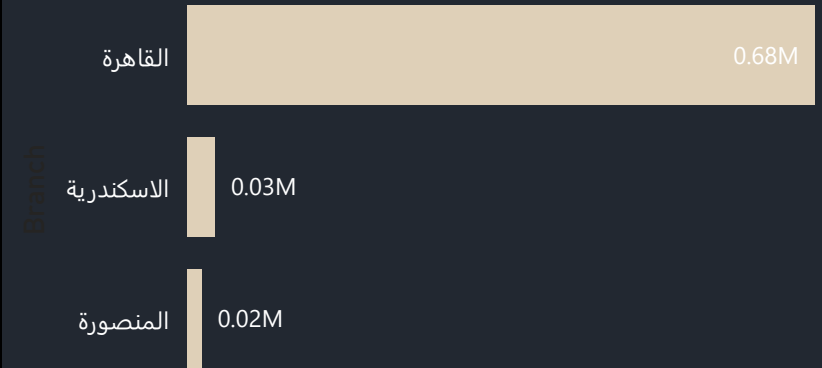
All



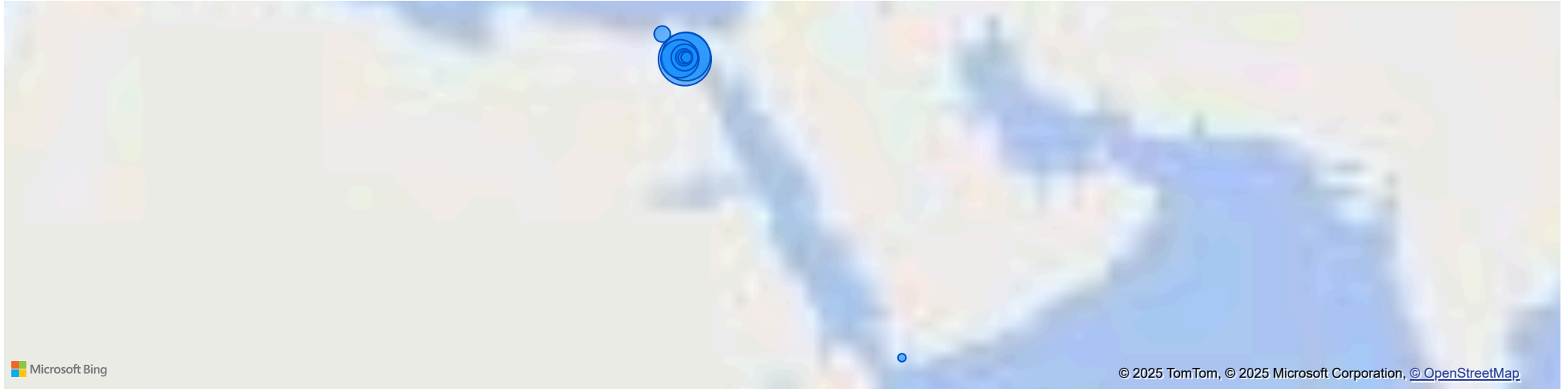
### Total Sales by Branch



### Total Quantity by City



### Total Quantity by Territory





# Time Trends



\$20.89M

Total Sales



6.41%

Average Discount

\$2.75M

Sales This Month



-84.86%

MoM Growth %

Month



All



Company



All



Sales Person



All



Customer Group



All



Branch



All



Total Sales by Day Name



Average Discount by Month



Total Sales by Month

