



Средний чек

22 081 ₮




Средняя выручка в
месяц

5,78M



Количество
продаж

11 864



Сумма продаж

167 750 049 ₮



Продажи



Статистика



ABC анализ



Прибыль

Date

01.01.2021

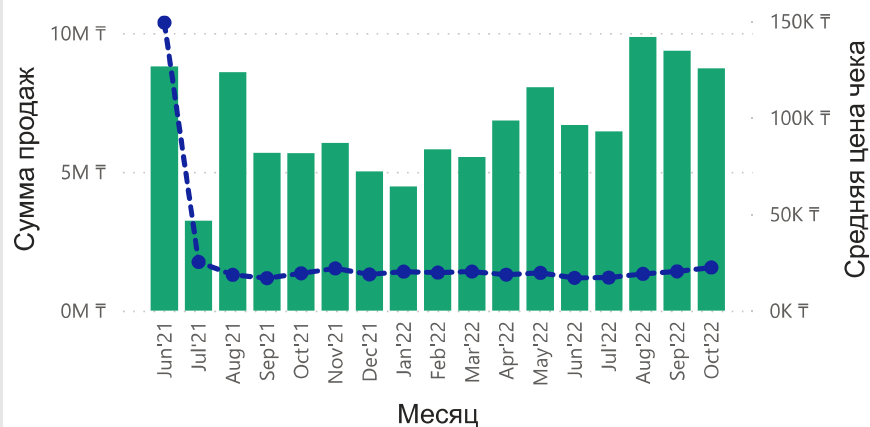


31.05.2023

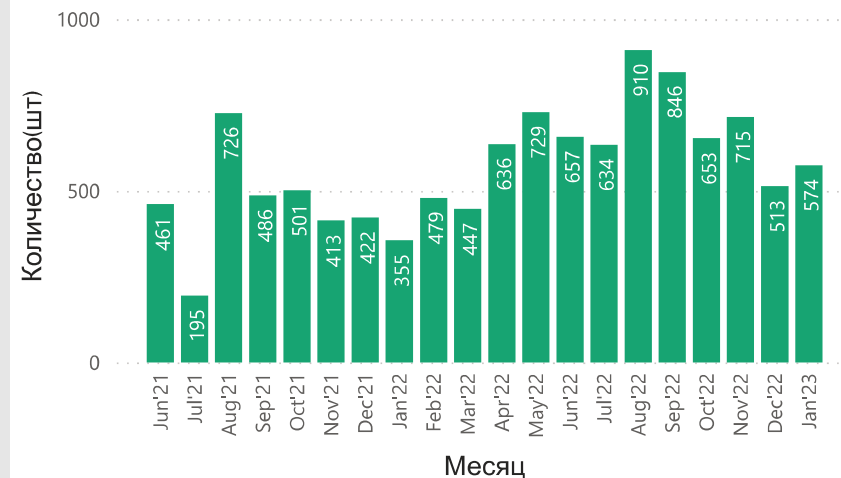


Динамика продаж по сумме

● Сумма продаж ● Средняя цена чека



Динамика продаж по количеству



Топ товаров по сумме продаж



Топ товаров по количеству продаж





Date _____

01.01.2021



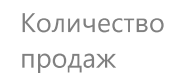
31.05.2023



22 081 T̄



5,78M



11 864

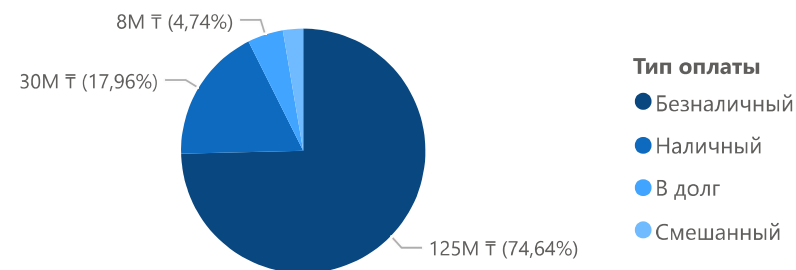


167 750 049 T

Сумма продаж по дням и часам

| время суток | часы | ПН | ВТ | СР | ЧТ | ПТ | СБ | ВС | |
|-------------|------|--------|--------|--------|--------|--------|--------|--------|----------|
| Ночь | 0 | | | | | | | | |
| | 1 | | | | | | | | |
| | 2 | | | | | | | | |
| | 3 | | | | | | | | |
| | 4 | | | | | | | | |
| Утро | 5 | | | | | | | | |
| | 6 | | | | | | | | |
| | 7 | | | | | | | | |
| | 8 | | | | | | | | |
| | 9 | 0,05MТ | | | | | 0,01MТ | | 0,06MТ |
| День | 10 | 0,38MТ | 0,64MТ | 0,37MТ | 0,32MТ | 0,91MТ | 0,42MТ | 0,30MТ | 3,33MТ |
| | 11 | 1,25MТ | 1,17MТ | 1,00MТ | 0,83MТ | 1,13MТ | 1,55MТ | 1,25MТ | 8,19MТ |
| | 12 | 1,62MТ | 1,32MТ | 1,18MТ | 1,26MТ | 1,40MТ | 2,41MТ | 2,64MТ | 11,82MТ |
| | 13 | 2,39MТ | 1,86MТ | 1,17MТ | 1,69MТ | 1,46MТ | 3,41MТ | 3,35MТ | 15,34MТ |
| | 14 | 1,66MТ | 1,56MТ | 1,37MТ | 1,22MТ | 1,15MТ | 2,33MТ | 3,57MТ | 12,85MТ |
| | 15 | 1,67MТ | 1,99MТ | 3,23MТ | 1,52MТ | 1,46MТ | 3,71MТ | 3,60MТ | 17,17MТ |
| | 16 | 1,92MТ | 1,67MТ | 3,51MТ | 1,68MТ | 1,93MТ | 2,35MТ | 4,75MТ | 17,82MТ |
| | 17 | 2,03MТ | 1,90MТ | 3,32MТ | 1,69MТ | 2,17MТ | 4,61MТ | 4,58MТ | 20,29MТ |
| Вечер | 18 | 1,88MТ | 2,38MТ | 2,88MТ | 2,20MТ | 2,92MТ | 5,40MТ | 3,82MТ | 21,48MТ |
| | 19 | 2,35MТ | 2,62MТ | 2,39MТ | 2,15MТ | 2,38MТ | 3,26MТ | 3,95MТ | 19,08MТ |
| | 20 | 2,74MТ | 2,05MТ | 2,16MТ | 2,04MТ | 2,54MТ | 2,63MТ | 2,51MТ | 16,67MТ |
| | 21 | 0,64MТ | 0,43MТ | 0,58MТ | 0,66MТ | 0,63MТ | 0,48MТ | 0,24MТ | 3,66MТ |
| | 22 | | | | | | | | |
| | 23 | | | | | | | | |
| | | 20,57M | 19,57M | 23,16M | 17,25M | 20,07M | 32,58M | 34,55M | 167,75MТ |
| | | Т | Т | Т | Т | Т | Т | Т | |

Продажи по типу оплаты



Количество продаж по дням и часам

| время суток | часы | ПН | ВТ | СР | ЧТ | ПТ | СБ | ВС | |
|-------------|------|-----|-----|-----|-----|-----|-----|-----|------|
| Ночь | 0 | | | | | | | | |
| | 1 | | | | | | | | |
| | 2 | | | | | | | | |
| | 3 | | | | | | | | |
| | 4 | | | | | | | | |
| Утро | 5 | | | | | | | | |
| | 6 | | | | | | | | |
| | 7 | | | | | | | | |
| | 8 | | | | | | | | |
| | 9 | | 1 | | | | 2 | 3 | |
| День | 10 | 29 | 63 | 43 | 37 | 62 | 40 | 34 | 308 |
| | 11 | 83 | 78 | 88 | 69 | 88 | 133 | 105 | 644 |
| | 12 | 105 | 109 | 93 | 108 | 97 | 164 | 176 | 852 |
| | 13 | 167 | 122 | 92 | 121 | 123 | 230 | 221 | 1076 |
| | 14 | 92 | 104 | 96 | 94 | 121 | 174 | 227 | 908 |
| | 15 | 117 | 136 | 207 | 119 | 125 | 256 | 231 | 1191 |
| | 16 | 127 | 134 | 211 | 133 | 111 | 174 | 304 | 1194 |
| | 17 | 170 | 138 | 221 | 109 | 167 | 322 | 287 | 1414 |



Продажи



Статистика



ABC анализ



Прибыль

Date

01.01.2021



31.05.2023



Средний чек

22 081 ₴



Средняя выручка в
месяц

5,78M



Количество
продаж

11 864



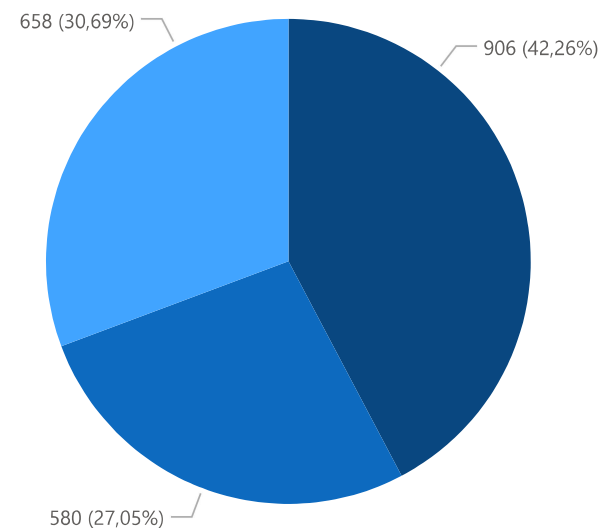
Сумма продаж

167 750 049 ₴

ABC анализ

| Наименование товара | Класс | Доля в продажах% | Кол- во(шт) |
|---------------------|-------|---------------------|----------------|
| юссы (9) | A | 0,53% | 33,00 |
| 3) бел.кроссы | A | 0,45% | 24,00 |
| юссы 23 | A | 0,38% | 23,00 |
| юссы 2 | A | 0,32% | 22,00 |
| 3M-1 ботф.зима | A | 0,31% | 8,00 |
| 3M-1 сап.зима | A | 0,30% | 8,00 |
| 3M-40 ботф.зима | A | 0,29% | 8,00 |
| М-4 ботф.зима (2) | A | 0,29% | 9,00 |
| Л 37 осень | A | 0,29% | 23,00 |
| ла ботинки (112) | A | 0,28% | 10,00 |
| 8) беж.кроссы | A | 0,28% | 16,00 |
| ги чер.зима (127) | A | 0,27% | 7,00 |
| к бот.зима (99) | A | 0,27% | 8,00 |
| 3M-44 ботф.зима | A | 0,26% | 7,00 |
| ботин.зима (78) | A | 0,26% | 9,00 |
| ги чер.зима (126) | A | 0,25% | 6,00 |
| зима челси (107) | A | 0,25% | 8,00 |
| ботинки зима | A | 0,24% | 8,00 |
| гфорты зима (143) | A | 0,24% | 8,00 |
| ботинки зима (98) | A | 0,24% | 8,00 |
| | A | 0,24% | 28,00 |
| 2BM-11 сап.зима | A | 0,24% | 8,00 |

Количество товаров по классам



Класс

● A

● B

● C

Всего:

2144



Продажи



Статистика



ABC анализ



Прибыль

Date

01.01.2021

31.05.2023



Сумма продаж

167,75MТ



Маржинальная
прибыль

73,45M



Опер расходы

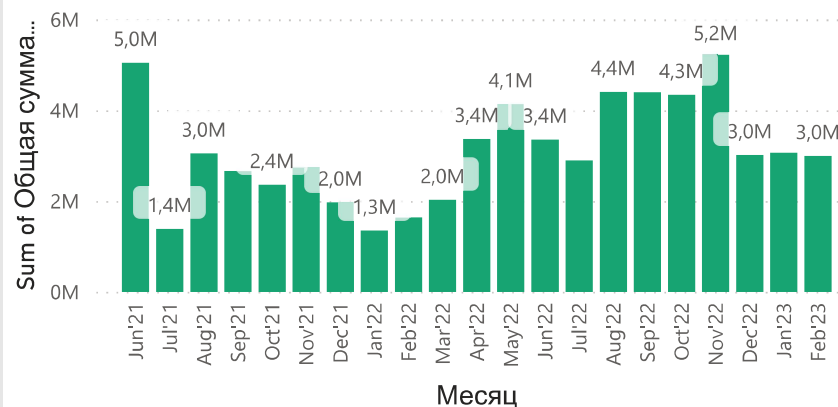
24,43M



Чистая прибыль

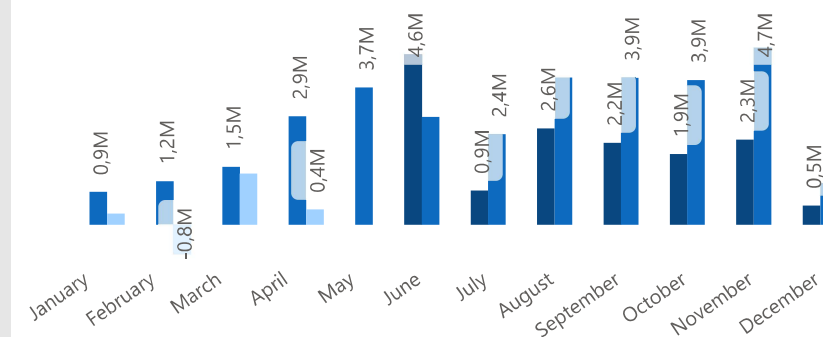
49,02M

Маржинальная прибыль по месяцам



Сравнение чистой прибыли по годам

Год ● 2021 ● 2022 ● 2023



Операционные расходы

| Комментарий | Контрагент | Sum of Сумма расхода |
|-----------------|------------|----------------------|
| | | 9 658 947,37 |
| | | 2 129 901,42 |
| | | 906 454,00 |
| | | 771 323,00 |
| 2 год | | 722 101,17 |
| | | 643 000,00 |
| 1 год | | 595 779,86 |
| | | 538 063,00 |
| (6 мест) 1128\$ | | 522 300,00 |
| | | 500 000,00 |
| Total | | 24 430 375,39 |

Сравнение продаж по годам

Год ● 2021 ● 2022 ● 2023

