

THE 3

全新BMW 3系长轴距版



Sheer
Driving Pleasure



华晨宝马

	325Li 首发版	325Li M运动套装	325Li xDrive M运动套装	325Li M运动曜夜套装
安全性				
双前座安全气囊	■	■	■	■
前后排头部安全气囊	■	■	■	■
驾驶者和前座乘客侧面安全气囊	■	■	■	■
具自动防眩目功能的内部后视镜	—	—	—	■
具自动防眩目功能的内部后视镜和驾驶员侧外部后视镜	—	—	—	■
主动保护系统	■	■	■	■
前后部驻车距离报警器	■	■	■	■
带制动功能的前部碰撞预警	—	■	■	■
LED大灯扩展型(含随动转向功能)	■	■	■	■
防爆轮胎	■	■	■	■
警告三角标志	■	■	■	■
胎压监测	■	■	■	■
外观				
全景玻璃天窗,带滑动和提升功能	■	■	■	■
豪华设计套装	■	—	—	—
M运动套装	—	■	■	■
M空气动力学组件	—	■	■	■
个性化定制鍛纹铝制外装组件	—	■	■	—
个性化定制黑色高光外装组件	—	—	—	■
个性化定制黑色高光装饰条	—	—	—	■
黑色后视镜罩	—	—	—	■
M后扰流板	—	—	—	■
内装				
多功能运动型真皮方向盘	■	—	—	—
M运动型多功能真皮方向盘	—	■	■	■
前排座椅电动调节,驾驶者座椅带记忆功能	■	■	■	■
Sensatec合成皮仪表板	■	■	■	■
金属光泽按键	■	■	■	■
智能感应氛围灯(含迎宾光毯)	■	■	■	■
高级三区自动空调(含PM2.5滤芯)	■	■	■	■
储物套件(含12V电源,2个后排USB接口等)	■	■	■	■
Harman/Kardon高端音响系统	—	—	—	■
智能互联驾驶座舱(含BMW导航系统,BMW智能个人助理,远程软件升级等)	■	■	■	■
12.3英寸全液晶数字仪表盘	■	■	■	■
10.25英寸可触控中央显示屏	■	■	■	■
Apple CarPlay(车内无线连接)	■	■	■	■
专业型互联套件 (含远程服务,实时交通路况信息,扩展型BMW/智能个人助理等)	—	■	■	■
泊车辅助系统 (含后视摄像机、自动泊车、循迹倒车功能等)	■	■	■	—
增强型泊车辅助系统 (含360°全景影像系统、远程3D环视影像系统等)	—	—	—	■
带制动功能的巡航控制系统	—	■	■	■
互联应用服务	■	■	■	■
远程售后服务	■	■	■	■
智能紧急呼叫	■	■	■	■



	325Li 首发版	325Li M运动套装	325Li xDrive M运动套装	325Li M运动曜夜套装
BMW技术				
直列四缸涡轮增压发动机(2.0T)	■	■	■	■
8速手自一体变速箱	■	■	■	—
8速运动型手自一体变速箱, 换挡拨片	—	—	—	■
伺服式助力转向系统	■	■	■	■
车身漆				
碳黑色	—	■	■	■
开士米银	■	—	—	—
墨尔本红	■	■	■	■
矿石白	■	■	■	■
曜目金	■	■	■	■
波尔蒂芒蓝	—	■	■	■
座椅材质				
Sensatec合成皮, 摩卡色	■	■	■	■
Sensatec合成皮, 干邑色	■	■	■	■
Sensatec合成皮, 黑色	■	■	■	■
车轮				
18英寸铝合金轮圈, 多辐式样781型, 双色	■	—	—	—
18英寸铝合金轮圈, V辐式样780M型, 双色	—	■	■	—
18英寸铝合金轮圈, 双辐式样796M型, 太空灰	—	—	—	■
19英寸铝合金轮圈, 双辐式样791M型, 双色	—	<input type="checkbox"/> ¥6,300	<input type="checkbox"/> ¥6,300	<input type="checkbox"/> ¥6,300
内饰条				
黑色高光内饰	■	—	—	—
白蜡木高级木饰, 带高光灰褐色装饰条	—	■	■	—
铝制四边形内饰	—	—	—	■
橡木纹理高级木饰, 开孔材质	—	<input type="checkbox"/> ¥0	<input type="checkbox"/> ¥0	—
枫木纹理高级木饰, 开孔材质	<input type="checkbox"/> ¥3,900	—	—	—
技术数据				
车长/车宽/车高(毫米)	4829/1827/1463		4829/1827/1463	4829/1827/1463
轴距(毫米)	2961		2961	2961
汽缸/排量(毫升)	4/1998		4/1998	4/1998
输出功率(千瓦/马力)、转速(转每分)	135/184/5000-6500		135/184/5000-6500	135/184/5000-6500
扭矩(牛米/转每分)	300/1350-4000		300/1350-4000	300/1350-4000
最高车速(公里/小时)	235		228	235
0-100公里/小时(秒)	8.1		8.2	8.1
综合耗油量EU¹(升/100公里)	6		6.8	6
油箱容积约(升)	59		59	59

脚注：
1. BMW汽车满足中国市场排放标准要求, 所示百公里耗油量是装备标准变速箱的车型在市区/郊区/综合驾驶条件下获得的。
耗油量数字基于ECE驾驶标准(约1/3市区行驶距离和2/3郊区行驶距离)。同时还纳入了二氧化碳的排放值测量。

所有本目录列出的选择装备都在原厂安装。如有其他要求, 请到您的BMW代理商处查阅详细的附件目录。
■ 标准装备 ☐ 选择装备 — 恕无法供应
* 本页所示配置信息仅供参考, 实际配置信息以中国上市产品为准。专属定制组合与套装中, “— 恕无法供应”的配置以中国上市产品为准。



BMW专属定制

	325Li 首发版	325Li M运动套装	325Li xDrive M运动套装	325Li M运动曜夜套装
BMW专属定制套装				
冬季套装	<input type="checkbox"/> ¥5,000	<input type="checkbox"/> ¥5,000	<input type="checkbox"/> ¥5,000	<input type="checkbox"/> ¥5,000
前排座椅加热功能	<input type="checkbox"/>	<input type="checkbox"/>	<input type="checkbox"/>	<input type="checkbox"/>
远程发动机启动	<input type="checkbox"/>	<input type="checkbox"/>	<input type="checkbox"/>	<input type="checkbox"/>
娱乐套装	<input type="checkbox"/> ¥10,000	<input type="checkbox"/> ¥10,000	<input type="checkbox"/> ¥10,000	<input type="checkbox"/> ¥3,700
Harman/Kardon高端音响系统	<input type="checkbox"/>	<input type="checkbox"/>	<input type="checkbox"/>	■
手机无线充电	<input type="checkbox"/>	<input type="checkbox"/>	<input type="checkbox"/>	<input type="checkbox"/>
WiFi热点	<input type="checkbox"/>	<input type="checkbox"/>	<input type="checkbox"/>	<input type="checkbox"/>
免费WiFi数据流量包	<input type="checkbox"/>	<input type="checkbox"/>	<input type="checkbox"/>	<input type="checkbox"/>
创新套装	<input type="checkbox"/> ¥13,100	<input type="checkbox"/> ¥13,100	<input type="checkbox"/> ¥13,100	<input type="checkbox"/> ¥13,100
手势控制系统	<input type="checkbox"/>	<input type="checkbox"/>	<input type="checkbox"/>	<input type="checkbox"/>
全彩平视显示系统	<input type="checkbox"/>	<input type="checkbox"/>	<input type="checkbox"/>	<input type="checkbox"/>
舒适套装	<input type="checkbox"/> ¥9,900	<input type="checkbox"/> ¥9,900	<input type="checkbox"/> ¥9,900	<input type="checkbox"/> ¥9,900
后行李箱盖带自动操控	<input type="checkbox"/>	<input type="checkbox"/>	<input type="checkbox"/>	<input type="checkbox"/>
无钥匙进入(所有车门,行李箱盖)	<input type="checkbox"/>	<input type="checkbox"/>	<input type="checkbox"/>	<input type="checkbox"/>
BMW专属定制装备				
远程发动机启动	<input type="checkbox"/> ¥2,800	<input type="checkbox"/> ¥2,800	<input type="checkbox"/> ¥2,800	<input type="checkbox"/> ¥2,800
8速运动型手自一体变速箱,带换挡拨片	<input type="checkbox"/> ¥1,800	<input type="checkbox"/> ¥1,800	<input type="checkbox"/> ¥1,800	■
报警系统	<input type="checkbox"/> ¥4,400	<input type="checkbox"/> ¥4,400	<input type="checkbox"/> ¥4,400	<input type="checkbox"/> ¥4,400
驾驶者座椅电动腰撑	<input type="checkbox"/> ¥2,300	<input type="checkbox"/> ¥2,300	<input type="checkbox"/> ¥2,300	<input type="checkbox"/> ¥2,300
具自动防眩目功能的内部后视镜和驾驶员侧外部后视镜	<input type="checkbox"/> ¥4,500	<input type="checkbox"/> ¥4,500	<input type="checkbox"/> ¥4,500	■
远光自动控制	<input type="checkbox"/> ¥3,200	<input type="checkbox"/> ¥3,200	<input type="checkbox"/> ¥3,200	<input type="checkbox"/> ¥2,000
带制动功能的巡航控制系统	<input type="checkbox"/> ¥2,800	■	■	■
主动巡航控制系统	<input type="checkbox"/> ¥7,900	<input type="checkbox"/> ¥6,600	<input type="checkbox"/> ¥6,600	<input type="checkbox"/> ¥6,600
驾驶辅助系统 (含车道偏离预警、变道盲区预警及自动限速提醒等)	<input type="checkbox"/> ¥8,200	<input type="checkbox"/> ¥8,200	<input type="checkbox"/> ¥8,200	<input type="checkbox"/> ¥8,200
专业型驾驶辅助系统 (含车道保持功能、解放双手低速跟车功能等)	<input type="checkbox"/> ¥21,100	<input type="checkbox"/> ¥18,300	<input type="checkbox"/> ¥18,300	<input type="checkbox"/> ¥14,200
增强型泊车辅助系统 (含360°全景影像系统、远程3D环视影像系统等)	<input type="checkbox"/> ¥5,200	<input type="checkbox"/> ¥5,200	<input type="checkbox"/> ¥5,200	■
专业型互联套件(含远程服务,实时交通路况信息,扩展型BMW智能个人助理等)	<input type="checkbox"/> ¥7,000	■	■	■
高保真音响系统	<input type="checkbox"/> ¥3,200	<input type="checkbox"/> ¥3,200	<input type="checkbox"/> ¥3,200	—

脚注:

1. 选装“8速运动型手自一体变速箱,带换挡拨片”需以车辆已经配置了“带制动功能的巡航控制系统”或“主动巡航控制系统”或“专业型驾驶辅助系统”为前提。

2. 选装“远光自动控制”,则“具自动防眩目功能的内部后视镜”将被包含在内。

3. “带制动功能的巡航控制系统”不能与“主动巡航控制系统”或“专业型驾驶辅助系统”同时选装。

4. 选装“主动巡航控制系统”,则“带制动功能的巡航控制系统”将被包含在内。

“主动巡航控制系统”不能与“专业型驾驶辅助系统”同时选装。

5. 选装“驾驶辅助系统”需以车辆已经配置了“具自动防眩目功能的内部后视镜和驾驶员侧外部后视镜”为前提。

“驾驶辅助系统”不能与“专业型驾驶辅助系统”同时选装。

6. 选装“专业型驾驶辅助系统”需以车辆已经配置了“具自动防眩目功能的内部后视镜和驾驶员侧外部后视镜”为前提。

选装“专业型驾驶辅助系统”,则“带制动功能的巡航控制系统”、“主动巡航控制系统”、“驾驶辅助系统”将被包含在内。

7. 选装“增强型泊车辅助系统”需以车辆已经配置了“具自动防眩目功能的内部后视镜和驾驶员侧外部后视镜”为前提。

选装“增强型泊车辅助系统”,则“泊车辅助系统”将被包含在内。

8. “高保真音响系统”不能与“娱乐套装”同时选装。

9. 解放双手低速跟车功能仅限于辅助驾驶员驾驶操作。驾驶员对开启该功能的路况判断负有全部责任。驾驶员必须在遵守我国道路交通安全法实施条例,以及机动车驾驶证申领和使用规定等适用的法律法规规定的前提下,谨慎使用该功能,并就依法驾驶车辆负有全部责任。若在驾驶过程中发生违章、事故、纠纷,驾驶员应承担全部责任,车辆本体(以及制造生产商、总销售商和分销商)不承担任何责任。

所有本目录列出的选择装备都在原厂安装。如有其他要求,请到您的BMW代理商处查阅详细的附件目录。

■ 标准装备 ☐ 选择装备 — 恕无法供应

* 本页所示配置信息仅供参考,实际配置信息以中国上市产品为准。专属定制组合与套装中,“— 恕无法供应”的配置以中国上市产品为准。

BMW专属定制



手机无线充电



无钥匙进入(所有车门, 行李箱盖)










手势控制系统



增强型泊车辅助系统

如何专属定制您的BMW

- ✓  **BMW授权经销商**
- ✓  **选择您中意的BMW车型**
- ✓  **标准中国配置**

- ✓  **打造您的专属座驾**
- ✓  **选择专属定制配置**
- ✓  **娱乐配置 性能配置 舒适配置 安全配置**
- ✓  **提交订单进行原厂生产**

为您交付您亲自选配的BMW!

- ✓  **选择购买现车**

为您交付标配BMW!

车身漆

金属漆



碳黑色



开士米银



墨尔本红



矿石白




曜日金



波尔蒂芒蓝


座椅材质



摩卡色
Sensatec合成皮



干邑色
Sensatec合成皮



黑色
Sensatec合成皮


内饰条




黑色高光内饰



白蜡木高级木饰,
带高光灰褐色装饰条



铝制四边形内饰



橡木纹理高级木饰,
开孔材质



枫木纹理高级木饰,
开孔材质

车轮



18英寸铝合金轮圈,
多辐式样781型, 双色



18英寸铝合金轮圈,
V辐式样780M型, 双色



18英寸铝合金轮圈,
双辐式样796M型, 太空灰



19英寸铝合金轮圈,
双辐式样791M型, 双色

由于印刷品材质技术的局限性, 本手册中所示的材质和色彩可能与实际情况有所差别。
2019年6月印刷 本手册所示内容仅供参考。

BMW会尽力按照现时发布的BMW最新产品信息更新本网页/本配置表内的产品信息, 但可能出现本网页/本配置表内产品详情信息更新延迟的情形。具体可购车型及其配置详情请咨询您所在地的BMW授权经销商, 并以BMW授权经销商店内相关车型的^{最新配置表}信息为准。

本手册提供的所有信息、说明和图解都是根据制作手册当时BMW AG(包括其旗下的各子公司)及华晨宝马汽车有限公司(视情况而定, 下称“BMW”)所生产并在中国销售的最新产品信息编辑而成。本手册内的车型配置信息仅适用于在一定生产月内生产的相应车型, 不同生产月内生产的车型配置信息亦可能不同, 现实可购车型配置均以中国市场实际上市车型为准。如对手册内容有问题和建议, 请咨询BMW授权经销商。BMW保留随时更改手册内容, 而不必事先通知的权利。在颜色, 材料, 车辆说明以及产品系列等方面, BMW对印刷和排版上的错误不予负责, 这些错误可能会影响到对汽车的描述。虽然BMW尽一切努力确保本手册的信息最新并且准确, 但BMW和任何BMW授权经销商以及其他第三方均不对任何人依赖本手册中的任何信息而负责。BMW有权决定一年之中生产的车型。本手册使用的车型图片可能为在国外上市的汽车产品的图片, 不代表消费者可实际在中国购买完全相同的汽车产品, 在中国实际上市的车型可能在外观、内饰和技术参数等方面与国外市场上市车型不同。此外, 某些系列还包含一些可供选择的部件。如有意购买, 请与当地BMW授权经销商联系, 具体了解实际上市相关车型的实际外观、内饰和技术参数配置, 并根据BMW授权经销商提供的相关信息, 结合自己需求, 做出是否购买的决定。