

Nama Lengkap :	Nomor Komputer :
Nama Sekolah :	

Soal Praktik LKS Web Design JS II Th 2018

Soal Lomba

Anda diminta untuk membuat website yang memiliki fitur Content Management System. Website ini mengenai kumpulan resep kue karya seorang chef/juru masak yang dibuat tampilannya bergaya blog. Kumpulan resep kue ini terdiri atas 3 kategori atau kelompok yaitu : Kue Kering, Kue Basah dan Bolu. Sebagai media promosi pribadi, maka web ini juga mengakomodir tampilan biodata ringkas mengenai chef atau juru masak.

Mengikuti perkembangan teknologi, tampilan website tidak hanya di rancang untuk di lihat pada komputer, baik desktop maupun laptop, tapi juga dapat dilihat melalui telpon selular. Dengan kata lain dibuatkan juga untuk versi mobilenya.

Site map website :

- Beranda
- Kue Kering
- Kue Basah
- Bolu
- Profil
- Kontak

Permintaan Isi Header dan Footer

Sebagai bagian blok dari layout yang terus muncul di setiap halaman, berikut ini adalah permintaan isi bagian Header dan Footer.

Header

- Logo. Belum ada. Buatlah. Pembuatan logo dapat menggunakan elemen dari file vektor yang telah disediakan.
- Menu Utama

Footer

- Tulisan copyright
- Icon social media

Permintaan Isi Halaman

Permintaan isi halaman disini untuk bagian body atau bagian tengah dari stuktur frame blok layout, untuk header dan footer di jelaskan secara terpisah diatas.

Halaman Depan/ Beranda

- Slide show
- Tagline
- Cuplikan postingan artikel resep masakan per kategori.
- Cuplikan Profil Chef

Keterangan Halaman Depan

Slideshow

- Elemen informasi : Image. Berjumlah 3 slide
- Isi slide : Lihat bagian DATA

Tagline

- Elemen informasinya : Tulisan
- Isi Tagline : Lihat bagian DATA

Cuplikan postingan artikel resep

- Elemen Informasi :
 - 1 posting terakhir untuk masing-masing kategori di tampilkan foto dan judul. Foto dan judul menjadi link untuk menuju halaman rincian postingan.
 - Judul-judul resep lain, sesuai kategorinya, dimunculkan sebanyak 2, di bawah postingan terakhir. Judul resep lain ini menjadi link untuk menuju halaman rincian postingan.
 - Ada link untuk menuju halaman perkategori dengan label : "Lihat Daftar Resep [Kategori Resep]"
- Isi Cuplikan postingan artikel resep : Lihat bagian Data

Cuplikan profil Chef

- Elemen informasinya : Foto diri Chef, nama Chef, Cuplikan biodata dan link menuju halaman lengkap profil Chef dengan label : "Selengkapnya...".
- Isi cuplikan profil Chef : Lihat bagian DATA

Halaman-halaman daftar resep untuk kategori Resep 1, Resep 2 dan Resep 3

Masing-masing halaman ini berisikan daftar cuplikan postingan resep untuk kategori Resep 1, kategori Resep 2 dan kategori Resep 3. Jumlah postingan di halaman ini, untuk masing-masing kategori, ada 4, tapi dapat di tambahkan. Pengisian posting yang ke 5, bila di perlukan, di tunjukkan pada saat inerview.

Halaman detail resep

- Berisikan rincian resep. Isinya : Foto masakan jadi, judul resep dan naskah resep.
- Di bagian bawah resep di tampilkan pilihan menu untuk melihat resep lain sebanyak 5 judul resep, campuran dari semua kategori.

Halaman Profil

Halaman profil chef secara lengkap. Isinya : Nama lengkap, foto diri dan biodata.

Halaman Kontak

Form kontak. Berisikan field : Nama lengkap, alamat email, judul pesan dan isi pesan.

Fitur Content Mangement System

Administrator (1 orang)

- Form login. Buat pesan kesalahan bila terjadi kesalahan pengisian login.
- Ucapan selamat datang untuk administrator setelah berhasil masuk sebagai administrator.
- Menu untuk akses halaman daftar Postingan Resep, halaman daftar Slideshow, Halaman statik, halaman daftar isian form kontak, Logout.

Kelompok konten Resep :

- Halaman daftar postingan Resep dibuat dalam bentuk tabel. Di bagian atas tabel dibuat button untuk buat postingan baru. Kolom tabel : Judul, Image foto resep, Kategori Resep dan Update (link edit per konten, link delete per konten)
- Field untuk form postingan Resep : Judul, Cuplikan Naskah Resep, Naskah Resep, Upload Image Foto Resep, Pilihan kategori resep.

Kelompok konten SlideShow :

- Halaman daftar slide show dibuat dalam bentuk tabel. Di bagian atas tabel dibuat button untuk buat slideshow baru. Kolom tabel : Nama file, Image Slide dan Update (link edit per konten, link delete per konten)
- Field untuk form postingan Slideshow : Judul, Upload Image Slideshow.

Kelompok konten halaman statik :

- Halaman daftar postingan halaman statik dibuat dalam bentuk tabel. Kolom Tabel: Judul, Image upload dan Update (link edit per konten, link delete per konten).
- Field untuk form postingan halaman statik : Judul, cuplikan naskah, naskah, upload file image.

Kelompok konten form kontak :

- Halaman lihat daftar isian hasil dari pengisian form kontak.

Desain Visual

- Gaya desain adalah flat design
- Logo di buat menggunakan elemen logo yang telah di sediakan. Format file logo adalah vektor Adobe Illustrator.
- Tata warna = bebas, menyesuaikan kaidah desain mengenai pemilihan kombinasi warna.
- Penggunaan Huruf atau fonts : Di himbau untuk menggunakan huruf yang disediakan.
- Tata letak mengikuti desain Wireframe / Panduan tata letak.

Navigasi

- Menu utama di buat untuk tampilan di mobile dan desktop

Ukuran

- Desktop, lebar per halaman isi = 1024 pixel
- Mobile, lebar per halaman = 300 pixel
- Foto/image artikel resep = 300 pixel x 250 pixel
- File slideshow (landscape) = 1024 pixel x 300 pixel
- Besar huruf judul semua artikel = bebas, menyesuaikan ukuran sepantasnya.
- Besar huruf isi naskah artikel = bebas, menyesuaikan ukuran sepantasnya.
- Karakter Chef berukuran bebas, menyesuaikan ruang yang ada dan keselarasan desain visual.

Data

- Menu Utama : Beranda | Kue Kering | Kue Basah | Bolu | Profil | Kontak
- Nama Website : Resep Kesayanganku
- Tag line pembuka website :

Resep Kesayanganku

Cita rasa tak terlupakan hasil karya kesungguhan

Kumpulan resep kue nusantara dan internasional racikan Chef [nama chef]

- Nama Chef mengikuti pilihan karakter chef
- Nama file untuk pilihan karakter chef ada di direktori Chef Characters
- File-file naskah resep di sediakan di dalam folder/direktori Resep. Didalam direktori Resep ada 3 direktori lagi dengan penamaan masing-masing kategori resep, yaitu Kue Kering, Kue Basah dan Bolu. Masing-masing direktori kategori berisikan 5 file html dan satu direktori file image resep.
- Fonts atau pilihan huruf di sediakan di direktori Fonts
- Icon social media di sediakan di direktori Social Media. Yang diperlukan : Facebook, Twitter, Google+, Instagram dan Pinterest.
- File-file slideshow di sediakan di direktori Image Slide
- Elemen logo di sediakan di direktori Logo Element
- Untuk fitur slideshow menggunakan plugin jquery yang ada di direktori JQuery
- Elemen grafis pendukung pembuatan halaman web ada di direktori Web Element
- Isi tulisan copy write : Copyright © 2018, Resep Kesayanganku.

Layout / Tata letak

Peletakan elemen web pada halaman web harus mengikuti referensi panduan tata letak yang di sediakan. Lihat di bagian lampiran.

Lampiran :

Wireframe / panduan tata letak

Nama Lengkap :	Nomor Komputer :
Nama Sekolah :	

Lampiran Wireframe / Panduan tata letak Desktop

Halaman Beranda

LOGO	Resep Kesayanganku	Beranda Kue Basah Kue Kering Bolu Profil Kontak
------	--------------------	---

SLIDE SHOW

Resep Kesayanganku

Cita rasa tak terlupakan hasil karya kesungguhan
Kumpulan resep kue nusantara dan internasional racikan Chef [nama chef]

Kue Basah	Kue Kering	Bolu
<div>Foto Resep</div> <div>Nam venenatis ligula sed</div> <div>Nam venenatis ligula sed Quisque consequat mollis elit</div> <div>Lihat Daftar Kue Basah</div>	<div>Foto Resep</div> <div>Duis feugiat eros erat</div> <div>Duis feugiat eros erat Morbi mattis pulvinar diam</div> <div>Lihat Daftar Kue Kering</div>	<div>Foto Resep</div> <div>Mauris turpis tellus</div> <div>Mauris turpis tellus Pellentesque habitant morbi</div> <div>Lihat Daftar Bolu</div>

Character Chef

Chef [nama chef]
Lorem ipsum dolor sit amet, consectetur adipiscing elit, sed diam
nonummy nibh euismod tincidunt ut laoreet dolore magna aliquam
erat volutpat. Ut wisi enim ad minim veniam, quis nostrud exerci tation
ullamcorper suscipit lobortis nisl ut aliquip ex
Selengkapnya ...

f

t

G+

u

p

Copyright © 2018, Resep Kesayanganku.

Halaman Daftar Resep per Kategori

LOGO

Resep Kesayanganku

Beranda | **Kue Basah** | Kue Kering | Bolu | Profil | Kontak

Kue Basah

Foto Resep

Judul Resep

Lorem ipsum dolor sit amet, consectetur adipiscing elit, sed diam nonummy nibh euismod tincidunt ut laoreet dolore magna aliquam erat volutpat. Ut wisi enim ad minim veniam, quis nostrud exerci tation ullamcorper sus

Selengkapnya...

Foto Resep

Judul Resep

Lorem ipsum dolor sit amet, consectetur adipiscing elit, sed diam nonummy nibh euismod tincidunt ut laoreet dolore magna aliquam erat volutpat. Ut wisi enim ad minim veniam, quis nostrud exerci tation ullamcorper sus

Selengkapnya...

Foto Resep

Judul Resep

Lorem ipsum dolor sit amet, consectetur adipiscing elit, sed diam nonummy nibh euismod tincidunt ut laoreet dolore magna aliquam erat volutpat. Ut wisi enim ad minim veniam, quis nostrud exerci tation ullamcorper sus

Selengkapnya...

Foto Resep

Judul Resep

Lorem ipsum dolor sit amet, consectetur adipiscing elit, sed diam nonummy nibh euismod tincidunt ut laoreet dolore magna aliquam erat volutpat. Ut wisi enim ad minim veniam, quis nostrud exerci tation ullamcorper sus

Selengkapnya...

f

tw

G+

ig

p

Copyright © 2018, Resep Kesayanganku.

Halaman Resep



Resep Kesayanganku

Beranda | **Kue Basah** | Kue Kering | Bolu | Profil | Kontak

Kue Basah

Judul Resep



Lorem ipsum dolor sit amet, consectetur adipiscing elit, sed diam nonummy nibh euismod tincidunt ut laoreet dolore magna aliquam erat volutpat. Ut wisi enim ad minim veniam, quis nostrud exerci tation ullamcorper suscipit lobortis nisl ut aliquip ex ea commodo consequat. Duis autem vel eum iriure dolor in hendrerit in vulputate velit esse molestie consequat, vel illum dolore eu feugiat nulla facilisis at vero eros et accumsan et iusto odio dignissim qui blandit praesent luptatum zzril delenit augue duis dolore te feugait nulla facilisi.

Lorem ipsum dolor sit amet, consectetur adipiscing elit, sed diam nonummy nibh euismod tincidunt ut laoreet dolore magna aliquam erat volutpat. Ut wisi enim ad minim veniam, quis nostrud exerci tation ullamcorper suscipit lobortis nisl ut aliquip ex ea commodo consequat.

Lorem ipsum dolor sit amet, consectetur adipiscing elit, sed diam nonummy nibh euismod tincidunt ut laoreet dolore magna aliquam erat volutpat. Ut wisi enim ad minim veniam, quis nostrud exerci tation ullamcorper suscipit lobortis nisl ut aliquip ex ea commodo consequat. Duis autem vel eum iriure dolor in hendrerit in vulputate velit esse molestie consequat, vel illum dolore eu feugiat nulla facilisis at vero eros et accumsan et iusto odio dignissim qui blandit praesent luptatum zzril delenit augue duis dolore te feugait nulla facilisi.

Lorem ipsum dolor sit amet, consectetur adipiscing elit, sed diam nonummy nibh euismod tincidunt ut laoreet dolore magna aliquam erat volutpat. Ut wisi enim ad minim veniam, quis nostrud exerci tation ullamcorper suscipit lobortis nisl ut aliquip ex ea commodo consequat.

Resep Lainnya

Nam venenatis ligula sed
Quisque consequat mollis elit
Duis feugiat eros erat
Morbi mattis pulvinar diam
Mauris turpis tellus



Copyright © 2018, Resep Kesayanganku.

Halaman Profil Chef



Resep Kesayanganku

Beranda | Kue Basah | Kue Kering | Bolu | **Profil** | Kontak

Profil



Chef [nama chef]

Vivamus sit amet dui ut sem malesuada mollis. Duis feugiat eros erat, elementum vulputate tellus imperdiet sed. Quisque iaculis nulla at orci posuere, at convallis nisl maximus. Donec cursus leo efficitur massa volutpat, non congue justo ornare. Sed ac accumsan orci, eget malesuada augue. Mauris id leo quis tellus malesuada porta vel nec odio. Morbi feugiat mollis justo, vitae eleifend urna. Curabitur ultrices sodales hendrerit.

Proin pellentesque mauris ut risus congue, sed gravida nunc bibendum. Sed et convallis nulla. Vivamus nisl nulla, laoreet vel est eget, pellentesque sodales urna. Pellentesque efficitur, nunc a semper blandit, felis erat posuere enim, sit amet blandit lectus turpis eu massa. Nulla eu fringilla mi, ut faucibus risus. Nam venenatis ligula sed consequat maximus. Curabitur rutrum ante id tincidunt consectetur. In hac habitasse platea dictumst. In feugiat ornare ante eu blandit. Maecenas mi mi, dapibus eget ultrices non, gravida dapibus turpis. In sit amet euismod nibh. Maecenas suscipit massa sed velit luctus, non porta augue consequat. Aenean hendrerit sapien augue, eu dapibus lacus tristique vitae.

Mauris sollicitudin, nunc a faucibus volutpat, leo enim ultricies eros, eu commodo diam nisi et dolor. Quisque vel velit at mi tristique porta. Duis aliquet elit id bibendum vehicula. Morbi odio augue, malesuada et interdum id, sagittis eu lacus. Pellentesque habitant morbi tristique senectus et netus et malesuada fames ac turpis egestas. Praesent vitae mi ac massa fringilla auctor in ut elit. Orci varius natoque penatibus et magnis dis parturient montes, nascetur ridiculus mus. Quisque consequat mollis elit, et euismod leo mollis ac. Curabitur aliquam sapien non consequat pharetra. Vestibulum ante ipsum primis in faucibus orci luctus et ultrices posuere cubilia Curae: Nunc finibus mauris et sem aliquam, ut laoreet lectus volutpat. Mauris turpis tellus, viverra at odio sit amet, finibus convallis justo. Nulla eu mauris euismod, sodales dolor id, volutpat felis. Proin nec dui vel eros malesuada iaculis quis vitae error.



Copyright © 2018, Resep Kesayanganku.

Halaman Kontak

LOGO

Resep Kesayanganku

Beranda | Kue Basah | Kue Kering | Bolu | Profil | **Kontak**






Kontak

Nama

Judul Pesan

Isi Pesan

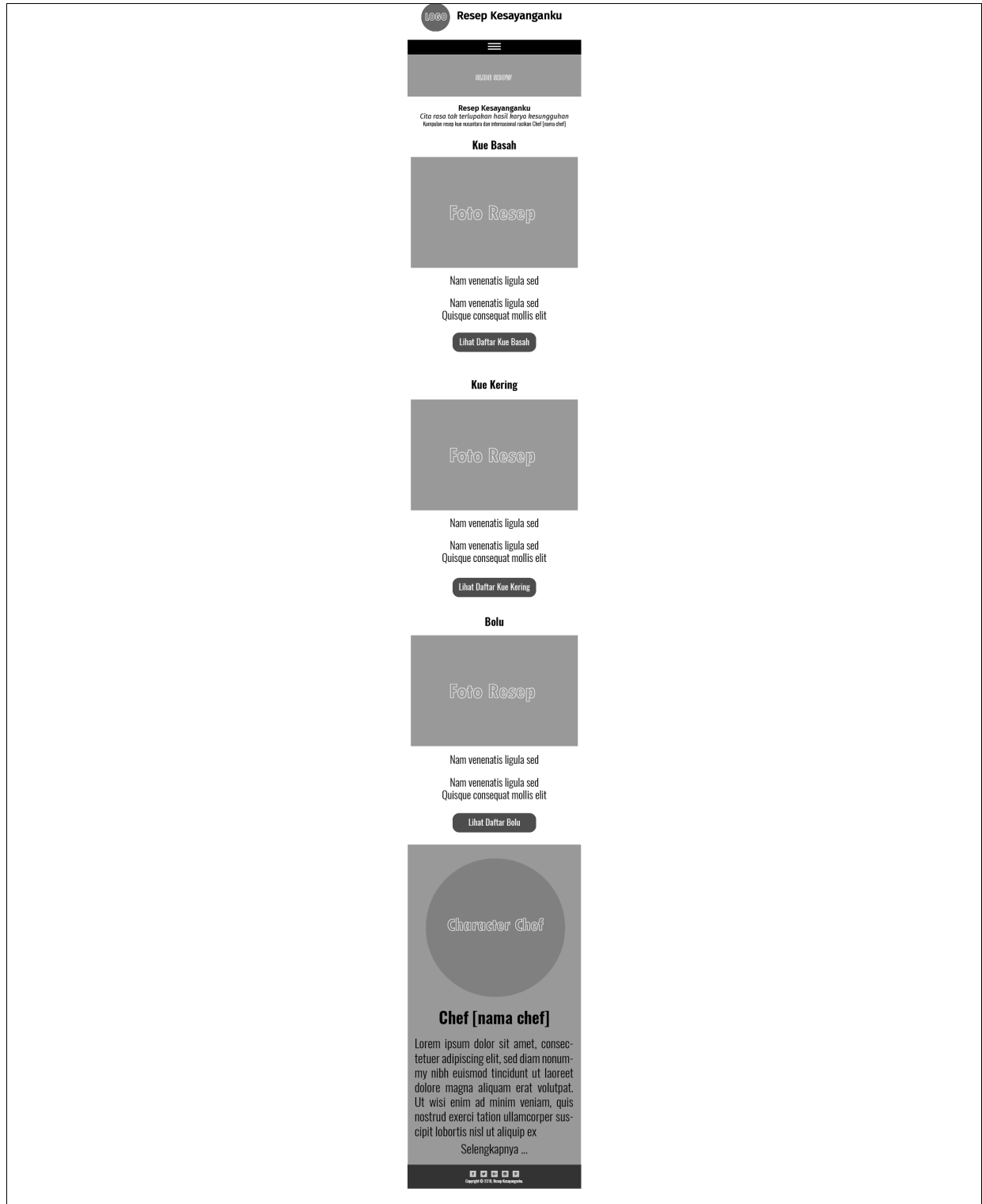
Kirim



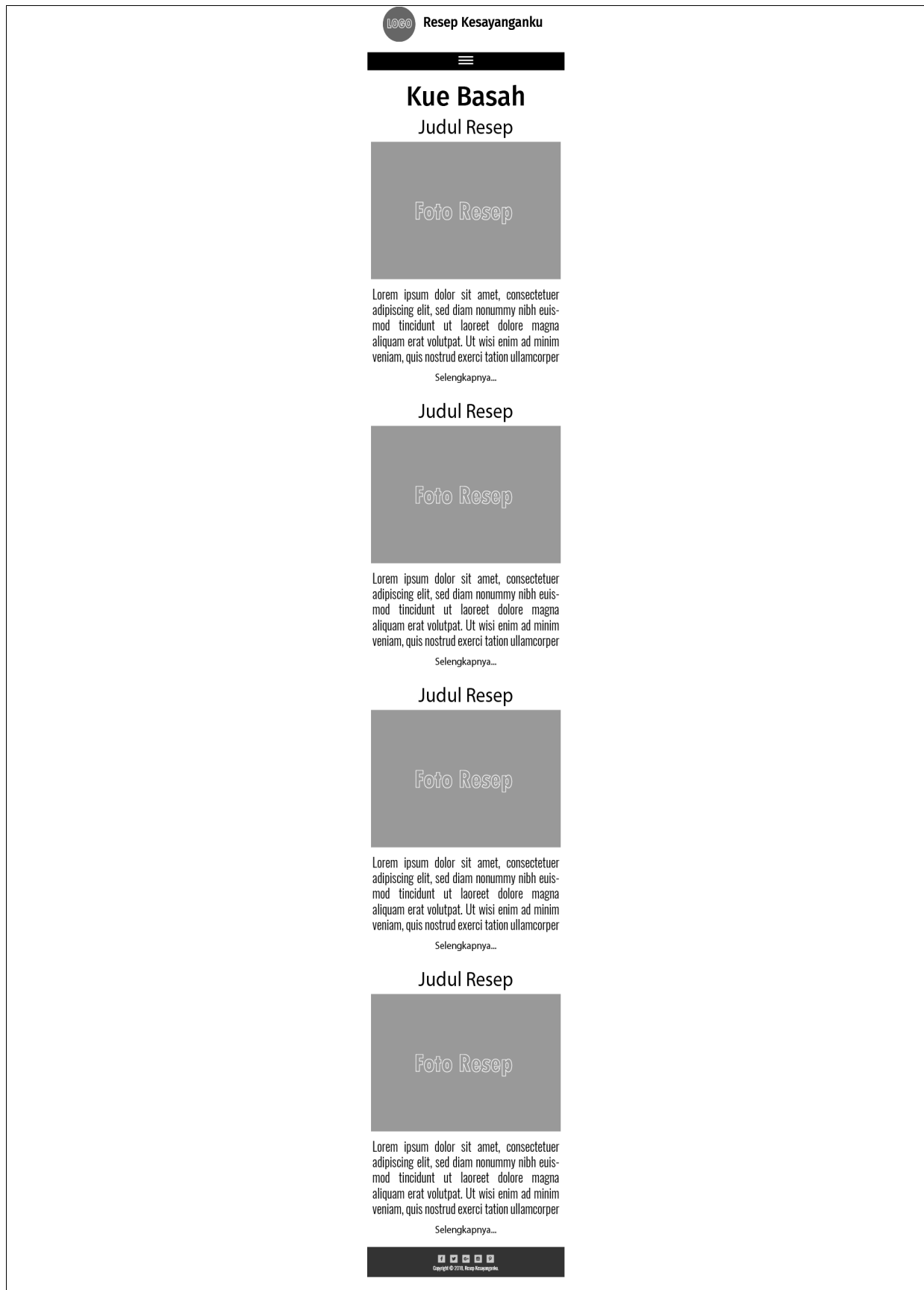
Copyright © 2018, Resep Kesayanganku.

Lampiran Wireframe / Panduan tata letak Mobile

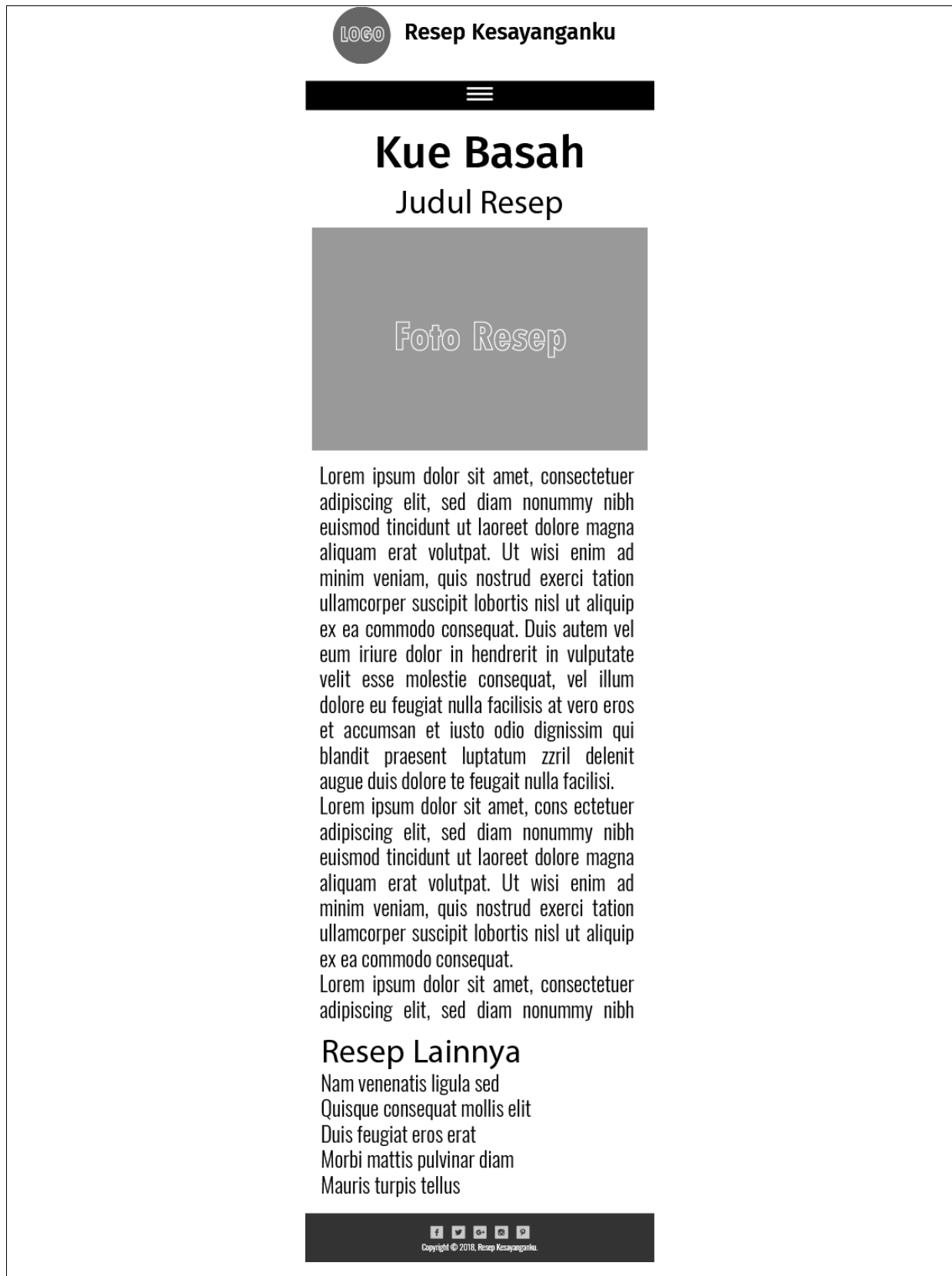
Halaman Beranda



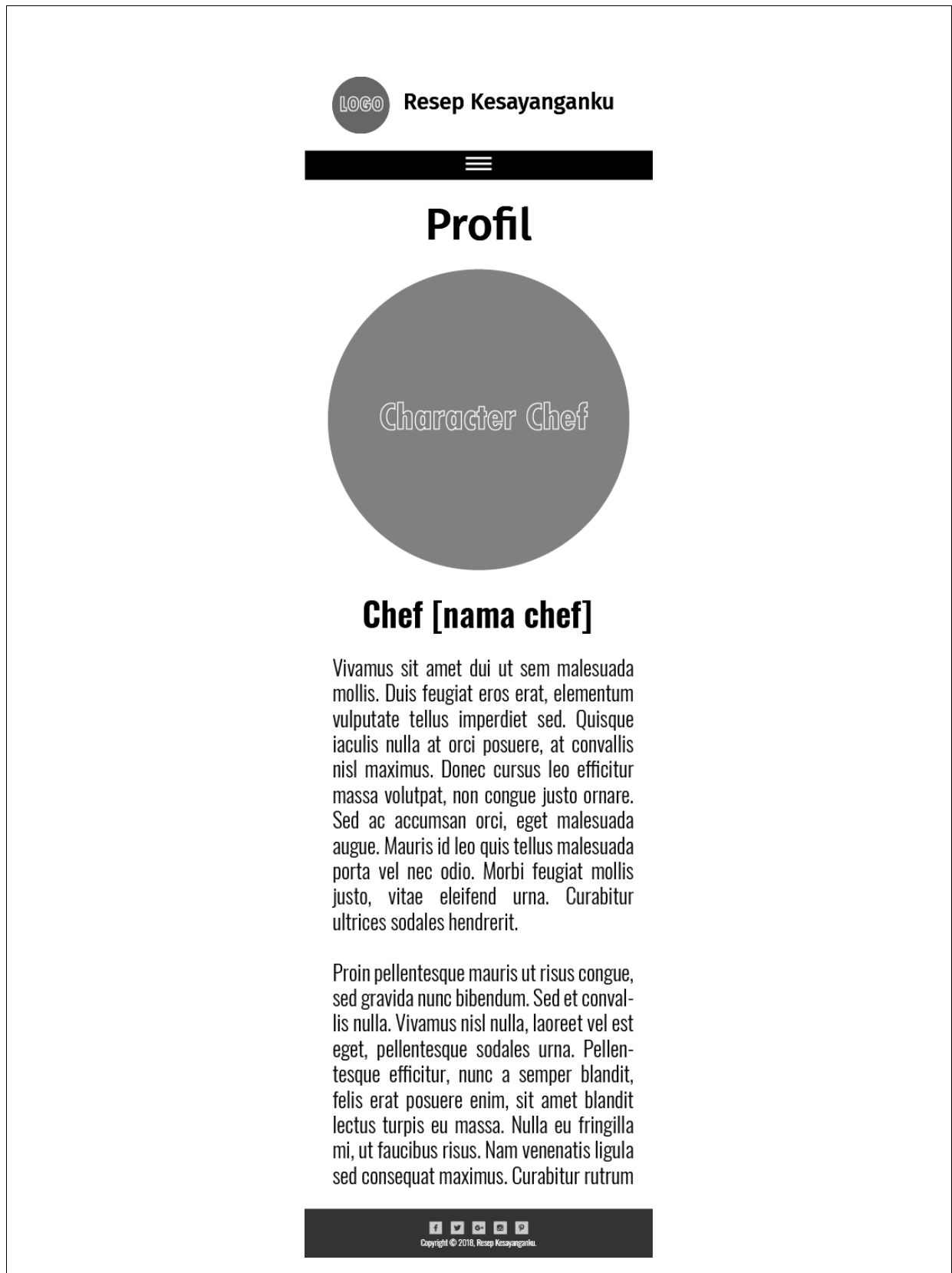
Halaman Daftar Resep per Kategori




Halaman Resep




Halaman Profil Chef



Halaman Kontak

 **Resep Kesayanganku**








Kontak

Nama

Judul Pesan

Isi Pesan

Kirim

Copyright © 2018, Resep Kesayanganku.