

ANALIZA UŻYTECZNOŚCI STRONY

trecom.pl

LOGO



Brak spójnej identyfikacji wizualnej, logo powinno występować wszędzie w jednym kolorze, na jednakowym tle.

STRONA WWW

WITAMY W TRECOM

Kafelki i podpisy pod kafelkami są mało widoczne na zdjęciu. Może lepiej umieścić je pod zdjęciami lub zrezygnować z częściowej przezroczystości? Podpisy pod kafelkami należy dostosować, albo wszystkie w języku polskim albo angielskim.

O TRECOM

Zdjęcia z tytułami – są mało czytelne, za dużo dzieje się na zdjęciach, co odciąga wzrok od tytułów, należałoby np. dodać do zdjęć cień, aby były mniej wyraziste oraz umieścić tytuły na jednolitym tle.

▪ CENTRUM WSPARCIA TECHNICZNEGO

Trecom gwarantuje.. – pierwsza sekcja (tekst) zajmuje za dużo miejsca, duże elementy zmuszają do częstszego scrollowania. Na samej górze powinny znaleźć się elementy najważniejsze tj. usługi, pakiety. Partnerzy powinni być wymienieni na samym dole.

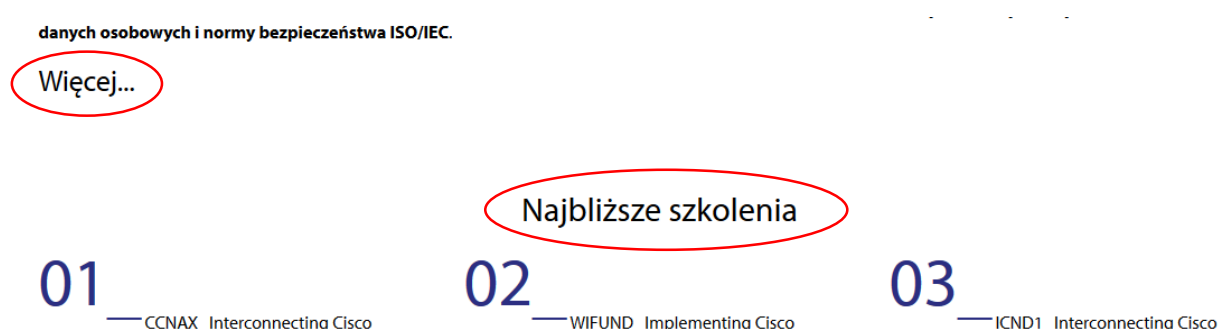
W przypadku pytań.. – mail można zastąpić przyciskiem przenoszącym do formularza kontaktowego.

- CENTRUM INNOWACJI I SZKOLEŃ

Z tego poziomu brak możliwości powrotu do strony głównej. MENU BOCZNE jest zmienione dla tej sekcji. Takie rozwiązanie, gdzie użytkownik po kliknięciu na podstronę zostaje przeniesiony do strony, która ma stanowić odrębną strefę z własnym MENU i sposobem nawigowania, potęguje dezorientację użytkownika. Nie ma możliwości wyjścia z nowego układu strony. Jeśli strefa INNOWACJI I SZKOLEŃ ma być celowo odrębną sekcją z osobną konwencją wyglądu i nawigowania to poprzedni system MENU i nawigacji musi także pozostać na stronie (stałe przyciski powrotu do MENU i strony głównej).

O Trecom - tytuł o takiej nazwie pojawia się już na stronie głównej, tytuły nie mogą się powtarzać.

Więcej, Najbliższe szkolenia - wielkość czcionek powinna być zróżnicowana wg ważności tekstu.



- SECURITY

Białe litery na niebieskim tle z białymi elementami są słabo widoczne. Należałoby także skrócić teksty.

Oferowane przez Trecom rozwiązania to m. in – tekst jest za długi, nie wnosi żadnych ważnych informacji, należałoby użyć np. zwrotu „nasze rozwiązania”

- ENTERPRISE NETWORKING

Dodatkowymi zaletami dla administratorów sieciowych są - czcionka pochyla i czarna znaczenie wyróżnia się spośród dotąd stosowanych konwencji.

ZESPÓŁ

Podstrona posiada za duże przerwy pomiędzy elementami, zdjęcia zajmują za dużo miejsca, teksty są za długie, co zmusza użytkownika do niepotrzebnego scrollowania w celu znalezienia najważniejszych informacji. Aby teksty były czytelne i przyciągały wzrok, nie powinny być dłuższe niż 25 znaków w tytule i 70 znaków w treści. Dodatkowo białe napisy na niebieskim tle są dość rażące, dlatego zniechęcają do czytania treści.

PARTNERZY

Należy się zastanowić czy sekcja PARTNERZY jest potrzebna jako osobna podstrona. Lepszym rozwiązaniem byłoby umieszczenia przesuwnej paska z logo firm na dole strony głównej.

AKTUALNOŚCI

Zdjęcia przy wiadomościach się powtarzają, co wskazuje na brak unikalnych treści w wiadomościach.

KARIERA

Nie ma zdjęcia głównego jak na reszcie podstron. Zdjęcie jest na dole strony, ale nie spełnia konkretnej roli informacyjnej, mimo iż jego bezpośrednia styczność z ostatnią z ofert pracy może wskazywać na ich powiązanie.

Kolejne oferty pracy przekierowują do kolejnych podstron nie potrzebnie. W tym przypadku należy zastosować mechanizm pojawiających się treści bez przenoszenia do kolejnych podstron np. poprzez rozwijane bloki.

ZMIANA JĘZYKA

Przełączenie na inną wersję językową powinno być dostępne w prawym górnym rogu, w widocznym od razu po wejściu na stronę miejscu.

UWAGI OGÓLNE

Strona posiada dwa układy – pionowy (strona główna scrollovana w dół) oraz układ poziomy, schodkowy, w którym przechodzimy do kolejnych podstron przenoszeni z wcześniej otwartej. Takie rozwiązanie wpływa negatywnie na poczucie stabilności i rozeznania użytkownika na stronie. Każde miejsce na stronie musi być odpowiednio, w ten sam sposób oznaczone tak, aby odwiedzający wiedział w jakim miejscu się znajduje, skąd przyszedł, jak może wrócić oraz gdzie pójść dalej.

Większość podstron ma różną budowę i wygląd. Należałoby je uspójnić, stworzyć jeden szablon z elementami wspólnymi dla wszystkich podstron np. zdjęcia o jednakowych rozmiarach, jednakowe czcionki i ich rozmiary, kolory.

Centrum Wsparcia Technicznego

strona główna | Centrum Wsparcia Technicznego

Trecom gwarantuje wsparcie techniczne zdalne oraz na miejscu wystąpienia awarii.

Są to wysokiej jakości usługi serwisowe spełniające wymagania Klienta, dopasowane do poziomu krytyczności elementu infrastruktury. Zespół Wsparcia Technicznego Trecom to Inżynierowie, posiadający najwyższe kompetencje potwierdzone stosownymi certyfikatami.

Security

strona główna | Security

Bezpieczeństwo systemów informatycznych to kluczowa kwestia w sprawnym funkcjonowaniu przedsiębiorstwa.


System informatyczny składa się z wydzielonych obszarów – warstw, które muszą być w należyty sposób chronione. Bezpieczeństwo systemów informatycznych jest zatem zadaniem polegającym na ochronie każdej z warstw systemu. Oferując rozwiązania bezpieczeństwa systemów informatycznych, Trecom zapewnia swoim Klientom najwyższy poziom bezpieczeństwa.

Enterprise Networking

strona główna | Enterprise Networking

IWAN to technologia nazywana Inteligentnym WAN'em. Jest bardzo ciekawym połączeniem kilku znanych technologii, które wykorzystują wielooddziałowe przedsiębiorstwa.

W poszukiwaniu oszczędności, firmy coraz częściej budują swoje sieci WAN wykorzystując łącza internetowe. Czasem dotyczy to zapasowego łącza, czasem obydwu. W dzisiejszych czasach łącze internetowe nie znaczy gorsze, w szczególności jeśli wykorzystamy rozwiązania IWAN. W architekturze IWAN wykorzystujemy stworzone i znane od lat rozwiązania i technologie, które współpracują ze sobą, by zapewnić optymalne warunki do pracy aplikacji biznesowych.




Data Center Nowej Generacji

strona główna | Data Center Nowej Generacji

Trecom świadczy kompleksowe usługi w obszarze Next Generation Data Center.

Bazując na unikalnych zasobach kompetencyjnych, wspieramy naszych Klientów w trakcie całego procesu budowy bądź modernizacji infrastruktury ośrodków przetwarzania danych. Począwszy od wyboru optymalnego modelu operacyjnego, poprzez opracowanie architektury rozwiązania i wybór technologii, kończąc na implementacji oraz wsparciu w trakcie migracji.

Zespół inżynierski Trecom stale monitoruje rynek w poszukiwaniu technologii, która pozwoli naszym Klientom w sposób efektywny zaadresować ich potrzeby i znaleźć najlepsze rozwiązanie.



MENU BOCZNE

Przycisk powrotu do MENU na podstronach jest bardzo mało widoczny. Dodatkowo powinno się wprowadzić przycisk powrotu do strony głównej/poprzedniego ekranu np. poprzez statyczną strzałkę, pozostającą w jednym miejscu na wszystkich podstronach.

Nawigacja MENU BOCZNEGO wprowadza dodatkowy chaos w orientacji na stronie. Obecnie będąc na jednej z podstron nie ma możliwości powrotu do strony głównej w jednym kroku. Należy rozwinąć MENU BOCZNE i dopiero kliknąć HOME. Dodatkowo pozostałe odnośniki w MENU BOCZNYM przenoszą do zupełnie nowej strony z tytułami podstron i możliwością kliknięcia „czytaj więcej”. Takie rozwiązanie jest dopuszczalne tylko dla wersji mobilnej. W wersji desktopowej odnośniki MENU BOCZNEGO powinny prowadzić dokładnie do tych samych miejsc, do których możemy się dostać z poziomu strony głównej.

Może dobrze byłoby zastanowić się nad rozsuwalnymi treściami dla każdej z podstron, tak aby wszystkie treści pozostały na stronie głównej – bez mylącego przenoszenia do innych stron z nieintuicyjnym powrotem.