

標準配置



カラー



R255, G153, B0
#ff9900



R51, G51, B51
#333333



縦配置

- ・禁止はしないがナンバー付きなどの差で幅と印象が大きく異なるので多用は避ける。
- ・マークのサイズは変えない。
- ・テキストサイズの高さを標準から 1.618 で割り小数点切り上げ。
- ・マークとテキストの間は円 4



単色

- ・塗りつぶす場合はオレンジか無彩色を利用する。
- ・原則ほかの色の利用は禁止。
- ・黒が不明瞭になる場合は白抜き反転を利用する。



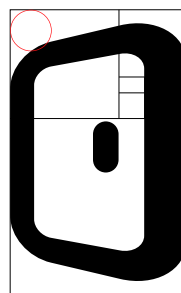
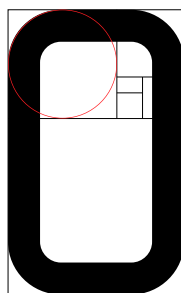
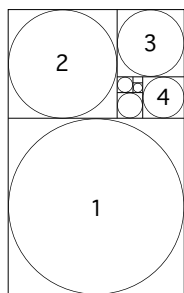
縮小配置

- ・Aipo サービス内での表示。
- ・縦 30px より小さくしてはならない。
- ・マーク単体は 16px(favicon) まで可。
- ・にじむ場合はピクセルプレビューでの表示を優先し調整して良い。



反転

- ・黒単色で不明瞭になる場合に利用する。
- ・マークの枠内は背景色で透過される。



遠近変形により上下に余白と左右の太さに差が生まれるが自然な遠近感とするためこれらに手は入れない。

マークの構成

- ・黄金長方形を 12px(長方形短辺 ÷ 5.5) の線で描画し、円 2 に合わせて角丸を付ける。
- ・角丸長方形をオブジェクト分解し線を塗りに変更。
- ・分解した角丸長方形を選択し自由変形から遠近変形を ON にし、左上のアンカーを円 4 の高さでスナップする位置に下げ遠近変形させる。
- ・円 5 ふたつ分の高さでドアノブを形成している。

禁止事項



グラデーションの適用禁止。



ドロップシャドウなど加工の禁止。



ロゴバランス

- ・テキスト全体の高さを 1 としマークの高さを 1.618 倍とする。
- ・マークとテキストの間は円 4、テキストとナンバーの間は円 5
- ・文字間はベース円 5 を使う微調整に 1.5 個分使う。
- ・ナンバーは A の高さに合わせる。
※ピッタリではなく他文字のキャップハイトにバランス良く合わせる。
- ・赤枠内（外周横円 3、縦円 4）への他要素の侵入禁止。



ロゴマークを外すことの禁止。

※ロゴとして象徴的に表示する場合はマークを必ず併用する。
文中での表記はロゴの利用範囲外のため問題なし。