

**LAPORAN UAS**  
**PEMROGRAMAN WEB**  
**“WEBSITE PENJUALAN ALAT TULIS ( Seea\_Stationary)”**



**Disusun oleh :**

Shabinna Rahmadilla Santoso	(21091397004)
Aini Azzah	(21091397006)
Ananda Putri Rahmadani	(21091397046)

**Hyperlink Youtube :**

<https://youtu.be/dhvI7vXWciw>

**Hyperlink Github :**

[https://github.com/ainiazzah/UAS\\_Pemrograman-Web\\_Kelompok.9](https://github.com/ainiazzah/UAS_Pemrograman-Web_Kelompok.9)

**Hyperlink Drive :**

<https://drive.google.com/drive/folders/1MUCIUZRImd7g7w9kmoLKbYZ93r5Z56sl?usp=sharing>

**D4 MANAJEMEN INFORMATIKA**  
**PROGRAM VOKASI**  
**UNIVERSITAS NEGERI SURABAYA**

**2022**

## **KATA PENGANTAR**

Puji syukur kami panjatkan kehadiran Allah SWT, atas rahmat-Nya dan karunia-Nya sehingga kami dapat menyelesaikan Laporan untuk memenuhi UAS Mata Kuliah Pemrograman Web tepat pada waktunya. Adapun judul dari Laporan ini adalah “Laporan UAS Website Penjualan Alat Tulis ( Seea\_Stationary)”.

Pada kesempatan kali ini, kami mengucapkan banyak terima kasih kepada Bapak Ari sebagai pengampu mata kuliah Pemrograman Web yang telah membimbing kami untuk menyelesaikan Laporan ini. Selain itu, kami juga ingin mengucapkan terima kasih kepada pihak-pihak yang telah membantu kami dalam menyelesaikan laporan ini.

Kami menyadari bahwa dalam menulis laporan ini masih jauh dari kata sempurna. Oleh karena itu, kritik dan saran yang membangun diharapkan dapat membuat Laporan ini menjadi lebih baik serta bermanfaat bagi kami dan pembaca.

## DAFTAR ISI

<b>KATA PENGANTAR .....</b>	<b>ii</b>
<b>DAFTAR ISI.....</b>	<b>iii</b>
<b>BAB I PENDAHULUAN.....</b>	<b>1</b>
1.1 Latar Belakang.....	1
1.2 Dasar Permasalahan .....	2
<b>BAB 2 DESAIN DAN PERANCANGAN.....</b>	<b>3</b>
2.1 Daftar Fitur dan Desain .....	3
2.2 Daftar Pengguna .....	3
2.3 Tampilan Website .....	4
2.4 Use Case.....	8
2.5 Flowchart .....	9
2.6 Activity Diagram.....	10
2.7 Struktur Kode Script.....	11
<b>BAB 3 PENUTUP .....</b>	<b>23</b>
3.1 Kesimpulan.....	23
<b>Lampiran .....</b>	<b>24</b>

## **BAB I PENDAHULUAN**

### **1.1 Latar Belakang**

Penjualan Alat Tulis mahasiswa merupakan usaha yang tidak lepas dari kebutuhan bagi para mahasiswa. Perkembangan penjualan alat tulis akan meningkat seiring banyaknya mahasiswa yang memerlukan perlengkapan alat tulis. Perlengkapan alat tulis merupakan sebuah sarana yang sangat penting untuk menunjang kegiatan perkuliahan.

Namun saat ini masih banyak kendala yang dialami oleh mahasiswa ketika ingin berbelanja kebutuhan alat tulis. Pada dasarnya kendala yang dihadapi oleh para mahasiswa sekarang ini yaitu banyak mahasiswa yang malas antri ketika selesai berbelanja dan kurang leluasa dalam memilih produk. Hal ini karena banyak mahasiswa yang menerapkan sistem yang tradisional dalam pembelian alat tulis seperti datang ke toko dan mengantri saat pembayaran di kasir.

Oleh karena itu seiring dengan perkembangan internet dan network yang sangat pesat pada berbagai bidang kehidupan, kondisi seperti ini dapat mempengaruhi gaya hidup. Gaya hidup mulai berubah khususnya kebiasaan ketika berbelanja, sekarang ini banyak yang lebih tertarik ketika berbelanja secara online melalui aplikasi mobile atau situs website karena dianggap lebih praktis, cepat dan kategori yang ditawarkan juga bervariasi. Perkembangan internet dan network tidak hanya mempengaruhi gaya hidup namun pola pikir juga berubah yaitu dengan memikirkan bagaimana agar dapat memanfaatkan perkembangan internet dan network secara baik dan dapat menciptakan sesuatu yang nantinya bisa digunakan dan bermanfaat bagi orang lain.

Maka sistem informasi terkait penjualan alat tulis harus dibangun dan mulai memanfaatkan sistem komputerisasi serta penjualan secara online. Sistem informasi yang dimaksud merupakan sebuah teknologi yang digunakan untuk penjualan produk yang dihasilkan melalui jaringan World Wide Web (WWW) atau yang lebih sering disebut dengan internet. Nantinya produk produk yang dijual dapat dimuat dan dilihat oleh banyak mahasiswa melalui website.

Berdasarkan kendala diatas, hal ini yang menjadikan kami sebagai Mahasiswa Universitas Negeri Surabaya untuk merancang sebuah website SEAA STATIONARY sebagai media yang dapat digunakan oleh mahasiswa UNESA khususnya Program Vokasi ketika berbelanja. Website merupakan salah satu media informasi berbasis teknologi yang

menyediakan berbagai macam informasi – informasi. Website dapat dijadikan sebagai media usaha bisnis yang bersifat efektif dan efisien, sehingga memudahkan pengguna untuk mendapatkan informasi.

Website Seaa Stationary dirancang untuk mempermudah mahasiswa UNESA program vokasi dalam mencari sebuah produk yang dibutuhkan dan membeli kebutuhan alat tulis. Misalnya ketika mahasiswa ingin berbelanja seperti peralatan menulis, Buku perkuliahan, alat melukis, fashion, elektronik dan lain lain maka mahasiswa dapat membeli peralatan yang dibutuhkan secara online dengan cukup mengakses website Seaa Stationary melalui komputer. Website Seaa Stationary juga menampilkan total pembayaran sehingga mahasiswa tidak perlu bingung berapa uang yang harus dikeluarkan untuk membayar. Untuk barang yang sudah dibeli maka mahasiswa cukup mengambil di Kampus Unesa dan membayarnya sesuai harga yang tertera pada website.

## **1.2 Dasar Permasalahan**

1.2.1 Apa saja fitur yang terdapat pada website Seaa stationary?

1.2.2 Siapa saja pengguna website Seaa stationary dan apa saja jangkauan aksesnya?

1.2.3 Bagaimana sistem dari website Seaa stationary?

## **BAB 2 DESAIN DAN PERANCANGAN**

### **2.1 Daftar Fitur dan Desain**

Fitur program website bagi user adalah dapat mengetahui jenis barang yang dijual, daftar harga barang beserta barang apa saja yang dijual dalam website.

- a. Halaman Utama.
- b. Halaman Belanja..
- c. Halaman Pembayaran

#### Konsep Desain

Pada setiap halaman akan diberikan konsistensi background utama yaitu berwarna putih, hitam dan abu-abu. Untuk tampilan website bagian halaman belanja dan pembayaran akan diberikan konsistensi warna agar terkesan masih menyambung dengan halaman sebelumnya.

#### Deskripsi Site

Beberapa hal mengenai site aplikasi dapat dijelaskan sebagai berikut:

- a. Halaman Utama dibuat dengan tampilan yang menarik dan sederhana, dengan warna tampilan yang digunakan tidak kontras.
- b. Letak navigasi dibuat konsisten dengan membuat selalu berada di posisi yang sama agar tidak membuat pengguna bingung.
- c. Tidak menggunakan dan memunculkan animasi terlalu banyak supaya website tetap terlihat sederhana dan tidak norak serta tidak menimbulkan berkurangnya kecepatan akses website tersebut.

### **2.2 Daftar Pengguna**

Daftar pengguna dalam website SEAA Stationary yaitu berisi mahasiswa/i UNESA Program Vokasi yang bisa menggunakan atau mengakses website tersebut. Berikut merupakan daftar pengguna dari website SEAA Stationary.

- a. Mahasiswa/i UNESA Program Vokasi.
- b. pihak penjual selaku admin.

## 2.3 Tampilan Website



*Gambar 1.1 Halaman Home*

## Daftar Barang



## BUKU

No	Nama Barang	Harga	Stok
1	Buku Pemrograman Web	25000	100
2	Buku Basis Data	21000	100
3	Buku Jaringan Komputer	23000	100
4	Buku Kecerdasan Buatan	30000	100
5	Buku Pendidikan Kewarganegaraan	45000	100
6	Buku Pemrograman Berorientasi Objek	27000	100
7	Buku Interaksi Manusia dan Komputer	33000	100
8	Buku Rekayasa Perangkat Lunak	40000	100
9	Buku Aljabar Linear dan Matriks	21000	100
10	Buku Sistem Operasi	26000	100
11	Buku Pendidikan Agama Islam	20000	100



## ALAT TULIS

No	Nama Barang	Harga	Stok
1	Pensil	1500	1000
2	Penghapus	3000	1000
3	Bolpoin	2500	1000
4	Buku Tulis	5000	1000
5	Penggaris	7000	1000
6	Stipo Kertas	10000	1000
7	Folio Bergaris	250	1000
8	Rautan Pensil	2000	500
9	Stabilo	5000	1000
10	Kotak Pensil	15000	200
11	Map Plastik	2000	200
12	Spidol	7000	500
13	Tinta Spidol	16000	500
14	Sticky Note	5000	1000
15	Paper Clip	3000	1000
16	Binder	15000	20



## ALAT LUKIS

No	Nama Barang	Harga	Stok
1	Pensil Warna	20000	100
2	Crayon	35000	100
3	Kuas Lukis	10000	100
4	Cat Air	25000	75
5	Canvas Kecil	20000	100
6	Canvas Sedang	30000	50
7	Canvas Besar	50000	50
8	Palet Cat	15000	100
9	Pensil Arang	8000	100
10	Cat Akrilik	5000	50
11	Cat Poster	20000	50
12	Cat Minyak	17000	50
13	Cat Tekstil	27000	50
14	Pisau Palet	19000	50
15	Stand Lukis	100000	35

Gambar 2.1. Halaman Belanja





#### ELEKTRONIK

No	Nama Barang	Harga	Stok
1	Mouse	50000	15
2	Flashdisk 4GB	50000	10
3	Flashdisk 16GB	90000	10
4	Flashdisk 32 GB	11000	10
5	Keyboard	60000	10
6	Head Phone	50000	10
7	Earphone wireless	50000	10
8	OTG	45000	20
9	USB Type C	30000	15
10	Micro USB	30000	15
11	Mini Speaker	85000	10



#### FASHION

No	Nama Barang	Harga	Stok
1	Kaos Kaki Panjang	15000	40
2	Kaos Kaki Pendek	6000	50
3	Topi	35000	20
4	Totebag Kanvas	20000	20
5	Kaos Manajemen Informatika	85000	50
6	Kaos UNESA	80000	80
7	Dasi UNESA	25000	50
8	Almamater UNESA	100000	70



#### LAIN-LAIN

No	Nama Barang	Harga	Stok
1	Botol Minum 750ml	15000	30
2	Botol Minum 1000ml	25000	25
3	Botol Minum 1500ml	35000	25
4	Jes Hujan Plastik	10000	50
5	Payung	30000	20

#### Contact

☎ +62 231 9873237  
 ✉ seastationery@gmail.com  
 @seastationery

📍 Jawa Timur, Surabaya

#### Tentang Kami

SEAA Stationery adalah website yang digunakan oleh mahasiswa UNESA Program Vokasi dalam pembelian kebutuhan kuliah mahasiswa UNESA.

Copyright © 2022, seaa stationery

Gambar 2.2. Halaman Belanja

SEAA STATIONARY

[Home](#)[Belanja](#)[Pembayaran](#)[Hubungi kami](#)

PEMBAYARAN

kategori barang

Buku

nama barang

Buku Pemrograman Web

harga

jumlah

total

diskon 3% setiap belanja >100.000

bayar

proses

Cetak Struk

Contact

+62 235 9873237

seastationery@gmail.com

@seastationery

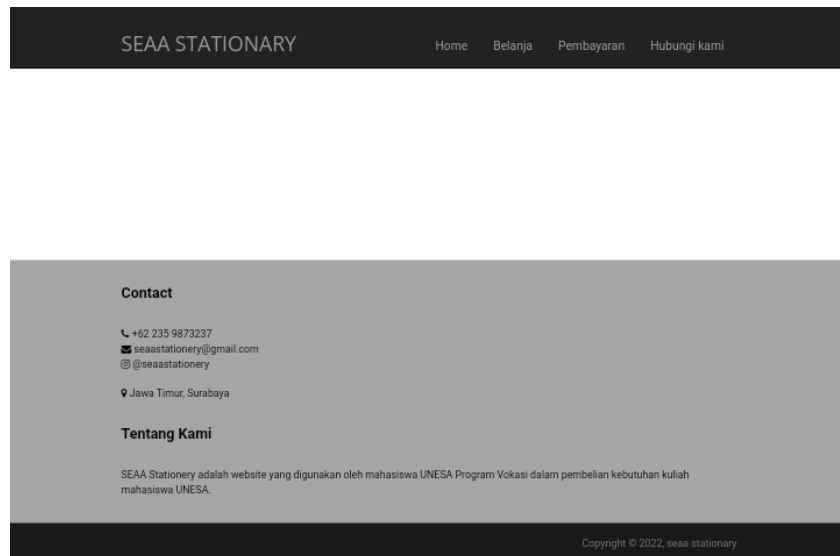
Jawa Timur, Surabaya

Tentang Kami

SEAA Stationery adalah website yang digunakan oleh mahasiswa UNESA Program Vokasi dalam pembelian kebutuhan kuliah mahasiswa UNESA.

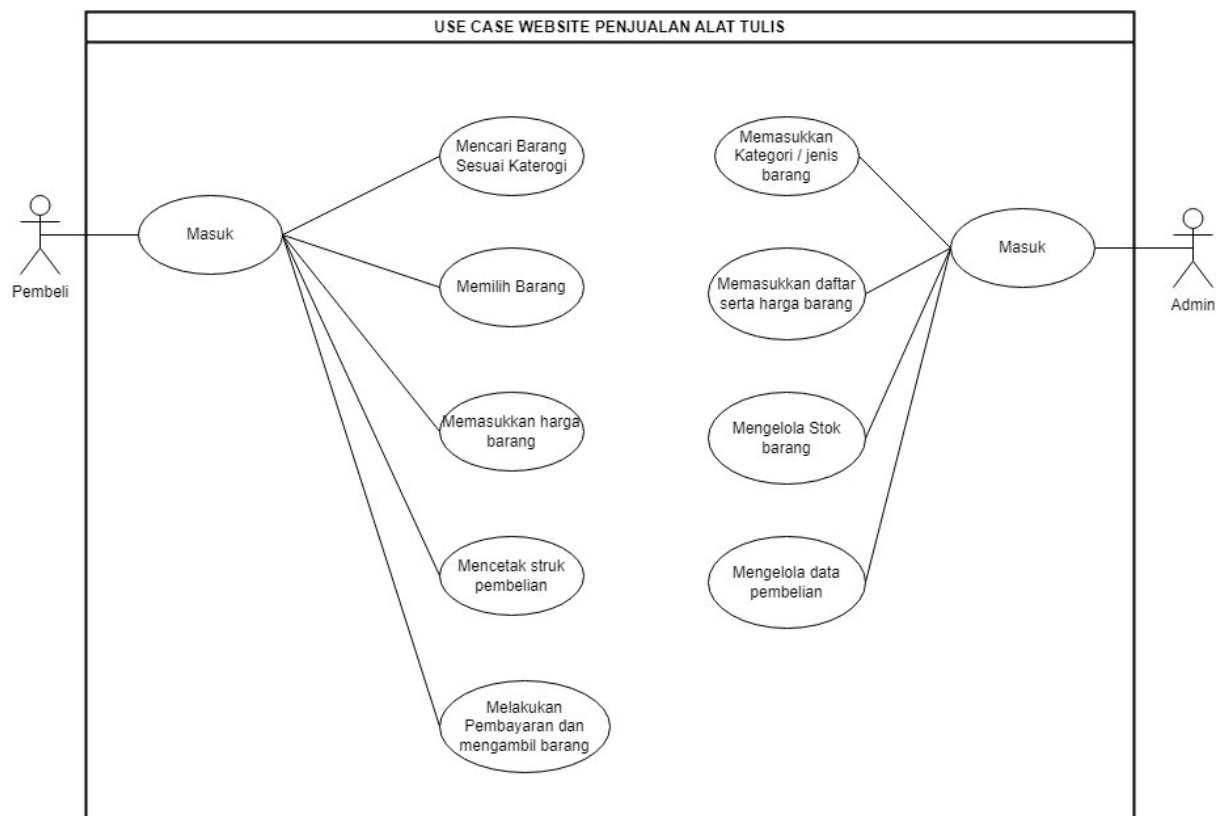
Copyright © 2022, seaa stationery

Gambar 3.1. Halaman Pembayaran

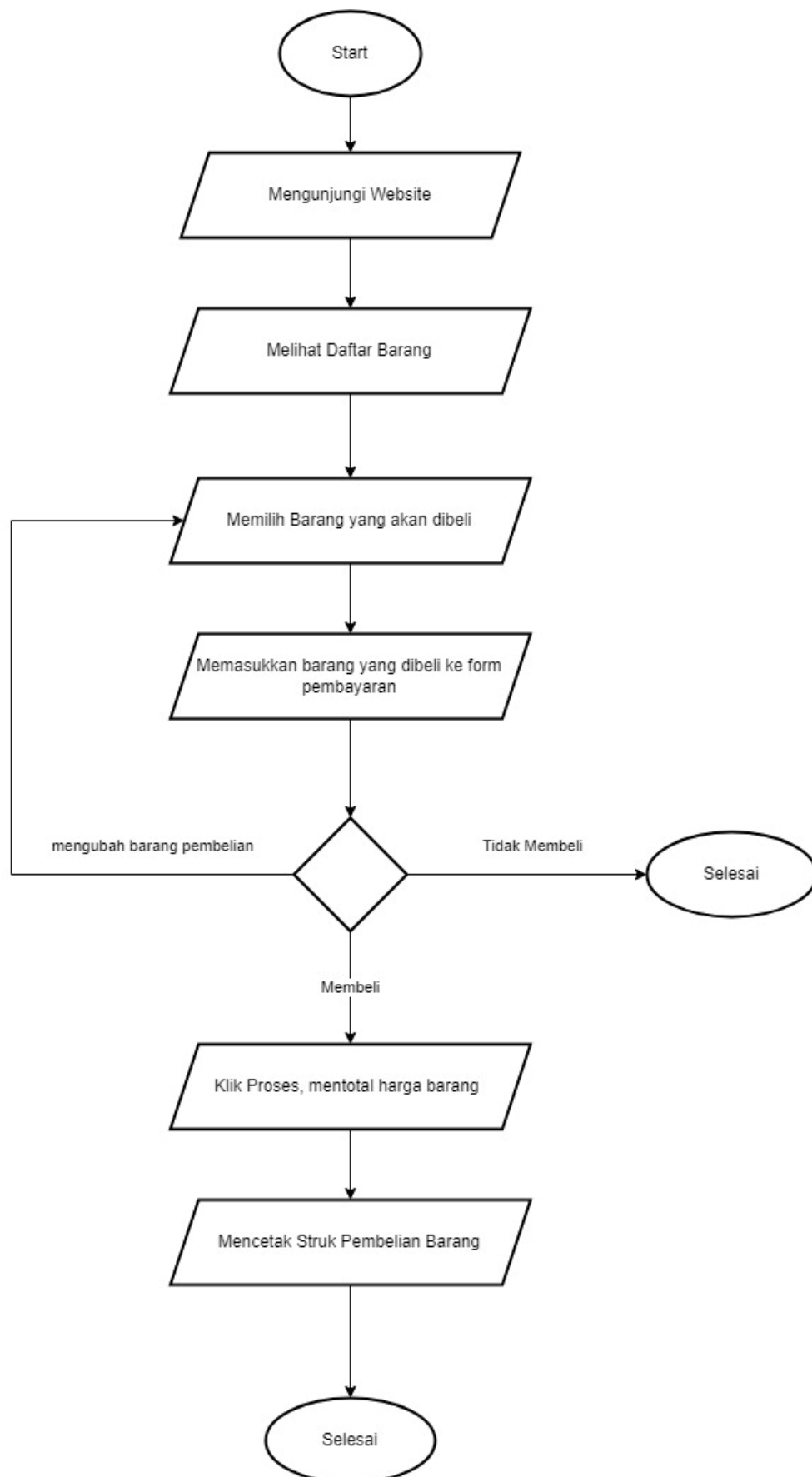


*Gambar 4.1. Halaman Hubungi Kami (Footer)*

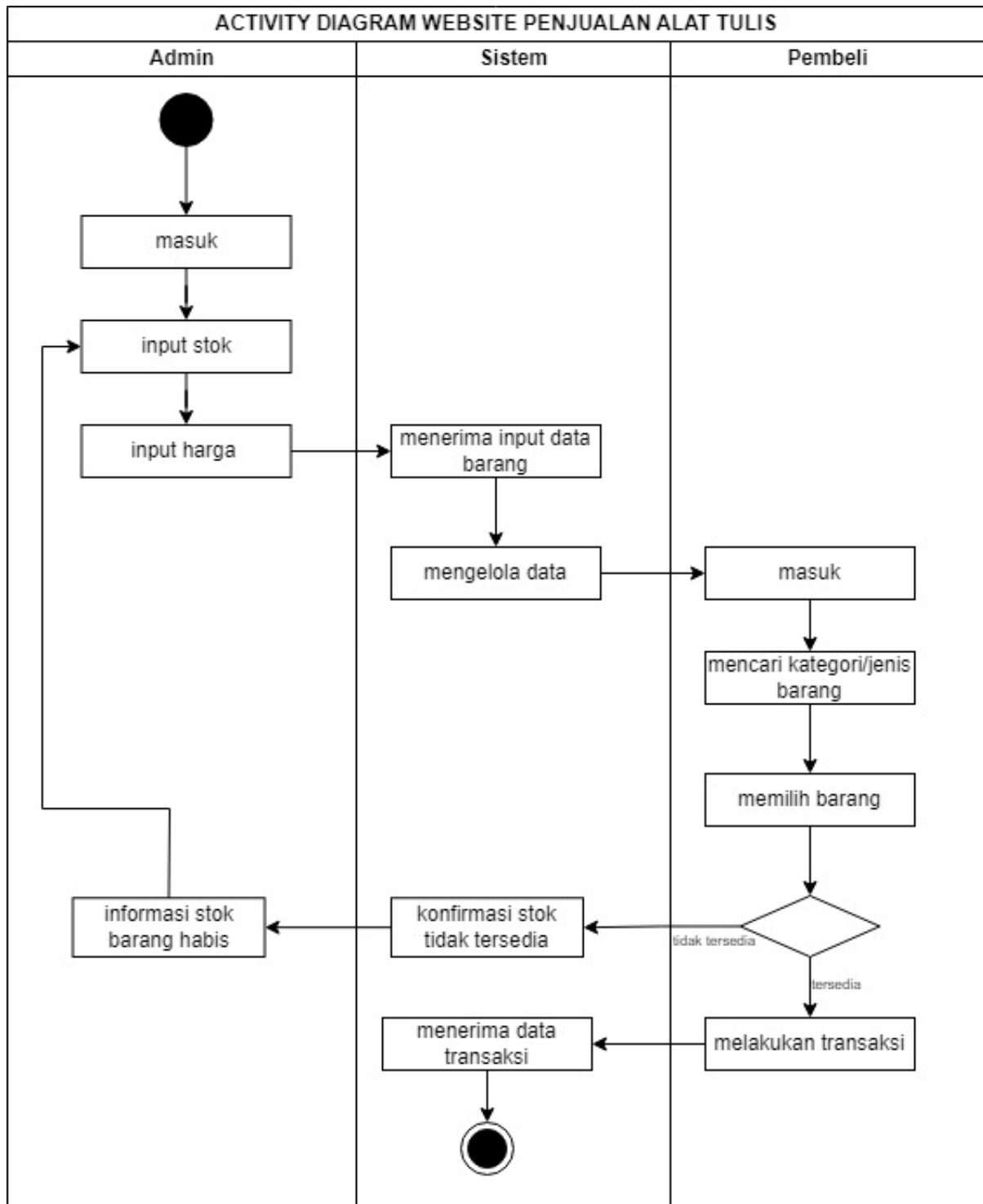
## 2.4 Use Case



## 2.5 Flowchart



## 2.6 Activity Diagram



## 2.7 Struktur Kode Script

### 2.7.1 Halaman Utama (index.php)

```
<?php
//Menghubungkan website dengan database
date_default_timezone_set('Asia/Jakarta');
$mydb=new mysqli('localhost', 'root', '', 'seaa_stationary');
?>

<!DOCTYPE html>
<html>
  <head>
    <title>SEAA STATIONARY</title>
    <!-- akses gambar di folder images -->
    <link rel="shortcut icon" href="assets/images/logo.png">
    <!-- akses ke file css di folder assets/css -->
    <link rel="stylesheet" type="text/css" href="assets/css/style.css">
    <!-- akses bootstrap offline di folder pribadi assets/bootstrap -->
    <link rel="stylesheet" href="assets/bootstrap/bootstrap-theme.css" media="screen" >
    <link rel="stylesheet" href="assets/bootstrap/bootstrap.min.css">
    <!-- akses font online -->
    <link rel="stylesheet" media="screen" href="http://fonts.googleapis.com/css?family=Open+Sans:300,400,700">
    <link rel="stylesheet" href="https://cdnjs.cloudflare.com/ajax/libs/font-awesome/4.7.0/css/font-awesome.min.css">
    <!-- akses font offline -->
    <link rel="stylesheet" href="assets/css/font-awesome.min.css">
  </head>

  <body>
    <!-- Navigasi -->
    <div class="navbar navbar-inverse navbar-fixed-top headroom" >
      <div class="container">
        <div class="navbar-header">
          <button type="button" class="navbar-toggle" data-toggle="collapse" data-target=".navbar-collapse">
            <span class="icon-bar"></span> <span class="icon-bar"></span> <span class="icon-bar"></span>
          </button>
          <a class="navbar-brand" href=".">SEAA STATIONARY</a>
        </div>
        <div class="navbar-collapse collapse">
          <ul class="nav navbar-nav pull-right">
            <li><a href=".">Home</a></li>
            <li><a href=".?hal=Belanja">Belanja</a></li>
            <li><a href=".?hal=pembayaran">Pembayaran</a></li>
            <li><a href=".?hal=footer">Hubungi kami</a></li>
          </ul>
        </div>
      </div>
    </div>
  </div>
</div>
```

```

<!-- /Navigasi -->

<!-- Content -->
<?php
$hal="lib/$_GET[hal].php";
if(file_exists($hal)) include $hal;
else include 'lib/home.php';
?>
<!-- /Content -->

<!-- Footer -->
<?php
$hal="lib/footer.php";
if(file_exists($hal)) include $hal;
?>
<!-- /Footer -->

<!-- akses javascript online -->
<script src="http://ajax.googleapis.com/ajax/libs/jquery/1.10.2/jquery.min.js"></script>
<script src="http://netdna.bootstrapcdn.com/bootstrap/3.0.0/js/bootstrap.min.js"></script>
<!-- akses file javascript offline -->
<script src="assets/js/headroom.min.js"></script>
<script src="assets/js/jQuery.headroom.min.js"></script>
<script src="assets/js/template.js"></script>
<script src="assets/js/prosesBayar.js"></script>
</body>
</html>

```

## 2.7.2 Halaman Home (home.php)

```

<div>
<main>
<!-- Header -->
<header id="head">
<div class="container">
<div class="row">
<h1 class="lead">Halo Mahasiswa UNESA Program Vokasi</h1>
<h1 class="lead">Ayo Lengkapi Kebutuhan Pendidikanmu!!</h1>
</div>
</div>
</header>
<!-- /Header -->

<!-- Content container home -->
<div class="container">
<h3 class="text-center">Kategori Barang Yang Tersedia</h3>
<div class="row">

```

```

<div class="col-md-3 col-sm-6 highlight">
  <div class="h-caption text-center">
    <h4><a href=".?hal=Belanja">BUKU</a></h4>
  </div>
</div>
<div class="col-md-3 col-sm-6 highlight">
  <div class="h-caption text-center">
    <h4><a href=".?hal=Belanja">ALAT TULIS</a></h4>
  </div>
</div>
<div class="col-md-3 col-sm-6 highlight">
  <div class="h-caption text-center">
    <h4><a href=".?hal=Belanja">ALAT
LUKIS</a></h4>
  </div>
</div>
<div class="col-md-3 col-sm-6 highlight">
  <div class="h-caption text-center">
    <h4><a href=".?hal=Belanja">ELEKTRONIK</a></h4>
  </div>
</div>
<div class="col-md-3 col-sm-6 highlight">
  <div class="h-caption text-center">
    <h4><a href=".?hal=Belanja">FASHION</a></h4>
  </div>
</div>
<div class="col-md-3 col-sm-6 highlight">
  <div class="h-caption text-center">
    <h4><a href=".?hal=Belanja">LAIN-LAIN</a></h4>
  </div>
</div>
</div>
</div>
<!-- /Content container home -->
</main>
</div>

```

### 2.7.3 Halaman Belanja (belanja.php)

```

<!-- Content halaman belanja -->
<div class="contents">
  <h3>Daftar Barang</h3>

  <!-- Contents item buku -->
  <div class="contents-item text-center">
    <div class="contents-img">
      
    </div>

```



```

        <p>BUKU</p>
    </div>

    <table class="table table-bordered">
        <thead>
            <th>No</th>
            <th>Nama Barang</th>
            <th>Harga</th>
            <th>Stok</th>
        </thead>

        <tbody>
            <?php
                $sql="select id_barang, nama_barang, harga, stok from barang where id_kategori = 1";
                $res=$mydb->query($sql);
                $i=0;
                while($row=$res->fetch_array()) {
                    $i++;
                    ?>
                    <tr>
                        <td><?php echo $i ?></td>
                        <td><?php echo $row['nama_barang'] ?></td>
                        <td><?php echo $row['harga'] ?></td>
                        <td><?php echo $row['stok'] ?></td>
                    </tr>
                <?php } ?>
            </tbody>
        </table>

        <!-- /Contents item buku -->

        <!-- Contents item alat tulis -->
        <div class="contents-item text-center">
            <div class="contents-img">
                
            </div>
            <p>ALAT TULIS</p>
        </div>

        <table class="table table-bordered">
            <thead>
                <th>No</th>
                <th>Nama Barang</th>
                <th>Harga</th>
                <th>Stok</th>
            </thead>

            <tbody>
                <?php

```

```

$sql="select id_barang, nama_barang, harga, stok from barang where id_kategori = 2";
$res=$mydb->query($sql);
$i=0;
while($row=$res->fetch_array()) {
    $i++;
    ?>
    <tr>
        <td><?php echo $i ?></td>
        <td><?php echo $row['nama_barang'] ?></td>
        <td><?php echo $row['harga'] ?></td>
        <td><?php echo $row['stok'] ?></td>
    </tr>
    <?php } ?>
</tbody>
</table>
<!-- /Contents item alat tulis -->

<!-- Contents item alat lukis -->
<div class="contents-item text-center">
    <div class="contents-img">
        
    </div>
    <p>ALAT LUKIS</p>
</div>

<table class="table table-bordered">
    <thead>
        <th>No</th>
        <th>Nama Barang</th>
        <th>Harga</th>
        <th>Stok</th>
    </thead>

    <tbody>
        <?php
        $sql="select id_barang, nama_barang, harga, stok from barang where id_kategori = 3";
        $res=$mydb->query($sql);
        $i=0;
        while($row=$res->fetch_array()) {
            $i++;
            ?>
            <tr>
                <td><?php echo $i ?></td>
                <td><?php echo $row['nama_barang'] ?></td>
                <td><?php echo $row['harga'] ?></td>
                <td><?php echo $row['stok'] ?></td>
            </tr>
            <?php } ?>
        </tbody>
    </table>

```

```

        </tbody>
    </table>

    <!-- /Contents item alat lukis -->

    <!-- Contents item elektronik -->
    <div class="contents-item text-center">
        <div class="contents-img">
            
        </div>
        <p>ELEKTRONIK</p>
    </div>

    <table class="table table-bordered">
        <thead>
            <th>No</th>
            <th>Nama Barang</th>
            <th>Harga</th>
            <th>Stok</th>
        </thead>

        <tbody>
            <?php
                $sql="select id_barang, nama_barang, harga, stok from barang where id_kategori = 4";
                $res=$mydb->query($sql);
                $i=0;
                while($row=$res->fetch_array()) {
                    $i++;
                ?>
            <tr>
                <td><?php echo $i ?></td>
                <td><?php echo $row['nama_barang'] ?></td>
                <td><?php echo $row['harga'] ?></td>
                <td><?php echo $row['stok'] ?></td>
            </tr>
            <?php } ?>
        </tbody>
    </table>

    <!-- /Contents item elektronik -->

    <!-- Contents item fashion -->
    <div class="contents-item text-center">
        <div class="contents-img">
            
        </div>
        <p>FASHION</p>
    </div>

    <table class="table table-bordered">

```

```

<thead>
  <th>No</th>
  <th>Nama Barang</th>
  <th>Harga</th>
  <th>Stok</th>
</thead>

<tbody>
  <?php
    $sql="select id_barang, nama_barang, harga, stok from barang where id_kategori = 5";
    $res=$mydb->query($sql);
    $i=0;
    while($row=$res->fetch_array()) {
      $i++;
    ?>
    <tr>
      <td><?php echo $i ?></td>
      <td><?php echo $row['nama_barang'] ?></td>
      <td><?php echo $row['harga'] ?></td>
      <td><?php echo $row['stok'] ?></td>
    </tr>
  <?php } ?>
</tbody>
</table>

<!-- /Contents item fashion -->

<!-- Contents item lain-lain -->
<div class="contents-item text-center">
  <div class="contents-img">
    
  </div>
  <p>LAIN-LAIN</p>
</div>

<table class="table table-bordered">
  <thead>
    <th>No</th>
    <th>Nama Barang</th>
    <th>Harga</th>
    <th>Stok</th>
  </thead>

  <tbody>
    <?php
      $sql="select id_barang, nama_barang, harga, stok from barang where id_kategori = 6";
      $res=$mydb->query($sql);
      $i=0;
      while($row=$res->fetch_array()) {

```

```

        $i++;
    ?>

    <tr>
        <td><?php echo $i ?></td>
        <td><?php echo $row['nama_barang'] ?></td>
        <td><?php echo $row['harga'] ?></td>
        <td><?php echo $row['stok'] ?></td>
    </tr>
    <?php } ?>
</tbody>
</table>

<!-- /Contents item lain-lain -->

</div>
<!-- Content halaman belanja -->

```

## 2.7.4 Halaman Pembayaran (pembayaran.php)

```

<?php
$kategori = mysqli_query($mydb, "SELECT * FROM kategori");

// nama barang
$barang = mysqli_query($mydb, "SELECT * FROM barang b INNER JOIN kategori k ON b.id_kategori = k.id");
?>

<main>
    <div class="pembayaran"></div>
    <h3>PEMBAYARAN</h3>
    <label> kategori barang</label><br>
    <select class="form-control" name="" id="">
        <?php foreach ($kategori as $row) : ?>
            <option value="<?php echo($row['id']); ?>"><?php echo($row['nama']); ?></option>
        <?php endforeach; ?>
    </select><br>

    <label>nama barang</label><br>
    <select class="form-control" name="" id="">
        <?php foreach ($barang as $item) : ?>
            <option value="<?php echo($item['id_barang']); ?>"><?php echo($item['nama_barang']); ?></option>
        <?php endforeach; ?>
    </select><br>

    <label>harga</label><br>
    <input type="text" id="harga"><br>

    <label>jumlah</label><br>
    <input type="text" id="jumlah"><br>

    <label>total</label><br>

```

```

<textarea id="total"></textarea><br>

<label>diskon 3% setiap belanja >100.000</label><br>
<textarea id="diskon"></textarea><br>

<label>bayar</label><br>
<textarea id="bayar"></textarea><br>
<hr><br>

<td><button onclick="proses()">proses</button></td>
<td><button onclick="print()">Cetak Struk</button></td>
</main>

```

### 2.7.5 Source Code Proses Perhitungan Pembayaran (prosesBayar.js)

```

function proses(){
    var harga=parseInt (document.getElementById('harga').value);
    var jumlah=parseInt (document.getElementById('jumlah').value);
    var total= harga*jumlah;

    document.getElementById('total').innerHTML=total;

    var dis=0.03
    var bayar;

    if(total>100000){
        bayar = total-(total*dis);
        document.getElementById('bayar').innerHTML=bayar;
        document.getElementById('dis').innerHTML="3%"
    }else {
        document.getElementById('total').innerHTML=total;
        document.getElementById('dis').innerHTML="3%"
    }
}

```

### 2.7.6 Source Code file CSS (style.css)

```

/* Reset CSS */
*{ margin: auto; padding: 0; }
body { font-family:Verdana, Geneva, Tahoma, sans-serif;}
/* Navigasi Bar */
.slideUp { top:-100px; }
.headroom {
    -webkit-transition: all 0.4s ease-out;
    -moz-transition: all 0.4s ease-out;
    -o-transition: all 0.4s ease-out;
    transition: all 0.4s ease-out;
}

```

```

/*Header*/
li{ list-style:none;}
header {
    background-color:#a6a4a4;
    color:rgb(255, 255, 255);
    height :90px;
}
.header-logo{ float: left; font-size: 32px; padding: 22px 38px; }
/* MAIN/CONTENTS */
#head {
    background:#656565
    url( ../images/bg4.jpeg) no-repeat;
    background-size: cover;
    min-height:520px;
    text-align: center;
    padding-top:200px;
    color:white;
    font-family:Verdana, Geneva, Tahoma, sans-serif;
    font-weight:300;
}
#head .lead {
    font-family: Verdana, Geneva, Tahoma, sans-serif;
    font-size:44px;
    margin-bottom:6px;
    color:rgb(0, 0, 0);
    line-height:1.15em;
}
main{ padding:80px 60px;}
.main-container{
    height: 200px;
    margin: auto;
    background: url('../images/background.jpeg') no-repeat;
}
.main-container h1{ font-size: 45px; }
.main-container h2{ font-size: 45px; }
/* Highlights */
.highlight { margin-top:40px; }
    .h-caption { text-align: center; }
    .h-caption i { display:block; font-size: 54px; color:#000000; margin-bottom:36px; }
    .h-caption h4 { color:#000000; font-size: 16px; font-weight: bold; margin-bottom:20px; }
    .h-body { }

/* Contents*/
.contents{ margin-top: 100px; }
.contents h3{
    border-bottom: 2px solid #cecece;
    font-size: 24px;
    padding-bottom: 10px;

```

```

margin-top: 35px;
margin-bottom: 35px;
}
.contents-item{ float: left; margin-right: 40px; }
.contents-img{ width:250px; height:250px; padding: 25px; }
.contents-img img{ width: 250px; }
.contents-item p{ font-size: 20px; margin-top: 40px; }
/* Pembayaran*/
.pembayaran{
padding-top: 10px;
border-bottom: 2px solid #cecece;
font-size: 24px;
padding-bottom: 10px;
margin-top: 20px;
margin-bottom: 20px;
}
input,textarea{
width:300px;
margin-top: 10;
margin-top: 10px;
padding: 5px;
font-size :16px;
border: 1px solid #cecece;
}
button {
width: 20%;
height: 40px;
background-color:#a6a4a4;
border: none;
color: rgb(0, 0, 0);
padding: 10px;
font-size: 16px;
cursor: pointer;
}
/* Helpers */
.container-full { margin: 20 auto; width: 100%; }
.top-space { margin-top: 60px; }
.top-margin { margin-top:20px; }
/* Footer */
.footer1 { background: #a6a4a4; padding: 30px 0 0 0; font-size: 12px; color: rgb(0, 0, 0); margin-top: 300px;}
.footer1 a { color: rgb(0, 0, 0); }
.footer1 a:hover {color: #fff; }
.footer1 .widget { margin-bottom:30px; }
.footer1 .widget-title { font-size: 17px; font-weight: bold; color: rgb(0, 0, 0); margin: 0 0 20px; padding-bottom: 10px; }
.footer1 .entry-meta { border-top: 1px solid #ccc; border-bottom: 1px solid #ccc; margin: 0 0 35px 0; padding: 2px 0; color: #888888;
font-size: 12px; font-size: 0.75rem; }
.footer1 .entry-meta a { color: #333333; }
.footer1 .entry-meta .meta-in { border-top: 1px solid #ccc; border-bottom: 1px solid #ccc; padding: 10px 0; }

```



```
.follow-me-icons { font-size:30px; }  
  .follow-me-icons i { float:left; margin:0 10px 0 0; }  
.footer2 { background: #191919; padding: 15px 0; color: #777; font-size: 12px; }  
  .footer2 a { color: rgb(255, 255, 255); }  
  .footer2 a:hover { color: #fff; }  
  .footer2 p { margin: 0; }  
.widget-simplenav { margin-left:-5px; }  
.widget-simplenav a { margin:0 5px; }
```

## **BAB 3 PENUTUP**

### **3.1 Kesimpulan**

Jika dilihat dari bagian pendahuluan maka dapat ditarik kesimpulan bahwa saat ini perkembangan internet dan network berkembang sangat pesat yang sangat pesat yang mempengaruhi berbagai bidang di kehidupan mulai dari bidang sosial budaya, pendidikan hingga bidang ekonomi. Dengan adanya situasi seperti ini, maka harus bisa memanfaatkan perkembangan teknologi secara efektif dan efisien .Oleh karena itu kami merancang sebuah Website yang bernama SEAA Stationery yang terinspirasi dari nama anggota kelompok lalu disingkat sehingga menghasilkan nama SEAA Stationary.

Website SEAA Stationary adalah website yang menjual kebutuhan alat tulis untuk mahasiswa. Website ini dirancang untuk memudahkan mahasiswa/i UNESA program Vokasi dalam melakukan pembelian perlengkapan alat tulis untuk menunjang kebutuhan kuliah. Keunggulan yang ditawarkan website SEAA Stationary ini yaitu dalam pembelian mahasiswa tanpa harus mengantri pembayaran di kasir dan mahasiswa bisa leluasa ketika ingin memilih produk yang dijual.

Dengan website SEAA Stationary ini dipastikan admin dan pembeli mampu melakukan transaksi jual beli dengan mudah dan aman. Sistem mampu menampilkan kategori, nama barang dan harga barang serta mencetak struk pembelian sehingga memudahkan dalam proses pembelian kebutuhan kuliah mahasiswa/i UNESA Program Vokasi.

## Lampiran

- Pembagian tugas setiap anggota

NIM	Nama Anggota Kelompok	Pembagian Pengerjaan Tugas
21091397004	Shabinna Rahmadilla Santoso	Pengkodingan dan laporan.
21091397006	Aini Azzah	Pengkodingan dan laporan.
21091397046	Ananda Putri Rahmadani	Pengkodingan dan laporan.

- Logo Website Seaa Stationary

