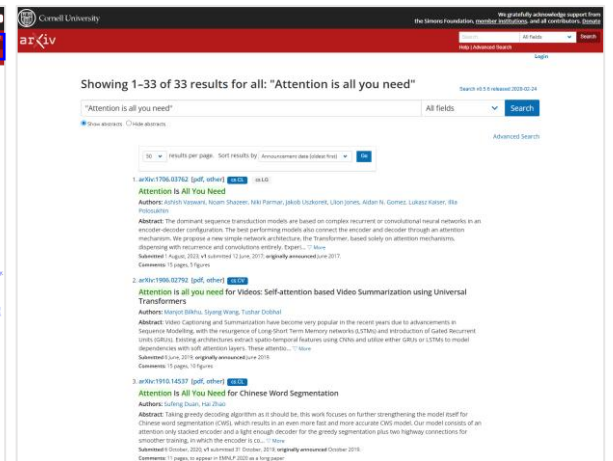
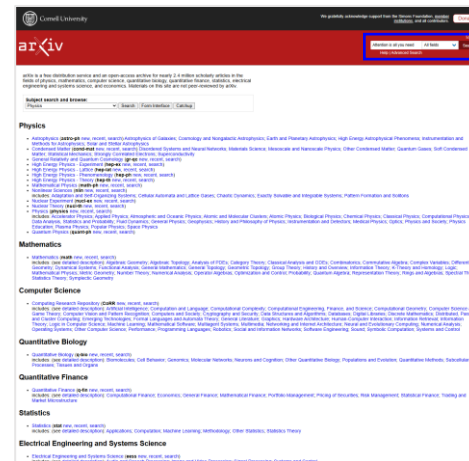
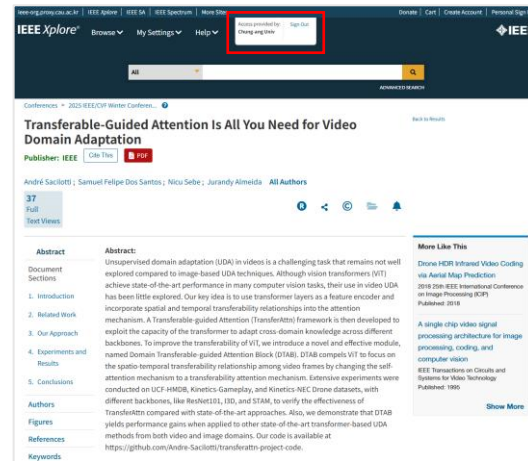
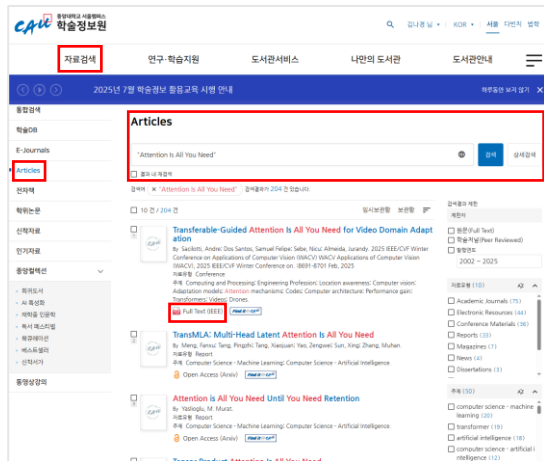


# 3 주차

## • 논문 검색

- 중앙대학교 학술정보원: <https://library.cau.ac.kr/>
- Google Scholar: <https://scholar.google.com/>
- Arxiv (Preprint, Open Access): <https://arxiv.org/>
- IEEE Xplore: <https://ieeexplore.ieee.org/Xplore/home.jsp>
- 기타: <https://researchguide.cau.ac.kr/searching/database>



# 3 주차

## • 논문 검색

- 중앙대학교 학술정보원: <https://library.cau.ac.kr/>
  - Google Scholar: <https://scholar.google.com/>
  - Arxiv (Preprint, Open Access): <https://arxiv.org/>
  - IEEE Xplore: <https://ieeexplore.ieee.org/Xplore/home.jsp>
  - 기타: <https://researchguide.cau.ac.kr/searching/database>

중앙대학교 학술정보원

자료 검색: 학술데이터베이스

학술데이터베이스의 이해

[논문] → [학술지] → [학술DB]

[학술데이터베이스의 특징]

1. 저널, 신문, 잡지, 프로시딩, 통계자료 등 다양한 자료를 온라인으로 제공
2. 전문 주제분야가 있는 경우 있음
3. 제공범위가 다름 (초록 vs. 전문, 제공 년도 차이)
4. 개인 회원 가입으로 다양한 서비스 이용 가능 (예: 검색 알림, 저널 알림 등)

주요 DB 정보

ScienceDirect, Wiley, Taylor & Francis, SAGE, Springer, KISS, OJS, PQ Library, Google Scholar, PQDT Global

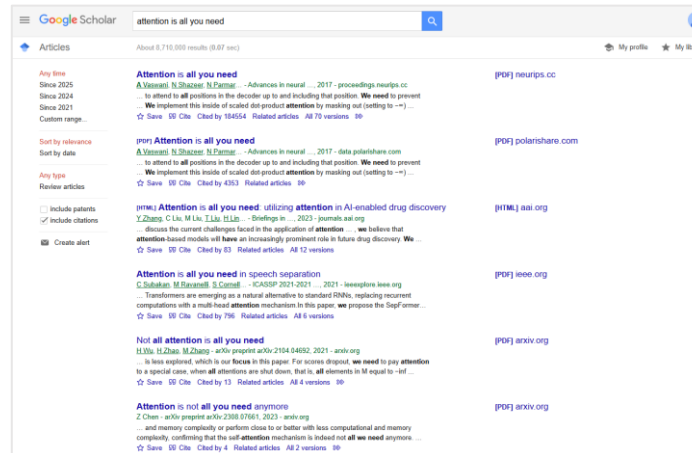

World leading information solution for researchers

ScienceDirect

Quick Reference Guide

Elsevier Korea

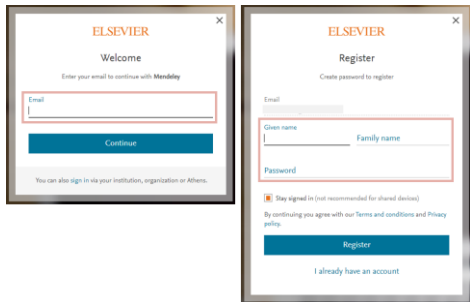
View on SlideShare



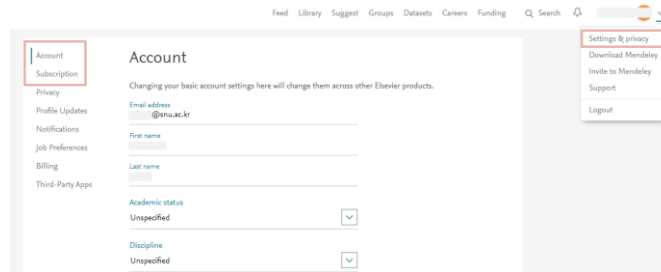
# 3 주차

- **논문 관리** (권장 사항, 다른 플랫폼도 사용 가능 (e.g., Zotero, etc.)
  - **Mendeley:** <https://www.mendeley.com/>
    - 소개: <https://libguide.snu.ac.kr/mendeley>
    - 사용법: <https://libguide.snu.ac.kr/mendeley/shortclips>

1. Mendeley 웹사이트에 접속합니다.
  2. 화면 우측 상단의 "Create Account"를 클릭합니다.
  3. E-mail 주소를 입력하고, 이름 및 패스워드를 설정해 Register를 클릭합니다.
- \*이미 다른 Elsevier DB의 계정이 있을 시 바로 로그인 가능 (Scopus, ScienceDirect, SciVal 등)  
\*E-mail은 기관 계정이 아니어도 기관 회원으로 제한 없이 이용 가능




4. 로그인 후 우측 상단 화살표를 눌러 "Setting & Privacy"를 선택합니다.
- Account**에서는 E-mail, 이름 등 계정에 관한 정보를,  
**Subscription**에서는 사용 중인 패키지와 용량을 확인할 수 있습니다.



5. 메인 화면으로 돌아와 화면 우측 상단의 "Download"를 클릭합니다.
6. 사용하는 PC 운영체제에 맞는 install 파일을 다운받아 설치합니다.

## Download Mendeley Desktop for Windows



7. 설치가 완료된 Mendeley에 로그인 후, 이용을 시작합니다.

