



Рейтинг общеобразовательных учреждений Белгородской области



ЭЛЕКТРОННЫЙ МОНИТОРИНГ ОБРАЗОВАТЕЛЬНЫХ УЧРЕЖДЕНИЙ БЕЛГОРОДСКОЙ ОБЛАСТИ

Вы зашли под именем Штифанов Андрей Иванович (Выход)



Основное меню

- Новости сайта
- Форум операторов
- Сведения об ООУ
- Экспертно-методический семинар
- Семинар Белгородского РЦОКО
- Областная научно-практическая интернет-конференция «коррупция в сфере образования: причины и пути преодоления»
- Форум операторов НСОП
- Семинар "Свободно-распространяемое ПО"
- Развитие образования Белгородской области на 2010-2015 годы
- О проектах тестовых заданий

Мониторинг ОУ

- Область
- Рейтингование ОУ
- Районы
- Школы
- НПО и СПО
- Журнал отчетов
- Сводные отчеты
- Статистика
- Операторы
- Импорт форм
- Показатели
- Мониторинг ОУ ...

Аккредитация ОУ

- Школы
- Учреждения ДОД
- Дошкольные ОУ
- Отчеты
- Аккредитация ОУ ...

Аттестация кадров

- Заседания АК

Карта мониторинга по разделам:

Достаточность данных

Введение НСОТ

Введение НПО

2007/2008 уч. год

2008/2009 уч. год

2009/2010 уч. год

2010/2011 уч. год

сентябрь

октябрь

ноябрь

декабрь

январь

февраль

март

апрель

май

июнь

июль

август



Значения цветовых индикаторов электронного мониторинга образовательных учреждений:

■ - в районе есть хотя бы одна не заполненная форма с показателями мониторинга;

■ - в районе все формы с показателями мониторинга находятся в процессе заполнения или согласования;

■ - в районе все показатели проверены и приняты после согласования.

Для знакомства с различными показателями, собранными в результате мониторинга, выберите интересующий Вас район на интерактивной карте.

Доступные курсы

Проекты тестовых заданий для аттестуемых педагогов

Редактировать

Проект разработан по заказу Департамента образования, культуры и молодежной политики Белгородской области

Единый банк данных НСОП

Единый банк данных НСОП

Электронная школа

- Учебные периоды
- Предметы школы
- Учебные планы
- Классы и предметы
- Планирование уроков
- Расписание
- Журнал класса
- Отчеты
- Дневник ученика
- Электронная школа ...

Мониторинговые исследования

- Предметы МИ
- Классы МИ
- Учебники
- Оценки
- Отчеты
- Мониторинговые исследования ...

Результаты ГИА

- Предметы ГИА
- Школа
- Класс
- Ученик
- Поиск ученика
- Оценки
- Статистика по оценкам
- Трудность задания

Мониторинг образовательных учреждений

Область	Отчеты по Белгородской области
Рейтингование ОУ	Показатели качества образова-
Районы	Работа с районами
Школы	Работа со школами
НПО и СПО	Работа с информацией по НПО
Журнал отчетов	Работа с отчетами
Сводные отчеты	Сводные отчеты муниципальног
Статистика по отчетам	Сводная статистическая табли
Операторы	Назначение операторов систем
Импорт форм	Создание форм для ввода данн
Настройки	Настройки мониторинга
Показатели	Показатели мониторинга
Руководство пользователя	Руководство пользователя для

Мониторинг ОУ

 [Область](#)

 [Рейтингование ОУ](#)

 [Районы](#)

 [Школы](#)

 [НПО и СПО](#)

 [Журнал отчетов](#)

 [Сводные отчеты](#)

 [Статистика](#)

 [Операторы](#)

 [Импорт форм](#)

 [Показатели](#)

[Мониторинг ОУ ...](#)

Заполняемые отчетные формы на уровне ОУ

Исходные данные

Показатели качества

Рейтинг по показателям

Сводный рейтинг по району

Региональные показатели

Региональный рейтинг

Район: Управление образования и науки администрации муниципального района "Алексеевский район и город Алексеевка" Белгородской области








Школа: МОУ Средняя общеобразовательная школа №1 г.Алексеевки Белгородской области

2007 год

2008 год

2009 год

2010 год

Статус	Таблица	Действия
На согласовании	Показатели качества результатов	   
На согласовании	Показатели качества процесса	   

Скачать в формате Excel

Исходные данные

ЭМОУ Мониторинг ОУ Районы Школы МОУ Средняя общеобразовательная школа №1 г.Алексеевки Белгородской области Показатели качества результатов

Рейтингование ОУ: МОУ Средняя общеобразовательная школа №1 г.Алексеевки Белгородской области

Показатели качества результатов.
Отчетный период 2009/2010 уч.год.

№	Наименование показателя	Значение показателя
ф.р1.01	Численность обучающихся, закончивших 4-й класс на «4» и «5» в 2009/2010 уч. году (включая обучающихся на дому)	25 чел.
ф.р1.02	Численность обучающихся в 4-х классах (включая обучающихся на дому)	39 чел.
ф.р1.03	Численность обучающихся, закончивших 9-й класс на «4» и «5» в 2009/2010 уч. году (включая обучающихся на дому)	10 чел.
ф.р1.04	Численность обучающихся в 9-х классах (по ОШ-1)	50 чел.
ф.р1.05	Численность обучающихся, закончивших 11-й класс на «4» и «5» в 2009/2010 уч. году (включая обучающихся на дому)	10 чел.
ф.р1.06	Численность обучающихся в 11-х классах	39 чел.
ф.р1.07	Средний балл по итогам независимого тестирования по математике в 4 классе	4.2
ф.р1.08	Средний балл по итогам независимого тестирования по русскому языку в 4 классе	
ф.р1.09	Средний балл на экзамене по русскому языку в 9-х классах (новая форма)	35.3
ф.р1.10	Средний балл на экзамене по алгебре в 9-х классах (новая форма)	15.5
ф.р1.11	Численность учащихся 9-х классов, сдавших экзамены в новой форме за курс основной школы (считаются физические лица, имеются в виду сдавшие без «2». Если уч-ся не сдал хотя бы один из предметов, то он считается несдавшим и в данном показателе не учитывается)	50 чел.
ф.р1.12	Общее количество учащихся 9-х классов, сдававших экзамены в новой форме за курс основной школы (считаются физические лица)	50 чел.
ф.р1.13	Численность выпускников 9-х классов, продолживших образование в данном образовательном учреждении	17 чел.
ф.р1.14	Общее количество выпускников 9-х классов (количество получивших свидетельство об основном образовании)	50 чел.
ф.р1.15	Численность выпускников 9-х классов, продолживших образование в учреждениях НПО и СПО	33 чел.
ф.р1.17	Средний балл ЕГЭ по математике	48.5

Показатели качества образовательного учреждения

ЭМОУ - Мониторинг ОУ - Районы - Школы - МОУ Средняя общеобразовательная школа №1 г.Алексеевки Белгородской области - Показатели качества

Исходные данные

Показатели качества

Рейтинг по показателям

Сводный рейтинг по району

Региональные показатели

Региональный рейтинг

Район: Управление образования и науки администрации муниципального района "Алексеевский район и город Алексеевка" Белгородской области

Школа: МОУ Средняя общеобразовательная школа №1 г.Алексеевки Белгородской области

2007 год

2008 год

2009 год

2010 год

Показатели качества результатов

Сумма баллов: 32

№	Наименование показателя	Формула	Балл
1.01	Качество знаний выпускников начальной школы за 2009/2010 уч. год	$\frac{ф.р1.01/}{ф.р1.02*100\%}$	3 (25/39=64,10% < 69%)
1.02	Качество знаний выпускников основной школы за 2009/2010 уч. год	$\frac{ф.р1.03/}{ф.р1.04*100\%}$	0 (10/50=20,00% < 30%)
1.03	Качество знаний выпускников средней школы за 2009/2010 уч. год	$\frac{ф.р1.05/}{ф.р1.06*100\%}$	0 (10/39=25,64% < 40%)
1.04	Средний балл по итогам независимого тестирования по математике в 4 классе	$ф.р1.07$	1 (4.2 = 4.2)
1.05	Средний балл по итогам независимого тестирования по русскому языку в 4 классе	$ф.р1.08$	-
1.06	Средний балл на экзамене по русскому языку в 9-х классах (новая форма)	$ф.р1.09$	2 (35.3 > 35.27)
1.07	Средний балл на экзамене по алгебре в 9-х классах (новая форма)	$ф.р1.10$	0 (15.5 < 17.54)
1.08	Доля учащихся 9 кл., сдавших экзамены в новой форме за курс основной школы	$\frac{ф.р1.11/}{ф.р1.12*100\%}$	1 (50/50=100,00% < 100%)
1.09	Доля выпускников 9 классов, продолживших образование в данном образовательном учреждении	$\frac{ф.р1.13/}{ф.р1.14*100\%}$	0 (17/50 = 34,00% < 59%)
1.10	Доля выпускников 9 классов, продолживших образование в учреждениях НПО и СПО	$ф.р1.15/$	2 (33/50 = 66,00% > 30%)

Типы расчетных формул

<p>- численность обучающихся, закончивших 4-й класс на «4» и «5» в отчетном учебном году¹ / численность обучающихся в 4-х классах * 100 (процент)</p>	<p>- 70% и выше - 4 балла - от 60% до 69% - 3 балла - от 55% до 59% - 2 балла - от 50% до 55% - 1 балл - ниже 50% - 0 баллов</p>
<p>- средний балл по отношению к ежегодному областному показателю (4,2)</p>	<p>- выше областного показателя – 2 балла - равен областному показателю – 1 балл - ниже областного показателя - 0 баллов</p>
<p>- сумма баллов за каждого победителя и призера очных предметных олимпиад и официальных конкурсов (соревнований) в соответствии с уровнем мероприятия</p> <p>Баллы присваиваются по каждому мероприятию</p>	<p>- международный уровень – 5 балла - федеральный уровень – 3 балла - межрегиональный уровень – 2,5 балла, - региональный уровень – 2 балла - нет – 0 баллов</p>
<p>- наличие лицензии на ведение медицинской деятельности или договора с учреждениями здравоохранения на медицинское обслуживание <u>обучающихся</u> – 2 балла - отсутствие – 0 баллов</p>	<p>да - 2 балл нет - 0 баллов</p>

Районный рейтинг по показателям

Мониторинг ОУ · Районы · Рейтинг по показателям

Исходные данные

Показатели качества

Рейтинг по показателям

Сводный рейтинг по району

Региональные показатели

Региональный рейтинг

Район: Управление образования и науки администрации муниципального района "Алексеевский район и город Алексеевка" Белгородской области

2007 год

2008 год

2009 год

2010 год

Показатели качества результатов

Место в рейтинге	Показатели качества результатов	Значение показателя
	1.02. Качество знаний выпускников основной школы за 2009/2010 уч. год	
	Выберите показатель качества образования ...	
	1.01. Качество знаний выпускников начальной школы за 2009/2010 уч. год	
	1.02. Качество знаний выпускников основной школы за 2009/2010 уч. год	
	1.03. Качество знаний выпускников средней школы за 2009/2010 уч. год	
1	1.04. Средний балл по итогам независимого тестирования по математике в 4 классе	4
1	1.05. Средний балл по итогам независимого тестирования по русскому языку в 4 классе	4
1	1.06. Средний балл на экзамене по русскому языку в 9-х классах (новая форма)	4
1	1.07. Средний балл на экзамене по алгебре в 9-х классах (новая форма)	4
1	1.08. Доля учащихся 9 кл., сдавших экзамены в новой форме за курс основной школы	4
1	1.09. Доля выпускников 9 классов, продолживших образование в данном образовательном учреждении	4
1	1.10. Доля выпускников 9 классов, продолживших образование в учреждениях НПО и СПО	4
1	1.11. Результаты ЕГЭ по математике	4
1	1.12. Результаты ЕГЭ по русскому языку	4
2	1.13.01. Результаты ЕГЭ по физике	3
2	1.13.02. Результаты ЕГЭ по химии	3
2	1.13.03. Результаты ЕГЭ по информатике	3
2	МОУ Хлевищевская средняя общеобразовательная школа Алексеевского района Белгородской области	3
2	МОУ Иващенкоовская средняя общеобразовательная школа Алексеевского района Белгородской области	3
2	МОУ Щербаковская средняя общеобразовательная школа Алексеевского района Белгородской области	3
3	МОУ Ильинская средняя общеобразовательная школа Алексеевского района Белгородской области	2
3	МОУ Колтуновская основная общеобразовательная школа Алексеевского района Белгородской области	2
3	МОУ Мухоудеровская средняя общеобразовательная школа Алексеевского района Белгородской области	2
3	МОУ Варваровская средняя общеобразовательная школа Алексеевского района Белгородской области	2

Мониторинг ОУ - Районы - Сводный рейтинг по району

Исходные данные

Показатели качества

Рейтинг по показателям

Сводный рейтинг по району

Региональные показатели

Региональный рейтинг

Район: Управление образования и науки администрации муниципального района "Алексеевский район и город Алексеевка" Белгородской области

2007 год

2008 год

2009 год

2010 год

Группа показателей качества: Показатели качества результатов

Место в рейтинге	Школа	Значение показателя
1	МОУ Средняя общеобразовательная школа №7 г.Алексеевки Белгородской области	64.5
2	МОУ Средняя общеобразовательная школа №2 г.Алексеевки Белгородской области	56
3	МОУ Щербаковская средняя общеобразовательная школа Алексеевского района Белгородской области	40
3	МОУ Средняя общеобразовательная школа с углубленным изучением отдельных предметов №3 г.Алексеевки Белгородской области	40
4	МОУ Иловская средняя общеобразовательная школа им. Героя России В.Бурцева Алексеевского района Белгородской области	38
4	МОУ Иващенко-Васильевская средняя общеобразовательная школа Алексеевского района Белгородской области	38
5	МОУ Подсередненская средняя общеобразовательная школа Алексеевского района Белгородской области	36
6	МОУ Варваровская средняя общеобразовательная школа Алексеевского района Белгородской области	35.5
7	МОУ Божковская средняя общеобразовательная школа Алексеевского района Белгородской области	35
8	МОУ Средняя общеобразовательная школа №1 г.Алексеевки Белгородской области	32
8	МОУ Матрёногезовская средняя общеобразовательная школа Алексеевского района Белгородской области	32
9	МОУ Колтуновская основная общеобразовательная школа Алексеевского района Белгородской области	31
10	МОУ Ильинская средняя общеобразовательная школа Алексеевского района Белгородской области	27

Региональный рейтинг по кластерам

Исходные данные

Показатели качества

Рейтинг по показателям

Сводный рейтинг по району

Региональные показатели

Региональный рейтинг

2007 год

2008 год

2009 год

2010 год

Группа показателей качества:

Все показатели

Тип населенного пункта:

Населенный пункт сельского типа (село, деревня, хутор и пр.)

Вид образовательного учреждения:

Средняя общеобразовательная школа

Место в рейтинге	Школа	Значение показателя
1	МОУ "Великомихайловская средняя общеобразовательная школа Новооскольского района Белгородской области"	337.5
2	МОУ Иловская средняя общеобразовательная школа им. Героя России В.Бурцева Алексеевского района Белгородской области	179
3	МОУ "Старобезгинская средняя общеобразовательная школа Новооскольского района Белгородской области"	163.5
4	МОУ "Средняя общеобразовательная школа с. Орлик Чернянского района Белгородской области"	157.5
5	МОУ «Зенинская средняя общеобразовательная школа Вейделевского района Белгородской области»	153
6	МОУ "Новоуколовская средняя общеобразовательная школа" Красненского района Белгородской области	149
7	МОУ "Красненская средняя общеобразовательная школа имени М. И. Светличной" Красненского района Белгородской области	148.5
8	МОУ Щербаковская средняя общеобразовательная школа Алексеевского района Белгородской области	142.5
9	МОУ Никитовская средняя общеобразовательная школа им.А.С.Макаренко Красногвардейского района Белгородской области	130
10	МОУ "Айдарская средняя общеобразовательная школа имени Героя Советского Союза Бориса Григорьевича Кандыбина Ровеньского района Белгородской области"	128

Областные показатели (годовые константы)

Исходные данные		Показатели качества		Рейтинг по показателям		Сводный рейтинг по району		Региональные показатели		Региональный рейтинг	
		2007 год		2008 год		2009 год		2010 год			
№	Наименование показателя										Значение показателя
1.	Средний балл по итогам независимого тестирования по математике в 4 классе										4.2
2.	Средний балл по итогам независимого тестирования по русскому языку в 4 классе										3.9
3.	Средний балл на экзамене по русскому языку в 9-х классах (новая форма)										35.27
4.	Средний балл на экзамене по алгебре в 9-х классах (новая форма)										17.54
5.	Результаты ЕГЭ по математике										47.2
6.	Результаты ЕГЭ по русскому языку										58.9
7.	Результаты ЕГЭ по физике										51.8
8.	Результаты ЕГЭ по химии										59.3
9.	Результаты ЕГЭ по информатике										65.1