

Layout

Laboratorio Extra



Introducción

Vamos a crear un Layout para una aplicación, que contendrá:

- Header:
 - Toolbar con un input de texto para búsquedas y nombre del usuario logado.
 - Barra con el nombre de la aplicación.
- Nav:
 - Menú con varias opciones de navegación
- Main:
 - Contenido con la información principal de la aplicación.
 - Fondo diferente de blanco.
- Footer:
 - Texto de la compañía, al final de la página (aunque el contenido no ocupe todo el alto)

Diseño Desktop (a partir de 768px)

Víctor Borrego Pérez

Welcome Lemoncoders!

FRAMEWORKS

React

Svelte

Vue

Angular



Antonio Contreras



Braulio Díez



Santiago Camargo



Francisco Javier de Jesús
Mazzoni



Javier Calzado



Jaime Salas



Jose Manuel



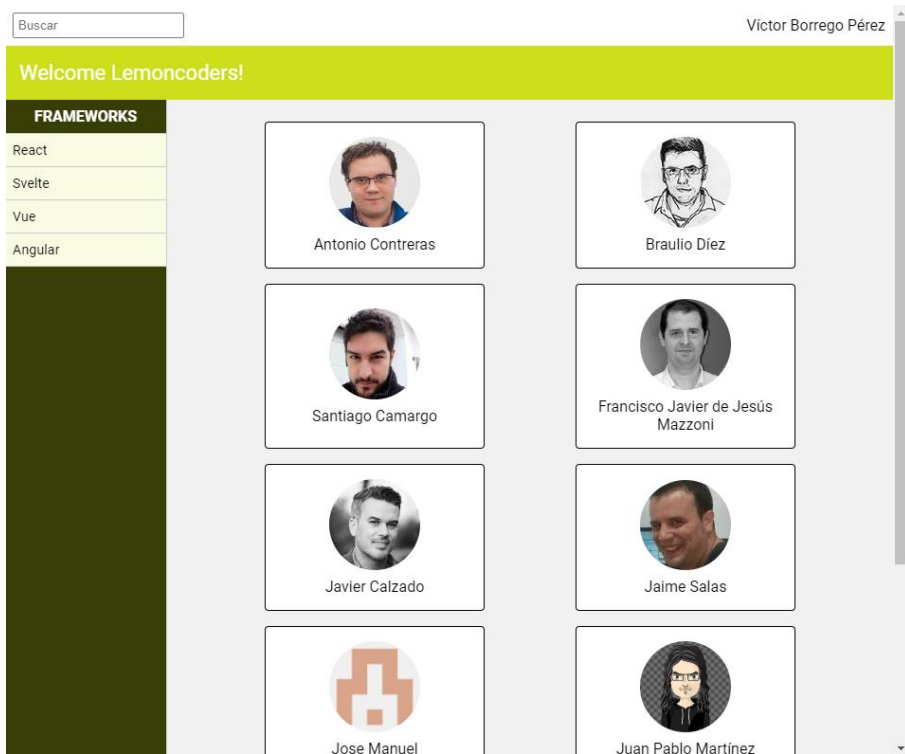
Juan Pablo Martínez



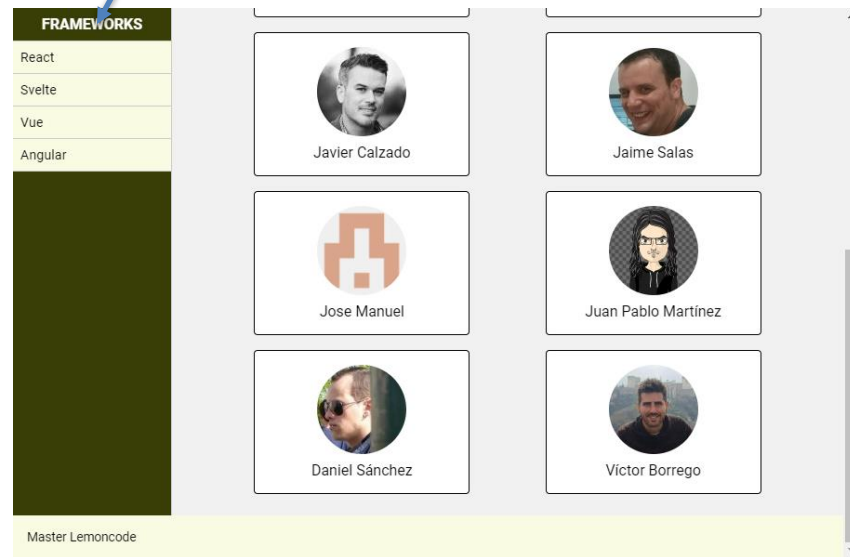
Daniel Sánchez



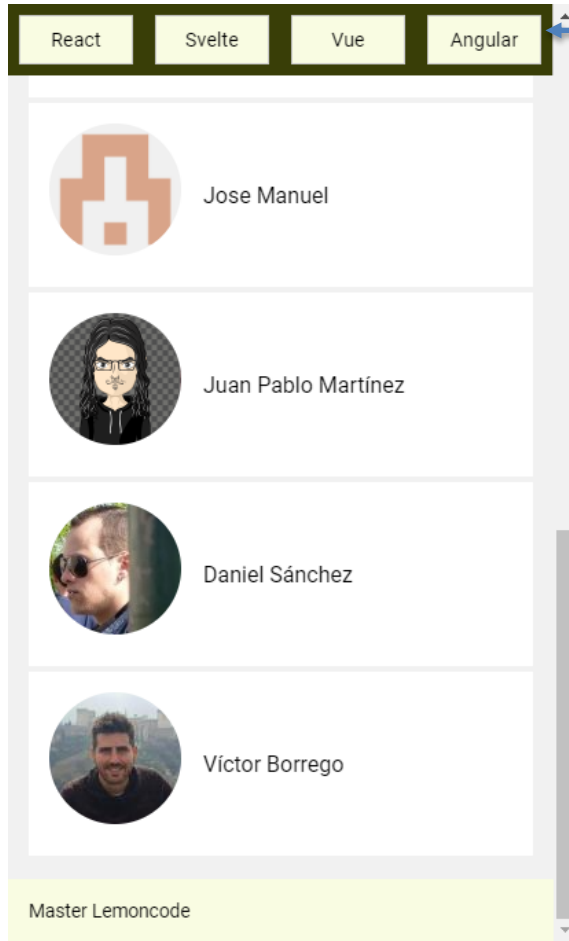
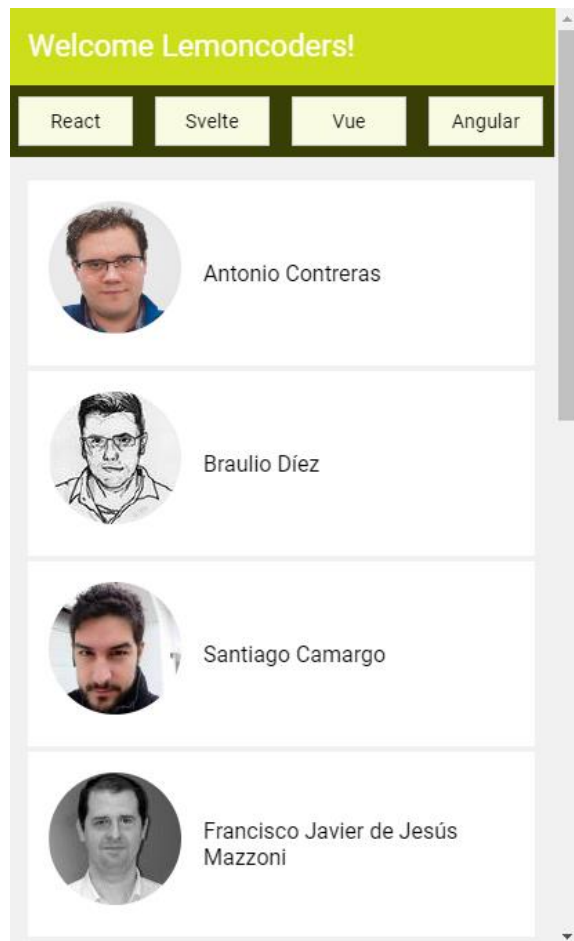
Víctor Borrego



Al hacer scroll no perdemos la barra de navegación



Diseño Mobile/Tablet (hasta 768px de ancho)



Al hacer scroll no perdemos la barra de navegación

Consideraciones

- No perder en ninguna resolución la barra de navegación al hacer scroll.
- En resoluciones pequeñas (hasta 768px de ancho):
 - Contenido a ocultar:
 - Barra superior con input de búsqueda y nombre de usuario
 - Título del menú
 - Cambiar menú a la parte superior, bajo el header.
 - Cambiar la organización del contenido principal para visualizarlo sin problemas

- Libertad de diseño y creatividad:
 - Tema
 - Contenido
 - Breakpoints
 - Colores
 - Etc...

