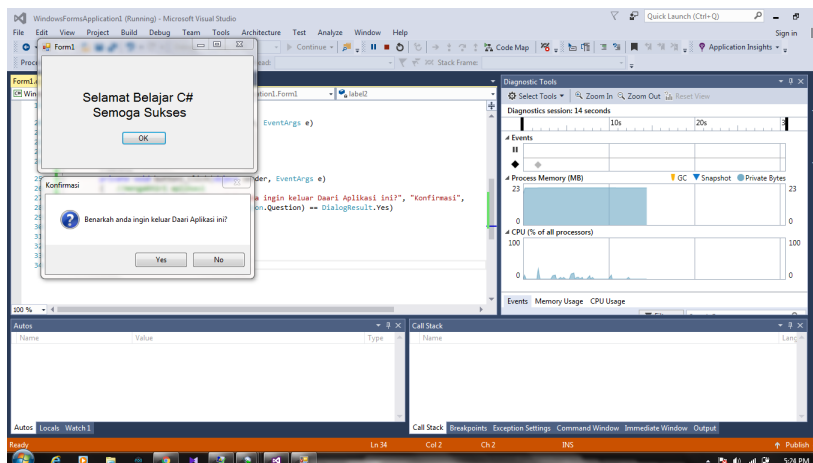


Nama :Ajeng ayu silvana  
Kelas :xl rpl 2  
Pelajaran :PBO

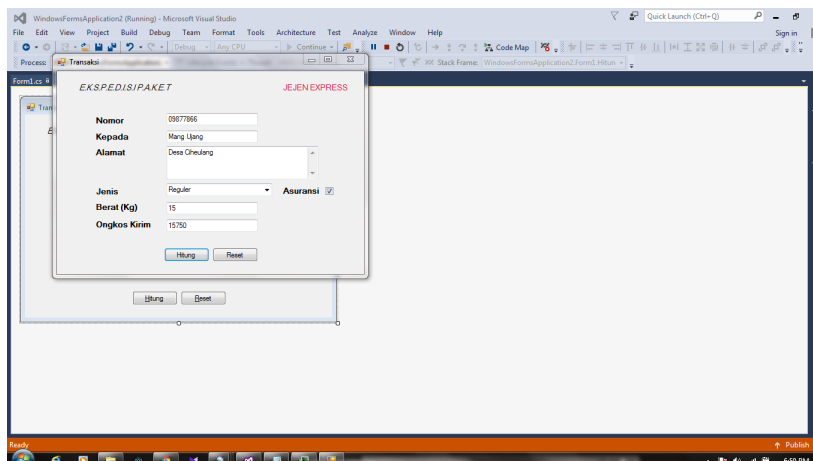
## TUGAS PRAKTIKUM MENGGUNAKAN VISUAL STUDIO CODE

### 1. praktik 01-A



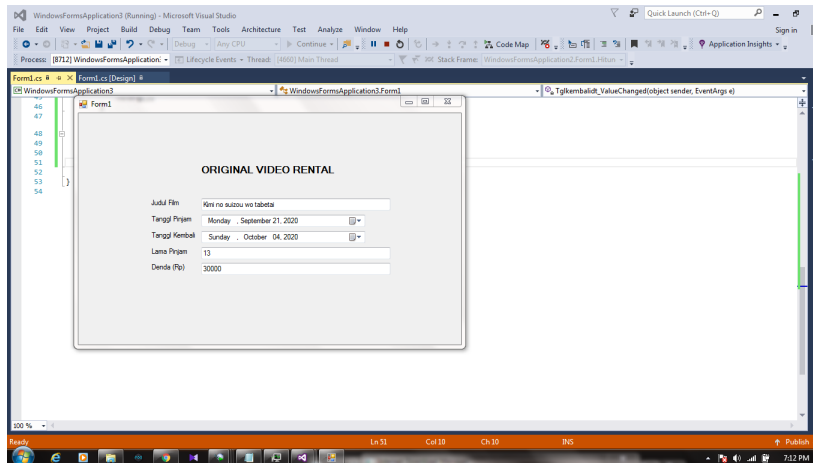
seperti yang ada pada gambar di atas ,form yang saya coba "**selamat belajar**" dan diakhiri Dengan penutupan aplikasi.dan 2 pilihan **yes dan no** ,jika pilih "yes" akan keluar otomatis dari aplikasi dan jika "no" sebaliknya (menetap). Properti : **-form** **-label** **-button**

### 2. Praktik 01-B



Yang kedua form yang bersifat umum melibatkan operasi aritmatika (menentukan ongkos kirim),dengan 2 pilihan **hitung dan reset** jika "hitung"akan tersimpan dan lanjut ke tahap selanjutnya dan jika "reset" akan terhapus. properti : **-tetxtbox** **-label** **-button** **-combobox** **-checkbox**

### 3. Praktik 01-C



Gambar di atas form mengoperasikan tanggal dan mengoperasikan perhitungan kapan meminjam, mengembalikan, dan denda bagi yang terlambat. Properti: -textbox -label -datepicker