



**Campus
Digital**

The House of Profesional
Digital Marketing

TUTORIAL PENDAFTARAN MEMBER CAMPUS DIGITAL

PT. Campus Data Media



1. Melakukan pendaftaran dengan mengisi form pendaftaran di www.campusdigital.id/register atau melalui **Link Refferal yang dibagikan member lain**, Pastikan semua isian form terisi dengan benar

Form Registrasi

Biaya Aktivasi:
~~Rp. 499.000~~
Rp. 79.000

Sponsor: Faris Fanani

---Identitas Pendaftar---

Nama Lengkap *

Campus Digital

Nama dan data Lengkap sesuai KTP

Tanggal Lahir *

1999-07-14

Jenis Kelamin *

☒ Laki-Laki
☐ Perempuan

Nomor HP *

0816343742

Nomor HP Aktif

---Akun Pendaftar---

Email *

campusdigital.official@gmail.com

Email Aktif

Username *

campusdigital

Username tanpa spasi

Password *

.....

Ulangi Password *

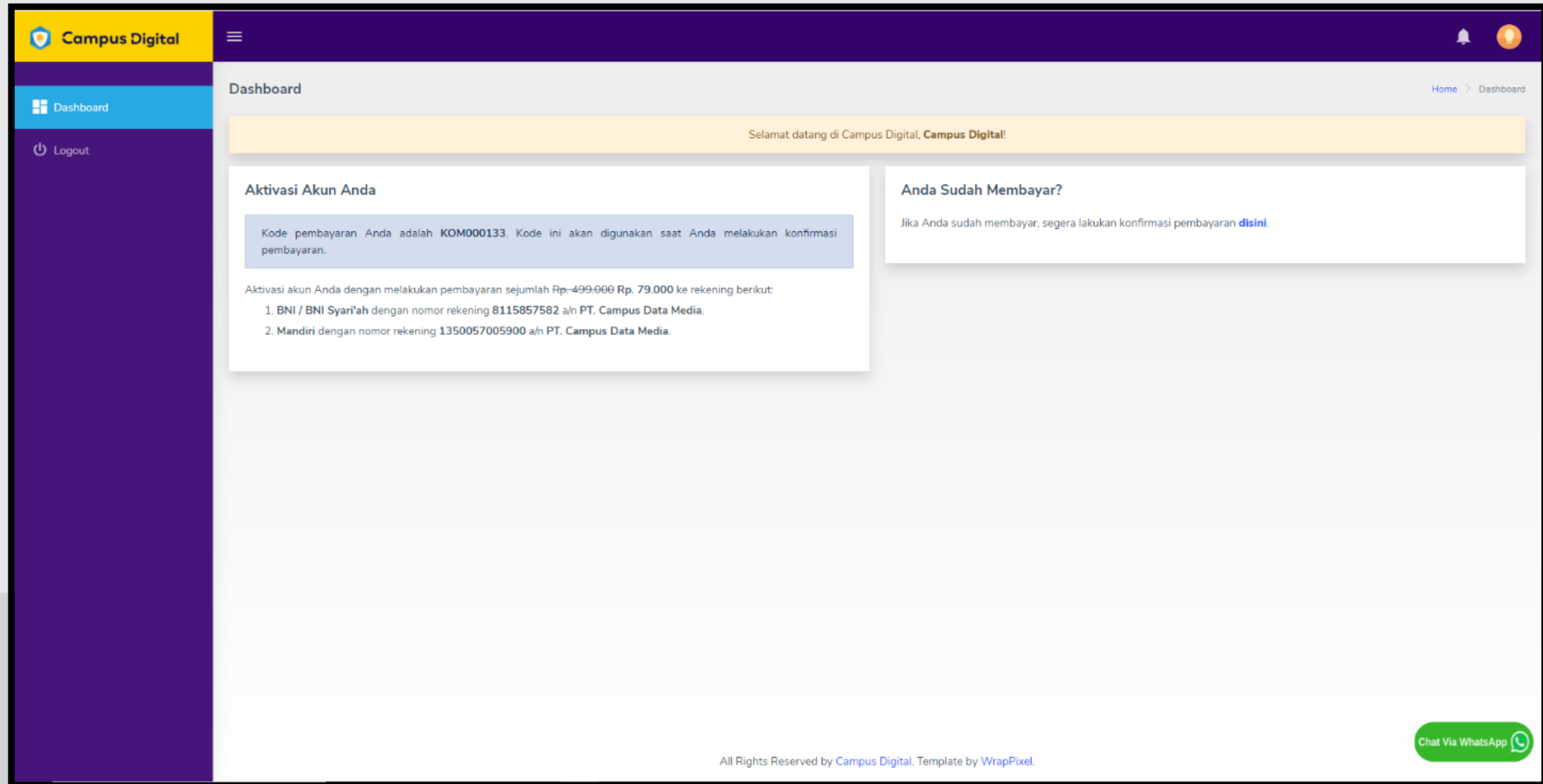
.....

Password minimal 6 karakter

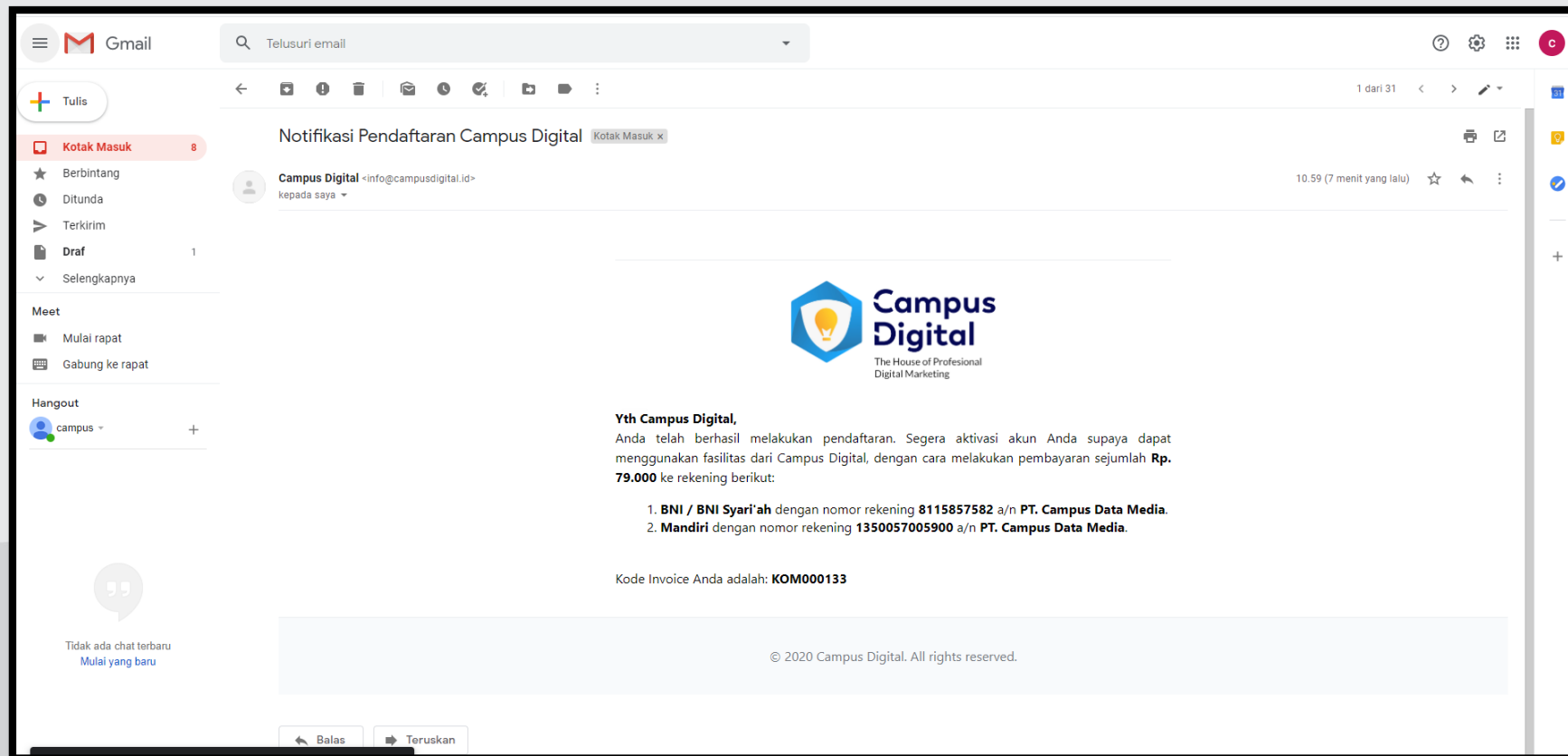
Klik Submit

✓ Submit

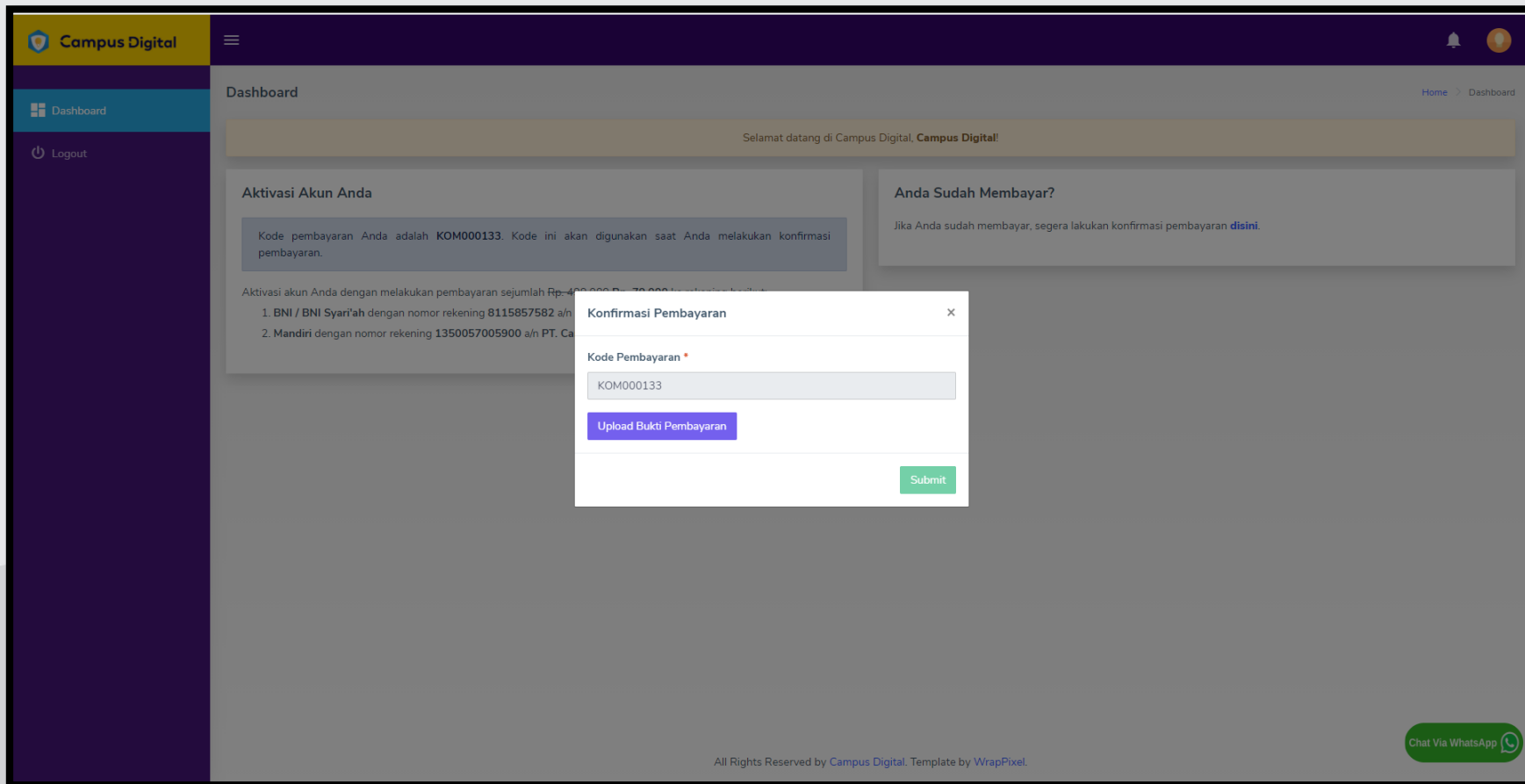
2. Setelah mengisi form pendaftaran, maka tampilannya akan seperti ini



3. Cek **Kotak Masuk** pada **Email** yang didaftarkan untuk melihat perintah Transfer biaya pendaftaran ke rekening. Selesaikan **Pembayaran** dan **Upload bukti pembayaran** di **Poin Nomor 2**. Jika tidak ada email masuk, silahkan cek pada **SPAM** di email.

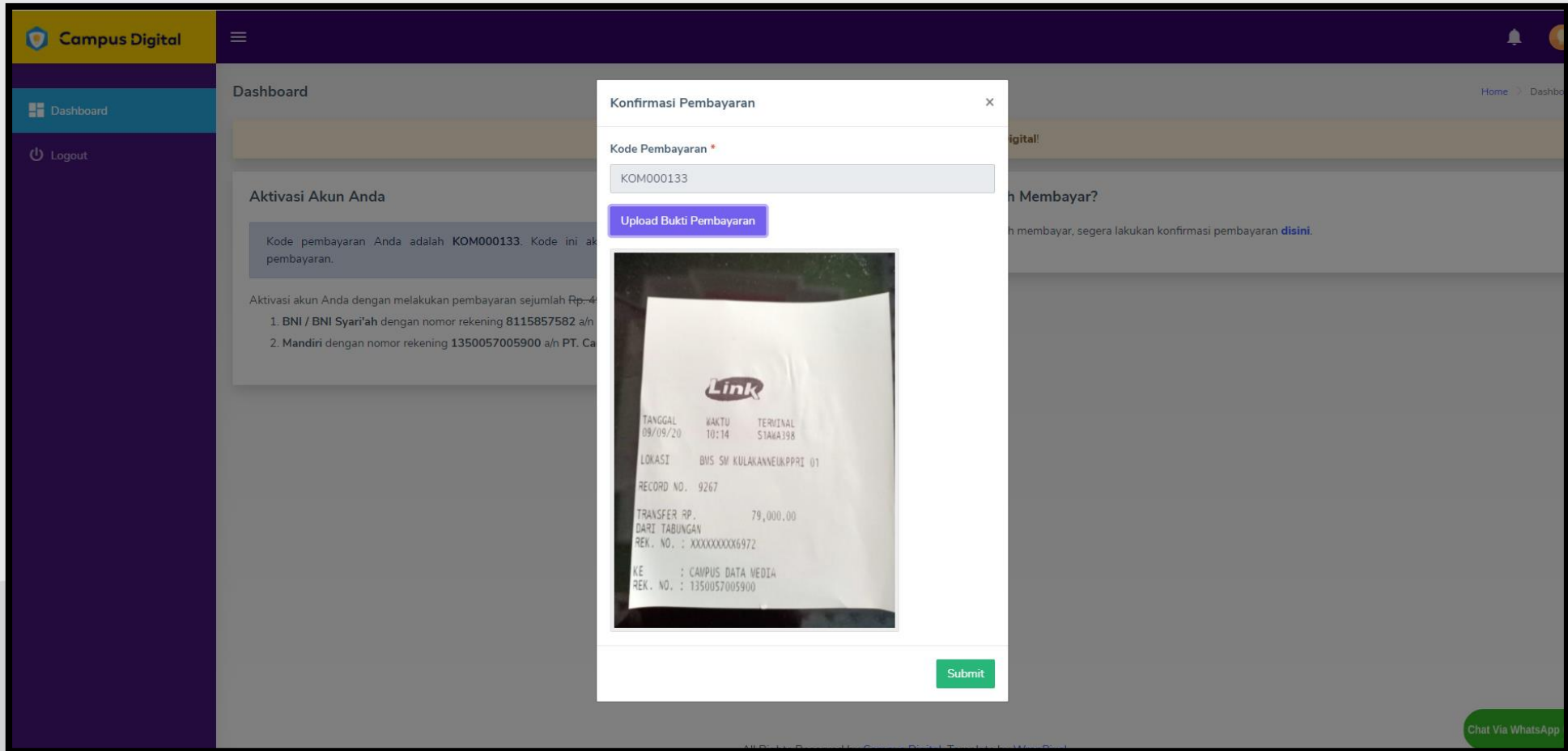


4. Pada Poin 2 Klik **Disini** untuk **Konfirmasi Pembayaran**, Lalu Klik **Upload Bukti Pembayaran**, lampirkan bukti transfer yang sudah dilakukan. Kalau anda sudah terlanjur keluar dari laman, bisa login di campusdigital.id/login untuk melakukan **Konfirmasi Pembayaran**



The screenshot displays the Campus Digital dashboard interface. The left sidebar contains the 'Campus Digital' logo, a 'Dashboard' menu item, and a 'Logout' button. The main content area is titled 'Dashboard' and includes a welcome message: 'Selamat datang di Campus Digital, Campus Digital!'. Below this, there are two sections: 'Aktivasi Akun Anda' and 'Anda Sudah Membayar?'. The 'Aktivasi Akun Anda' section contains a message about the payment code 'KOM000133' and a list of banks. The 'Anda Sudah Membayar?' section contains a message about confirming the payment. A modal window titled 'Konfirmasi Pembayaran' is open in the center, showing the 'Kode Pembayaran' field with the value 'KOM000133' and buttons for 'Upload Bukti Pembayaran' and 'Submit'. At the bottom right, there is a 'Chat Via WhatsApp' button. The footer text reads: 'All Rights Reserved by Campus Digital. Template by WrapPixel.'

5. Setelah Upload maka tampilannya akan seperti ini, Klik **Submit** dan **Tunggu** sampai admin memverifikasi



The screenshot displays the Campus Digital dashboard. On the left, a sidebar contains the 'Campus Digital' logo, a 'Dashboard' link, and a 'Logout' button. The main content area is titled 'Dashboard' and features a section for 'Aktivasi Akun Anda'. This section informs the user that their account activation code is 'KOM000133' and provides instructions for payment. A modal window titled 'Konfirmasi Pembayaran' is open in the foreground, showing a field for the payment code 'KOM000133' and a button to 'Upload Bukti Pembayaran'. The user has uploaded a receipt from 'Link' for a 79,000.00 transfer. The receipt details include the date (09/09/20), time (10:14), terminal (STAKA398), location (BWS SM KULAKANKEUPPRI 01), record number (9267), and the account information for 'CAMPUS DATA MEDIA'.

Konfirmasi Pembayaran

Kode Pembayaran *

KOM000133

Upload Bukti Pembayaran

Link

TANGGAL 09/09/20 WAKTU 10:14 TERMINAL STAKA398

LOKASI BWS SM KULAKANKEUPPRI 01

RECORD NO. 9267

TRANSFER RP. 79,000.00

DARI TABUNGAN

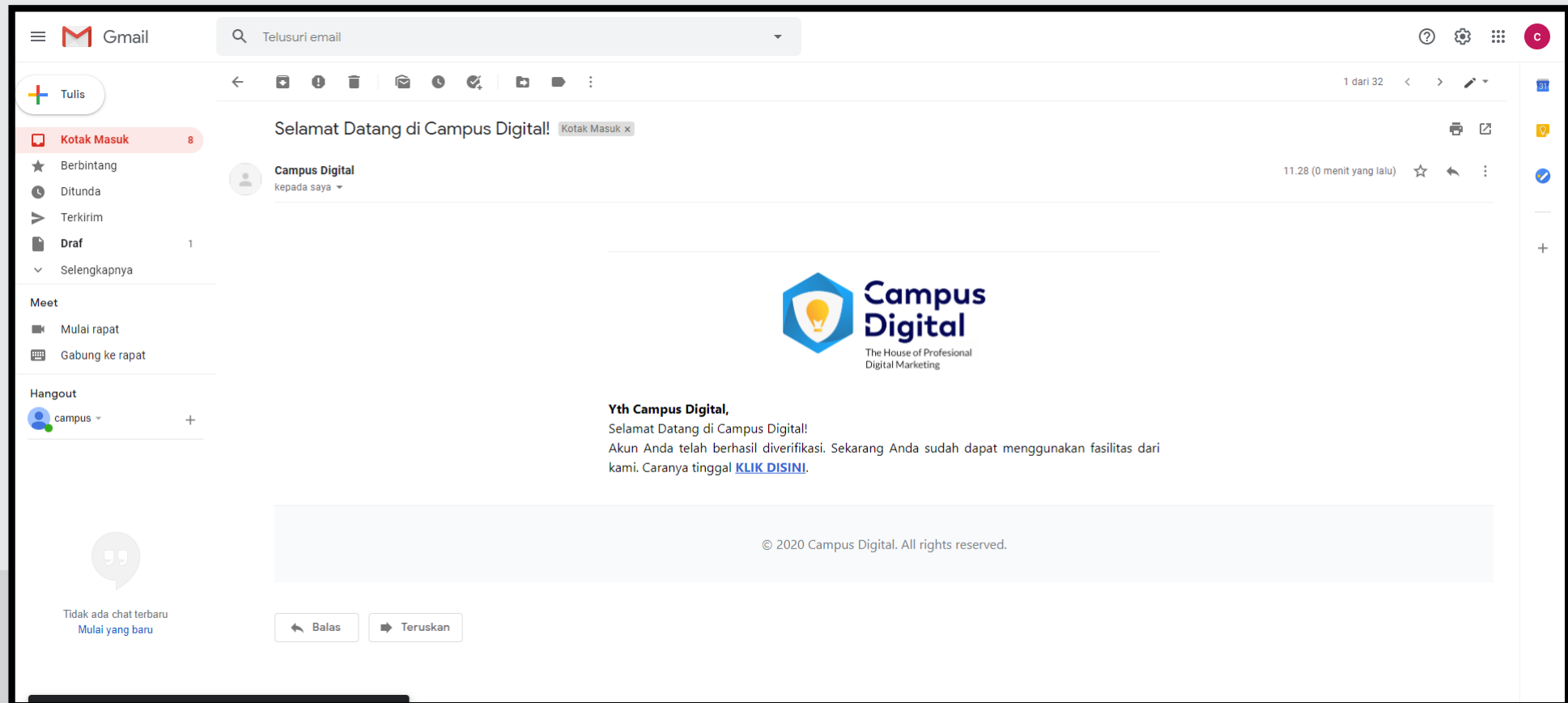
REK. NO. : XXXXXXXXX6972

KE : CAMPUS DATA MEDIA


REK. NO. : 1350057005900

Submit

6. Setelah admin memverifikasi, akan ada notifikasi di email. Silahkan bisa login dengan mengklik **DISINI** atau www.campusdigital.id/login



7. Login ke www.campusdigital.id/login menggunakan username dan Password masing-masing



The image shows a login form for Campus Digital, centered on a dark purple background. The form itself has a yellow background. At the top of the form is the Campus Digital logo, which consists of a blue shield with a white lightbulb inside, followed by the text "Campus Digital" in a bold, dark blue font, and the tagline "The House of Profesional Digital Marketing" in a smaller, lighter blue font below it. Below the logo are two input fields. The first field is for the username, with a green icon of a person on the left and the text "campusdigital" entered. The second field is for the password, with a green icon of a pencil on the left, a series of dots for the password, and a green eye icon on the right to toggle visibility. Below these fields are three buttons: a blue "Login" button, an orange "Lupa password?" button, and a blue "Daftar" button. Above the "Daftar" button is the text "Belum punya akun?".

Campus
Digital
The House of Profesional
Digital Marketing

campusdigital

.....

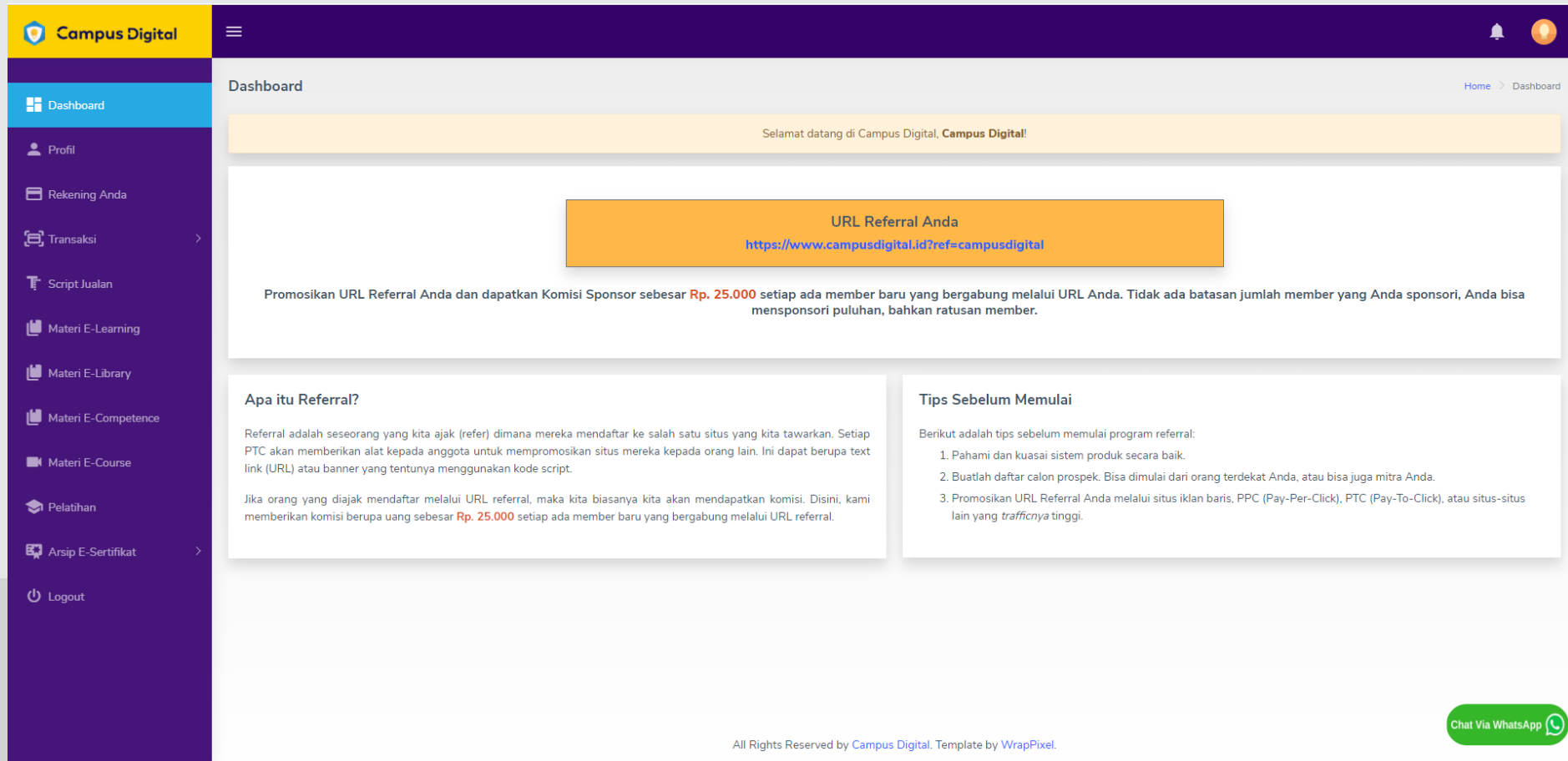
Login

Lupa password?

Belum punya akun?

Daftar

8. Halaman member setelah berhasil login. Anda sudah bisa mulai mengakses materi didalamnya



The screenshot shows the Campus Digital member dashboard. The header is purple with the Campus Digital logo on the left and a notification bell and user profile icon on the right. A blue sidebar on the left contains a menu with items: Dashboard, Profil, Rekening Anda, Transaksi, Script Jualan, Materi E-Learning, Materi E-Library, Materi E-Competence, Materi E-Course, Pelatihan, Arsip E-Sertifikat, and Logout. The main content area is white and titled 'Dashboard'. It features a welcome message, a referral URL box, a promotional text about earning commissions, and two informational boxes: 'Apa itu Referral?' and 'Tips Sebelum Memulai'. At the bottom right, there is a 'Chat Via WhatsApp' button.

Campus Digital

Dashboard

Selamat datang di Campus Digital, **Campus Digital!**

URL Referral Anda
<https://www.campusdigital.id?ref=campusdigital>

Promosikan URL Referral Anda dan dapatkan Komisi Sponsor sebesar **Rp. 25.000** setiap ada member baru yang bergabung melalui URL Anda. Tidak ada batasan jumlah member yang Anda sponsori, Anda bisa mensponsori puluhan, bahkan ratusan member.

Apa itu Referral?

Referral adalah seseorang yang kita ajak (refer) dimana mereka mendaftar ke salah satu situs yang kita tawarkan. Setiap PTC akan memberikan alat kepada anggota untuk mempromosikan situs mereka kepada orang lain. Ini dapat berupa text link (URL) atau banner yang tentunya menggunakan kode script.

Jika orang yang diajak mendaftar melalui URL referral, maka kita biasanya kita akan mendapatkan komisi. Disini, kami memberikan komisi berupa uang sebesar **Rp. 25.000** setiap ada member baru yang bergabung melalui URL referral.

Tips Sebelum Memulai

Berikut adalah tips sebelum memulai program referral:

1. Pahami dan kuasai sistem produk secara baik.
2. Buatlah daftar calon prospek. Bisa dimulai dari orang terdekat Anda, atau bisa juga mitra Anda.
3. Promosikan URL Referral Anda melalui situs iklan baris, PPC (Pay-Per-Click), PTC (Pay-To-Click), atau situs-situs lain yang *traffiknya* tinggi.

All Rights Reserved by [Campus Digital](#). Template by [WrapPixel](#).

Chat Via WhatsApp



**Campus
Digital**

The House of Profesional
Digital Marketing

THANK YOU!