


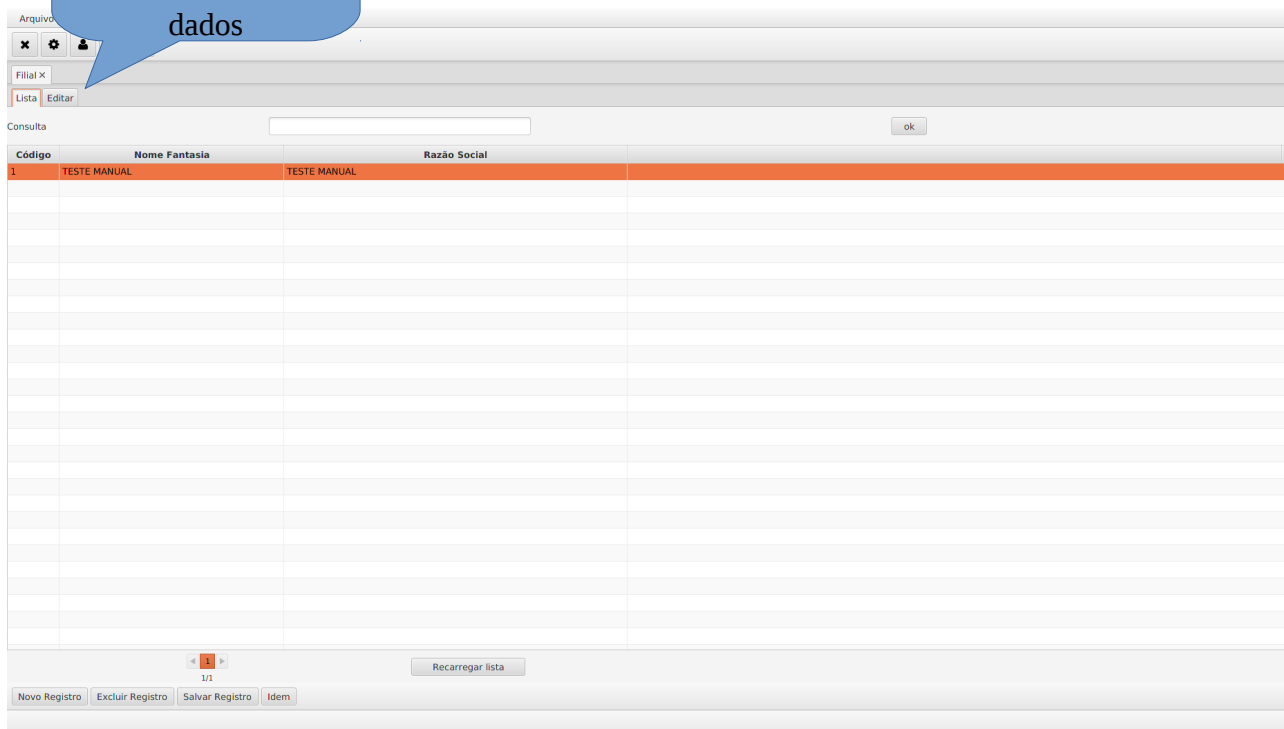
CADASTRO FILIAL

PASSO 1: Entre no campo Cadastro – faturamento -filial, feito isso abrirá a tela abaixo click em editar e preencha os campo abaixo:

Faturamento
filial



Tecla em editar
Para abrir o
Formulário e
Preencher os
dados



PASSO 2: Agora preencha os campos Nome Fantasia da empresa e Razão Social conforme figura abaixo.

Preencha Nome Fantasia e Razão Social

Arquivo Cadastro

Fillal X

Lista Editar

Código:

Nome Fantasia: TESTE

Razão Social: TESTE LTDA

Site:

Regime Tributário: 3-Simples Nacional

CEP:

Endereço:

Bairro:

Complemento:

Tipo Inscrição: IE(Inscrição Estadual)

Telefone:

E-mail:

Estado: Paraná(PR)

Cidade: Araruna

Número: 000

Tipo	Inscrição
Não há conteúdo na tabela	

Novo Registro Excluir Registro Salvar Registro Idem

PASSO 3: Preencha o campo site, caso não exista deixe o campo em branco.

Site

Arquivo Cadastro Movimentação Ajuda

Fillal X

Lista Editar

Código:

Nome Fantasia:

Razão Social: TESTE LTDA

Site: http://infokaw.com.br/jkawflex-free/

Regime Tributário: 3-Simples Nacional

CEP:

Endereço:

Bairro:

Complemento:

Tipo Inscrição: IE(Inscrição Estadual)

Telefone:

E-mail:

Estado: Paraná(PR)

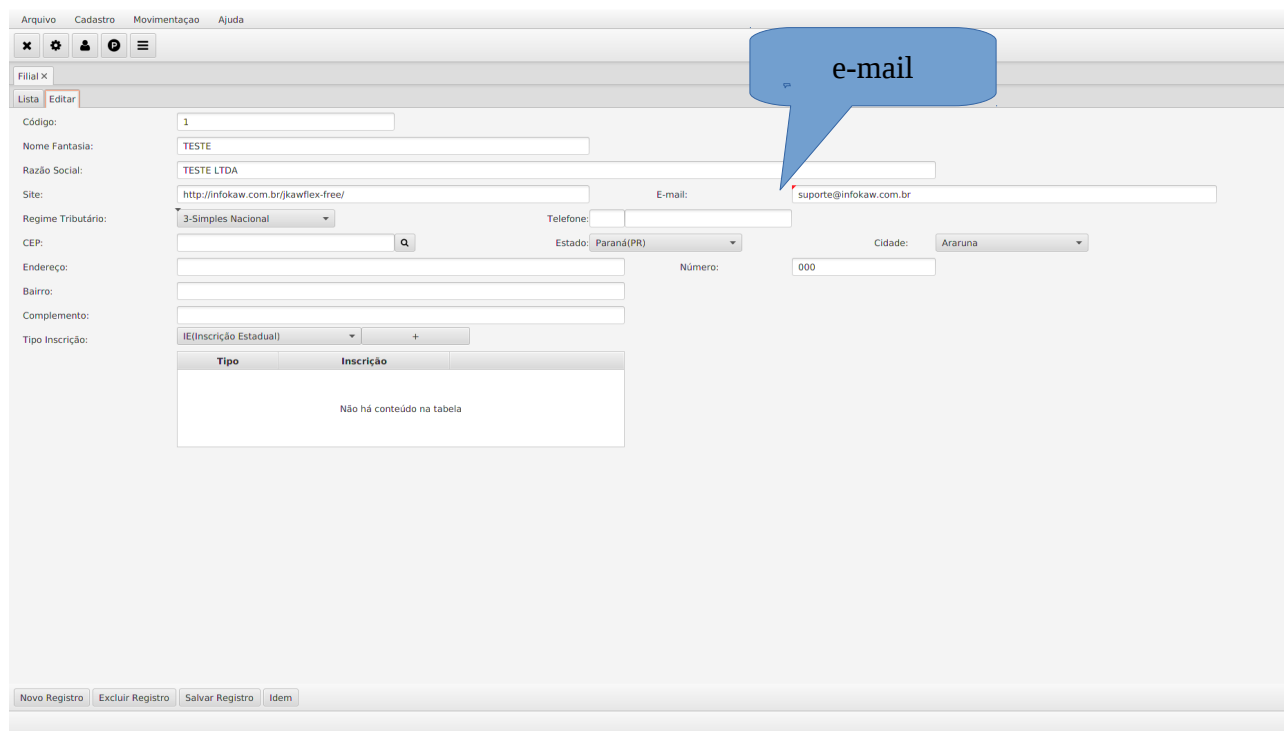
Cidade: Araruna

Número: 000

Tipo	Inscrição
Não há conteúdo na tabela	

Novo Registro Excluir Registro Salvar Registro Idem

PASSO 4: Preencha o campo e-mail, caso não exista deixe o campo em branco.



Arquivo Cadastro Movimentação Ajuda

Lista Editar

Filial X

Código: 1

Nome Fantasia: TESTE

Razão Social: TESTE LTDA

Site: http://infokaw.com.br/jkawflex-free/ E-mail: suporte@infokaw.com.br

Regime Tributário: 3-Simples Nacional Telefone:

CEP: Estado: Paraná(PR) Cidade: Araruna

Endereço: Número: 000

Bairro:

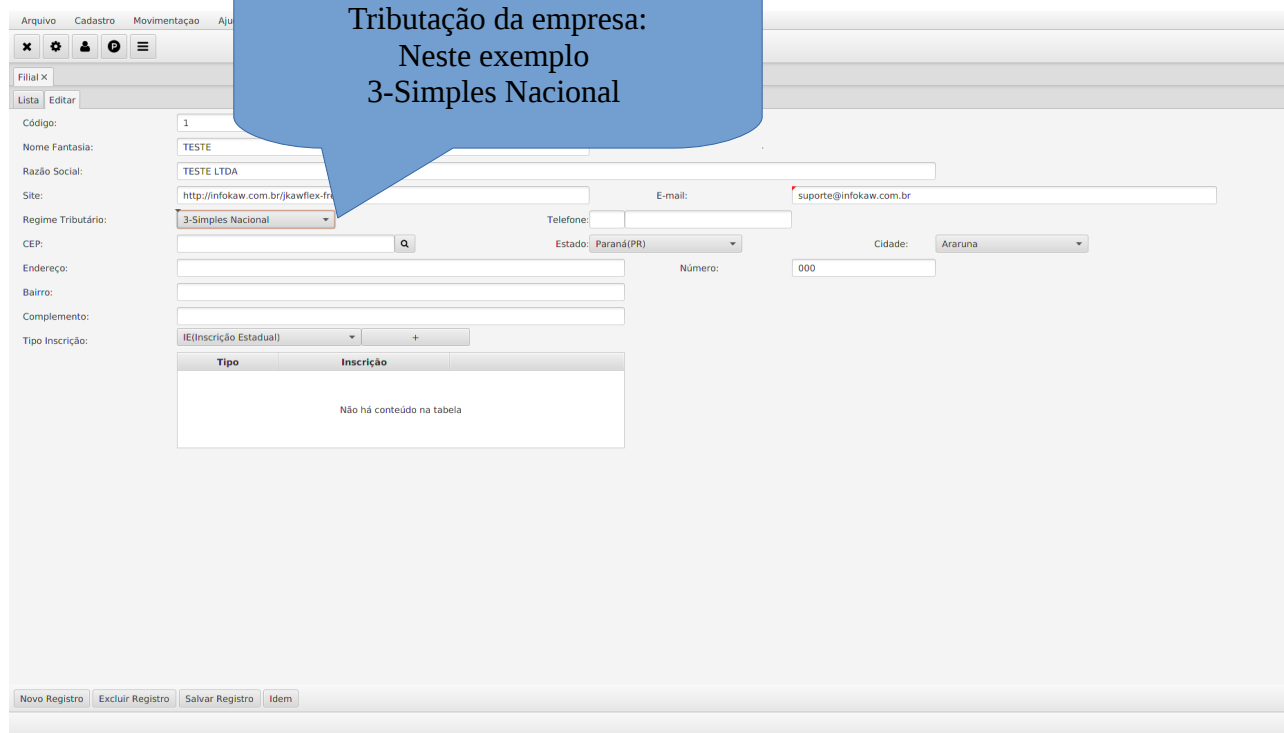
Complemento:

Tipo Inscrição: IE(Inscrição Estadual)

Tipo	Inscrição
Não há conteúdo na tabela	

Novo Registro Excluir Registro Salvar Registro Idem

PASSO 5: Agora preencha a tributação da empresa, selecione a opção no campo de pesquisa: 1 Lucro Real, 2 Lucro Presumido, 3 Simples Nacional.



Arquivo Cadastro Movimentação Ajuda

Lista Editar

Filial X

Código: 1

Nome Fantasia: TESTE

Razão Social: TESTE LTDA

Site: http://infokaw.com.br/jkawflex-free/ E-mail: suporte@infokaw.com.br

Regime Tributário: 3-Simples Nacional Telefone:

CEP: Estado: Paraná(PR) Cidade: Araruna

Endereço: Número: 000

Bairro:

Complemento:

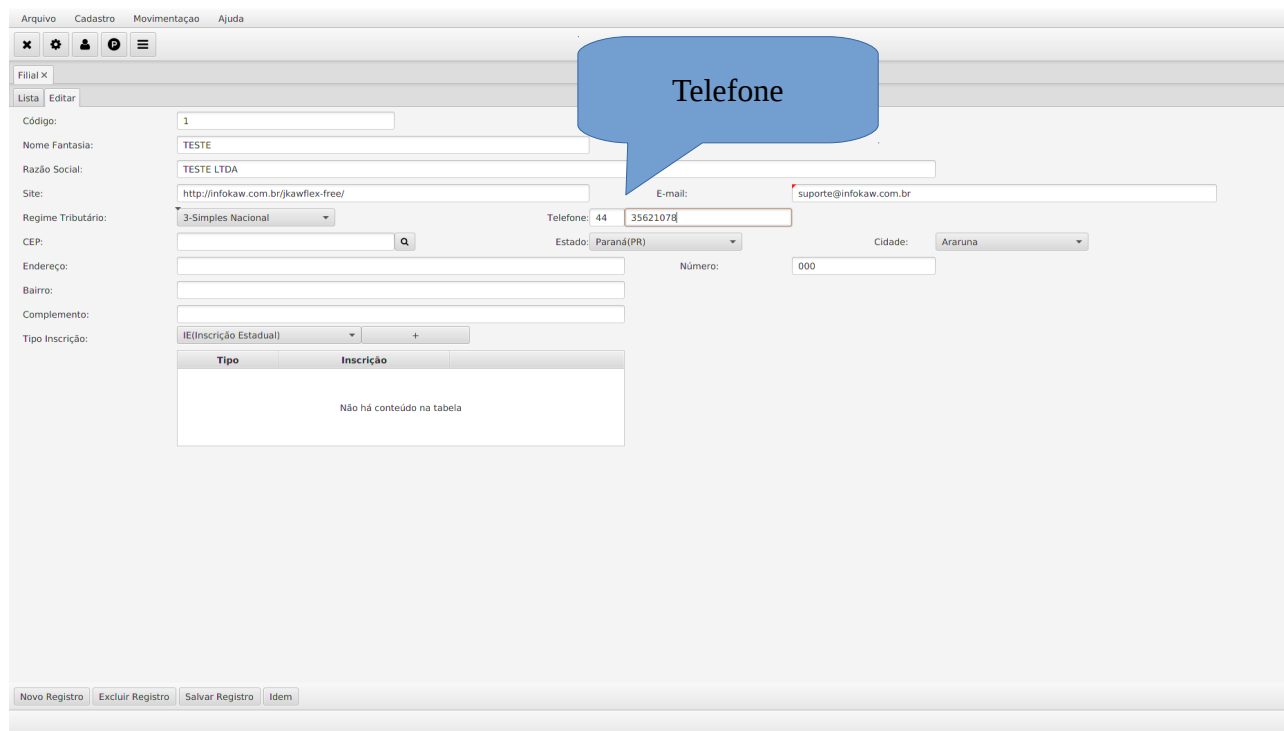
Tipo Inscrição: IE(Inscrição Estadual)

Tipo	Inscrição
Não há conteúdo na tabela	

Novo Registro Excluir Registro Salvar Registro Idem

Tributação da empresa:
Neste exemplo
3-Simples Nacional

PASSO 6: Preencha o telefone digite o código de área e tecle TAB para passar para o outro campo e digite o número do telefone.



The screenshot shows a web application interface for 'Filial X'. The form contains the following fields and values:

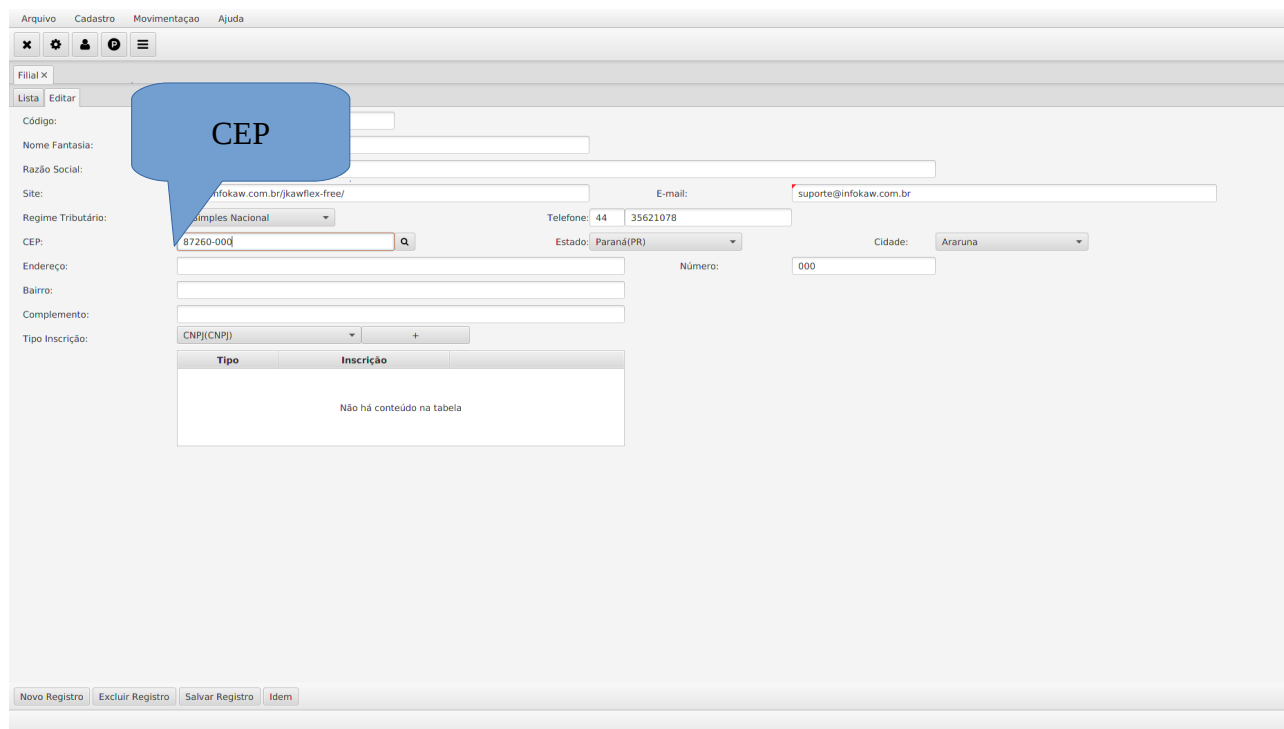
- Código: 1
- Nome Fantasia: TESTE
- Razão Social: TESTE LTDA
- Site: http://infokaw.com.br/jkawflex-free/
- Regime Tributário: 3-Simples Nacional
- CEP: (empty)
- Endereço: (empty)
- Bairro: (empty)
- Complemento: (empty)
- Tipo Inscrição: IE(Inscrição Estadual)
- Telefone: 44 35621078
- E-mail: suporte@infokaw.com.br
- Estado: Paraná(PR)
- Cidade: Araruna
- Número: 000

A blue callout bubble with the text 'Telefone' points to the 'Telefone' field.

Tipo	Inscrição
Não há conteúdo na tabela	

Buttons at the bottom: Novo Registro, Excluir Registro, Salvar Registro, Idem.

PASSO 7: Preencha o campo CEP digitando o número de CEP desejado.

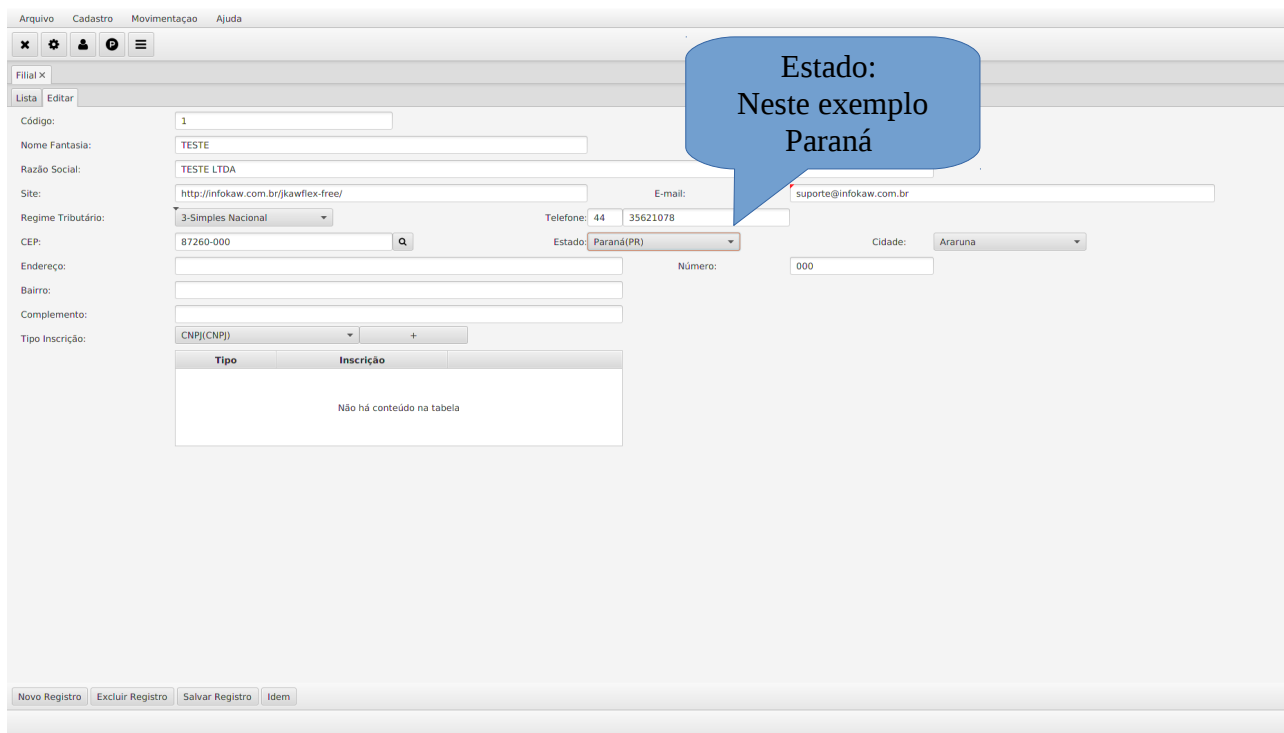


The screenshot shows the same web application interface as before, but with the 'CEP' field filled with '87260-000'. A blue callout bubble with the text 'CEP' points to the 'CEP' field.

Tipo	Inscrição
Não há conteúdo na tabela	

Buttons at the bottom: Novo Registro, Excluir Registro, Salvar Registro, Idem.

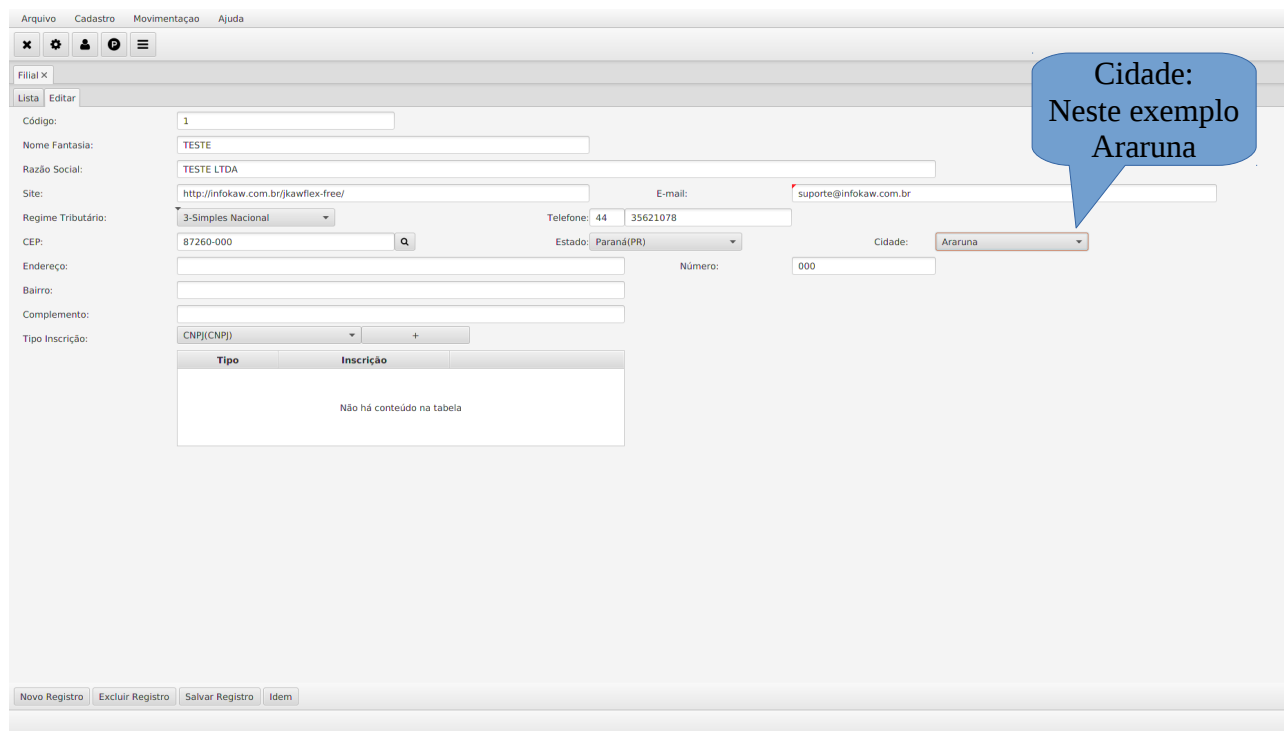
PASSO 8: Preencha o campo Estado selecione através da setinha para baixo que existe dentro do campo Estado e selecione o estado desejado.



The screenshot shows a web application interface for company registration. The top navigation bar includes 'Arquivo', 'Cadastro', 'Movimentação', and 'Ajuda'. Below this is a toolbar with icons for file operations. The main form area is titled 'Filial X' and contains various input fields for company information. A blue callout bubble points to the 'Estado' (State) dropdown menu, which is currently set to 'Paraná(PR)'. The form includes fields for 'Código', 'Nome Fantasia', 'Razão Social', 'Site', 'Regime Tributário', 'CEP', 'Endereço', 'Bairro', 'Complemento', 'Tipo Inscrição', 'Telefone', 'E-mail', 'Número', and 'Cidade'. A table at the bottom is empty, displaying the message 'Não há conteúdo na tabela'.

Tipo	Inscrição
Não há conteúdo na tabela	

PASSO 9: Agora selecione a cidade na setinha para baixo dentro do campo cidade e selecione a cidade desejada.



This screenshot shows the same web application interface as the previous one, but with the 'Cidade' (City) dropdown menu selected. A blue callout bubble points to the 'Cidade' field, which now displays 'Araruna'. The 'Estado' field remains set to 'Paraná(PR)'. All other fields and the empty table at the bottom are the same as in the previous screenshot.

Tipo	Inscrição
Não há conteúdo na tabela	

PASSO 10: Preencha o endereço no local indicado abaixo:

Arquivo Cadastro Movimentação Ajuda

Filial X

Lista Editar

Código: []

Nome Fantasia: []

Razão Social: []

Site: [] E-mail: [suporte@infokaw.com.br]

Regime Tributário: [] Telefone: 44 35621078

CEP: 87260-000 Estado: Paraná(PR) Cidade: Araruna

Endereço: RUA Número: 000

Bairro: []

Complemento: []

Tipo Inscrição: CNPJ(CNPJ) +

Tipo	Inscrição
Não há conteúdo na tabela	

Novo Registro Excluir Registro Salvar Registro Idem

PASSO 11: Agora preencha o número do endereço indicado no cadastro da filial

Arquivo Cadastro Movimentação Ajuda

Filial X

Lista Editar

Código: 1

Nome Fantasia: TESTE

Razão Social: TESTE LTDA

Site: http://infokaw.com.br/kawflex-free/ E-mail: []

Regime Tributário: 3-Simples Nacional Telefone: 44 35621078

CEP: 87260-000 Estado: Paraná(PR) Cidade: Araruna

Endereço: RUA Número: 100

Bairro: []

Complemento: []

Tipo Inscrição: CNPJ(CNPJ) +

Tipo	Inscrição
Não há conteúdo na tabela	

Novo Registro Excluir Registro Salvar Registro Idem

PASSO12: Preencha o campo Bairro conforme mostra a imagem abaixo é um item obrigatório de preenchimento portanto deve constar alguma informação

The screenshot shows a web application interface with a menu bar at the top containing 'Arquivo', 'Cadastro', 'Movimentação', and 'Ajuda'. Below the menu is a toolbar with icons for window management, settings, user profile, and help. The main area is titled 'Filial X' and has 'Lista' and 'Editar' buttons. The form fields are as follows:

- Código: 1
- Nome Fantasia: [empty]
- Razão Social: [empty]
- Site: [empty]
- E-mail: suporte@infokaw.com.br
- Regime Tributário: [empty]
- Telefone: 00 00000000
- CEP: [empty]
- Estado: Paraná(PR)
- Cidade: Araruna
- Endereço: [empty]
- Número: 000
- Bairro: CENTRO
- Complemento: [empty]
- Tipo Inscrição: [empty]

Below the form fields is a table with two columns: 'Tipo' and 'Inscrição'. The table is empty, with the text 'Não há conteúdo na tabela' displayed. At the bottom of the form, there are buttons: 'Novo Registro', 'Excluir Registro', 'Salvar Registro', and 'Idem'. A blue speech bubble with the word 'Bairro' is pointing to the 'Bairro' field.

PASSO 13: Agora selecione e preencha o campo Complemento que também é um item obrigatorio deve conter alguma informação, se não tiver digite algum caracter exemplo: somente para preencher o campo.

This screenshot shows the same software interface as the previous one, but with the 'Complemento' field filled with the text 'COMPLEMENTO....'. A blue speech bubble with the word 'Complemento' is pointing to this field. All other fields and the table remain the same as in the previous screenshot.

PASSO 14: Preencimento do Tipo de Inscrição: selecione na seta abaixo o tipo de inscrição como o CNPJ em seguida click em cima do botão + para fixar o tipo CNPJ na linha abaixo como mostra a figura:

Arquivo Cadastro Movimentação Ajuda

Filial X

Lista Editar

Código: 1

Nome Fantasia: TESTE MANUAL

Razão Social: TESTE MANUAL

Site:

Regime Tributário: 3-Simples Nacional

CEP: 87260-000

Endereço: RUA

Bairro: CENTRO

Complemento: COMPLEMENTO.....

Tipo Inscrição: CNPJ(CNPJ)

E-mail: suporte@infokaw.com.br

Cidade: Araruna

Número: 000

Selecione CNPJ

Tecle Aqui +

Tipo	Inscrição
CNPJ	

Novo Registro Excluir Registro Salvar Registro Idem

PASSO 15: Em seguida com CNPJ selecionado digite o número do mesmo

Arquivo Cadastro Movimentação Ajuda

Filial X

Lista Editar

Código: 1

Nome Fantasia: TESTE MANUAL

Razão Social: TESTE MANUAL

Site:

Regime Tributário: 3-Simples Nacional

CEP: 87260-000

Endereço: RUA

Bairro: CENTRO

Complemento: COMPLEMENTO.....

Tipo Inscrição: CNPJ(CNPJ)

E-mail: suporte@infokaw.com.br

Telefone: 00 00000000

Estado: Paraná(PR)

Cidade: Araruna

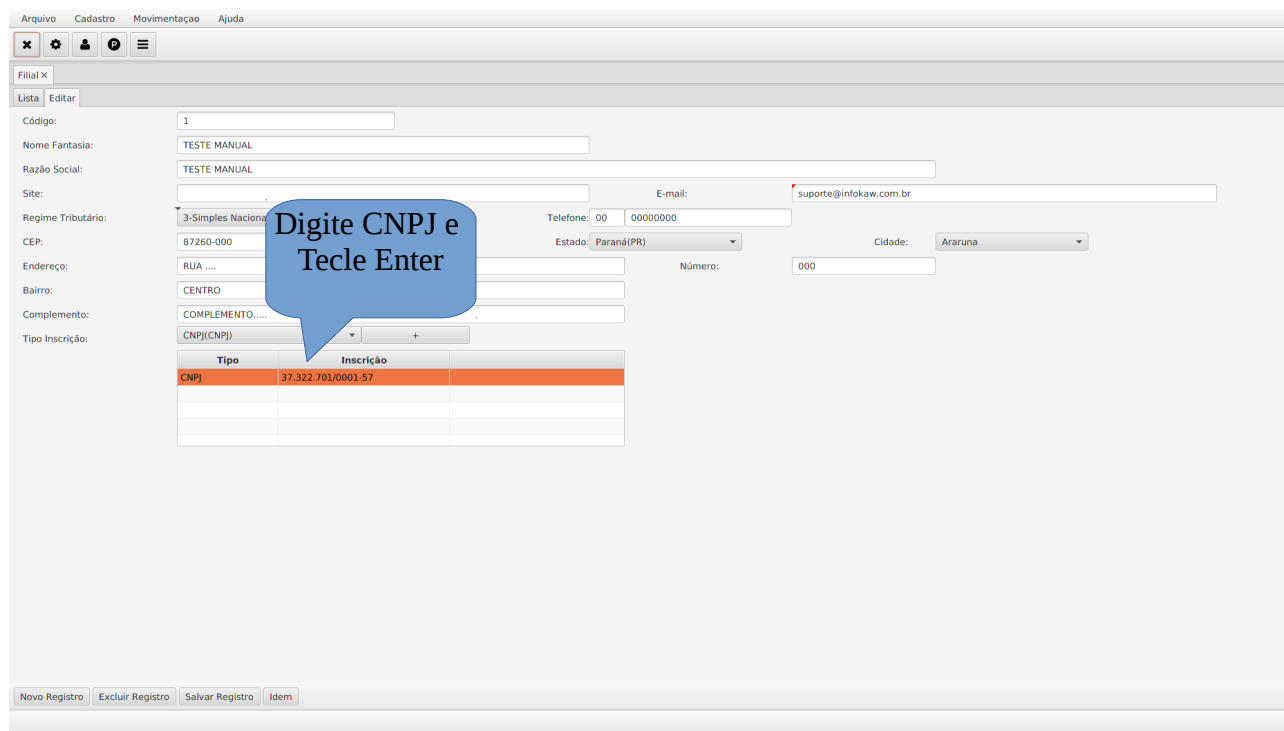
Número: 000

Digite o número Do CNPJ

Tipo	Inscrição
CNPJ	

Novo Registro Excluir Registro Salvar Registro Idem

PASSO 16: Digitado o número do CNPJ tecle enter para fixar o mesmo no cadastro como mostra a figura abaixo:



Arquivo Cadastro Movimentação Ajuda

Filial X

Lista Editar

Código: 1

Nome Fantasia: TESTE MANUAL

Razão Social: TESTE MANUAL

Site:

Regime Tributário: 3-Simples Nacional

CEP: 87260-000

Endereço: RUA

Bairro: CENTRO

Complemento: COMPLEMENTO.....

Tipo Inscrição: CNPJ(CNPJ)

Telefone: 00 00000000

E-mail: suporte@infokaw.com.br

Estado: Paraná(PR)

Cidade: Araruna

Número: 000

Digite CNPJ e Tecle Enter

Tipo	Inscrição
CNPJ	37.322.701/0001-57

Novo Registro Excluir Registro Salvar Registro Idem

PASSO17: Agora vamos cadastrar a Incrição Estadual, selecione a opção Incrição Estadual na seta abaixo do campo Tipo de Incrição click no botão + para fixar a linha Incrição Estadual



Arquivo Cadastro Movimentação Ajuda

Filial X

Lista Editar

Código: 1

Nome Fantasia: TESTE MANUAL

Razão Social: TESTE MANUAL

Site:

Regime Tributário: 3-Simples Nacional

CEP: 87260-000

Endereço: RUA

Bairro: CENTRO

Complemento: COMPLEMENTO.....

Tipo Inscrição: IE(Inscrição Estadual)

Telefone: 00 00000000

E-mail: suporte@infokaw.com.br

Estado: Paraná(PR)

Cidade: Araruna

Número: 000

Selecione Insc. Estadual

Click aqui no +

Tipo	Inscrição
CNPJ	37.322.701/0001-57
Inscrição Estadual	

Novo Registro Excluir Registro Salvar Registro Idem

PASSO 18: Em seguida digite o número da Inscrição Estadual e tecle na Tecla Enter para fixar o número da Inscrição Estadual no cadastro da filial.

Arquivo Cadastro Movimentação Ajuda

Filial X

Lista Editar

Código: 1

Nome Fantasia: TESTE MANUAL

Razão Social: TESTE MANUAL

Site:

Regime Tributário: 3-Simples Nacional

CEP: 87260-000

Endereço: RUA

Bairro: CENTRO

Complemento: COMPLEMENTO.....

Tipo Inscrição: IE(Inscrição Estadual)

E-mail: suporte@infokaw.com.br

Telefone: 00 00000000

Estado: Paraná(PR)

Cidade: Araruna

Número: 000

Telefone: 00 00000000

Tipo	Inscrição
CNPJ	37.322.701/0001-57
Inscrição Estadual	9044365852

Novo Registro Excluir Registro Salvar Registro Idem

PASSO 19: Preenchido todos os campos como descrito acima agora é só salvar o Cadastro da filial clicando na barra inferior do sistema no botão salvar registro como mostra a figura abaixo ira aparecer uma mensagem escrito concluído e esta pronto o seu cadastro da filial.

Arquivo Cadastro Movimentação Ajuda

Filial X

Lista Editar

Código: 1

Nome Fantasia: TESTE MANUAL

Razão Social: TESTE MANUAL

Site:

Regime Tributário: 3-Simples Nacional

CEP: 87260-000

Endereço: RUA

Bairro: CENTRO

Complemento: COMPLEMENTO.....

Tipo Inscrição: IE(Inscrição Estadual)

E-mail: suporte@infokaw.com.br

Telefone: 00 00000000

Estado: Paraná(PR)

Cidade: Araruna

Número: 000

Tipo	Inscrição
CNPJ	37.322.701/0001-57
Inscrição Estadual	9044365852

Novo Registro Excluir Registro Salvar Registro Idem