

МЕСЕЧЕН СТАТИСТИЧКИ БИЛТЕН

ОКТОМВРИ 2024

Пазарна капитализација : 304.458.398.525

Промет : 1.968.807.023

Број на трансакции: 1.847

МБИ10: 8.621,61

↓0,33%

↑125,25%

↑0,65%

↓1,79%

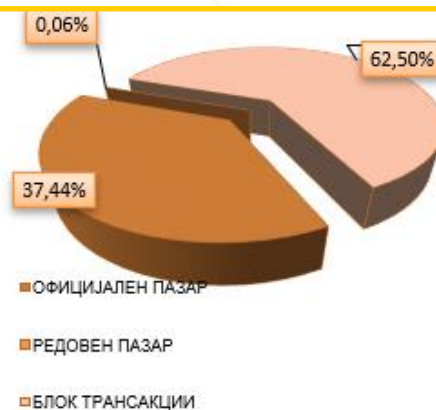
БЕРЗАНСКИ ПОКАЗАТЕЛИ

ПРОМЕТ (денари)	Септември 2024	Октомври 2024	%
КЛАСИЧНО ТРГУВАЊЕ	455.093.467	738.260.733	62,22
АКЦИИ	451.990.057	715.368.713	58,27
ОБВРЗНИЦИ	3.103.410	22.892.020	637,64
ПРОСЕЧЕН ДНЕВЕН ПРОМЕТ (денари)	22.754.673	35.155.273	54,50
ПРОСЕЧЕН ДНЕВЕН БРОЈ НА ТРАНСАКЦИИ	91	87	-4,40
БЛОК ТРАНСАКЦИИ	418.959.700	1.230.546.290	193,71
ЈАВНИ БЕРЗАНСКИ АУКЦИИ	0	0	-
ЈАВНА ПОНУДА НА ХВ	0	0	-
ВКУПНО	874.053.167	1.968.807.023	125,25
БРОЈ НА ТРАНСАКЦИИ			
КЛАСИЧНО ТРГУВАЊЕ	1.820	1.808	-0,66
БЛОК ТРАНСАКЦИИ	15	39	160,00
ЈАВНИ БЕРЗАНСКИ АУКЦИИ	0	0	-
ЈАВНА ПОНУДА НА ХВ	0	0	-
ВКУПНО	1.835	1.847	0,65
ПАЗАРНА КАПИТАЛИЗАЦИЈА (денари)			
ПАЗАРНА КАПИТАЛИЗАЦИЈА НА АКЦИИ	305.471.228.634	304.458.398.525	-0,33
БЕРЗАНСКА КОТАЦИЈА	296.175.107.303	295.318.385.612	-0,29
ПАЗАР НА АДПОИ	9.296.121.331	9.140.012.913	-1,68
ПАЗАРНА КАПИТАЛИЗАЦИЈА НА ОБВРЗНИЦИ	21.127.123.586	21.132.752.788	0,03
ВКУПНО ПАЗАРНА КАПИТАЛИЗАЦИЈА	326.598.352.219	325.591.151.313	-0,31
МБИ10	8.778,56	8.621,61	-1,79
ОМБ	122,72	123,86	0,93
БРОЈ НА КОТИРАНИ ДРУШТВА*	92	92	0,00
БРОЈ НА ДЕНОВИ НА ТРГУВАЊЕ	20	21	5,00

*Во пресметката се вклучени АрцелоМиттал Скопје (XPM) АД Скопје, Благој Туфанов АД Радовиш, Тајмиште АД Кичево и Трудбеник АД Охрид - долгорочно суспендирани од котација .

СТРУКТУРА НА ПРОМЕТ

Пазарен сегмент	Промет (денари)	Промет (ЕВРА)	% на учество	Број на трансакции
Официјален пазар	737.123.203	11.986.893	37,44	1.799
Редовен пазар	1.137.530	18.498	0,06	9
Блок трансакции	1.230.546.290	20.010.726	62,50	39
Вкупно	1.968.807.023	32.016.117	100,00	1.847



МЕСЕЧЕН СТАТИСТИЧКИ БИЛТЕН

НАЈТРГУВАНИ АКЦИИ НА ОФИЦИЈАЛЕН ПАЗАР

Хартија од вредност	Макс (денари)	Мин (денари)	Просечна цена (денари)	Количина	Промет во БЕСТ во денари	Промет во ЕВРА	% Учество во прометот	Број на транс.	Пазарна капитализација (денари)
Комерцијална банка Скопје	24.094,00	23.800,00	23.975,92	10.609	254.360.502	4.136.302	35,61	779	54.830.910.629
Македонијатурист Скопје	9.200,00	7.650,00	8.293,66	18.714	155.207.584	2.523.913	21,73	83	3.507.098.603
Макпетрол Скопје	86.500,00	84.401,00	85.201,69	1.114	94.914.686	1.543.566	13,29	105	9.552.470.000
Алколоид Скопје	22.500,00	22.100,00	22.263,21	3.451	76.830.346	1.249.385	10,76	272	31.906.762.069
Стопанска банка Битола	3.300,00	3.199,00	3.207,39	14.507	46.529.535	756.649	6,51	57	1.290.224.100
ОКТА Скопје	5.920,00	5.850,00	5.917,28	4.636	27.432.489	446.094	3,84	113	5.009.604.840
НЛБ Банка Скопје	45.000,00	44.250,00	44.834,80	364	16.319.867	265.388	2,28	77	38.338.798.290
Гранит Скопје	1.698,00	1.600,00	1.632,80	5.832	9.522.511	154.851	1,33	48	4.914.203.200
Реплек Скопје	14.997,00	14.500,00	14.682,78	559	8.207.672	133.470	1,15	55	3.810.240.000
Стопанска банка Скопје	1.965,00	1.899,00	1.944,59	3.812	7.412.767	120.547	1,04	55	34.178.476.952
Останати				36.445	17.493.224	284.467	2,45	125	107.979.596.929
Вкупно				100.043	714.231.183	11.614.632	100,00	1.769	295.318.385.612

АКЦИИ НА ОФИЦИЈАЛЕН ПАЗАР— НАЈГОЛЕМ ПОРАСТ/ПАД

Акција	Просечна цена (денари) 30.09.2024	Просечна цена (денари) 31.10.2024	% на промена
НАЈГОЛЕМ ПОРАСТ			
Стопанска банка Битола	3.200,05	3.300,00	3,12
РЖ Техничка контрола Скопје	560,00	577,00	3,04
Оранжери Хамзали Струмица	300,00	308,00	2,67
Цементарница УСЈЕ Скопје	36.300,00	37.000,00	1,93
НЛБ Банка Скопје	44.850,00	44.890,00	0,09
НАЈГОЛЕМО ОПАЌАЊЕ			
Герас Цунев конфекција Струмица	500,00	310,00	-38,00
Герас Цунев трговија Струмица	500,00	310,00	-38,00
Гранит Скопје	1.760,00	1.600,00	-9,09
Македонијатурист Скопје	8.499,94	7.754,83	-8,77
Адинг Скопје	1.800,00	1.650,00	-8,33

ПРЕГЛЕД НА ТРГУВАЊЕ СО ОБВРЗНИЦИ

Обврзници	МАКС (%)	МИН (%)	Последна просечна дневна цена (%)	Последен датум на тргување	Обем на хв	Промет (денари)	Промет (ЕВРА)	Принос до достасување на обврзницата*
Р. Македонија - денационализација 19	92,00	92,00	92,00	14.10.2024	5.733	324.347	5.274	4,91%
Р. Македонија - денационализација 21	87,00	87,00	87,00	08.10.2024	18.158	971.385	15.797	5,78%
Р. Македонија - денационализација 22	87,50	86,00	87,00	31.10.2024	407.451	21.596.289	351.188	5,38%

*Моделот на калкулација го покажува годишниот просечен принос до достасување на обврзници со рок на достасување над 1 година и е прилагоден на карактеристиките на обврзниците. Датум на пресметување 31.10.2024 година, со последната просечна цена на тргување на обврзниците



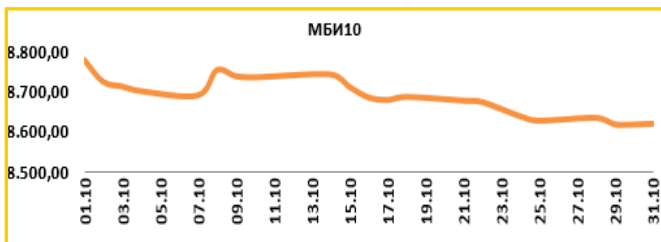
МЕСЕЧЕН СТАТИСТИЧКИ БИЛТЕН

Вредност на 31.10.2024 **8.621,61**

Максимална вредност во Октомври (01.10.2024) 8.779,10

Минимална вредност во Октомври (30.10.2024) 8.619,77

% на промена од 31.12.2023 40,96%



Се за Македонскиот Берзански Индекс МБИ10 на:
<http://www.mse.com.mk/Indices.aspx?Index=MBI10>

Елементи на МБИ10

Елементи на МБИ10	Вкупен промет (денари)	Обем	Број на трансакции	Последна дневна просечна цена	% на месечна промена на цена
Алкалоид Скопје	76.830.346	3.451	272	22.291,33	-0,04
Гранит Скопје	9.522.511	5.832	48	1.600,00	-9,09
Комерцијална банка Скопје	298.671.102	12.520	785	24.058,49	-0,10
Макпетрол Скопје	94.914.686	1.114	105	85.000,00	-2,19
Македонијатурист Скопје	1.189.439.01	122.062	105	7.754,83	-8,77
Стопанска банка Скопје	7.412.767	3.812	55	1.957,51	-0,05
Македонски Телеком Скопје	4.233.087	10.209	37	410,07	0,05
НЛБ Банка Скопје	16.319.867	364	77	44.890,00	0,09
ТТК Банка Скопје	1.661.901	861	20	1.945,00	-0,15
УНИ Банка Скопје	6.162.090	856	7	7.100,00	-0,69

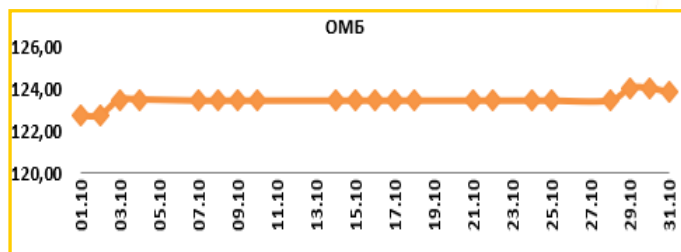
ОМБ

Вредност на 31.10.2024 **123,86**

Максимална вредност во Октомври (29.10.2024) 124,06

Минимална вредност во Октомври (02.10.2024) 122,72

% на промена од 31.12.2023 -0,95%



Се за Индексот за обврзници на Македонската берза ОМБ на:
<http://www.mse.com.mk/Indices.aspx?Index=OMB>

Елементи на ОМБ

Елементи на ОМБ	Вкупен промет (денари)	Обем	Број на трансакции	Последна дневна просечна цена	% на месечна промена на цена
Обврзници на РМ за денационал. (RMDEN15)	0	0	0	95,00	0,00
Обврзници на РМ за денационал. (RMDEN16)	0	0	0	90,00	0,00
Обврзници на РМ за денационал. (RMDEN17)	0	0	0	90,00	0,00
Обврзници на РМ за денационал. (RMDEN18)	0	0	0	93,00	0,00
Обврзници на РМ за денационал. (RMDEN19)	324.347	5.733	1	92,00	0,00
Обврзници на РМ за денационал. (RMDEN20)	0	0	0	87,00	0,00
Обврзници на РМ за денационал. (RMDEN21)	971.385	18.158	4	87,00	-0,57
Обврзници на РМ за денационал. (RMDEN22)	21.596.289	407.451	25	87,00	3,45



МАКЕДОНСКА БЕРЗА
MACEDONIAN STOCK EXCHANGE

МЕСЕЧЕН СТАТИСТИЧКИ БИЛТЕН

ПОКАЗАТЕЛИ ЗА КОТИРАНИТЕ ДРУШТВА ОД МБИ10

Друштво	Коефициент цена на акција/ добивка по акција ¹	Дивиденден принос ²	Учество на странски инвеститори во основна главнина во Октомври 2024	Учество на странски инвеститори во основна главнина во Септември 2024	Промена
Алкалоид АД Скопје	20,26	2,42%	2,51%	2,51%	0,00%
Гранит АД Скопје	38,66	2,63%	7,95%	7,91%	0,04%
Комерцијална банка АД Скопје	15,45	3,73%	2,10%	2,10%	0,00%
Макпетрол АД Скопје	12,24	4,33%	1,35%	1,34%	0,01%
Македонијатурист АД Скопје	36,38	2,58%	0,28%	0,32%	-0,04%
Стопанска банка АД Скопје	10,05	0,00%	92,33%	92,33%	0,00%
ТТК Банка АД Скопје	19,10	5,55%	1,07%	1,07%	0,00%
Македонски Телеком АД Скопје	19,35	6,11%	0,83%	0,83%	0,00%
НЛБ Банка АД Скопје	11,88	5,89%	87,28%	87,28%	0,00%
УНИ Банка АД Скопје	8,35	5,05%	79,00%	79,00%	0,00%

[1] Цена на акција на последен ден на тргување/Добивка по акција.

[2]Показателите се пресметани со користење на податоци од последните објавени финансиски извештаи и последната исплатена дивиденда.

СТРАНКИ ИНВЕСТИТОРИ НА ОФИЦИЈАЛНИОТ ПАЗАР НА БЕРЗАТА

Октомври 2024	Странски правни лица Октомври 2024	Странски физички лица инвеститори Октомври 2024	Вкупно странски инвеститори Октомври 2024	Вкупно странски инвеститори Септември 2024	Промена
Акции ³	34,80%	1,10%	35,90%	35,85%	0,05%
Обврзници за денационализација ⁴	0,08%	0,20%	0,29%	0,33%	-0,04%
Континуирани државни обврзници ⁵	0,00%	0,00%	0,00%	0,11%	-0,11%

[3] Состојба на последен ден на тргување во месецот, според податоците добиени од Централниот депозитар за хартии од вредност, а која се однесува на учество на странските инвеститори во вкупната главнина на друштвото

[4, 5]Состојба на последен ден на тргување во месецот, според податоците добиени од Централниот депозитар за хартии од вредност, а која се однесува на учество на странските инвеститори во вкупната номинална вредност на обврзниците

УЧЕСТВО НА СТРАНСКИТЕ И ДОМАШНИТЕ ИНВЕСТИТОРИ ВО ВКУПНИОТ ПРОМЕТ НА БЕРЗАТА ⁶

	КУПУВАЊЕ % на учество	ПРОДАВАЊЕ % на учество
Странски физички лица	0,15%	0,35%
Странски правни лица	3,66%	0,20%
Вкупно странски	3,81%	0,55%
Домашни физички лица	30,58%	75,87%
Домашни правни лица	65,61%	23,58%
Вкупно домашни	96,19%	99,45%

[6]Состојба на последен ден на тргување во месецот, според податоците добиени од Централниот депозитар за хартии од вредност а која се однесува на учеството на странските и домашните инвеститори во вкупниот промет остварен на Берзата.

ПРОМЕТ НА ЧЛЕНКИТЕ НА МАКЕДОНСКА БЕРЗА ВО ДЕНАРИ

Членка	Членка	Класично тргување	% Класично тргување	Блокови	% Блокови	Јавни берзански аукции	% Јавни берзански аукции	Јавна понуда	% Јавна понуда	Вкупно
ИЛИРИКА ИНВЕСТМЕНТС АД Скопје	IL	394.706.753	26,73	1.305.402.120	53,04	0	0,00	0	0,00	1.700.108.873
Еурохаус АД Скопје	EH	519.490.459	35,18	674.782.520	27,42	0	0,00	0	0,00	1.194.272.979
ИНВЕСТБРОКЕР АД Скопје	MI	64.808.980	4,39	330.203.100	13,42	0	0,00	0	0,00	395.012.080
Комерцијална банка АД Скопје	KB	287.859.508	19,50	105.824.140	4,30	0	0,00	0	0,00	393.683.648
Стопанска банка АД Скопје	SB	66.194.001	4,48	14.512.000	0,59	0	0,00	0	0,00	80.706.001
Фершпед Брокер АД Скопје	FR	27.202.328	1,84	24.376.200	0,99	0	0,00	0	0,00	51.578.528
НЛБ Банка АД Скопје	TN	50.075.167	3,39	0	0,00	0	0,00	0	0,00	50.075.167
ИНОВО БРОКЕР АД Скопје	IN	39.776.179	2,69	0	0,00	0	0,00	0	0,00	39.776.179
Шпаркасебанка АД Скопје	SP	13.541.798	0,92	5.992.500	0,24	0	0,00	0	0,00	19.534.298
ТТК Банка Скопје	TK	12.866.293	0,87	0	0,00	0	0,00	0	0,00	12.866.293
Вкупно		1.476.521.467	100,00	2.461.092.580	100,00	0	100,00	0	100,00	3.937.614.047

Кај сите трансакции освен Јавните берзански аукции за државни хартии од вредност се применува двојно пресметување (и при купување и при продавање), со цел да е опфати учеството на брокерските куќи во прометот и при вкргстените трансакции. Со оглед на тоа што од 13-ти Јуни 2003 година од продажната страна при тргувањето со акции и удели во сопственост на државата се јавува Македонската Берза АД Скопје, нема да важи правилото на двојно пресметување кај државата, туку ќе се земе предвид само тргувањето од куповната страна.



МАКЕДОНСКА БЕРЗА
MACEDONIAN STOCK EXCHANGE

МЕСЕЧЕН СТАТИСТИЧКИ БИЛТЕН

КАКО ПОТСЕТУВАЊЕ

Продуктот на Македонската берза **БЕСТНЕТ АНАЛИТИКА** е современ интернет сервис кој им помага на инвеститорите во градење на компетентни стратегии за вложување и носење на квалитетни инвестициски одлуки.

БЕСТНЕТ АНАЛИТИКА во себе содржи:

- Податоци за повеќе од **100** компании со кои се тргува на Македонската берза
- Повеќе од **70** најразлични финансиски показатели за компании и повеќе од **40** показатели за банки
- Следење и споредување на вредностите за последните **3** години
- Следење на резултатите по квартали
- Податоци во денари, евра и долари
- Податоци за исплатените дивиденди на компаниите за последните **4** години
- Податоци за најголемите акционери на компанијата
- Податоци за органите на управување на компанијата
- Податоци за поврзаните компании
- Споредување и следење на поголем број на финансиски показатели
- Следење на показателите по сектори и индустриски гранки
- Графички приказ на техничките индикатори
- Преку **40** технички индикатори и осцилатори
- Следење на вложувањата, утврдување на нивната моментална вредност
- Пресметка на добивките/загубите на нереализираните трансакции
- Пресметка на добивките/загубите од извршените тргувања
- Симулирани портфолија

Трансакции 3d1	11.07.2008	Трансакции 3d1	10.11.2009	Освежи	Назад кон листа со портфолија						
Вредност на портфолио по транс.			Вредност на портфолио по XB			Реализирани добивки/загуби по транс.		Наплатена вредност			
Шифра на XB	Датум на трансакција	Број на трансакција	Количина	Куповна вредност вкупно (во ден.)	Датум на последна цена	Последна просечна цена	Вкупна вредност (во ден.)	Нереализирана добивка / загуба (во ден.)	% промена од купување на XB	% од вредноста на вкупните вложувања	
скратен преглед на поединечна трансакција											
ГРНТ	17.02.2009	X52515136						1.800.000,00	133,33%	3,74%	
TEL	11.06.2009	1235649	600,00	360.000,00	21.11.2008	653,11	391.866,00	31.866,00	8,85%	1,00%	
Македонски Телеком Скопје (TEL)											
Тип на хартија	Share			Куповна вредност - вкупно (во ден.)			360.000,00				
Датум на трансакција	11.06.2009			Датум на последна цена			21.01.2008				
Број на трансакција	1235649			Последна просечна цена			653,11				
Количина	600,00			Нето вредност (во ден.)			391.866,00				
Куповна цена (во ден.)	600,00			Акмулирана камата (во ден.)			0,00				
Номинална вредност	0,00 MKD			Вкупна вредност (во ден.)			391.866,00				
Куповна вредност (во ден.)	360.000,00			Нереализирана добивка / загуба (во ден.)			31.866,00				
Купена акумул. камата (во ден.)	0,00			% промена од купување на XB			8,85%				
Трансакциони трошоци (во ден.)	500,00			% од вредноста на вкупните вложувања			1,00%				
детален преглед на поединечна трансакција											
МНТ	14.08.2009	1314-9	100,00	6.500.000,00	21.01.2008	120.334,50	5.533.450,00	85,13%	18,02%		
КМБ	11.05.2009	кнб					8.996.310,00	40,87%	56,15%		
ЗПКО	28.05.2009	зпко					3.730.285,00	70,81%	9,70%		
АЛК	10.11.2009	али-продај3	1.000,00	4.000.000,00	21.01.2008	10.614,52	6.614.520,00	165,36%	11,09%		
РМДЕН01	11.07.2008	1919	2.250,00	107.092,08	27.11.2007	85,00	117.888,35	11.198,57	10,08%	0,30%	
Р.Македонија - денационализирана 01 (РМДЕН01)											
Тип на хартија	Bond			Куповна вредност - вкупно (во ден.)			107.092,08				
Датум на трансакција	11.07.2008			Датум на последна цена			27.11.2007				
Број на трансакција	1919			Последна просечна цена			85,00				
Количина	2.250,00			Нето вредност (во ден.)			116.662,50				
Куповна цена (во %)	77,50			Акмулирана камата (во ден.)			1.225,88				
Номинална вредност	1,00 EUR			Вкупна вредност (во ден.)			117.888,35				
Куповна вредност (во ден.)	106.689,77			Нереализирана добивка / загуба (во ден.)			11.198,57				
Купена акумул. камата (во ден.)	402,31			% промена од купување на XB			10,08%				
Трансакциони трошоци (во ден.)	500,00			% од вредноста на вкупните вложувања			0,30%				
TOTAL				36.067.092,08			62.684.319,35	26.617.629,57	100,00%		

компанија: Алкалоид Скопје	алута: MKD	Опис на XB		Податоци од тргувањето	
Лазарен сегмент		Официјален пазар	Последно тргување		22.02.2012
Лазарен подсегмент		Берзанска котација - обични акции	Цена на отварање		4.200,00
Тип на XB		обични акции	Цена на затварање		
ISIN број		MKALKA101011	Највисока цена		4.200,00
Вкупна издадени XB		1431353	Најниска цена		4.121,00
Шифра на XB		ALK	Просечна цена во ден		4.187,01
Номинална вредност		25,56 EUR	Количина		57
		Промет	Трансакции		280.531,00
		Движења на цената и прометот	Показатели по акција за издавачот		
		Највисока цена во пос. 52 недели	Коэффициент цена / добивка (1)		10,43
		Најниска цена во пос. 52 недели	Дивиденден принос (2)		3,98%
		% промена во посл. 30 дена	Коэффициент цена / Книговодствена вредност по акција (3)		0,91
		% промена во посл. 3 месеци	Коэффициент цена / Акмулирана добивка по акција (4)		2,62
		% промена во посл. 6 месеци	Коэффициент цена / приходи од продажба (5)		1,01
		% промена во посл. 1 година	Коэффициент цена / парични приливи од оперативни активности (6)		13,59
		Просечен дневен промет во пос. 30 дена	Коэффициент цена / оперативна добивка (7)		8,93
		Просечен дневен промет во пос. 3 месеци	Коэффициент цена / EBITDA (8)		6,35
		Просечен дневен промет во тековната година	Највисок P/E во пос. 52 недели		11,46
		Просечен дневен промет во пос. 52 недели	Најнисок P/E во пос. 52 недели		9,47
			Нето добивка по акција за пос. 12 месеци (9)		430,59
			Коэффициент цена / добивка за пос. 12 месеци (10)		9,77

Повеќе информации на : www.bestnet.com.mk



ПОСВЕТЕНОСТА И УСПЕХОТ СЕ НАЈДОБРИ ПРИЈАТЕЛИ



Комерцијална банка
Најдобра банка во Македонија
за 2024 според Global Finance



Комерцијална
банка

kb.mk



МАКЕДОНСКА БЕРЗА
MACEDONIAN STOCK EXCHANGE