

CosCharm

田口 明香里

アプリケーション概要

CosCharmは、コスメを沢山所持していて使いきれていないコスメヲタクの課題を、コスメを管理、メイク方法をシェアすることでサポートするアプリです。

このアプリを使用することで、所持しているコスメやそのコスメを使ったメイク方法を管理できます。またユーザー同士でメイク方法を共有・閲覧できるため、コスメの効果的な使い方を学べ、メイクのバリエーションを広げることができます。

解決したい課題について

私はコスメが大好きです。

しかし、好きなあまりつい多くのコスメを購入してしまい、持っているアイテムやそれを使ったメイクのパターンを把握しきれないことがよくあります。

コスメを蓄えすぎてうまく消費できていない理由として、大きく 2つの課題が存在すると思っています。

①自分がどんなコスメを所持しているのか把握できていない(コスメ管理の課題)

例えば似たコスメを買ってしまったたり、使いきれずに使用期限が来てしまうことがよくあります。

②各コスメの使い所や適切な使い方が把握できていない(メイク管理の課題)

例えば使うコスメやメイクがワンパターン化してしまったり、気に入ったはずのメイクも暫く経つと再現できなくなっていることがよくあります。

①にはmycosなどのアプリ、②にはLIPSなどのアプリが存在していますが、

①と②のどちらか片方だけを解決するのではなく、両方を解決することに意義があると感じています。

課題を解決する方法について

CosCharmは、所持しているコスメの管理やそれらを使ったメイク方法の管理を支援し、コスメを最大限に活用するためのプラットフォームを提供します。以下の機能を通じて、ユーザーは次の課題を解決することができます。

コスメ管理の課題

1. 所有しているコスメを登録・検索できるようにする
 - ユーザは所持しているコスメを登録でき、キーワードで検索できます
 - コスメはお気に入り登録ができ、よく好んで使うものをリストアップできます
2. コスメの使用状況を可視化する
 - ユーザはコスメの使用状況を使用済フラグによって管理でき、所持の有無によって検索からフィルタできるようにします
3. 未使用のコスメを目に止まりやすくする
 - 使用頻度が低いコスメをユーザに対して表示し、消費を促します

メイク管理の課題

1. 所持コスメを使ったメイク方法を投稿できるようにする
 - ユーザは所持コスメを使用したさまざまなメイク方法を投稿できます
2. ユーザー同士でメイク方法を共有できるようにする
 - ユーザは自分のメイク投稿だけでなく、他ユーザーのメイク投稿も閲覧できます
 - ユーザは所持コスメの情報を確認する際、当該コスメを使用した全ユーザーのメイク投稿を閲覧できます
 - ユーザは他ユーザーのメイク投稿をお気に入り登録できます
3. 自分に合ったメイクや新しいメイクを発見しやすくする
 - メイクを投稿したユーザの属性(パーソナルカラー・肌質)が確認でき、属性によるメイクの検索ができます
 - どの属性の人がどんなメイクを発信しているかが分かることで、自分に合ったメイクや新しいメイクを発見しやすくなります

これらのサポートにより、ユーザはさまざまなメイクを楽しめるようになると同時に、手持ちのコスメを効果的に消費できるようになると考えています。

機能一覧

- コスメ管理機能

- コスメデータベースの中から所持コスメを選んで登録・編集できる
- 写真、お気に入り、使用状況ステータス が登録できる
- 所持コスメをキーワードと使用状況ステータスで検索できる
- 使用状況ステータス が「未使用」のコスメがあるとき、ユーザに強調して表示される
- コスメを選択すると、当該コスメを使った全ユーザーのメイク投稿を閲覧できる

- メイク管理機能

- 所持コスメを使用したメイクを登録・編集できる
- 自分のメイク方法を他ユーザーと共有できる
- 他ユーザーのメイク投稿を閲覧できる
- 他ユーザーのメイク投稿を肌質、パーソナルカラーで検索できる
- メイク投稿をお気に入り登録し、一覧できる
- 共有されたメイク投稿を投稿日順にタイムラインに表示できる

- マイページ

- 名前、年齢、性別、肌質、パーソナルカラーをプロフィール情報として登録し、他ユーザーに公開できる
- 他ユーザーをフォローできる
- 自分が投稿したメイク投稿を表示できる

画面設計図

ログイン画面

1.

メールアドレス

test@test.com

パスワード

●●●●●●●●

ログイン

ログイン成功ならホーム画面に飛ぶ
失敗ならログイン画面に戻る

アカウント登録

アカウント登録画面に飛ぶ

新規アカウント登録画面

名前/ニックネーム

メールアドレス

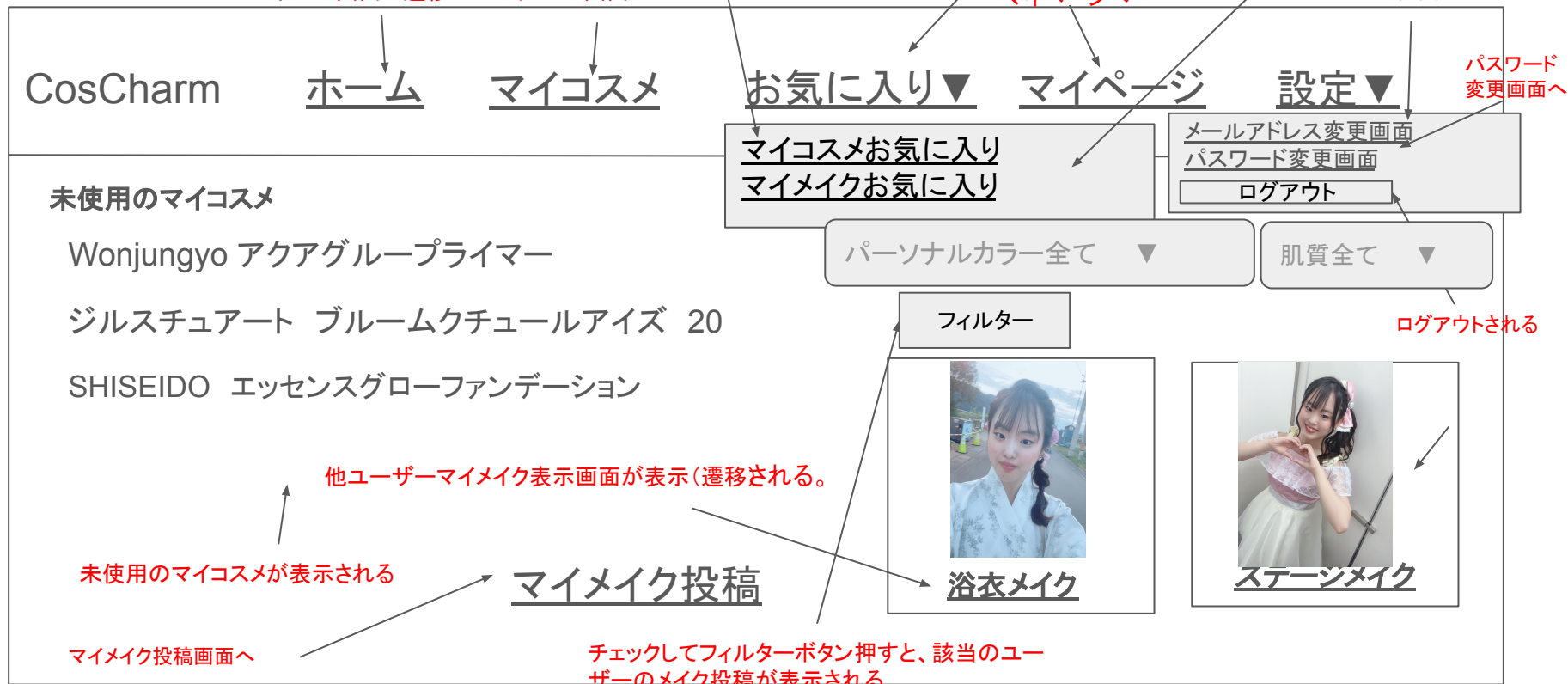
パスワード

パスワード確認

登録

名前、メールアドレス、パスワードを登録してホーム画面に遷移

ホーム画面



ホーム画面(プルダウン展開後)

CosCharm

ホーム

マイコスメ

お気に入り▼

マイページ

設定▼

タイムライン

パーソナルカラー選択 ▼

肌質選択 ▼

フィルター

- ☐ パーソナルカラー全て
- ☐ イエベ春
- ☐ ブルベ夏
- ☐ イエベ秋
- ☐ ブルベ冬

- ☐ 肌質全て
- ☐ 乾燥肌
- ☐ 脂性肌
- ☐ 普通肌
- ☐ 混合肌

マイメイク投稿

マイコスメ画面

キーワードと使用済みのチェックを入れて検索すると、
該当のコスメ一覧が表示される。

CosCharm

ホーム

マイコスメ

お気に入り

マイページ

設定

キーワード

☐ 使用済みを含む

検索

検索機能付きセレクトボックス



b idol

THEアイパレ R103

編集

ラジオボタンにチェックを入れると、「所有しているもののみ表示」と「使用済みも含めて表示」とフィルタできる

コスメ名を押すと、コスメ詳細画面に遷移

マイコスメ編集画面に遷移

マイコスメ登録

マイコスメ登録画面に遷移する

マイコスメ登録画面

CosCharm

ホーム

マイコスメ

お気に入り▼

マイページ

設定▼

マイコスメ登録画面

リストからコスメを選択する

登録コスメ

Wonjungyo アクアグループライマー ▼

お気に入り登録 ☐

使用状況



未使用



使用中



使用済み

登録

お気に入り登録にチェックしたアイテムが
コスメお気に入りに表示される。

使用状況を未使用、使用中、使用済み
の選択肢からチェックできる

マイコスメに登録される、
マイコスメ画面に遷移

マイコスメお気に入り画面

CosCharm

ホーム

マイコスメ

お気に入り

マイページ

設定



b idol

THE アイパレ R103

コスメ名を押すとコスメ詳細画面へ遷移

ページ1/1

枠を超えて登録されている場合、2ページ目以降が表示されるようになる

マイコスメ詳細画面

CosCharm

ホーム


マイコスメ

お気に入り

マイページ

設定

フジコ プランプモニュイリップ 01 王道の詳細



ブランド名: Fujiko

カテゴリ: ポイントメイク

サブカテゴリ: リップ

お気に入り: いいえ

使用状況: 未使用

ブランド名、カテゴリ、サブカテゴリ、写真は
初期データから自動で表示される。

お気に入り登録はい or いいえで表示される。

マイコスメ編集画面でチェックした使用ステータス表示されるようになる

このコスメを使用したマイメイク投稿



デートメイク

同コスメのマイメイクを時系列で表示。

マイコスメ編集画面

CosCharm

ホーム

マイコスメ

お気に入り▼

マイページ

設定▼

編集コスメ

使用状況



未使用



使用中



使用済み

使用状況を修正できる

お気に入り登録 ☐

お気に入り登録を修正できる

保存

編集が保存され、マイコスメ画面へ

キャンセル

編集をキャンセルしマイコスメ画面へ遷移

マイメイク投稿画面

CosCharm

ホーム

マイコスメ

お気に入り

マイページ

設定

メイク名

メイク名記述できる

写真

写真1枚追加可

メインコスメリストから1つ選択できる

メインコスメ

薬用スキンコンディショナーエッセンス ▼

他使用コスメ

☐

薬用スキンコンディショナー エッセンシャル

☐

ハトムギ化粧水

☐

資生堂 オイデルミンエッセンスローション

☐

乳液・敏感肌用・しっとりタイプ

⋮

他使用コスメ複数チェックボックスにチェックできる。

メイクメモ255文字まで自由に記述できる。

メイクメモ

マイコスメに投稿

マイメイク詳細画面

[マイページに遷移](#)

CosCharm

[ホーム](#)

[マイコスメ](#)

[お気に入り](#)

[マイページ](#)

[設定](#)

メイク名



メインコスメ

他使用コスメ

メイクメモ

作成日:

マイメイク投稿画面で登録した
メイク名、写真、メインコスメ、他使用コスメが表示される。

削除

マイメイクから削除できる(自分の投稿のみ表示)

他ユーザーマイメイク詳細画面

CosCharm

ホーム

マイコスメ

お気に入り

マイページ

設定

メイク名

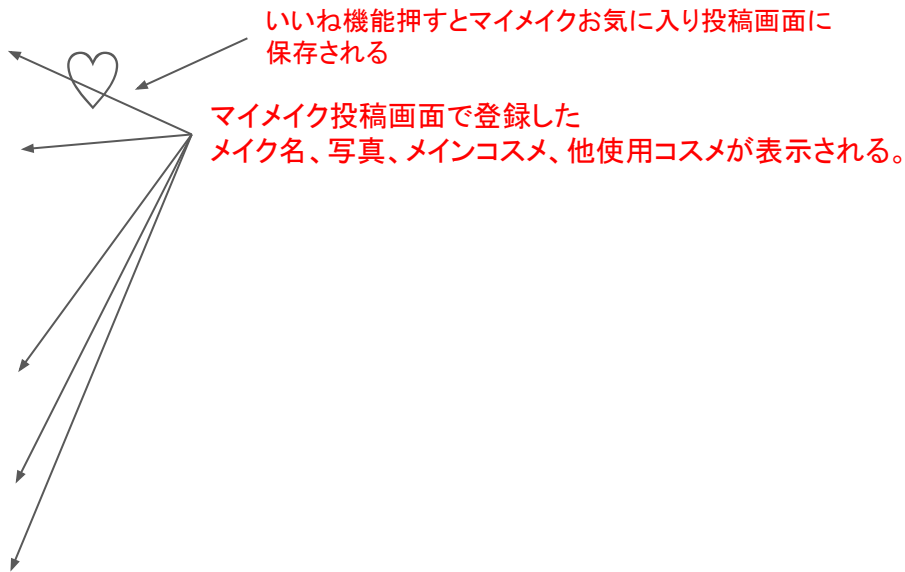


メインコスメ

他使用コスメ

メイクメモ

作成日:



マイメイクお気に入り画面

CosCharm

ホーム

マイコスメ

お気に入り

マイページ

設定



アイドルメイク



ディズニーメイク



浴衣メイク

マイメイク表示画面が表示される。

マイページ

CosCharm

ホーム

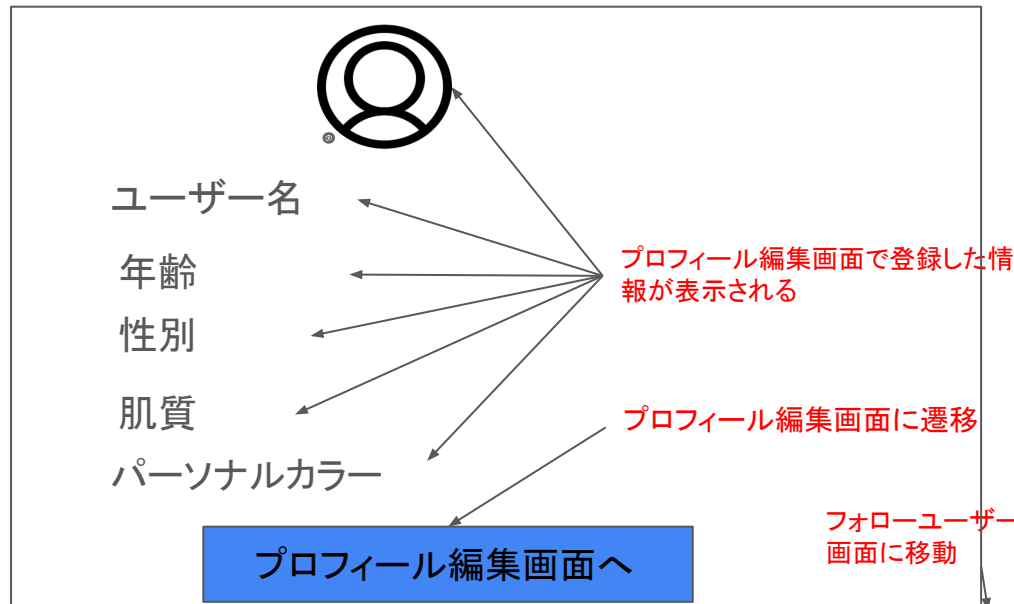
マイコスメ

お気に入り

マイページ

設定

マイページ



フォロワー: 2

フォロー: 3

フォロー一覧を見る



マイメイク一覧

マイメイク詳細画面に遷移

アイドルメイク

レトロ服メイク

フォローユーザー
一覧画面に移動

フォロー一覧を見る

マイページ

CosCharm

ホーム

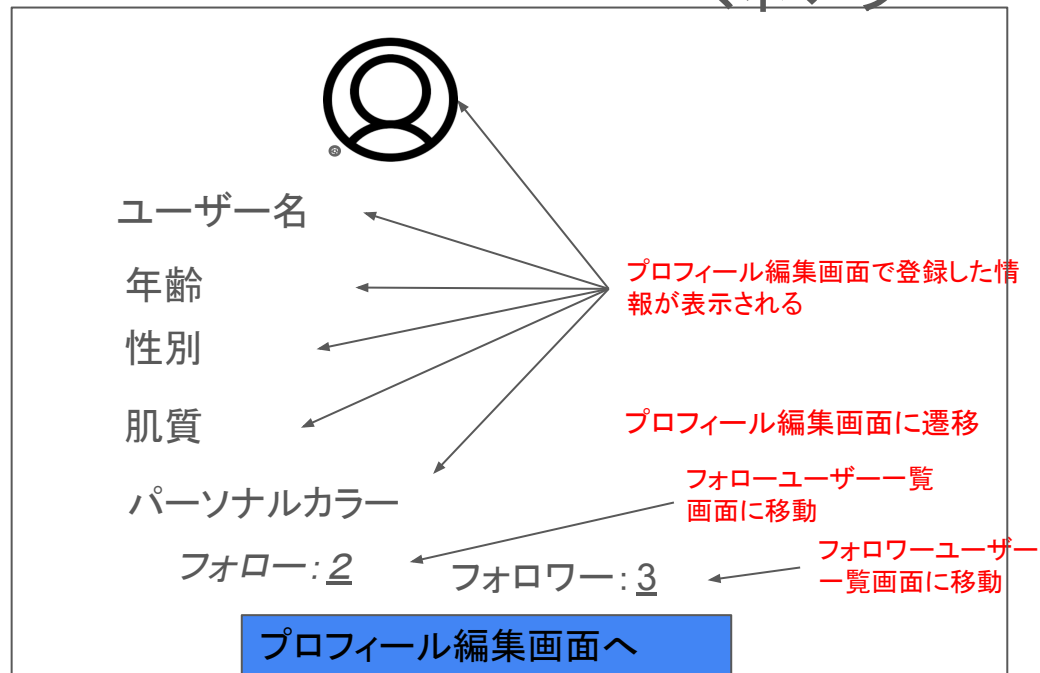
マイコスメ

お気に入り

マイページ

設定

マイページ



マイメイク一覧

マイメイク詳細画面に遷移



アイドルメイク



レトロ服メイク



ユーザーページ

CosCharm

ホーム

マイコスメ

お気に入り

マイページ

設定

〇〇のユーザーページ



ユーザー名

年齢

性別

肌質

パーソナルカラー

フォロワー: 2

フォロー: 3

フォローする

プロフィール編集画面で登録した情報
が表示される

プロフィール編集画面に遷移

フォローユーザー一覧
画面に移動

フォローユーザー
一覧画面に移動

マイメイク一覧

マイメイク詳細画面に遷移



アイドルメイク



レトロ服メイク

プロフィール編集画面

CosCharm

ホーム

マイメイク

お気に入り

マイページ

設定



ファイルを選択

画像ファイルから選択できる

ユーザー名

ユーザー名、年齢記載できる

年齢

性別

性別、肌質、パーソナルカラー
選択肢から選択できる。肌質

パーソナルカラー

女性 ▼

乾燥肌 ▼

イエベ春 ▼

男性
女性

乾燥肌
脂性肌
普通肌
混合肌
不明

イエベ春
ブルベ夏
イエベ秋
ブルベ冬
不明

プロフィールを更新、
マイページに遷移

更新

ホームに戻る

ホーム画面に遷移

フォロワー一覧画面

CosCharm

ホーム

マイコスメ

お気に入り

マイページ

設定

〇〇がフォロー中のユーザー一覧画面

ユーザーページに移動



名前

フォロー数: 3: フォロワー数: 3



名前

フォロー数: 3: フォロワー数: 3

マイページ、ユーザーページに移動

戻る

フォロワー一覧画面

CosCharm

ホーム

マイコスメ

お気に入り

マイページ

設定

〇〇のフォロワー一覧画面



名前

フォロー数:3:フォロワー数:3

ユーザーページに移動



名前

フォロー数:3:フォロワー数:3

マイページ、ユーザーページに移動

戻る

メールアドレス変更画面

CosCharm

ホーム

マイコスメ

お気に入り

マイページ

設定

メールアドレス変更

現在のメールアドレス

新しいメールアドレス

メールアドレス再入力

変更

メールアドレスを変更後は、
ホーム画面に遷移

パスワード変更画面

CosCharm

ホーム

マイコスメ

お気に入り

マイページ

設定

パスワード変更

現在のパスワード

新しいパスワード

パスワード再入力

変更

パスワード変更後
ホーム画面に遷移