

Project IDA – Dokumentation och flowcharts

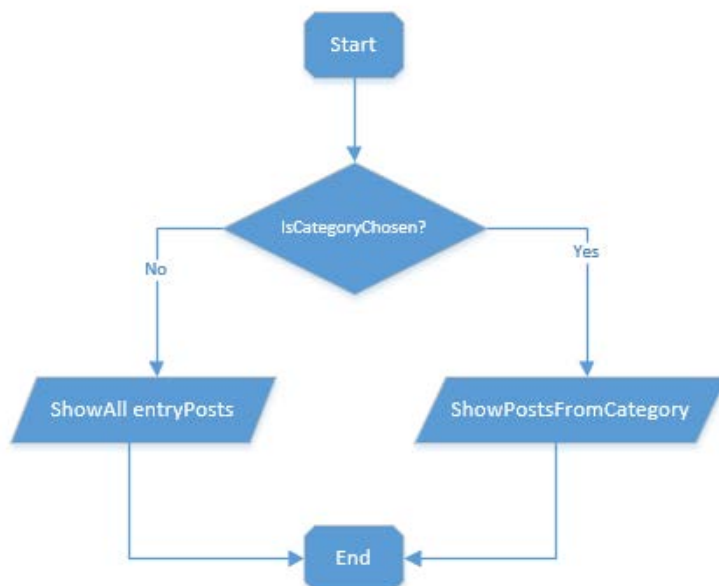
Syfte

Syftet är att dynamiskt visa inlägg på hemsidan samt ge utgivaren möjligt publicera och administrera blogginlägg. Publicering och administration kommer att ske via en loginfunktion.

Funktioner

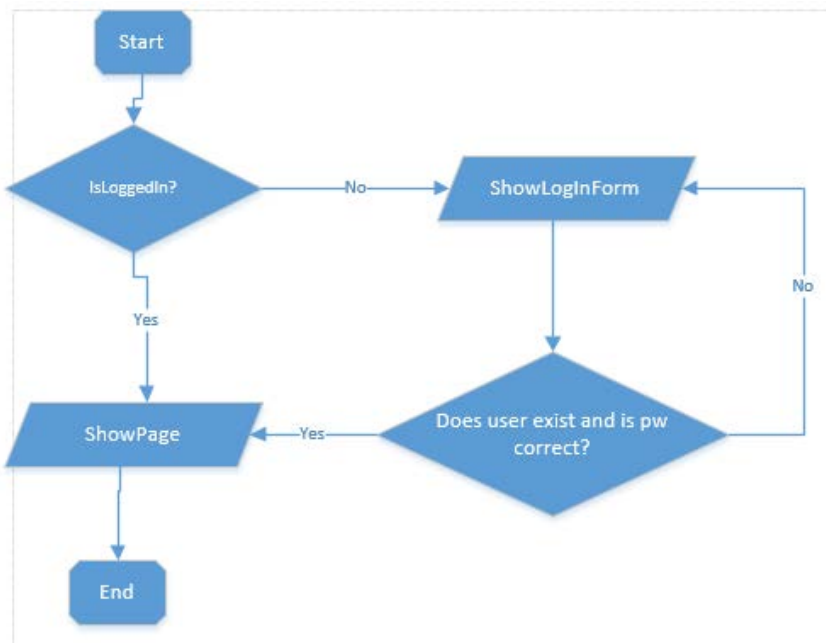
Hem

Hämtar inlägg från databas och visar dessa. En filtreringsfunktion filtrerar inlägg baserat på GET data. INPUT som inte finns som alternativ (GET data som inte matchar IF satserna) visar alla inlägg. All input tvättas.



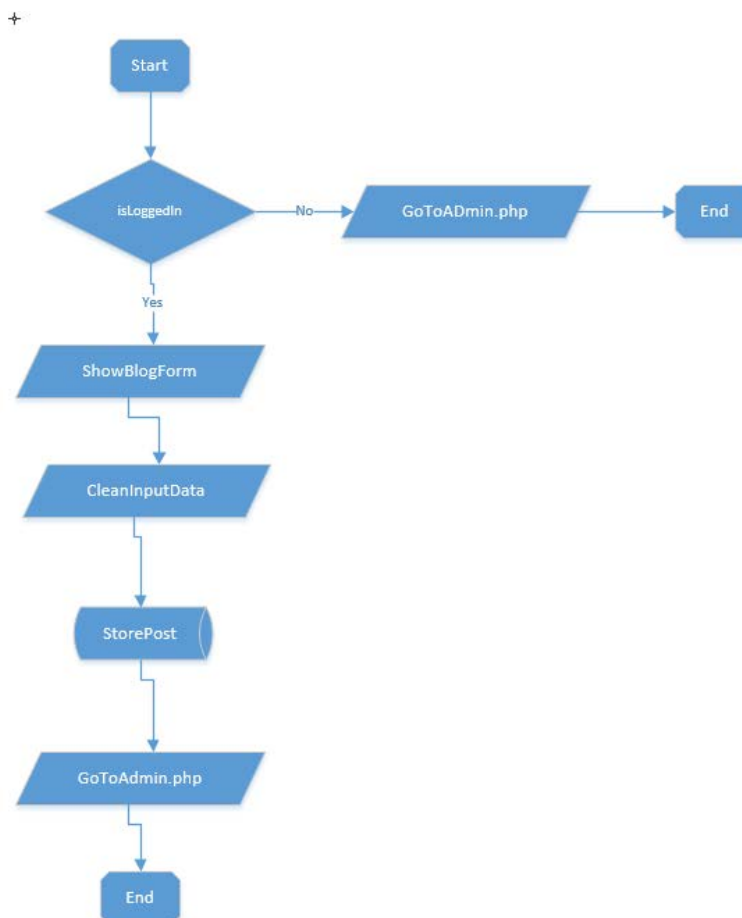
Login

Kontrollerar om användaren är inloggad. När användaren ej är inloggad visas inloggningsformulär. Vid input kontrolleras användarnamn samt lösenord. All input tvättas. När användaren är inloggad tas inloggningsformulär bort och en logga ut knapp visas.



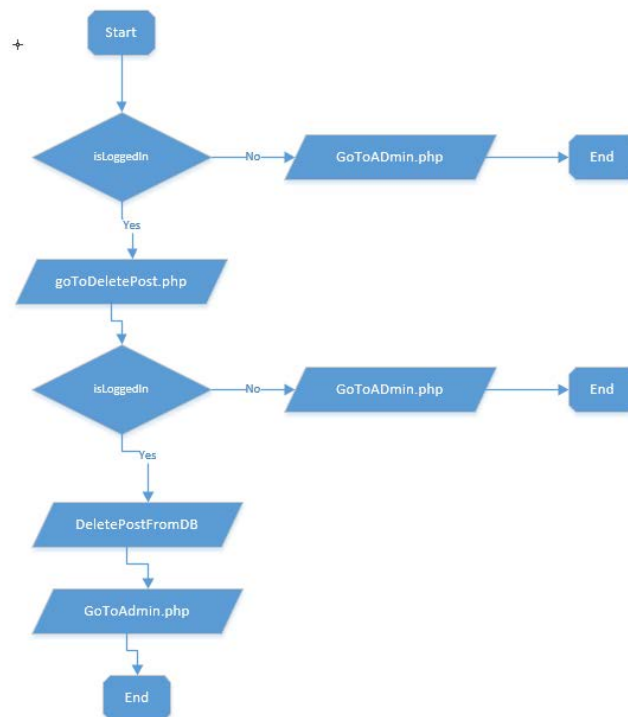
Skapa inlägg

Kontrollerar om användaren är inloggad. Ett bloggformulär visas tills användaren har fyllt samt gått vidare. Inlägget sparas i databasen och användaren flyttas tillbaka till adminsidan



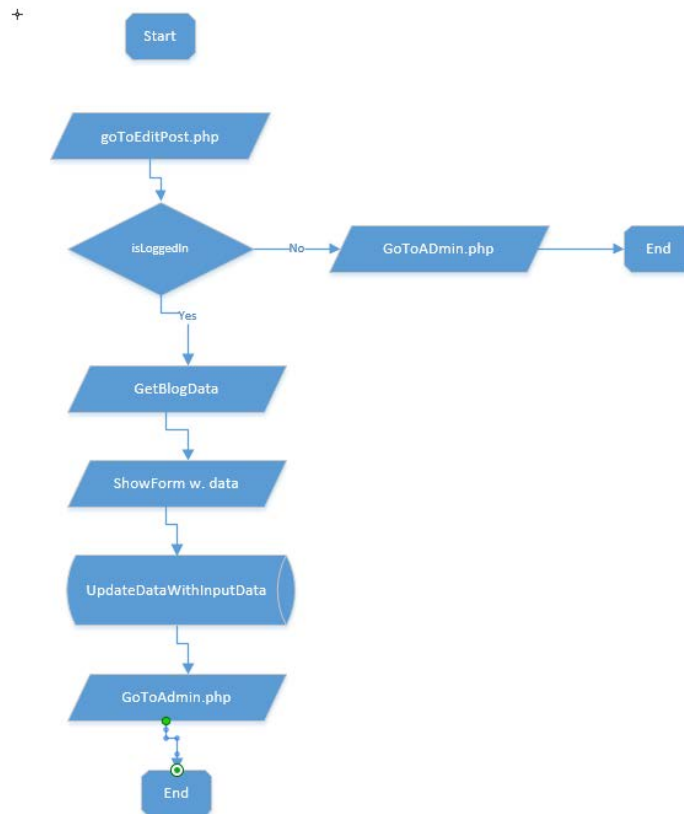
Ta bort

Kollar om användaren är inloggad(admin.php annars) skickar användaren vidare till deletePost.php med artikelns id i \$_GET pld. Tar sedan bort inlägget som blivit valt med pld, går tillbaka till admin.



Redigera Inlägg

Kollar om användaren är inloggad(admin.php annars) skickar användaren vidare till editPost.php med artikelns id i \$_GET pld. Hämtar sedan artikel infon och visar ett formulär där den gamla datan är inskriet, användaren redigerar datan, submittar, artikelns data updateras med nya INPUTen, skickar användaren tillbaka till admin.php



LogOut

Användarens loggas ut genom att trycka på logout knappen, går till logout.php där sessionen förstörs via `session_destroy()`; för att sedan ta användaren till home.php

