

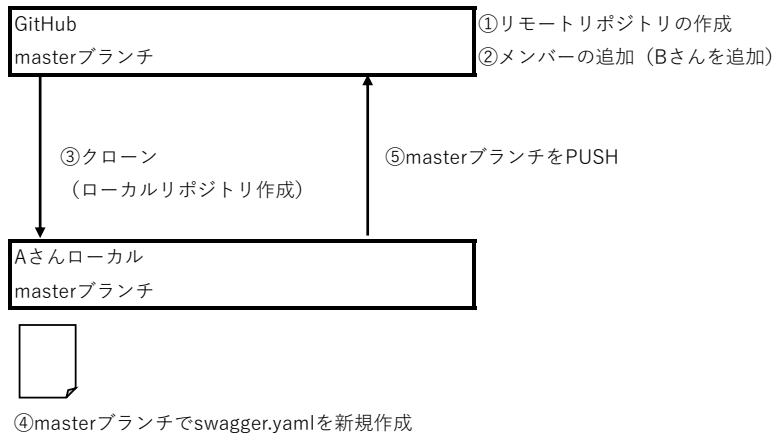
## 概要

API仕様書の元ファイルとなるYAMLファイルをswaggerEditorで編集し、swagger UIで仕様書出力する。  
YAMLファイルはGitHubを介し、AさんとBさんと両方で編集することにし、以下作業フローをまとめた。

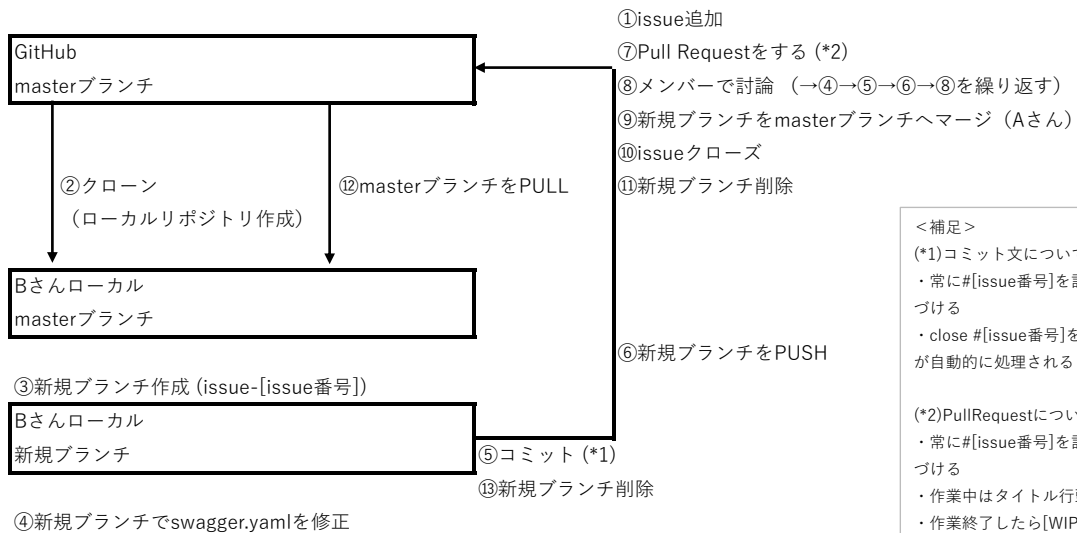
管理者（レビュアー）：Aさん

開発者：Bさん

### 1. マスターファイルの作成（Aさん）



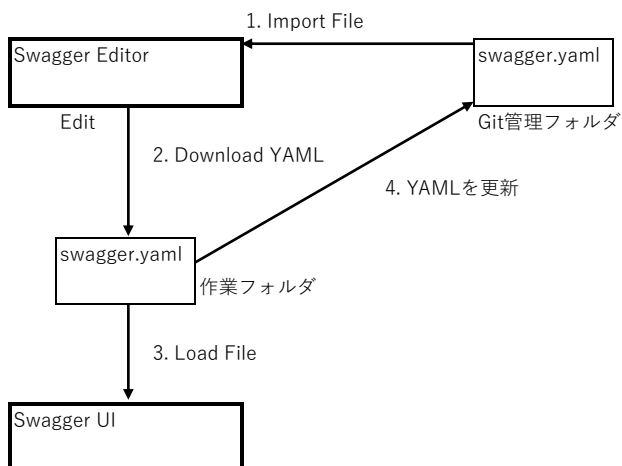
### 2. Swagger EditorでYAML修正（Bさん）



#### <補足>

(\*1)コミット文について  
・常に#[issue番号]を記述しissueに紐づける  
・close #[issue番号]を記述すると⑩が自動的に処理される

(\*2)PullRequestについて  
・常に#[issue番号]を記述しissueに紐づける  
・作業中はタイトル行頭に[WIP]  
・作業終了したら[WIP]を外し、レビュアーを@mentionしマージを促す



### 3. Swagger EditorでYAML修正（Aさん）

2.と同じ方法で作業を行う。