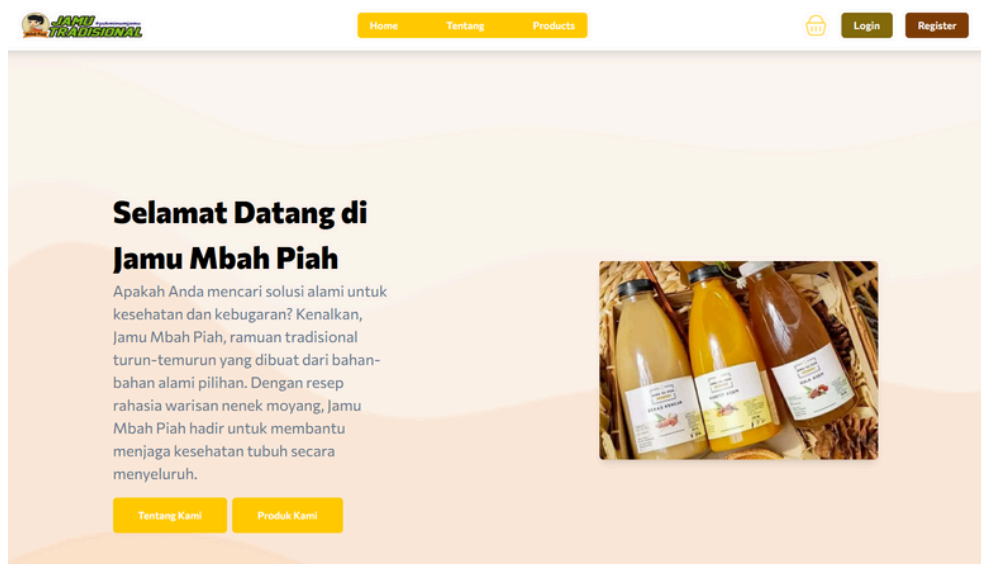


Website Toko
Jamu Mbak
Piah
Manual Book

Website Toko Jamu Mbak Piah merupakan website implementasi solusi terhadap masalah Toko Jamu Mbak piah yang masih mempunyai sistem penjualan konvensional, yaitu dengan menuju ke toko terlebih dahulu untuk memesan produk jamunya. Guna mempermudah proses pemesanan jamu Toko Mbak Piah maka dibuatlah sebuah website *E-Commerce* sederhana ini untuk mengatasi permasalahan yang ada tersebut.

A. Antarmuka Homepage

Antarmuka Homepage ini adalah antarmuka yang muncul dimana saat website pertama kali dibuka, disini pengunjung website disapa dan diperkenalkan tentang website apa yang sedang mereka buka saat ini. Disini juga disediakan tombol Login untuk pengunjung terdaftar dan tombol Register untuk pengunjung yang ingin mendaftarkan akunnya ke Website Toko Jamu Mbak Piah



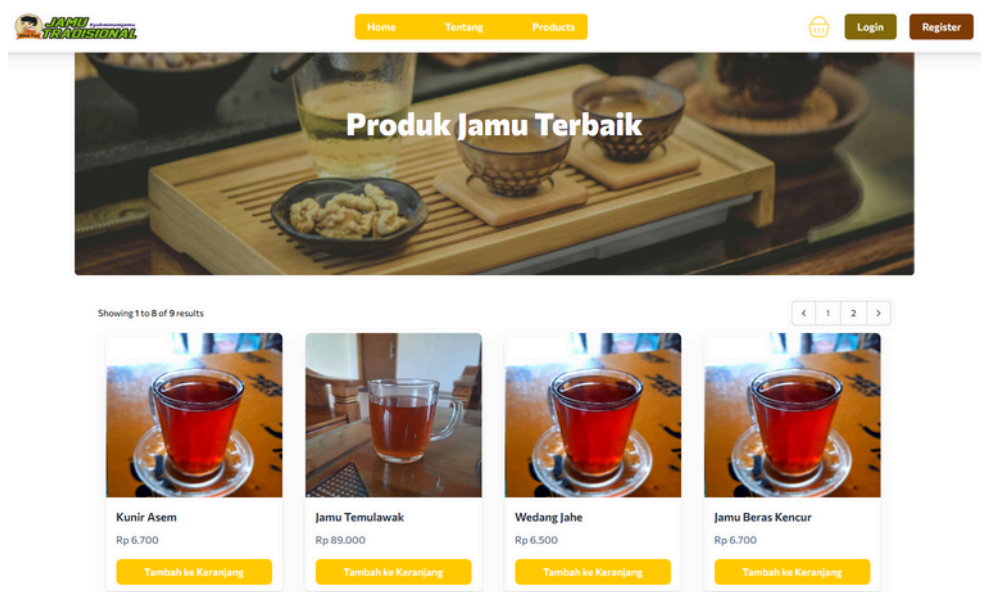
B. Antarmuka Tentang Website

Antarmuka Tentang ini adalah antarmuka dimana pengunjung website bisa membaca tentang biografi Toko Jamu Mbak Piah secara singkat.



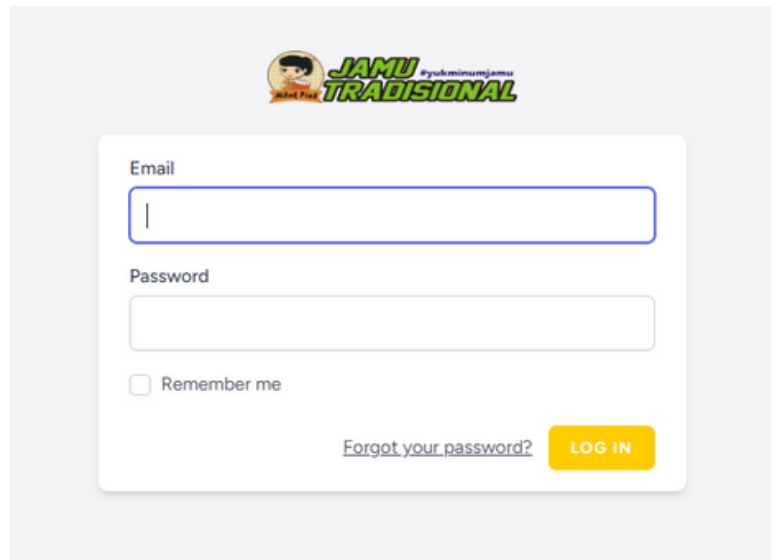
C. Antarmuka Produk

Antarmuka Produk ini adalah antarmuka dimana pengunjung website bisa melihat produk apa saja yang bisa dipesan di Toko Jamu Mbak Piah



D. Antarmuka Login

Antarmuka login ini adalah antarmuka dimana pengunjung website disajikan formulir login apabila pengguna mengklik tombol login homepage untuk masuk ke akun pengguna yang sudah ada. Disini formulir login meminta pengguna menginputkan email akun terdaftar dan password pengguna.

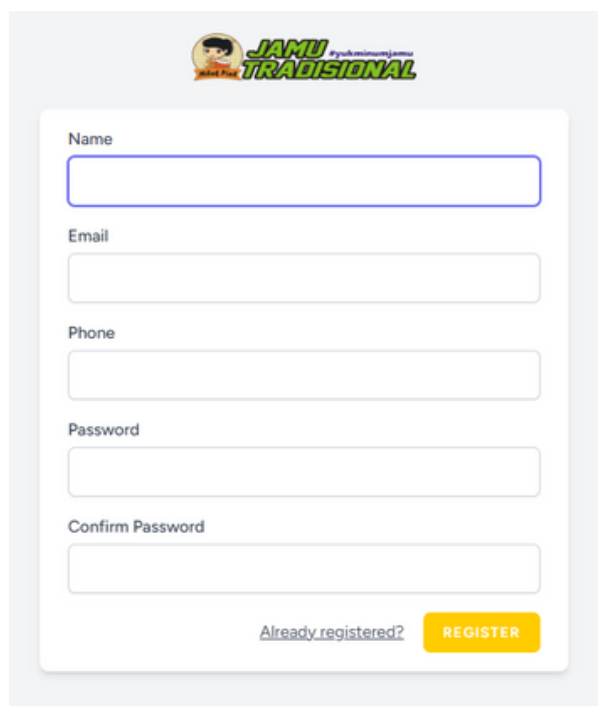


The login interface features the 'JAMU TRADISIONAL' logo at the top, which includes a cartoon character and the text '#yukminumjamu'. Below the logo is a white login form with the following elements:

- Email:** A text input field with a vertical cursor.
- Password:** A text input field.
- Remember me:** A checkbox followed by the text 'Remember me'.
- Forgot your password?:** A link located below the password field.
- LOG IN:** A yellow button with black text.

E. Antarmuka Register

Antarmuka Produk ini adalah antarmuka dimana pengunjung website bisa mendaftarkan akun baru untuk pengunjung, disini, formulir registrasi meminta untuk menginputkan nama, email, nomor telepon, password, dan konfirmasi password.

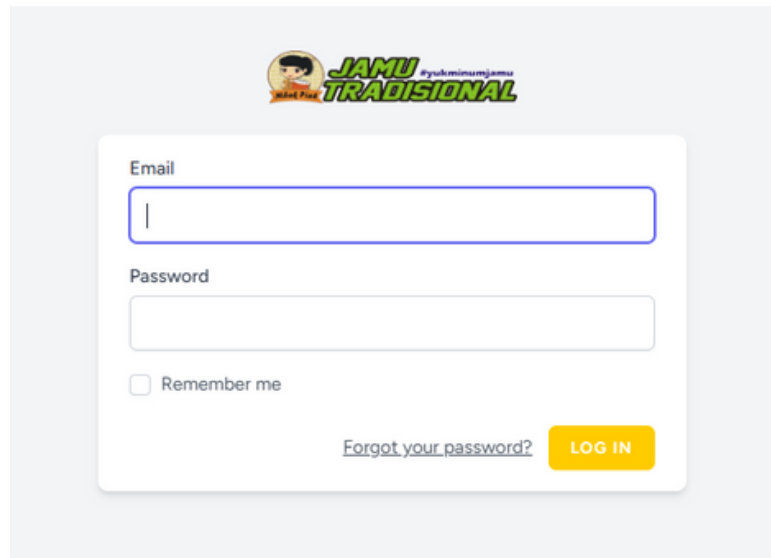


The register interface features the 'JAMU TRADISIONAL' logo at the top, which includes a cartoon character and the text '#yukminumjamu'. Below the logo is a white registration form with the following elements:

- Name:** A text input field.
- Email:** A text input field.
- Phone:** A text input field.
- Password:** A text input field.
- Confirm Password:** A text input field.
- Already registered?:** A link located below the confirm password field.
- REGISTER:** A yellow button with black text.

F. Antarmuka Login

Antarmuka login ini adalah antarmuka dimana pengunjung website disajikan formulir login apabila pengguna mengklik tombol login homepage untuk masuk ke akun pengguna yang sudah ada. Disini formulir login meminta pengguna menginputkan email akun terdaftar dan password pengguna.

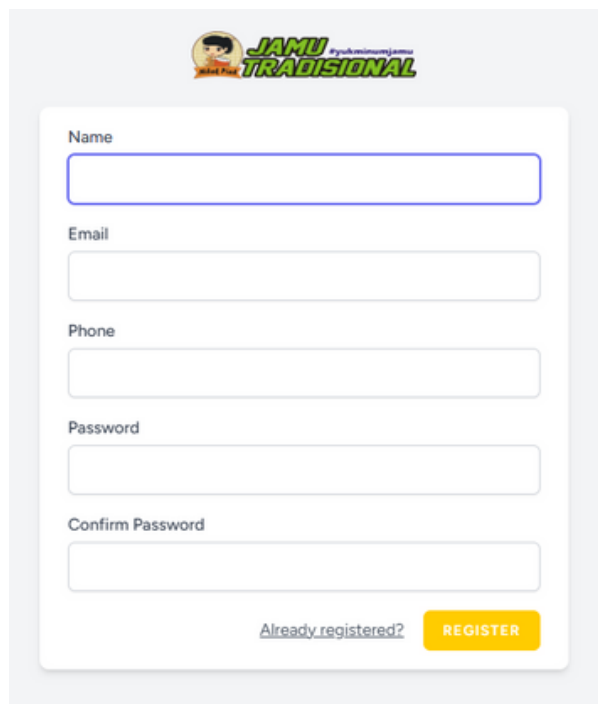


The login interface features the 'JAMU TRADISIONAL' logo at the top, which includes a cartoon character and the text '#yukminumjamu'. Below the logo is a white login form with the following elements:

- An 'Email' label above a text input field.
- A 'Password' label above a text input field.
- A checkbox labeled 'Remember me'.
- A link labeled 'Forgot your password?'.
- A yellow button labeled 'LOG IN'.

G. Antarmuka Register

Antarmuka Produk ini adalah antarmuka dimana pengunjung website bisa mendaftarkan akun baru untuk pengunjung, disini, formulir registrasi meminta untuk menginputkan nama, email, nomor telepon, password, dan konfirmasi password.

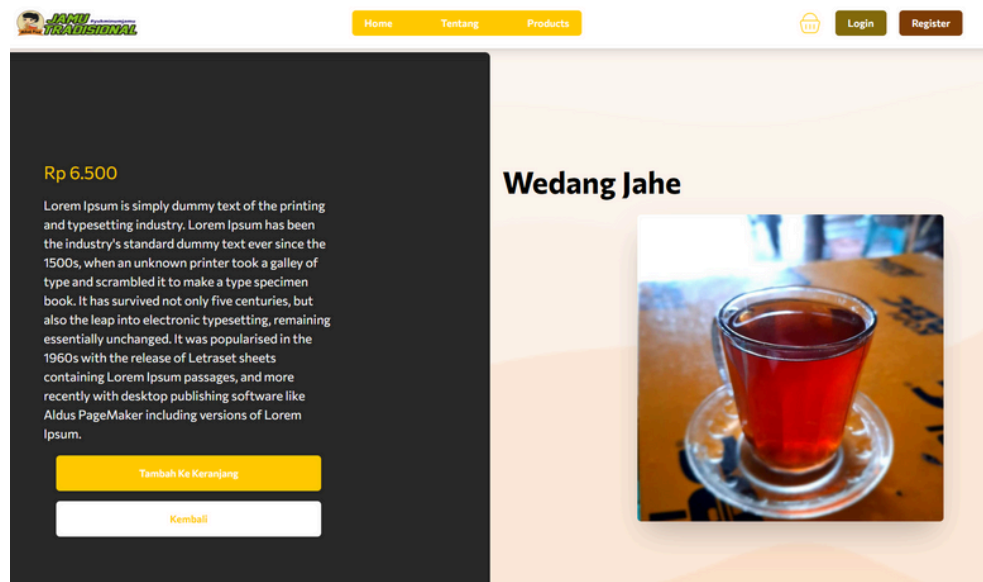


The register interface features the 'JAMU TRADISIONAL' logo at the top, which includes a cartoon character and the text '#yukminumjamu'. Below the logo is a white registration form with the following elements:

- A 'Name' label above a text input field.
- An 'Email' label above a text input field.
- A 'Phone' label above a text input field.
- A 'Password' label above a text input field.
- A 'Confirm Password' label above a text input field.
- A link labeled 'Already registered?'.
- A yellow button labeled 'REGISTER'.

H. Antarmuka Detail Produk

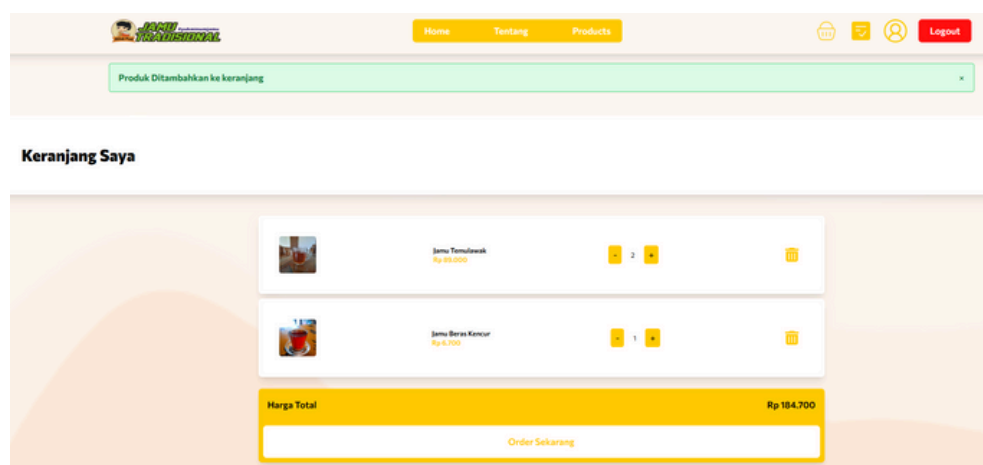
Antarmuka login ini adalah antarmuka dimana pengunjung website dihalaman ini ditampilkan deskripsi, harga, nama, dan foto produk yang lebih jelas. Pengunjung bisa mengakses halaman ini dengan mengklik nama produk dihalaman produk



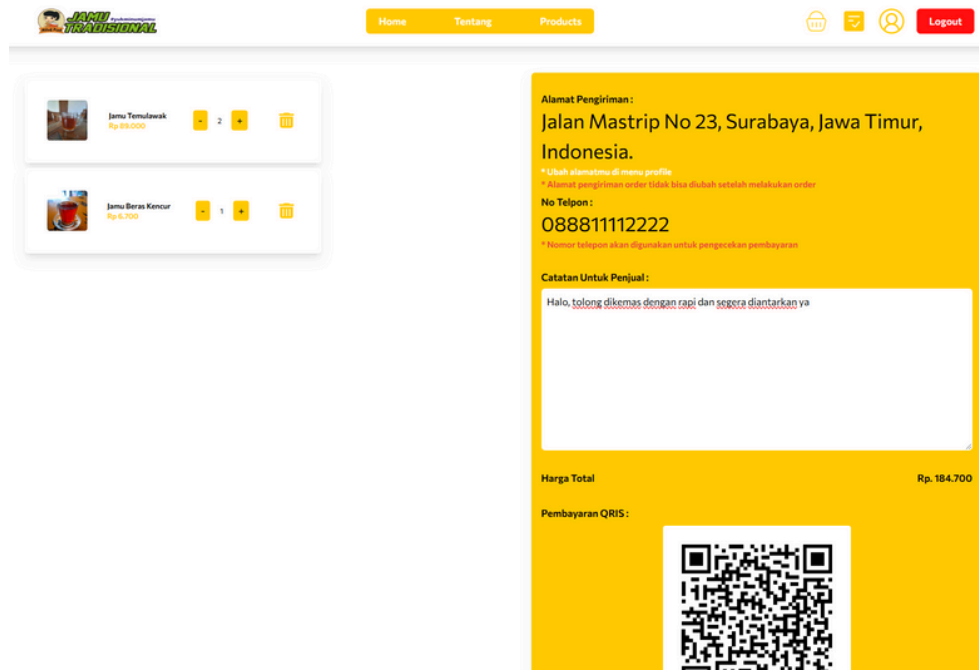
I. Antarmuka Membuat Pesanan

Antarmuka ini adalah antarmuka dimana pengunjung terdaftar(member) website memesan produk yang ingin mereka beli.

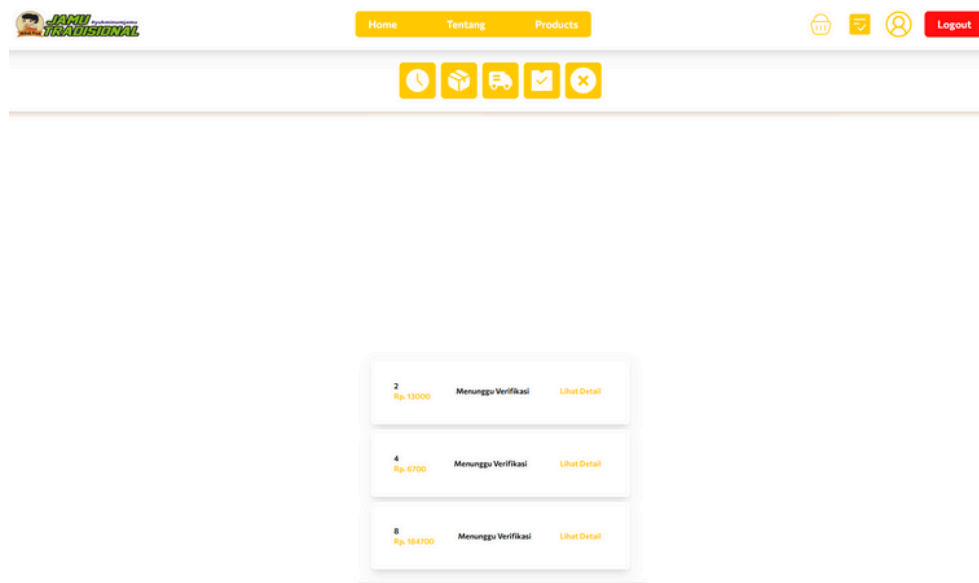
1. Member menambahkan produk yang ingin mereka beli ke keranjang, lalu pengunjung terdaftar bisa klik Order Sekarang untuk checkout



2. Member diarahkan ke halaman checkout untuk mengecek orderan mereka, dan informasi mereka seperti alamat pengiriman dan nomor telepon mereka. Disediakan juga QRCode untuk Qris sebagai pembayaran orderan, dan pengunjung terdaftar diharuskan mengirim bukti pembayaran langsung ke nomor telepon penjual yang diberikan dihalaman checkout.



3. Member diarahkan ke halaman orderan pribadi pengguna setelah checkout selesai, disini pengguna bisa melihat dan tracking status orderan mereka dengan disediakan fitur filter orderan Menunggu Verifikasi, Diproses, Delivery, Selesai, Dan Ditolak. Disediakan juga tombol detail orderan untuk melihat detail dari orderan pengguna,



J. Antarmuka Edit Profile Member

Antarmuka ini adalah antarmuka halaman edit profil dimana member bisa mengedit profil mereka baik itu nama, email, nomor telepon, alamat pengiriman, password dan termasuk delete akun pengguna tersebut.

Informasi Profil
Untuk mengupdate informasi profil anda

Name
Akhmad Gibran

Email
akhmadgibran354@gmail.com

SAVE

Update Nomor Telepon
Nomor Telepon Dibutuhkan Untuk Kebutuhan Order dan Pengecekan Pembayaran

Phone
088811112222

SAVE

Update Alamat Pengiriman
Untuk Mengupdate Alamat Pengiriman Maka Pastikan Alamat Pengiriman Sudah Benar

Address
Jalan Matrip No 23, Surabaya, Jawa Timur, Indonesia

SAVE

K. Antarmuka Laporan Admin

Antarmuka ini adalah antarmuka halaman laporan admin dimana halaman ini akan muncul setelah admin melakukan proses login. Disini ditampilkan total penjualan 30 hari terakhir, penjualan berdasarkan produk, berdasarkan status dan list semua orderan.

Laporan

Export to PDF

Total Penjualan (30 Hari Terakhir)
Rp. 12,400.00

Penjualan Berdasarkan Produk (30 Hari Terakhir)

Produk	Quantity Terjual	Total Penjualan
Jamu Beras Kencur	1	Rp. 6,700.00
Jamu Kunir Asem	1	Rp. 5,700.00

Order Berdasarkan Status

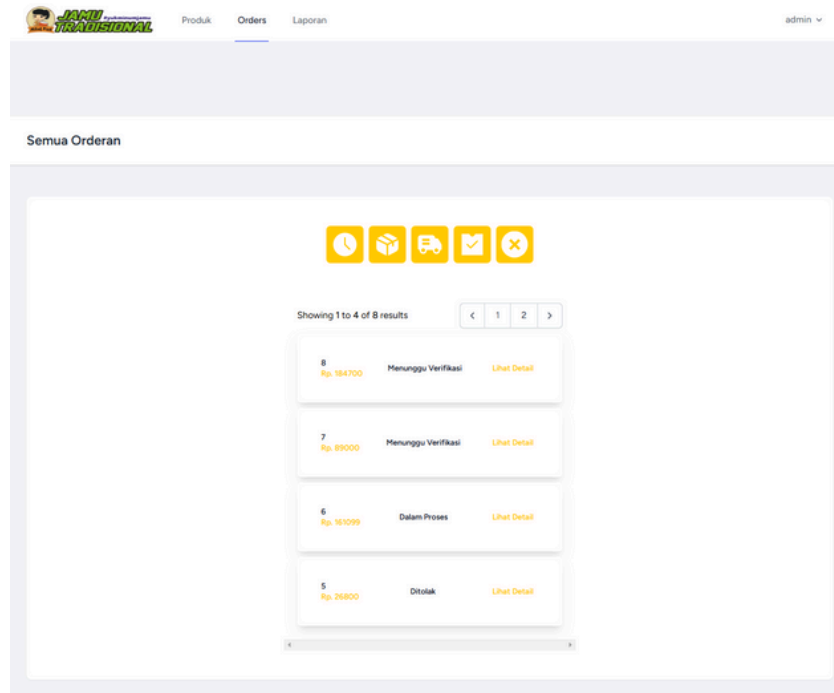
Status	Total Order
Dalam Proses	1
Delivery	1
Ditolak	1
Menunggu Verifikasi	4
Selesai	1

Semua Order

Order ID	Total Harga	Status	Produk
----------	-------------	--------	--------

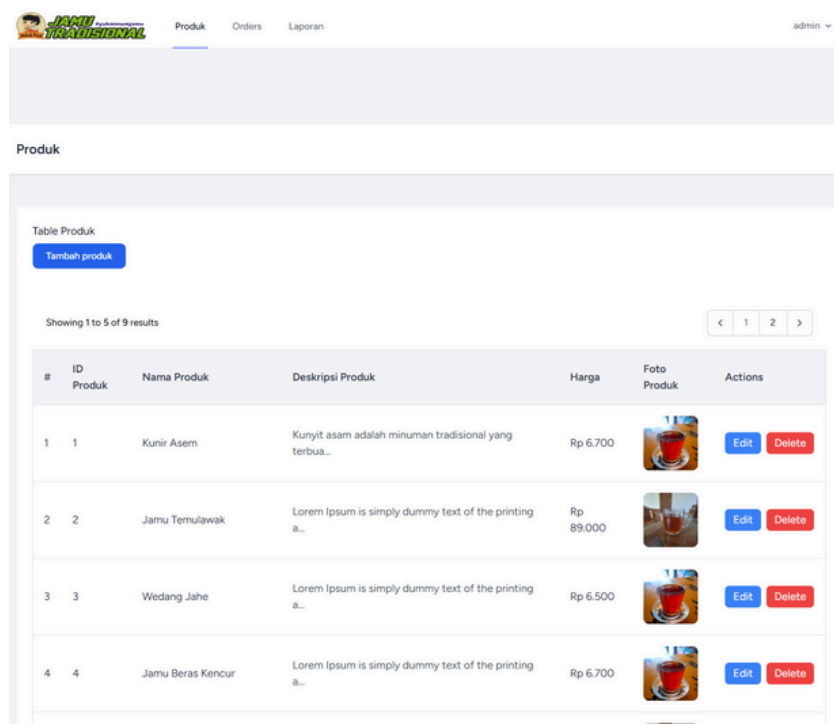
L. Antarmuka Orderan Pembeli

Antarmuka ini adalah antarmuka halaman list semua orderan dari member lengkap dengan fitur filter status Menunggu Verifikasi, Diproses, Delivery, Selesai dan Ditolak. Disediakan juga tombol lihat detail untuk melihat detail orderan



M. Antarmuka List Produk

Antarmuka ini adalah antarmuka Halaman produk untuk admin, disini admin bisa melihat semua produk yang tersedia untuk pembeli beli.



N. Antarmuka Orderan Pembeli

Antarmuka ini adalah antarmuka halaman tambah produk untuk admin menambah produk yang bisa dibeli oleh pengguna, disini, admin perlu menginputkan nama, deskripsi, harga, dan gambar produk. Lalu admin bisa klik tombol tambah produk untuk menambah produk tersebut.

The screenshot shows the 'Form Tambah Produk' (Add Product Form) in the JARI TRADISIONAL admin interface. The form is titled 'Tambah Produk Baru' and contains the following fields:

- Nama Produk:** A text input field with the placeholder 'Masukan Nama Produk'.
- Deskripsi Produk:** A text area with the placeholder 'Masukan Deskripsi Produk'.
- Harga Produk:** A text input field with the placeholder 'Masukan Harga Produk (angka)'.
- Gambar Produk:** A file upload section with a 'Choose File' button, 'No file chosen' text, and a recommendation: 'Rekomendasi resolution: 600x600 pixels'.

A blue 'Tambah Produk' button is located at the bottom of the form. A 'Kembali' (Back) button is located at the top left of the form area.

O. Antarmuka List Produk

Antarmuka ini adalah antarmuka halaman edit produk dimana di halaman ini Admin bisa mengedit produk yang sudah ada. Bisa untuk mengedit nama, deskripsi, harga, dan foto produk.

The screenshot shows the 'Form Edit Produk' (Edit Product Form) in the JARI TRADISIONAL admin interface. The form is titled 'Edit Produk' and contains the following fields:

- Nama Produk:** A text input field with the value 'Kunir Asem'.
- Deskripsi Produk:** A text area with the value 'Kunyit asam adalah minuman tradisional yang terbuat dari kunyit dan asam Jawa. Kunyit asam memiliki banyak manfaat untuk kesehatan dan kecantikan, di antaranya: Antioksidan'.
- Harga Produk:** A text input field with the value '6700'.

Below the price field, there is a section for the product image. It shows the 'Current Product Image' as a glass of red drink on a saucer. Below this is a placeholder for the 'Update Product Image'.