

**NOTA:** PARA PRODUÇÃO E SEPARAÇÃO DAS PEÇAS PARA O CHASSIS CHA7500\_02TR LISTA DE MATERIAIS ABAIXO!

9562	PERFIL U 4,75X35X400X72MM	SAE 1020	1.22	14.64	12
9449	PERFIL U 2,65X93X125X7495MM	SAE 1020	37.31	74.62	2
9428	PERFIL L 6,35X155X52X250MM	ASTM A36	2.25	4.5	2
10117	PERFIL L 4,75X37X55X845MM	SAE 1020	2.56	5.12	2
9419	PERFIL J 6,35X170X70X7490MM	ASTM A36	117.12	234.24	2
9795	PERFIL J 4,75X50X88X125X2585MM TRASEIRO	SAE 1020	25.52	25.52	1
9794	PERFIL J 4,75X50X88X125X2585MM FRONTAL	SAE 1020	25.49	25.49	1
10730	PERFIL J 4,75X86X50X2585MM R	SAE 1020	18.19	272.85	15
10724	MAO FRANCESA 4,75X150X50X245MM E EURO 06	SAE 1020	1.33	3.99	3
10725	MAO FRANCESA 4,75X150X50X245MM D EURO 06	SAE 1020	1.34	4.02	3
9561	MAO FRANCESA 3,75X200X40X470MM E	SAE 1020	2.23	22.3	10
9560	MAO FRANCESA 3,75X200X40X470MM D	SAE 1020	2.23	22.3	10
9369	CANTONEIRA 4,75X50,8X845MM	CANTONEIRA LÂMINADA	3.06	12.24	4
9366	CANTONEIRA 3,18X31,75X845MM	CANTONEIRA LÂMINADA	1.28	1.28	1
9796	BLANCK 4,75X78X155MM	SAE 1020	0.42	0.84	2
<b>CÓDIGO</b>	<b>DESCRIÇÃO</b>	<b>MATERIAL</b>	<b>PESO UNIT. (KG)</b>	<b>PESO TOTAL (KG)</b>	<b>QTD.</b>

# PAVAN

ESTE DESENHO É DE PROPRIEDADE DA  
REP INDÚSTRIA DE CÂMARAS FRIGORÍFICAS LTDA.  
SUA REPRODUÇÃO TOTAL OU PARCIAL SÓ PODERÁ SER  
REALIZADA COM NOSSA AUTORIZAÇÃO POR ESCRITA.

PROJETO:

## CHASSI

CONJUNTO:

CHA7500\_02TR

A.	VISTA:
----	--------

## DETALHAMENTO DE MONTAGEM / PEÇAS

PROJETISTA:	
-------------	--

DANIEL KRÜTZMANN

RESP. DET.:


DANIEL KRÜTZMANN

FORMATO:

A4

UNIDADE:	
----------	--

1	REVISÃO:
---	----------

01	
----	---

DATA:

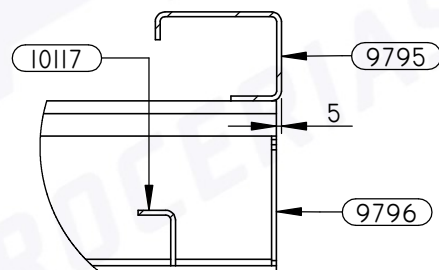
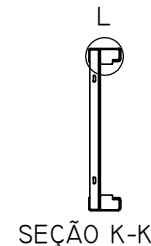
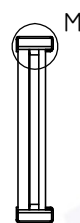
A:	11/03/2024
----	------------

ESC.:	
-------	--

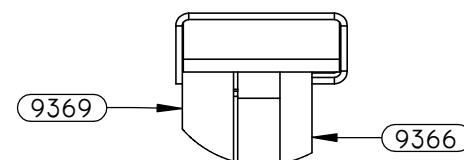
1:37.5

FOLHA: 1/4

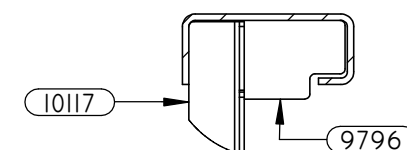
1730	CHA7500_02TR	723.94
<b>CÓDIGO ESTRUTURA</b>	<b>MONTAGEM</b>	<b>PESO TOTAL (KG)</b>



DETALHE I  
ESCALA I : 7.5

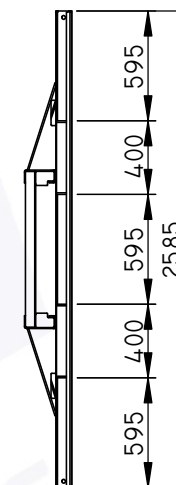



DETALHE M  
ESCALA 1 : 7.5

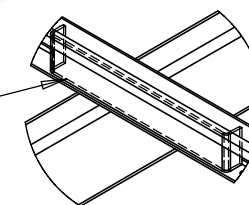


DETALHE L  
ESCALA 1 : 7.5

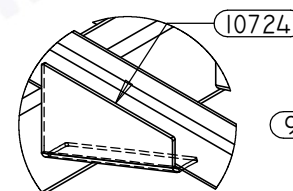
**NOTA:** PARA DISTRIBUIÇÃO DAS CANTONEIRAS E TRAVESSAS SEGUIR DETALHAMENTO ACIMA!



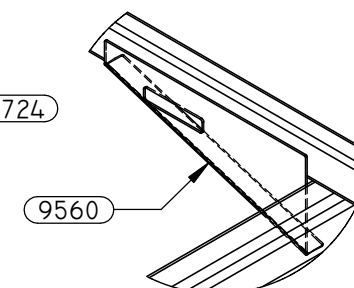
SEÇÃO N-N



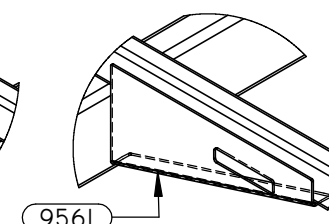
DETALHE 0  
ESCALA 1 : 12



DETALHE S  
ESCALA 1 : 10



DETALHE Q  
ESCALA 1 : 12.5



DETALHE P  
ESCALA 1 : 12.5

**NOTA:** PARA FIXAÇÃO DAS TRAVESSAS E MÃOS FRANCESAS SEGUIR DETALHAMENTO ACIMA!

# PAVAN

ESTE DESENHO É DE PROPRIEDADE DA  
REP INDÚSTRIA DE CÂMARAS FRIGORÍFICAS LTDA  
SUA REPRODUÇÃO TOTAL OU PARCIAL SÓ PODERÁ SER  
REALIZADA COM NOSSA AUTORIZAÇÃO POR ESCRITA.

## CHASSI

CHA7500\_02TR

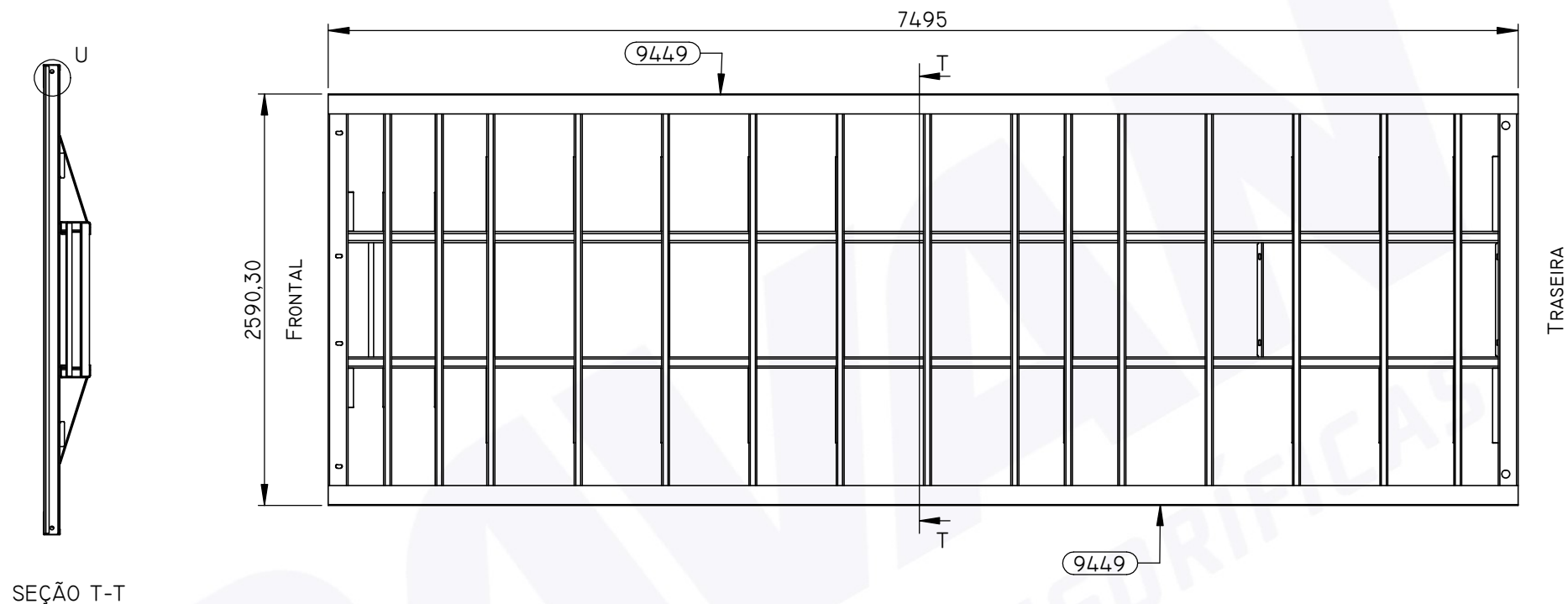
### DETALHAMENTO DE MONTAGEM / PEÇAS

DANIEL KRÜTZMANN

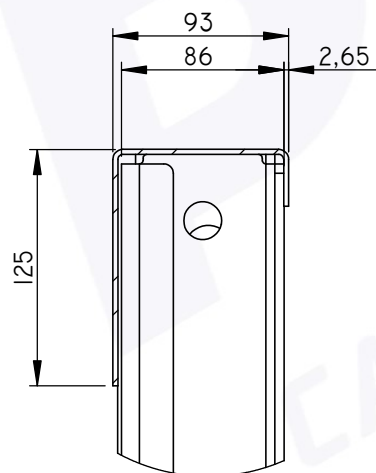
DANIEL KRÜTZMANN

01
----

01	
	FOLH



SEÇÃO T-T



DETALHE U  
ESCALA 1 : 4

**NOTA:** PARA FIXAÇÃO DOS PERFIS U SEGUIR DETALHAMENTO ACIMA!  
FAZER FURAÇÃO DA ELÉTRICA CONFORME PLANILHA!

FAZER ENCAIXE DO BEIRAL COM TRAVESSA FRONTAL CONFORME REPASSADO PELA ENGENHARIA!

**PAVAN**

ESTE DESENHO É DE PROPRIEDADE DA  
REP. INDÚSTRIA DE CÂMARAS FRIGORÍFICAS LTDA.  
SUA REPRODUÇÃO TOTAL OU PARCIAL SÓ PODERÁ SER  
REALIZADA COM NOSSA AUTORIZAÇÃO POR ESCRITA.

PROJETO:	CHASSI		PROJETISTA:	DANIEL KRÜTZMANN		
CONJUNTO:	CHA7500_02TR		RESP. DET.:	DANIEL KRÜTZMANN		
VISTA:	DETALHAMENTO DE MONTAGEM / PEÇAS		FORMATO:	A4	UNIDADE:	MM
			DATA:	11/03/2024	ESC.:	1:40
					REVISÃO:	01
					FOLHA:	4/4