

画像の森 ユーザマニュアル

ログイン画面でログインをします.ユーザ名とパスワードは以下.



The image shows a login interface on a light gray background. At the top, the text "Please sign in" is displayed in a bold, black, sans-serif font. Below this text are two input fields: the first is labeled "Username" and the second is labeled "Password". Both fields are white with a thin black border. Below the password field is a blue rectangular button with the text "Sign in" in white, centered. The entire form is centered on the page.

図 1 ログイン画面

ID : akina, Pass:ne

ID : shimo, Pass:bouzi

ID : tsuna, Pass:akito

ID : ken, Pass:shiro

ID:講義受講者の ZID と教員の名前(苗字かつ漢字), Pass:nats

ログインすると,最初にログインしたプレイヤーが 1P となり,1P のみにゲームの開始ボタンが表示されます.



図 2 タイトル画面



図 3 1P のタイトル画面



図 4 1P 以外のタイトル画面

1P 以外のプレイヤーは,1P が開始ボタンを押すまで待機します.

1P が開始ボタンを押すとカウントダウンのあとゲームが開始します.ゲームが開始すると表示されている画像が縮小されていくので,その画像が何の画像なのか回答フォームに入力し,Enter キーまたは送信ボタンを押します.

回答は必ず**ひらがな**で入力することに注意が必要です.




図 5 ゲーム画面

以下にゲーム画面のパターンを示します.

正解した場合：正解となり,次の問題またはランキングに進みます.回答時間は経過時間が反映されます.

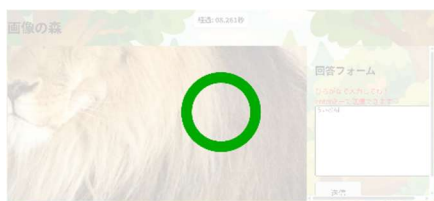


図 6 ゲーム画面(正解)

不正解の場合：不正解となり,同じ問題に再回答します.



図 7 ゲーム画面(不正解)

時間切れの場合：不正解となり,次の問題またはランキングに進みます.回答時間は 30 秒となります.



図 8 ゲーム画面(時間切れ)

ひらがな以外で入力した場合:エラーUIが表示されるため,OK ボタンを押します.

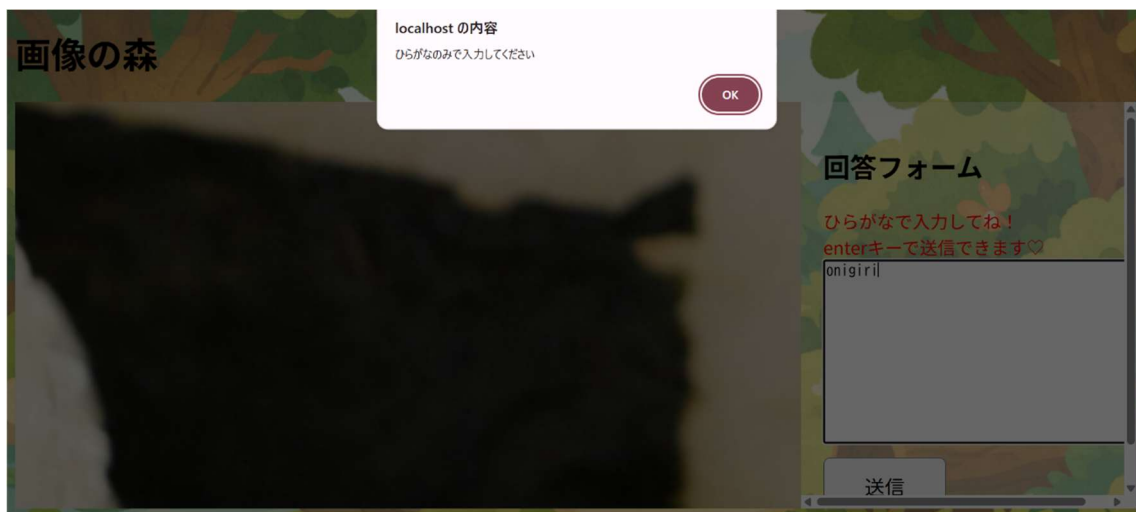


図 9 ゲーム画面(エラー)

全員の回答が終わるまで待ちます.回答を終えた順にランキングが表示されます.その後 1P のみに表示されるもう一度遊ぶボタンを押し,タイトルに戻ります.



図 10 ランキング画面



図 11 1P のランキング画面



図 12 1P 以外のランキング画面