

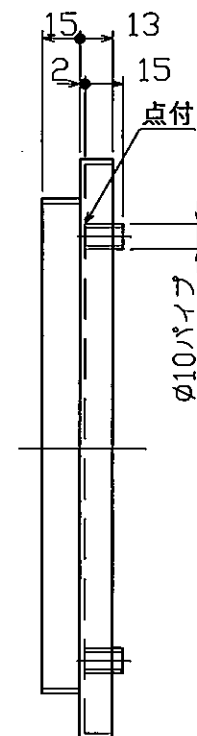
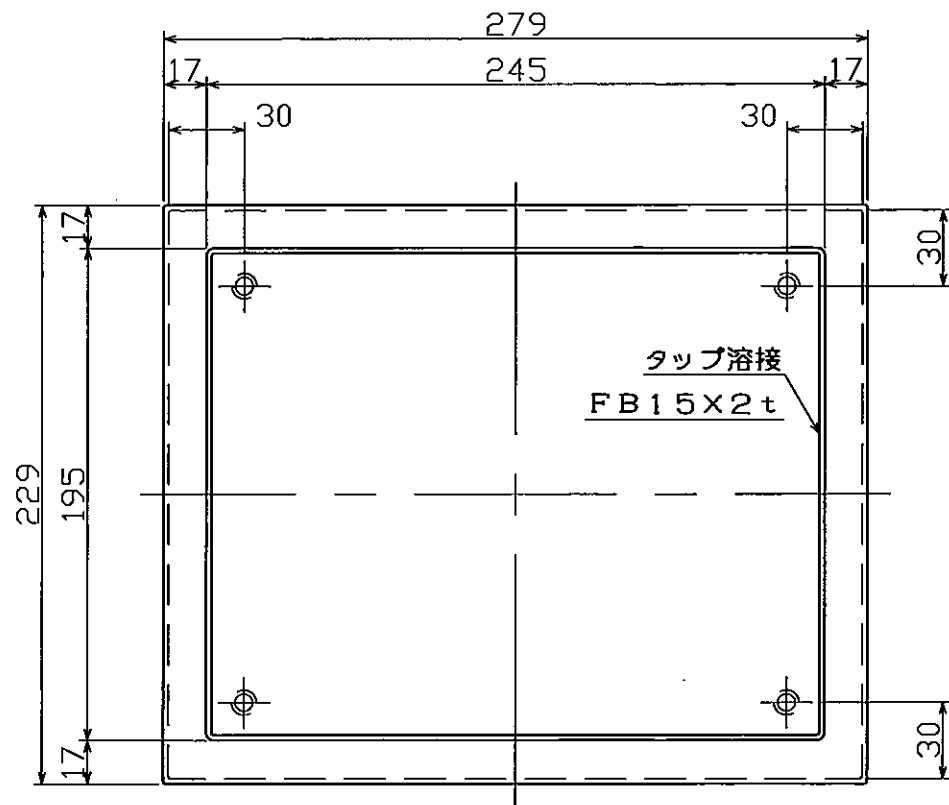
注1) 指示無き各角は、糸面取りの事

普通公差(mm)	
寸法区分	許容差
0.5以上~6以下	±0.1
6を超え~30以下	±0.2
30を超え~120以下	±0.3
120を超え~400以下	±0.5
400を超え~1000以下	±0.8
1000を超え~2000以下	±1.2
2000を超え~4000以下	±2

1431-01 製作数: 4 個  
 1431-02 製作数: 3 個  
 1431-03 製作数: 6 個  
 1431-04 製作数: 7 個

製番 Line No.	1431-00	装置 Machine	
材質 Material	SUS304	名称 Name	フィルターケース蓋(1)
仕上 Finish	2t ミガキ(外面)	図番 Drawing No.	A50B001P005A
承認 Approve	検閲 Check	設計 Design	製図 Drawn
		日付 Date	尺 度 Scale
		2019.04.25	1/3
			投影法 Projection
株式会社 フジ機工		FUJI KIKO, CO., LTD	

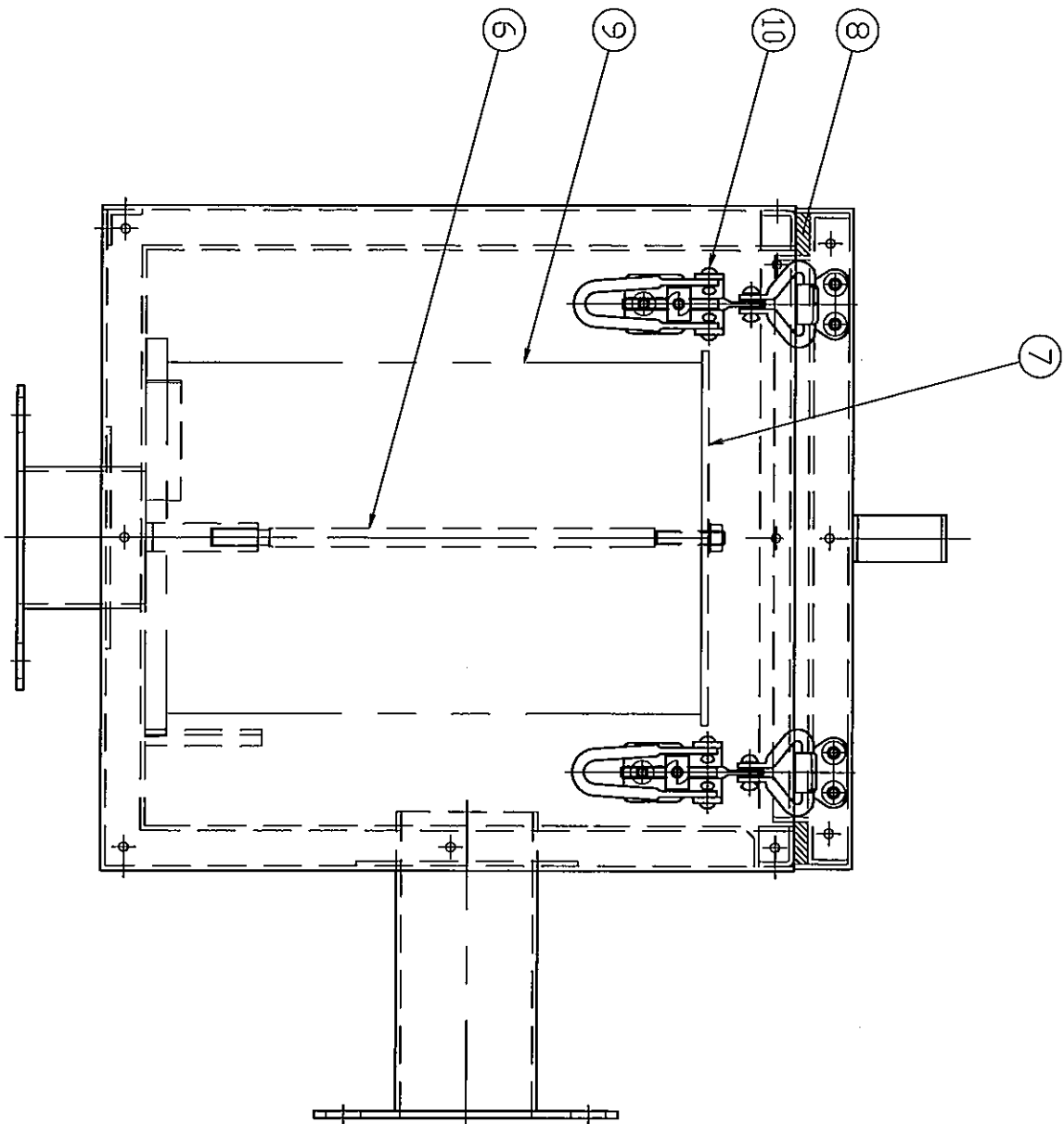
③	変更履歴	20 . .	
②	変更履歴	20 . .	
①	変更履歴	20 . .	



1431-01	製作数: 4 個
1431-02	製作数: 3 個
1431-03	製作数: 6 個
1431-04	製作数: 7 個

注1) 指示無き各角は、糸面取りの事

普通公差(mm)				製番	1431-00	装置			
寸法区分	許容差	Line No.	材質	Machine	名称	番号	日付	尺度	投影法
0.5以上~6以下	±0.1	1431-00	チタン		フィルターケース蓋(2)	A50B001P006A			
6を超え~30以下	±0.2		2t						
30を超え~120以下	±0.3		仕上						
120を超え~400以下	±0.5		Finish						
400を超え~1000以下	±0.8		承認	検図	設計	製図	日付	尺度	投影法
1000を超え~2000以下	±1.2		Approve	Check	Design	Drawn	Date	Scale	Projection
2000を超え~4000以下	±2				M.J	M.J	2019.04.25	1/3	⊕
				株式会社 フジ機工		FUJI KIKO, CO., LTD			



1431-01

製作数： 4 個

1431-02

製作数： 3 個

1431-03


製作数： 6 個

1431-04

製作数： 7 個

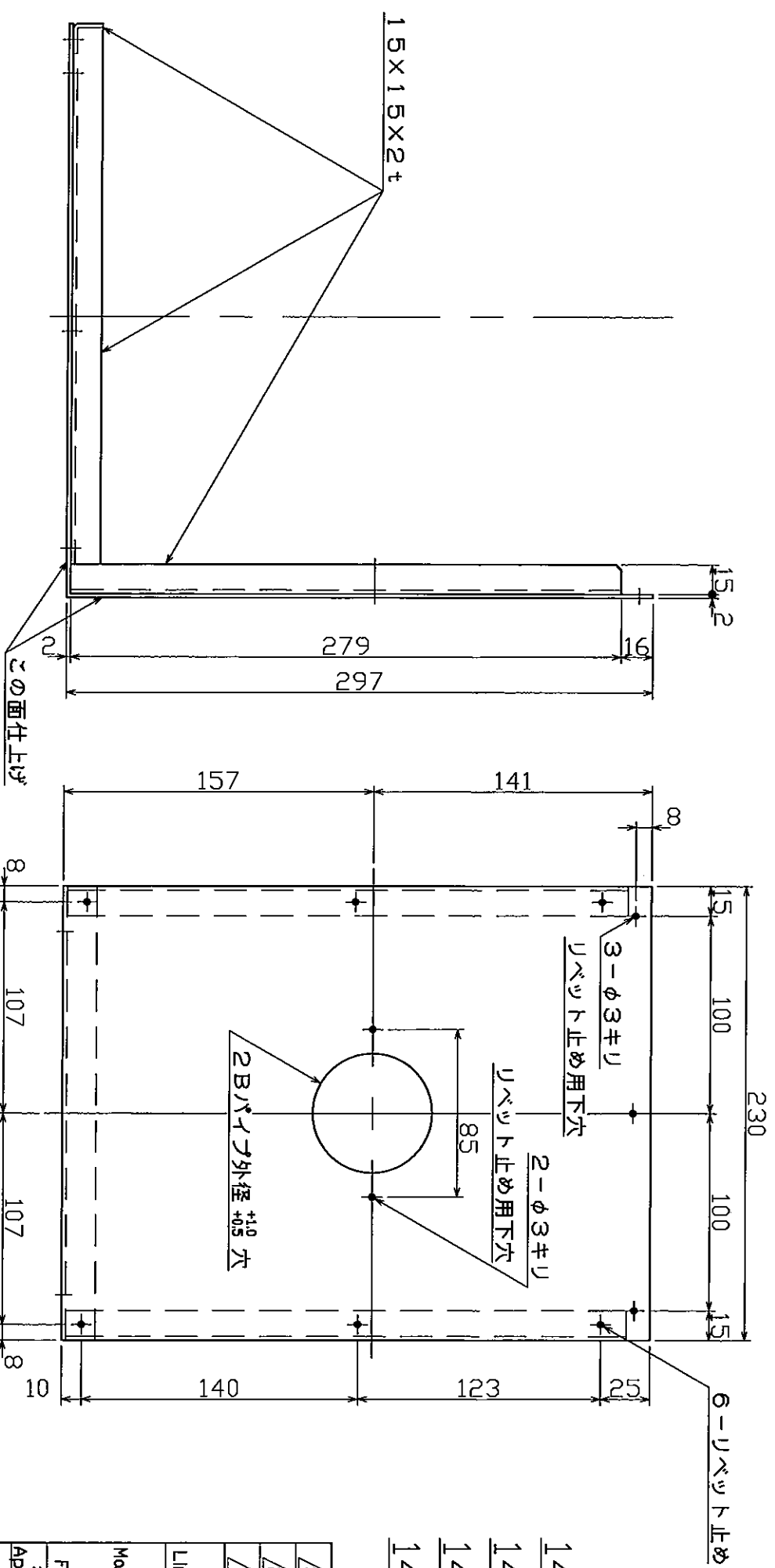
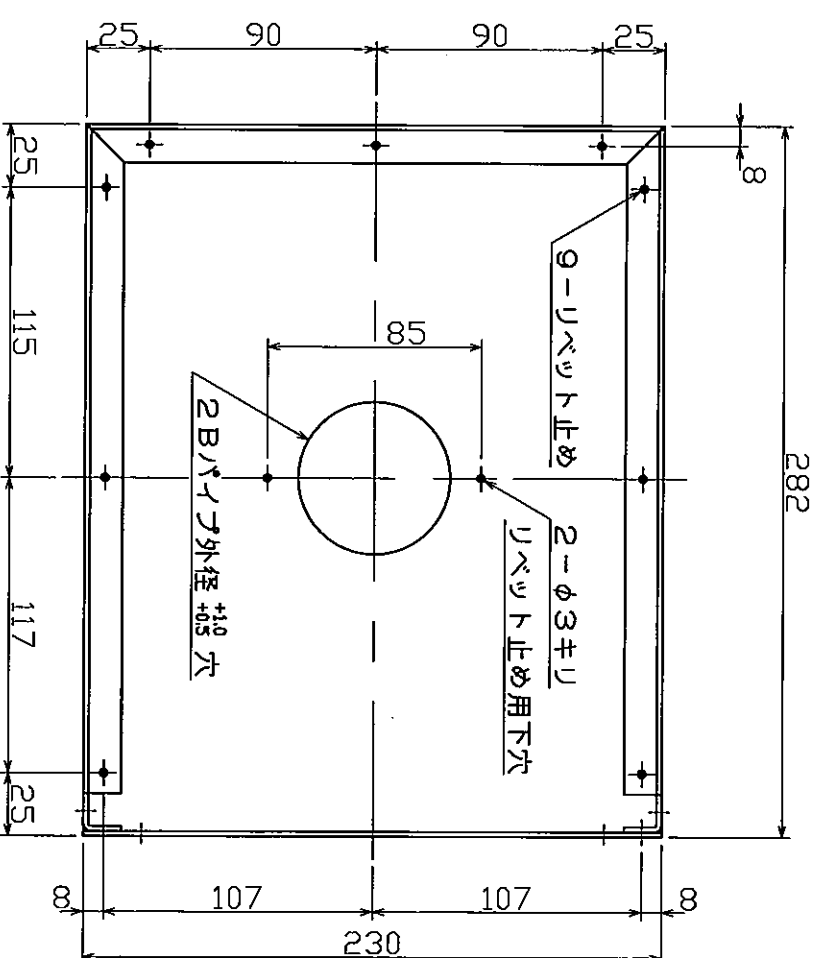
注1) 指示線の名前は、糸印取りの本

⑩	アジャストフラスナ (タキゲン)	C-1222N	4
⑨	スベアフイルタ (関西電熱)	VC-1 5μ	1
⑧	バッキン (フイルターケース用)	A50B001P009A	1
⑦	フイルター押さえ	A50B001P008A	1
⑥	ガイドボルト	A50B001P007A	1
名称		図番・型式	使用数

普通公差(mm)		製番		1431-00		装置						
寸法区分	許容差	Line No.	材質 Material 仕上 Finish	承認 Check	設計 Design	製図 Drawn	日付 Date	尺貫 Scale	投影法 Projection			
0.5以上~6以下	±0.1	Machine								名称 Name	図番 Drawing No.	フイルターケース組立図(2/2)
6を越え~30以下	±0.2											
30を越え~120以下	±0.3											
120を越え~400以下	±0.5											
400を越え~1000以下	±0.8											
1000を越え~2000以下	±1.2				M.J	M.J	2019.04.25	1/3				
2000を越え~4000以下	±2	株式会社 フジ機械工				FUJI KIKO.CO., LTD						

③	変更履歴	20 . .	
②	変更履歴	20 . .	
①	変更履歴	20 . .	

株式会社フジ機工 株式会社 フジ機工 FUJI KIKO, CO., LTD




注1) 指示無き名角は、糸面取りの本

普通公差(mm)	
寸法区分	許容差
0.5以上～6以下	±0.1
6を超え～30以下	±0.2
30を超え～120以下	±0.3
120を超え～400以下	±0.5
400を超え～1000以下	±0.8
1000を超え～2000以下	±1.2
2000を超え～4000以下	±2

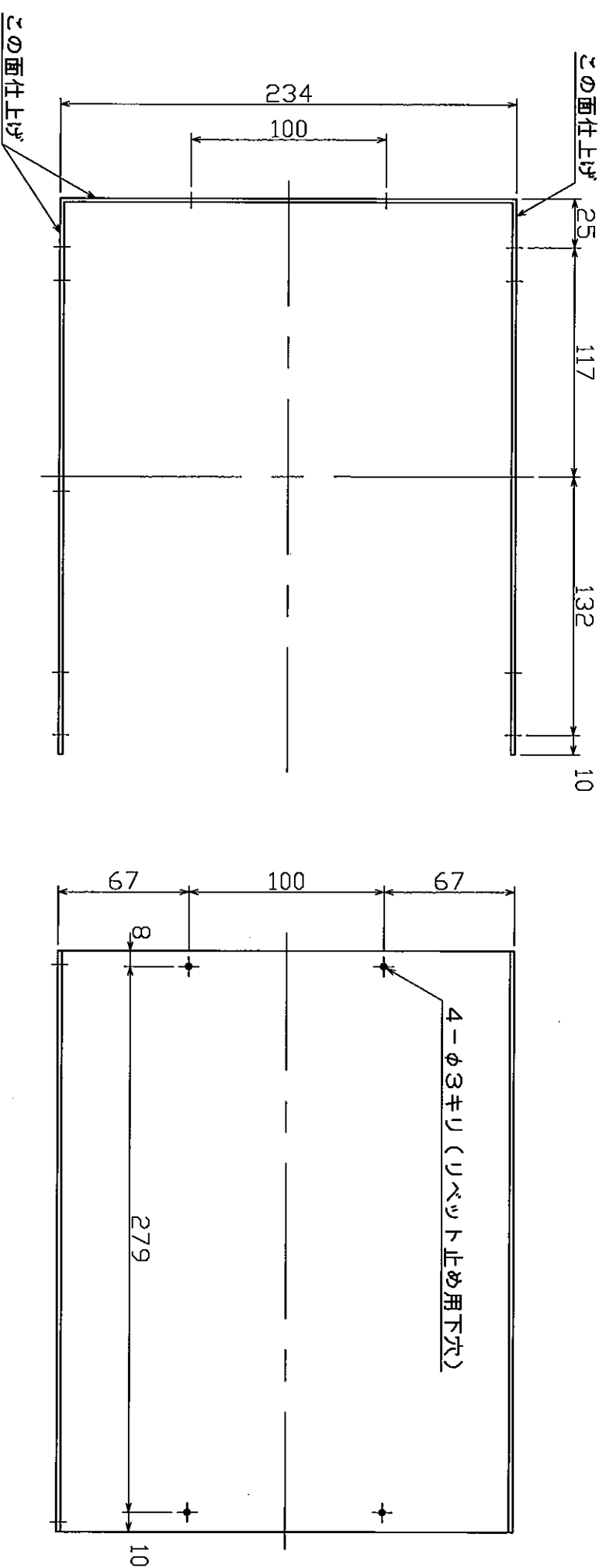
<u>1431-01</u>	製作数： 4 個
<u>1431-02</u>	製作数： 3 個
<u>1431-03</u>	製作数： 6 個
<u>1431-04</u>	製作数： 7 個

3	交互関係	20	、	
2	交互関係	20	、	
1	交互関係	20	、	

製番	1431-00	装置	
Line No.		Machine	
材質	SUS304	名称	ケーヌカバー（2）
Material 仕上	ミガキ（指示面）	国番 Name	
Finish		Drawing No.	A50B001P004A
承認	検図	製図	日付
Approve	Check	Design	Date
	M.J	M.J	2019.04.25
			1/3
		投影法	

株式会社 フジ機械工業

FUJI KIKO, CO., LTD



製作数： 4 個	<u>1431-01</u>
製作数： 3 個	<u>1431-02</u>
製作数： 6 個	<u>1431-03</u>
製作数： 7 個	<u>1431-04</u>

3	数量関係	20	・	
2	数量関係	20	・	
1	数量関係	20	・	

普通公差(mm)		製番 Line No.	1431-00	装置 Machine		
寸法区分	許容差					
0.5以上～6以下	±0.1	材質 Material 仕上 Finish	SUS304 2t ミガキ(指示面)	名称 Name	ケースカバー ( 1 )	
6を超過～30以下	±0.2					
30を超過～120以下	±0.3					
120を超過～400以下	±0.5	承認 Approve	検 査 Check	設計 Design	製 図 Drawn	
400を超過～1000以下	±0.8					
1000を超過～2000以下	±1.2					
2000を超過～4000以下	±2	株式会社 フジ機工				FUJI KIKO.CO., LTD

