



31,87 mld

REVENUE

200,74

AVERAGE REV. PER USER

161,72 mln

TOTAL ACTIVE USERS

12,59 mln

TOTAL UNSUB. USERS

5,63 mln

Unsub. before 5G

6,96 mln

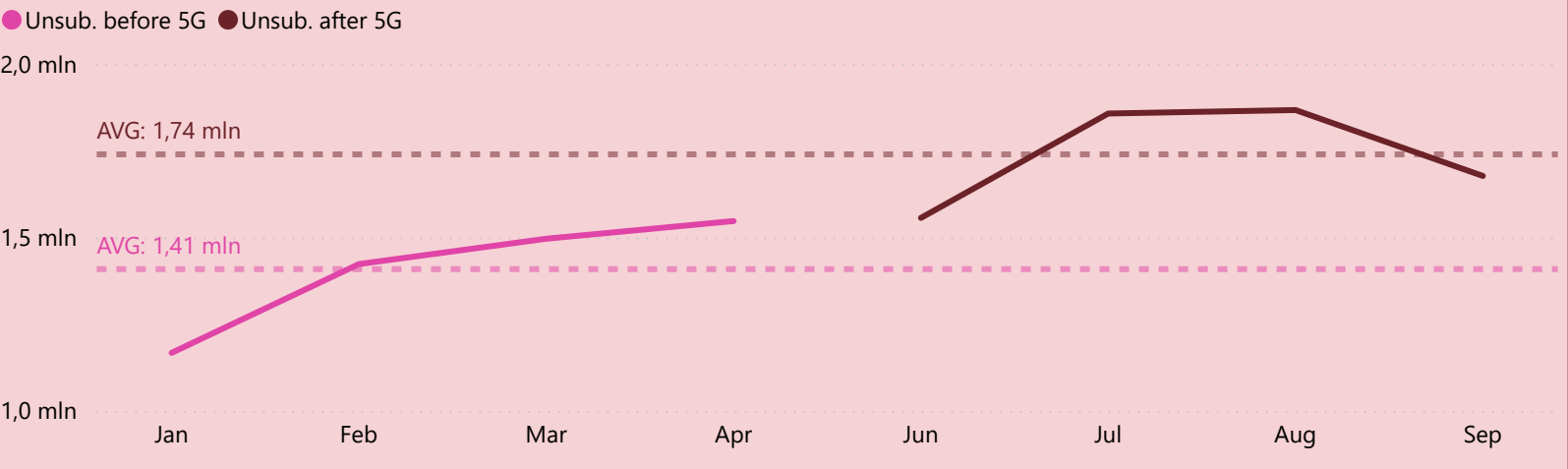
Unsub. after 5G

19,03%

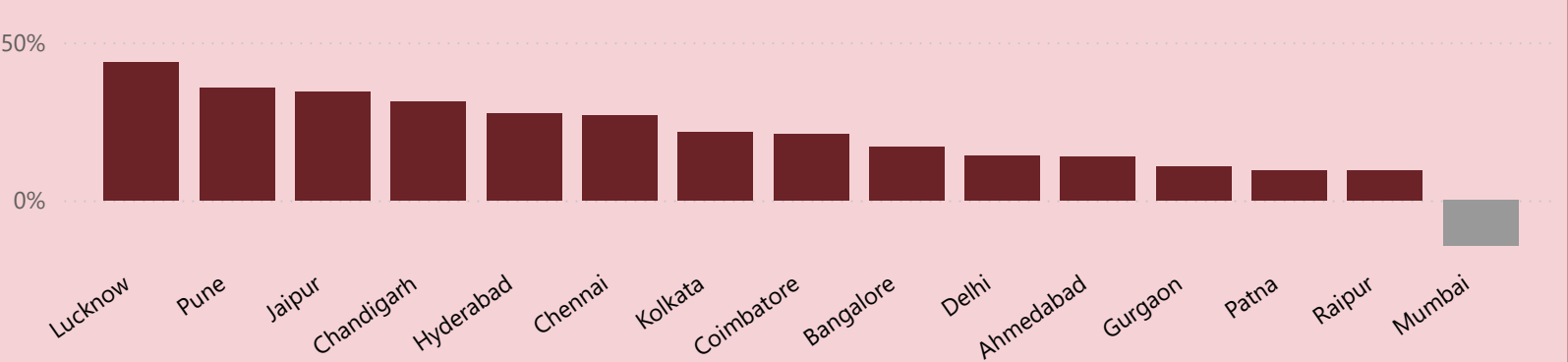
Unsub. Change

City Name	Unsub. total	Unsub. before 5G	Unsub. after 5G	Unsub. Change
Ahmedabad	0,72 mln	0,33 mln	0,39 mln	↑
Bangalore	1,26 mln	0,57 mln	0,69 mln	↑
Chandigarh	0,25 mln	0,10 mln	0,15 mln	↑
Chennai	1,23 mln	0,52 mln	0,71 mln	↑
Coimbatore	0,35 mln	0,16 mln	0,20 mln	↑
Delhi	1,67 mln	0,77 mln	0,90 mln	↑
Gurgaon	0,19 mln	0,09 mln	0,10 mln	↑
Hyderabad	0,92 mln	0,39 mln	0,53 mln	↑
Jaipur	0,56 mln	0,22 mln	0,34 mln	↑
Kolkata	1,58 mln	0,69 mln	0,89 mln	↑
Lucknow	0,48 mln	0,17 mln	0,31 mln	↑
Mumbai	1,80 mln	0,96 mln	0,84 mln	↓
Patna	0,36 mln	0,17 mln	0,19 mln	↑
Pune	1,11 mln	0,43 mln	0,67 mln	↑
Raipur	0,12 mln	0,06 mln	0,06 mln	↑

Monthly



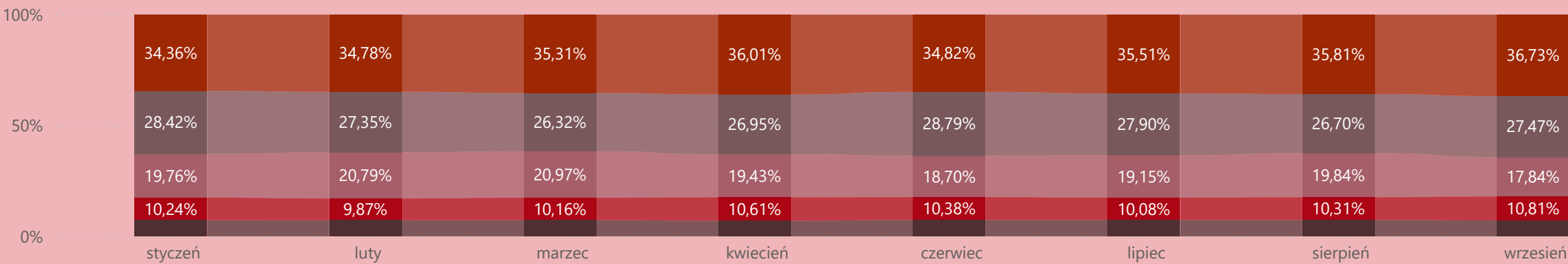
City Change %





Market Share

company ● Atliqo ● Britel ● DADAFONE ● Others ● PIO



REVENUE

AVG. REV. USER

ACT. USER

UNSUB. USER

Total revenue in February and standings compare to January



Month:

2




Plans



ANALYSIS

MARKET



plan



Wszystkie



p1

25 GB Combo 3G / 4G Data Pack

Total revenue in February

2 397 600 000

+23,9% | +462 500 000

Total revenue plan vs Last Month

Revenue before 5G in February

2 397 600 000

+23,9% | +462 500 000

Revenue - Before 5G vs Last Month

Revenue after 5G in February

NA

NA

Revenue - After 5G vs Last Month

Total revenue

3 000 mln

Avg: 2 438,44 mln

2 000 mln

1 000 mln

0 mln

styczeń

luty

marzec

kwiecień

czerwiec

lipiec

sierpień

wrzesień

Total revenue based on the city

300 mln

200 mln

100 mln

0 mln

Chennai

Mumbai

Bangalore

Delhi

Kolkata

Hyderabad

Pune

Lucknow

Ahmedabad

Jaipur

Coimbatore

Patna

Gurgaon

Chandigarh

Raipur