






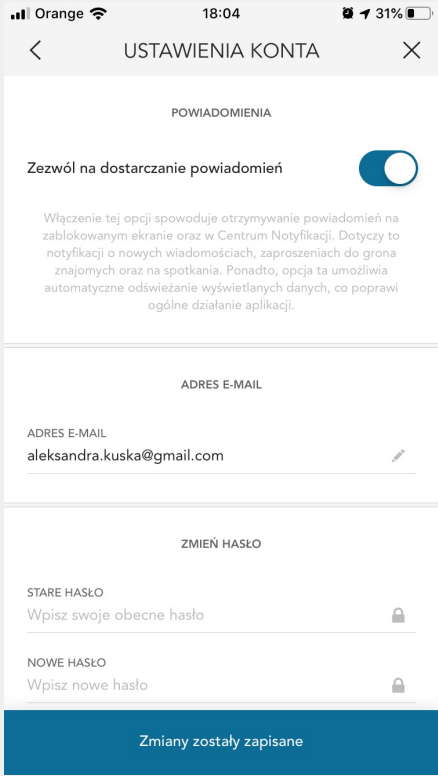






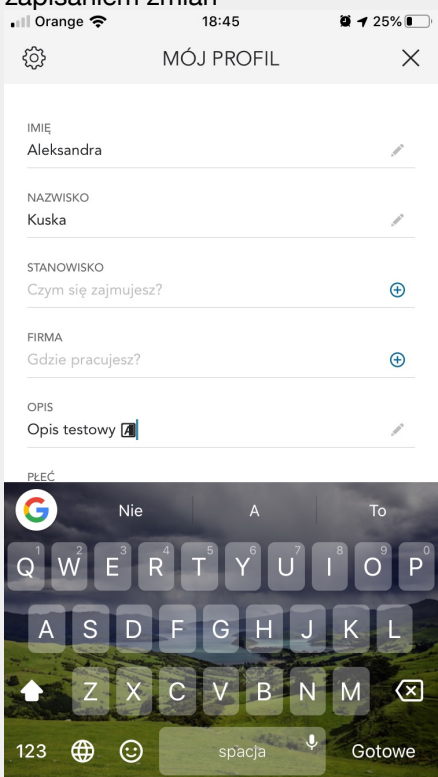


ID	B01
Tytuł	[Ustawienia] Brak możliwości wyłączenia powiadomień w aplikacji
Środowisko	iPhone 6s, system IOS 13.1.2, wersja aplikacji 2.8.2
Priorytet	Niski
Autor	Aleksandra Kuska
Warunki początkowe	Zainstalowana i uruchomiona aplikacja mobilna Example, zalogowany użytkownik, włączone zezwolenie na dostarczanie powiadomień.
Kroki	<ol style="list-style-type: none"> 1. Kliknięcie „hamburger menu” w prawym górnym rogu (). 2. Kliknięcie ikony ołówka w prawym górnym rogu (). 3. Kliknięcie ikony ustawień w lewym górnym rogu (). 4. Kliknięcie w przycisk zmiany ustawień (wyłączenia) powiadomień ().
Oczekiwany rezultat	Wyświetlenie komunikatu o zapisaniu zmian, przycisk  zmienia się na nieaktywny.
Rzeczywisty rezultat	Wyświetlenie komunikatu o zapisaniu zmian, przycisk  zmienia się na nieaktywny, po czym ponownie na aktywny.
Załączniki	<p>Ekran po kliknięciu przycisku  w celu wyłączenia powiadomień</p> 

ID	B02
Tytuł	[Logowanie] Brak możliwości zalogowania się do aplikacji poprzez LinkedIn przy próbie wpisania hasła przed loginem
Środowisko	iPhone 6s, system IOS 13.1.2, wersja aplikacji 2.8.2
Priorytet	Średni
Autor	Aleksandra Kuska
Warunki początkowe	Zainstalowana i uruchomiona aplikacja mobilna Example, zarejestrowany użytkownik LinkedIn.
Kroki	<ol style="list-style-type: none"> 1. Kliknięcie przycisku 'ZALOGUJ SIĘ'. 2. Kliknięcie przycisku 'LINKEDIN'. 3. Kliknięcie w pole 'Hasło'.
Oczekiwany rezultat	Uaktywnienie pola 'Hasło' w celu wpisania odpowiednich danych.
Rzeczywisty rezultat	Aplikacja wyłącza ekran logowania za pomocą LinkedIn i wraca do ekranu logowania aplikacji.

ID	B03
Tytuł	[Mój profil] Nagłe wyłączenie aplikacji przy edycji informacji w profilu
Środowisko	iPhone 6s, system IOS 13.1.2, wersja aplikacji 2.8.2, klawiatura Gboard - klawiatura Google wersja 2.3.1
Priorytet	Niski
Autor	Aleksandra Kuska
Warunki początkowe	Zainstalowana i uruchomiona aplikacja mobilna Example, zalogowany użytkownik, pole 'Opis' w profilu użytkownika uzupełnione danymi zawierającymi emoji.
Kroki	<ol style="list-style-type: none"> 1. Kliknięcie „hamburger menu” w prawym górnym rogu (). 2. Kliknięcie ikony ołówka w prawym górnym rogu (). 3. Kliknięcie w pole 'Opis' (). 4. Kliknięcie przycisku usuwania znaków na klawiaturze (). 5. Kliknięcie przycisku potwierdzenia na klawiaturze ().
Oczekiwany rezultat	Znak emoji zostaje usunięty, po zatwierdzeniu nowy opis zostaje zapisany.
Rzeczywisty rezultat	Pojawienie się znaku  zamiast emoji, po zatwierdzeniu następuje wyłączenie aplikacji.
Załączniki	<p>Ekran po kliknięciu przycisku usuwania znaków na klawiaturze; przed zapisaniem zmian</p> 
Uwagi	Opisany błąd występuje w każdym polu ekranu 'MÓJ PROFIL' uzupełnianym przez użytkownika (poza polem 'ROK URODZENIA', w którym wyboru dokonuje się z listy).