

Platform/Environment Windows 10 64bit, Google Chrome 91.0.4472.164

Предусловие: Открыть сайт <http://itcareer.pythonanywhere.com/>

1) ID BR1

2) Название

Повтор слов в сообщении об ошибке

3) Описание:

В сообщении об ошибке повторяется слово Error

Error: Error: All Fields are Required

4) Шаги

- 1) Заполнить форму
- 2) Допустить ошибку при заполнении
- 3) Отправить форму

5) Ожидаемый результат

Появляется сообщение об ошибке

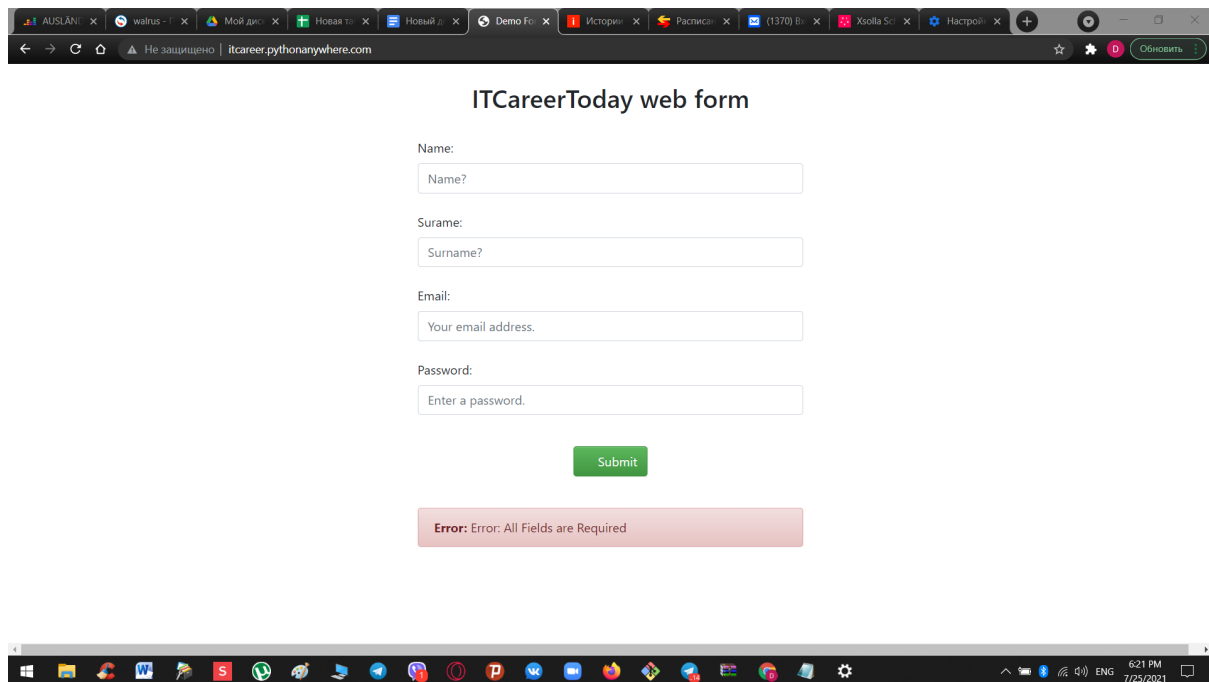
Error: All Fields are Required

6) Фактический результат

Появляется сообщение об ошибке

Error: Error: All Fields are Required

7) Скриншот



1) ID BR2

2) Название Регистрация без Email

3) Описание:

Если отправить форму, не заполнив поле Email, появится сообщение об успешной регистрации

4) Шаги

1. Заполнить форму
2. Оставить поле Email незаполненным
3. Отправить форму

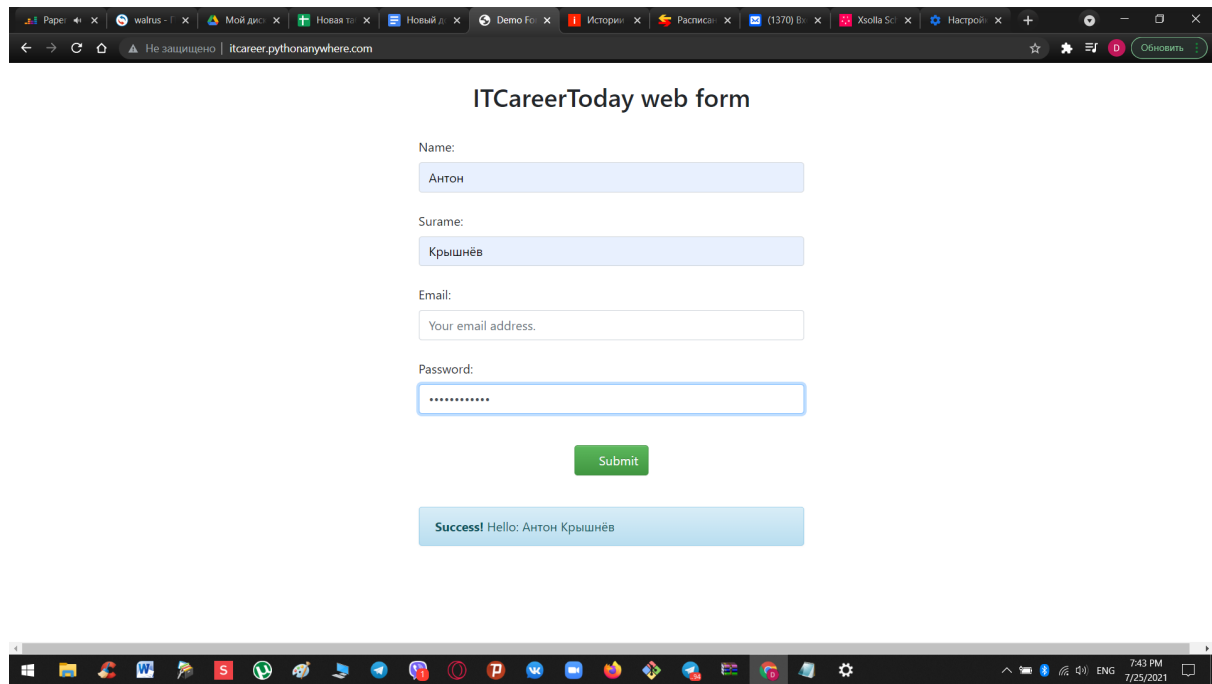
5) Ожидаемый результат

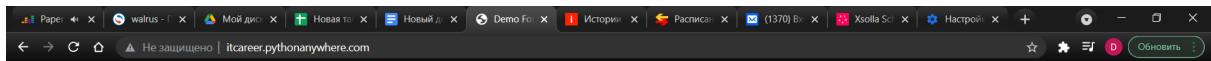
Появляется сообщение об ошибке

6) Фактический результат

Появляется сообщение об успешной регистрации

7) Скриншот





ITCareerToday web form

Name:

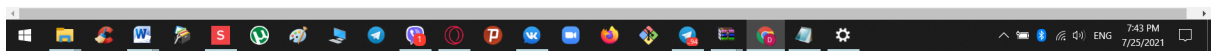
Surame:

Email:

Password:

Submit

Success! Hello: Антон Крышнёв



1) ID BR3

2) Название Регистрация без пароля

3) Описание:

Если отправить форму, не заполнив поле Password, появится сообщение об успешной регистрации

4) Шаги

1. Заполнить форму
2. Оставить поле Password незаполненным
3. Отправить форму

5) Ожидаемый результат

Появляется сообщение об ошибке

6) Фактический результат

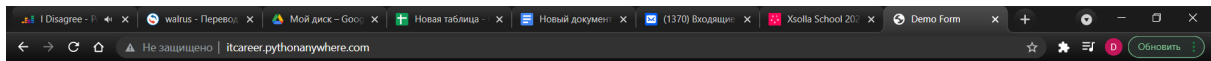
Появляется сообщение об успешной регистрации

7) Скриншот

The screenshot shows a web browser window with the URL `itcareer.pythonanywhere.com`. The page title is "ITCareerToday web form". The form contains the following fields and values:

- Name:
- Surname:
- Email:
- Password:

A green "Submit" button is located below the password field. The browser's taskbar at the bottom shows various application icons and the system clock indicating 8:30 PM on 7/25/2021.



ITCareerToday web form

Name:


Surname:

Email:

Password:

Submit

Success! Hello: Антон Крышнёв



1) ID BR4

2) Название Текст сообщения об успешной регистрации

3) Описание

При успешной регистрации появится сообщение Success. Hello, Username usersurname

4) Шаги

1. Заполнить форму
2. Отправить форму

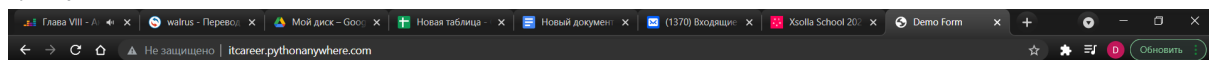
5) Ожидаемый результат

Появляется сообщение об успешной регистрации Success. Registration completed

6) Фактический результат

Появляется сообщение об успешной регистрации Success. Hello, Username usersurname

7) Скриншот




ITCareerToday web form

Name:

Surname:

Email:

Password:



ITCareerToday web form

Name:

Surname:

Email:

Password:

Success! Hello: Антон Крышнёв



1) ID BR5

2) Название: **Отсутствие в текстах-подсказках знаков препинания (???????)**

3) Описание

В текстах-подсказках во всех полях есть знаки препинания

4) Шаги

1. Открыть сайт <http://itcareer.pythonanywhere.com/>

5) Ожидаемый результат

В текстах-подсказках во всех полях отсутствуют знаки препинания

6) Фактический результат

В текстах-подсказках во всех полях есть знаки препинания

7) Скриншот

The screenshot shows a web browser window with the address bar displaying `itcareer.pythonanywhere.com`. The page title is "ITCareerToday web form". The form contains the following fields:

- Name:** Input field with placeholder text "Name,".
- Surname:** Input field with placeholder text "Surname,".
- Email:** Input field with placeholder text "Your email address,".
- Password:** Input field with placeholder text "Enter a password,".

Below the fields is a green "Submit" button. The browser's taskbar at the bottom shows various application icons and the system clock indicating 9:02 PM on 7/25/2021.

1) ID BR6

2) Название: Наличие опечаток в названии поля Surname

3) Описание

В названии поля Surname опечатка

4) Шаги

1. Открыть сайт <http://itcareer.pythonanywhere.com/>

5) Ожидаемый результат

В названии поля Surname нет опечаток

6) Фактический результат

В названии поля Surname опечатка. Пропущена буква N

7) Скриншот

The screenshot shows a web browser window with the address bar displaying `http://itcareer.pythonanywhere.com/`. The page title is "ITCareerToday web form". The form contains the following fields:

- Name:
- Surname: (This label and field are circled in red)
- Email:
- Password:

Below the fields is a green "Submit" button. The browser's taskbar at the bottom shows various application icons and the system clock indicating 9:15 PM on 7/25/2021.

Может ли описание бага совпадать с фактическим результатом?

1) ID BR7

2) Название: Надпись на кнопке Submit

3) Описание

Надпись на кнопке Submit расположена асимметрично, с уклоном вправо

4) Шаги

1. Открыть сайт <http://itcareer.pythonanywhere.com/>

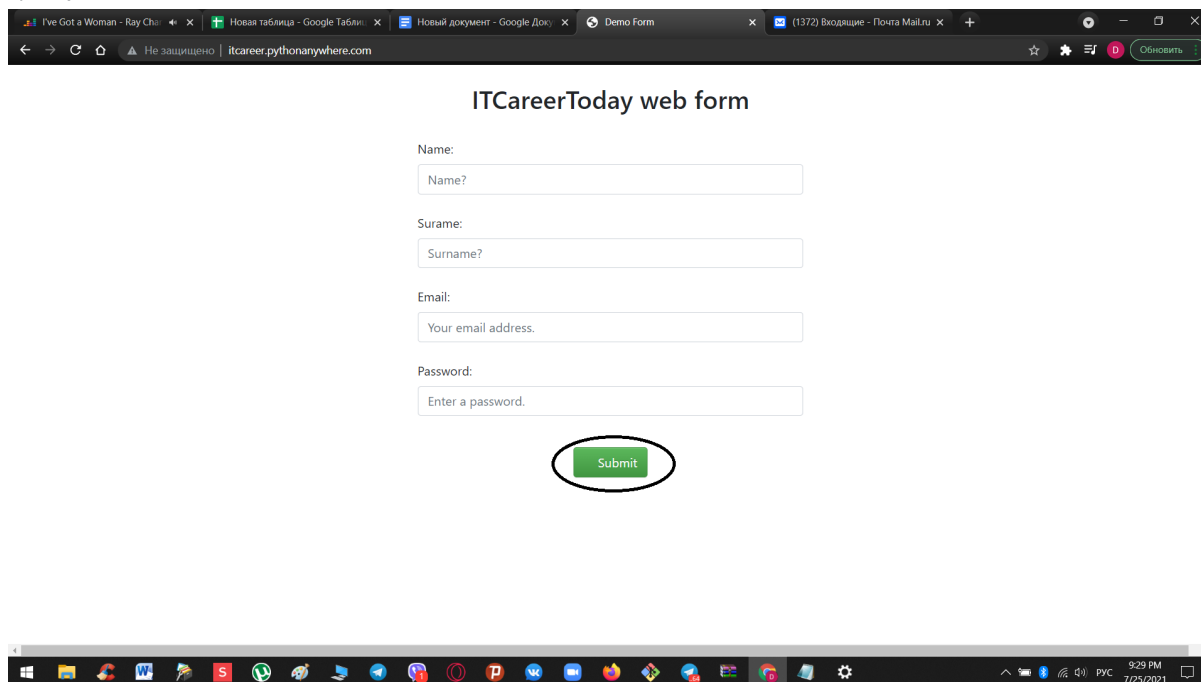
5) Ожидаемый результат

Надпись на кнопке Submit расположена по центру кнопки Submit

6) Фактический результат

Надпись на кнопке Submit расположена асимметрично, с уклоном вправо

7) Скриншот



1) ID BR8

2) Название: Ошибка в заголовке формы

3) Описание

Заголовок формы оформлен неправильно

4) Шаги

1. Открыть сайт <http://itcareer.pythonanywhere.com/>

5) Ожидаемый результат

Заголовок формы оформлен правильно

6) Фактический результат

Заголовок формы оформлен неправильно

ITCareerToday web form - неправильный вариант

ITCareerToday Web Form - правильный вариант

7) Скриншот

The screenshot shows a web browser window with the following elements:

- Browser Tabs:** Фокусник - Король и Шут, Новая таблица - Google Таблицы, Новый документ - Google Документы, Demo Form, (1372) Входящие - Почта Mail.ru.
- Address Bar:** Не защищено | itcareer.pythonanywhere.com
- Form Title:** ITCareerToday web form (The word 'web' is circled in the original image).
- Form Fields:**
 - Name:
 - Surname:
 - Email:
 - Password:
- Submit Button:** A green button labeled 'Submit'.
- Taskbar:** Windows taskbar at the bottom with various application icons and a system clock showing 9:45 PM on 7/25/2021.

1) ID BR9

2) Название: Отсутствие обозначения обязательных полей

3) Описание

Обязательные для заполнения поля не помечены звёздочкой

4) Шаги

1. Открыть сайт <http://itcareer.pythonanywhere.com/>

5) Ожидаемый результат

Обязательные для заполнения поля помечены звёздочкой

6) Фактический результат

Обязательные для заполнения поля не помечены звёздочкой

7) Скриншот

ITCareerToday web form

Name:
Name?

Surname:
Surname?

Email:
Your email address.

Password:
Enter a password.

Submit

1) ID BR10

2) Название: Реакция на незаполненное поле

3) Описание

При незаполнении поля, данное поле должно выделяться красным после отправления формы

4) Шаги

1. Заполнить форму
2. Оставить одно из полей незаполненным
3. Отправить форму

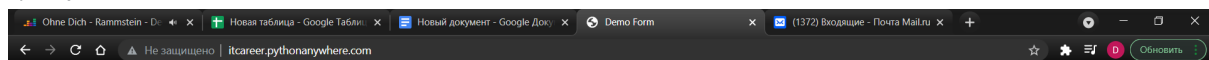
5) Ожидаемый результат

Незаполненное поле выделяется красным

6) Фактический результат

Незаполненное поле не выделяется красным

7) Скриншот



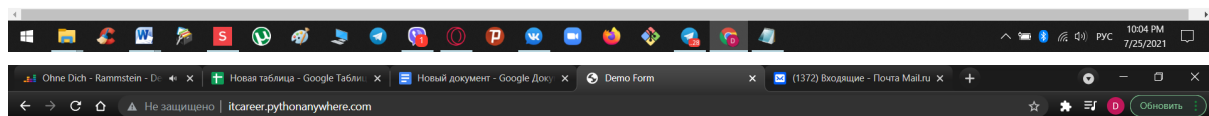
ITCareerToday web form

Name:

Surname:

Email:

Password:



ITCareerToday web form

Name:

Surname:

Email:

Password:

Error: Error: All Fields are Required



1) ID BR11

2) Название: Сообщение об ошибке при незаполнении поля Name

3) Описание

При незаполнении поля Name должно появиться соответствующее сообщение об ошибке после отправления данных

4) Шаги

1. Заполнить форму
2. Оставить поле Name незаполненным
3. Отправить форму

5) Ожидаемый результат

Появляется сообщение об ошибке Error. The field Name is required

6) Фактический результат

Появляется сообщение об ошибке Error: Error: All Fields are Required

7) Скриншот

ITCareerToday web form

Name:

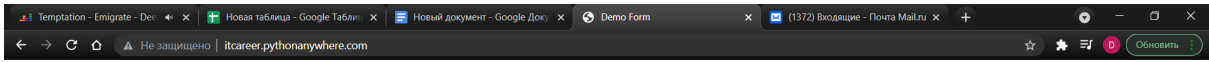
Surname:

Email:

Password:

Browser address bar: itcareer.pythonanywhere.com

Windows taskbar: 10:27 PM 7/25/2021



ITCareerToday web form

Name:


Surame:

Email:

Password:

Submit

Error: Error: All Fields are Required



1) ID BR12

2) Название: Сообщение об ошибке при незаполнении поля Surname

3) Описание

При незаполнении поля Surname должно появиться соответствующее сообщение об ошибке после отправления данных

4) Шаги

1. Заполнить форму
2. Оставить поле Surname незаполненным
3. Отправить форму

5) Ожидаемый результат

Появляется сообщение об ошибке Error. The field Surname is required

6) Фактический результат

Появляется сообщение об ошибке Error: Error: All Fields are Required

7) Скриншот

ITCareerToday web form

Name:
Антон

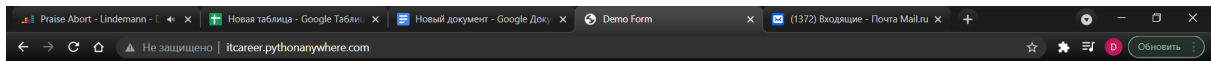
Surname:
Surname?

Email:
akryshnev@mail.ru

Password:
.....

Submit

itcareer.pythonanywhere.com



ITCareerToday web form

Name:

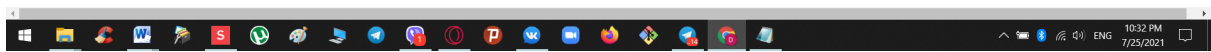
Surame:

Email:

Password:

Submit

Error: Error: All Fields are Required



1) ID BR13

2) Название: Сообщение об ошибке при незаполнении поля Email

3) Описание

При незаполнении поля Email должно появиться соответствующее сообщение об ошибке после отправления данных

4) Шаги

1. Заполнить форму
2. Оставить поле Email незаполненным
3. Отправить форму

5) Ожидаемый результат

Появляется сообщение об ошибке Error. The field Email is required

6) Фактический результат

Нет сообщения об ошибке. Регистрация проходит успешно

7) Скриншот

ITCareerToday web form

Name:
Антон

Surname:
Крышнёв

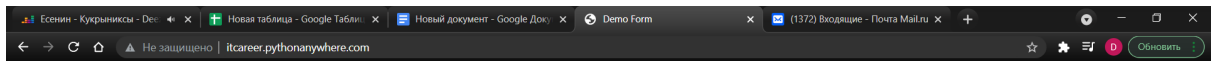
Email:
Your email address.

Password:
.....

Submit

itcareer.pythonanywhere.com

10:39 PM 7/25/2021



ITCareerToday web form

Name:

Surame:

Email:

Password:

Submit

Success! Hello: Антон Крышнёв



1)ID BR14

2) Название: Сообщение об ошибке при незаполнении поля Password

3) Описание

При незаполнении поля Password должно появиться соответствующее сообщение об ошибке после отправления данных

4) Шаги

1. Заполнить форму
2. Оставить поле Password незаполненным
3. Отправить форму

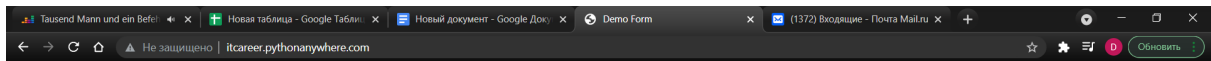
5) Ожидаемый результат

Появляется сообщение об ошибке Error. The field Password is required

6) Фактический результат

Нет сообщения об ошибке. Регистрация проходит успешно

7) Скриншот



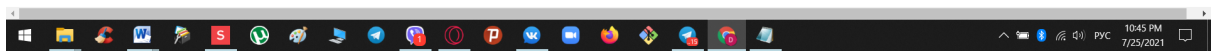
ITCareerToday web form

Name:

Surname:

Email:

Password:



ITCareerToday web form

Name:

Surname:

Email:

Password:

Success! Hello: Антон Крышнёв



Как оформлять такой баг???

1) ID BR15

2) Название: Отсутствие необходимых полей для регистрации

3) Описание

Отсутствие поля Confirm password сразу после поля Password в данной форме регистрации, которое используется для повторного ввода пароля, чтобы подтвердить его

4) Шаги

1. Открыть сайт <http://itcareer.pythonanywhere.com/>

5) Ожидаемый результат

В форме присутствуют поля

Name

Surname

Email

Password

Confirm password

6) Фактический результат

Отсутствует поле Confirm password

7) Скриншот

ITCareerToday web form

Name:

Surname:

Email:

Password:

← ???

1)ID BR16.1

2) Название: Ошибка при обновлении страницы

3) Описание

После обновления страницы не исчезает сообщение об успешной регистрации

4) Шаги

1. Заполнить все поля
2. Отправить форму
3. Получить сообщение об успешной регистрации
4. Обновить страницу

5) Ожидаемый результат

Сообщение об успешной регистрации исчезло после обновления страницы

6) Фактический результат

Сообщение об успешной регистрации не исчезло после обновления страницы

7) Скриншот

https://drive.google.com/file/d/1frQpWwwJ_EMZIKjxhM74m1IP6e1yMHtt/view?usp=sharing

1)ID BR16.2

2) Название: Ошибка при обновлении страницы

3) Описание

После обновления страницы не исчезает сообщение об ошибке

4) Шаги

1. Заполнить форму
2. Оставить поле Name незаполненным
3. Отправить форму
4. Получить сообщение об ошибке
5. Обновить страницу

5) Ожидаемый результат

Сообщение об ошибке исчезло после обновления страницы

6) Фактический результат

Сообщение об ошибке не исчезло после обновления страницы

7) Скриншот

<https://drive.google.com/file/d/1EsZ9qjhio2GjVdINZhURkMpctBbvD-NN/view?usp=sharing>

1)ID BR17

2) Название: Повторная регистрация

3) Описание

При заполнении данной форме можно несколько раз использовать одинаковый Email

4) Шаги

1. Заполнить форму
2. Отправить форму
3. Заполнить форму ещё раз, введя использованный ранее Email
4. Отправить форму

5) Ожидаемый результат

Сообщение об ошибке: This email is already used

6) Фактический результат

Регистрация прошла успешно

7) Скриншот

https://drive.google.com/file/d/1qVC_6urChOOTBeSB6sfxe9pk_JRCccgM/view?usp=sharing

1)ID BR18

2) Название: Проверка граничных значений. Проверка минимальных значений поля Name

3) Описание

Согласно ТЗ в поле Name можно ввести от одного до 128 символов для успешной регистрации, однако, при вводе в поле Name одного символа, заполнении остальных полей и отправке формы, появляется сообщение об ошибке

4) Шаги

1. Заполнить форму
2. Ввести в поле Name 1 символ
3. Отправить форму

5) Ожидаемый результат

Регистрация прошла успешно

6) Фактический результат

Появляется сообщение об ошибке

7) Скриншот

<https://drive.google.com/file/d/15TE5LKD52zBKGOHUEEtml64aXf-fFLA1/view?usp=sharing>

1)ID BR19

2) Название: Ввод латинских строчных символов в поле Email без специального символа “.”

3) Описание

Согласно ТЗ в поле Email можно ввести только латинские буквы и специальные символы @ и . для заполнения формы. Однако, если заполнить всю форму, введя латинские символы, символ @, но не ввести символ “.” в поле Email, и отправить форму, появится сообщение об успешной регистрации

1. Заполнить. форму
2. Заполнить поле Email латинскими строчными символами, а также символом @ между доменами “имя адреса” и “mail”
3. Не ввести символ “.” после домена “mail”
4. Отправить форму

5) Ожидаемый результат

Появляется сообщение об ошибке

6) Фактический результат

Регистрация прошла успешно

7) Скриншот

https://drive.google.com/file/d/1_a0FXuSDSPPhhqBE4-oKkaszkWCWdhqv4/view?usp=sharing