

UJIAN PRAKTIKUM HTML

NAMA :

NO. URUT :

Buatlah tiga halaman website tersebut dengan menggunakan HTML!

index.html



Pendahuluan:






1. Buatlah halaman tersebut ke dalam bentuk tabel, tetapi jangan biarkan ada garis pembatas antar setiap item
2. Pada elemen table, atur tingginya dengan nilai 100% dan lebarnya dengan nilai 100% agar tabel yang dibuat sebelumnya dapat menyesuaikan lebar dan tingginya dengan layar

Keterangan:

1. Berikan warna latar belakang dengan nilai "yellow" dan tinggi sebesar 50 pixel
2. Atur tinggi dan lebar gambar sebesar 410 pixel
3. Berikan link pada tombol agar dapat diarahkan ke halaman lain yaitu order_bunga.html
4. Berikan warna latar belakang dengan nilai "aqua"
5. Berikan link yang dapat mengarah ke halaman list_bunga.html
6. Berikan link yang dapat mengarah ke halaman order_bunga.html

list_bunga.html

The screenshot shows a web page titled "List Bunga". It contains a table with five rows, each representing a flower type. The first four rows have a flower image, its name, and details. The fifth row is empty. A red bar at the bottom contains a link to "Kembali ke Home".

Bunga 1	Bunga 2	Bunga 3	Bunga 4	Bunga 5
				
<ul style="list-style-type: none"> Asal: Gunung Latimojong Keharuman: Tahan Lama Harga: Rp. 75.000 	<ul style="list-style-type: none"> Asal: Taman Macan Keharuman: Biasa Harga: Rp. 15.000 	<ul style="list-style-type: none"> Asal: Taman Pakui Keharuman: Sedang Harga: Rp. 25.000 	<ul style="list-style-type: none"> Asal: Danau Tantalili Keharuman: Sedang Harga: Rp. 50.000 	<ul style="list-style-type: none"> Asal: Gunung Bawakaraeng Keharuman: Tahan Lama Harga: Rp. 100.000
Kosong				

[Kembali ke Home](#)

Keterangan:

1. Akses gambar dari assets yang telah disediakan
2. Berikan warna latar belakang dengan nilai "grey"
3. Berikan warna latar belakang dengan nilai "grey" dan link yang diarahkan ke halaman order_bunga.html
4. Berikan link yang dapat mengarah ke halaman index.html

order_bunga.html

The screenshot shows a web page titled "Pesanan Bunga". It contains a form with fields for Name, Flower Type (dropdown), Payment Type (radio buttons), and Address. There are also checkboxes for Time of Delivery (Morning, Day, Evening, Night) and buttons for "Pesanan" and "Hapus". At the bottom, there are links to "Lihat Daftar Bunga" and "Kembali ke Home".

Pesanan Bunga

Nama:

Jenis Bunga:

Jenis Pembayaran: ☐ Tunai ☐ Transfer

Alamat Pengiriman:

Waktu Pengiriman: ☐ Pagi ☐ Siang ☐ Sore ☐ Malam

[Lihat Daftar Bunga](#)
[Kembali ke Home](#)

Keterangan:

1. Dropdown list ini berisi "Bunga 1", "Bunga 2", "Bunga 3", "Bunga 4", "Bunga 5"
2. Atur tombol pesan sebagai submit dan tombol hapus sebagai reset
3. Berikan link yang dapat mengarah ke halaman list_bunga.html dan index.html

Rubrik Penilaian

Kriteria Penilaian	100-90	89-80	79-75	0
Kesesuaian hasil	Web yang dibuat sangat sesuai dengan instruksi soal	Web yang dibuat hampir sesuai dengan instruksi soal namun terdapat < 5 bagian yang tidak sesuai	Web yang dibuat hampir sesuai dengan instruksi soal namun terdapat < 5 bagian yang tidak sesuai dan terdapat < 3 bagian yang tidak selesai	Web yang dibuat hampir sesuai dengan instruksi soal namun terdapat ≥ 5 bagian yang tidak sesuai dan terdapat ≥ 3 bagian yang tidak selesai
Tes lisan	Siswa memahami dan dapat menjawab dengan tepat semua pertanyaan	Siswa memahami dan dapat menjawab 2 pertanyaan dengan tepat	Siswa memahami dan hanya dapat menjawab 1 pertanyaan dengan tepat	Siswa tidak dapat menjawab semua pertanyaan