

Projeto desenvolvido com dados fictícios de uma empresa vendas online, onde distribuí suas vendas mensais para empresas de logística fazerem a distribuição das encomendas. Para alcançar esse objetivo, empreguei várias tecnologias, cada uma desempenhando um papel crucial que teve papéis fundamentais para obter os insights para a área de negócios.:

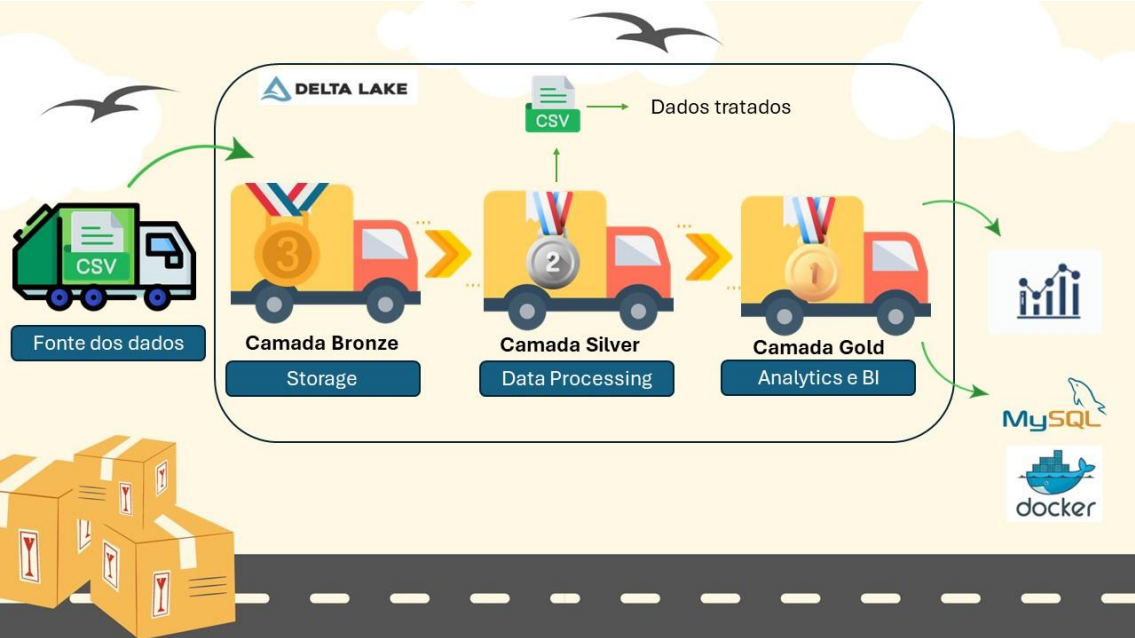
- **Linguagem de programação:** Utilizei Python para todo o processo de ETL, garantindo a obtenção de dados limpos e prontos para análise.
- 
- **Docker:** Utilizei Docker para orquestrar contêineres, incluindo o banco de dados MySQL, garantindo uma infraestrutura flexível e escalável.
- 

Com um total de 609837 encomendas entregues ao longo do mês, pude identificar padrões e tendências importantes para nossa operação. Destaco alguns insights notáveis:

- **Distribuição de Encomendas:** 609837 encomendas foram distribuídas para 10 empresas parceiras, responsáveis pela entrega aos nossos clientes finais.
- 
- **Desempenho:** A empresa Transporte 021 se destacou, entregando um total de 94131 encomendas, com especial destaque para a cidade de São João de Meriti, onde o bairro Vilar dos Teles registrou o maior volume de entregas.
- 
- **Análise Geográfica:** Visualizei a distribuição de encomendas nas cidades do RJ/ES, fornecendo uma compreensão mais profunda das demandas regionais.
- 
- **Top 10 Motoristas:** Utilizando os dados disponíveis, identifiquei os 10 motoristas com maior sucesso nas entregas, com destaque para Paulo Afonso Silva, que demonstrou um desempenho excepcional, entregando um total de 7898 encomendas.
- **Meios de Transporte:** Surpreendentemente, descobri que as entregas realizadas por bicicleta e moto representam apenas aproximadamente 20% do total de 509703 entregas, com o restante sendo realizado por carro.

Este projeto proporcionou uma visão valiosa sobre nossa operação de entregas, destacando áreas de eficiência e oportunidades de otimização. Estou

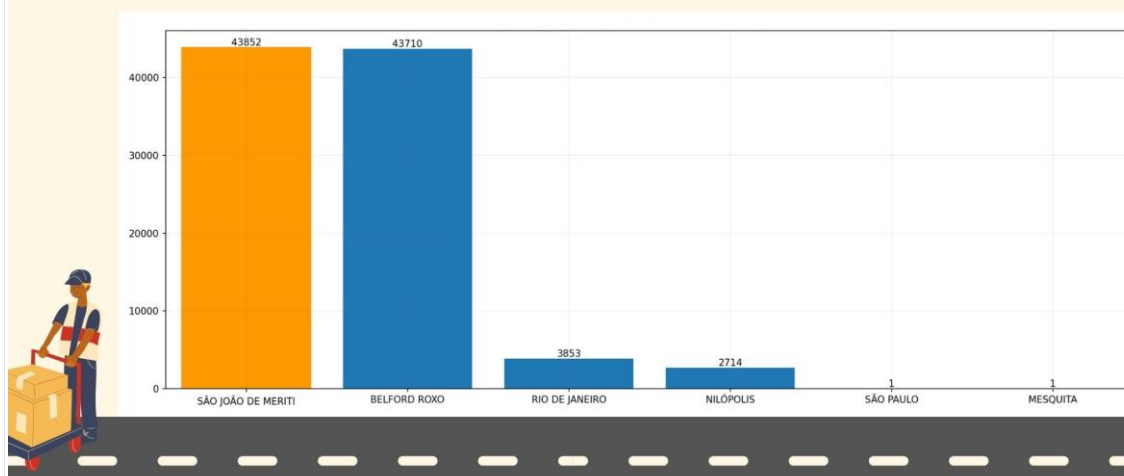
entusiasmado para aplicar esses insights e continuar a impulsionar o sucesso da empresa.



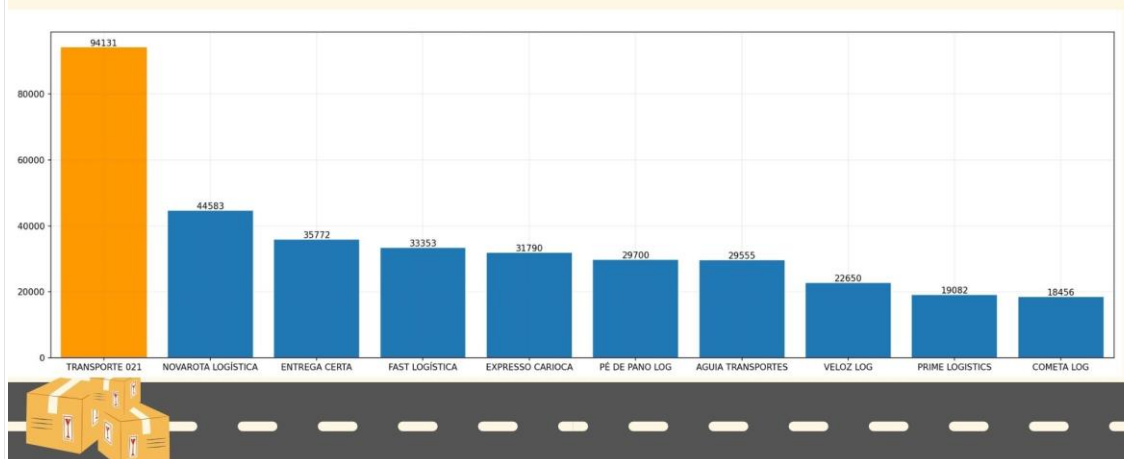
## Desempenho de entregas durante o mês



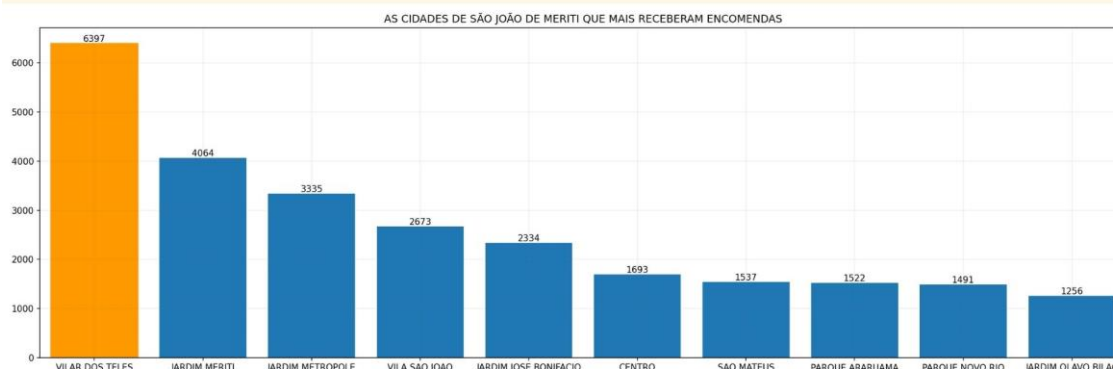
## As 5 cidades que mais receberam encomendas da Transportadora 021



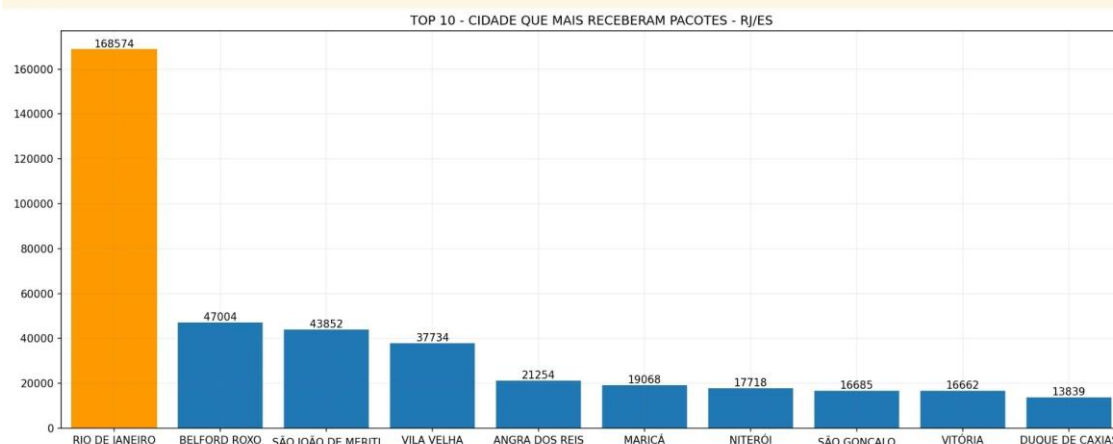
## Encomendas enviadas pelas transportadoras



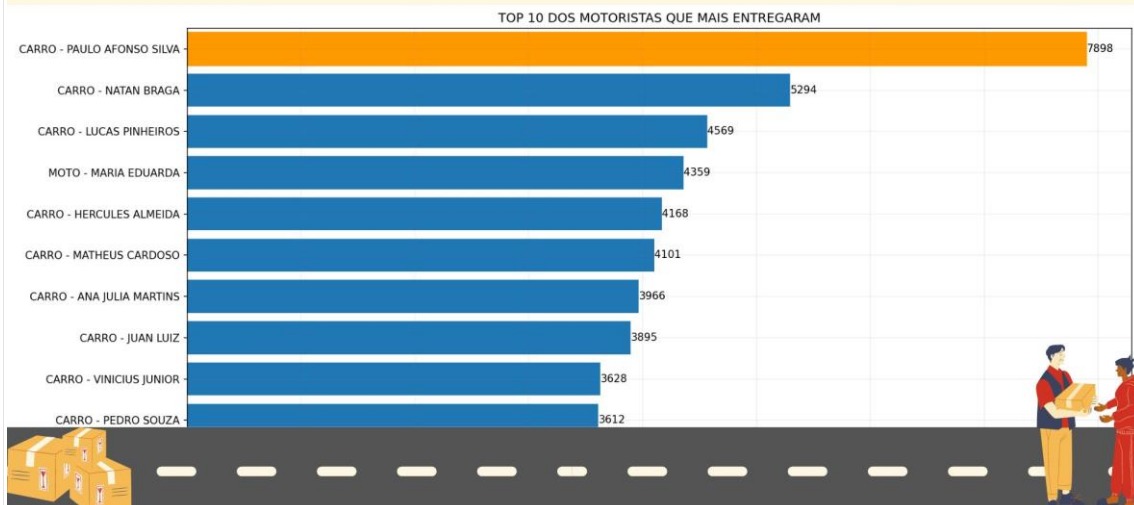
## Os bairros de São João de Meriti que a Transportadora 021 entregou



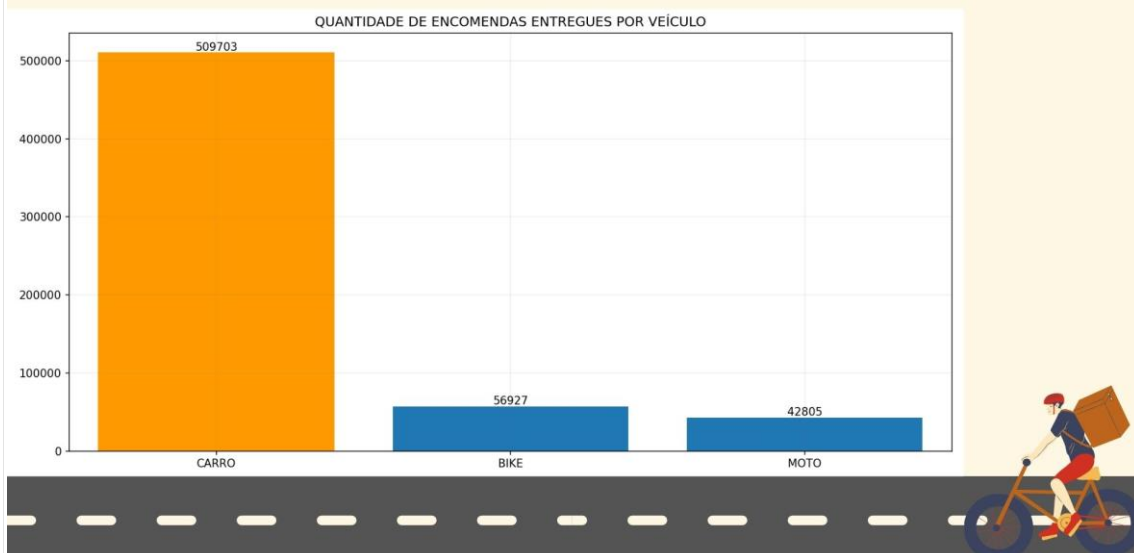
## Top 10 das cidades RJ/ES que mais receberam encomendas



## TOP 10 Motoristas que mais entregaram



## Quantidade de encomendas entregues por veículo



Esses gráficos são apenas um pequeno resumo do  
que pode ser feito quando se possuem dados limpos  
e estruturados para obter insights valiosos para  
áreas de negócios

