



Guide du stagiaire de AD Homelabs Inc.

Inscription

Bienvenue chez nous, stagiaire !

Pour commencer, il te faut créer un compte via le formulaire dont le lien est disponible sur adhomelabs.ch comme suit :

1. Nom de famille : *

Alain

2. Prénom : *

Despont

3. Adresse email : *

alain.despont@outlook.com

4. Type de stage : *

☐ Stagiaire Infrastructure

☒ Stagiaire Réseau

☐ Stagiaire Cloud

☐ Stagiaire Développement

Envoyer

Choix du stage

Choisis bien quelle équipe tu veux rejoindre, car certains accès sont différents et la seule possibilité de tous les voir, et d'attendre le lendemain et de refaire un stage.

Mail de bienvenue

Une fois le formulaire rempli et envoyé, tu recevras par mail ton nom d'utilisateur ainsi qu'un mot de passe temporaire.

Ton nom d'utilisateur est : RDelarue@adhomelabs.ch

Ton mot de passe est : 7ed76a3e

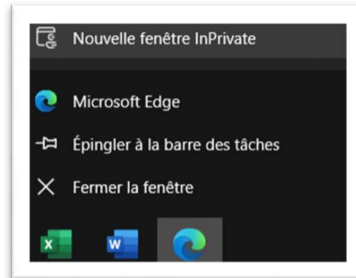
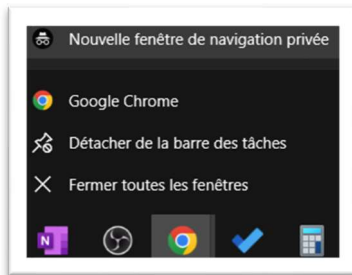
Tu fais partie du groupe : Stagiaire Réseau

PS : Il peut y avoir un délai entre la création du compte, et l'assignement des licences.



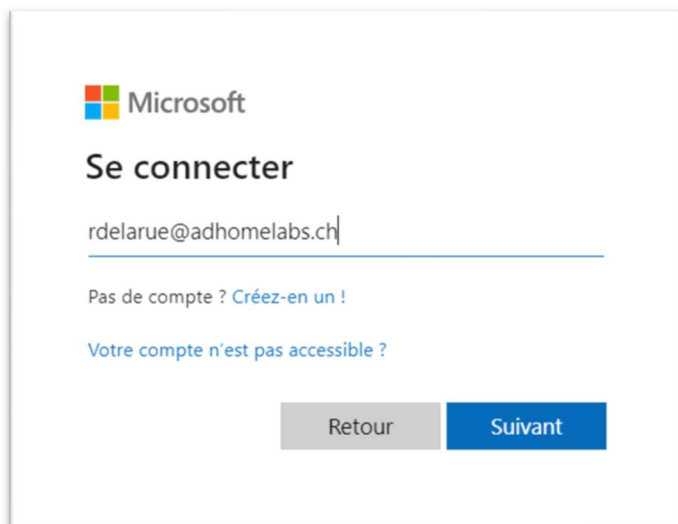
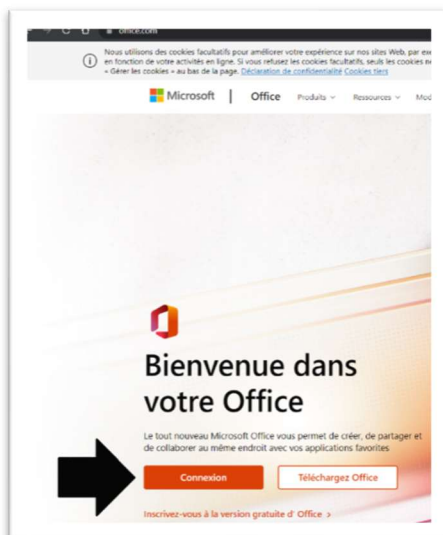
Ouvrir le navigateur en mode privé

Fais un clic droit sur l'icône de ton navigateur, et ouvre une fenêtre de **navigation privée** / **InPrivate**, cela dépend du navigateur...

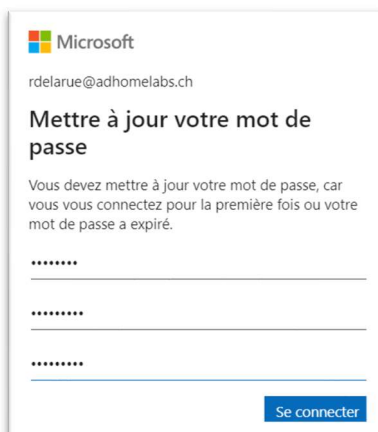


Connexion à Office.com

Dans ton navigateur, cherche office.com, clique sur connexion et connecte-toi avec ton identifiant.



Mettre à jour le mot de passe



PS : Il suffit de rajouter un caractère à l'ancien mot de passe !



Authentification multi-facteur

Si on te demande de t'enregistrer avec ton email, téléphone, sms ou application, tu peux cliquer sur le bouton pour passer cette étape.

Attendre les licences

Une fois connecté, il se peut que les licences prennent quelques minutes à s'activer, ne panique pas ! Il faut juste rafraichir la page, ça viendra tout seul (10min max.)

Exercices :

- 1) Tu peux essayer d'envoyer un mail depuis/à ton adresse @adhomelabs.ch
- 2) Tu peux ouvrir Teams en ligne, et parcourir les fichiers de l'entreprise, tu y découvriras quelques réalisations, projets et documents relatifs à ton choix de stage.
- 3) Tu peux observer comment est administré AD Homelabs Inc, depuis <https://portal.azure.com/>
- 4) D'autres exercices verront le jour dans le futur 😊

