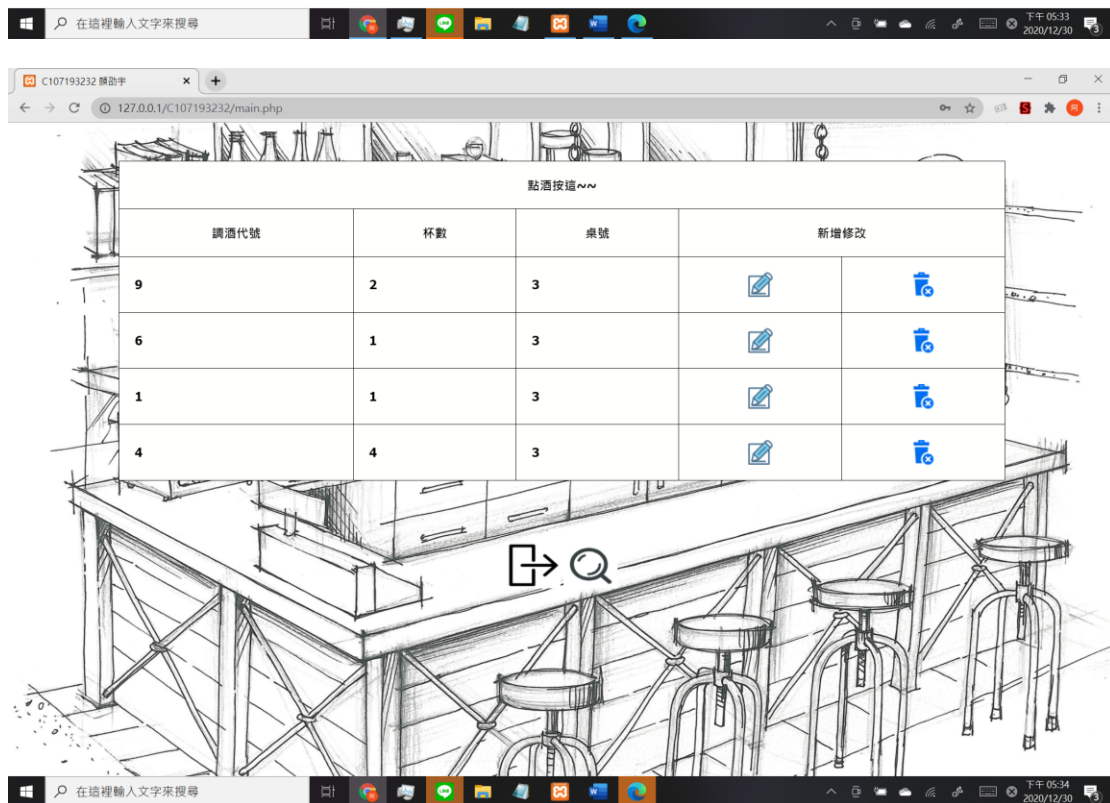




















一進到 index 就會看到登入畫面 登入畫面是給客人用的 按下酒保圖片可以進入管理者模式 管理者模式可以看到所有訂單 客戶模式只能看到自己的



點酒按這~~

調酒代號	杯數	桌號	新增修改	
1	1	5		
6	1	5		
1	1	1		
2	2	1		
3	1	1		
4	1	1		
6	2	2		
8	1	2		
9	2	3		

進入畫面後可以進行資料新增修改刪除 按左邊圖片可以登出 右邊可以查詢調酒代號

CRUD Operations With PHP an

127.0.0.1/C107193232/edit_data2.php?edit_id=31

UPDATE

