


SISFOKOL-JANISSARY v3.0 (2020)

Oleh : Agus Muhajir
E-Mail : hajirodeon@gmail.com

GIT Source Code :
<http://github.com/hajirodeon>

BLOG :
<http://sisfokol.wordpress.com>

Group Telegram / Facebook :
SISFOKOL



LATAR BELAKANG



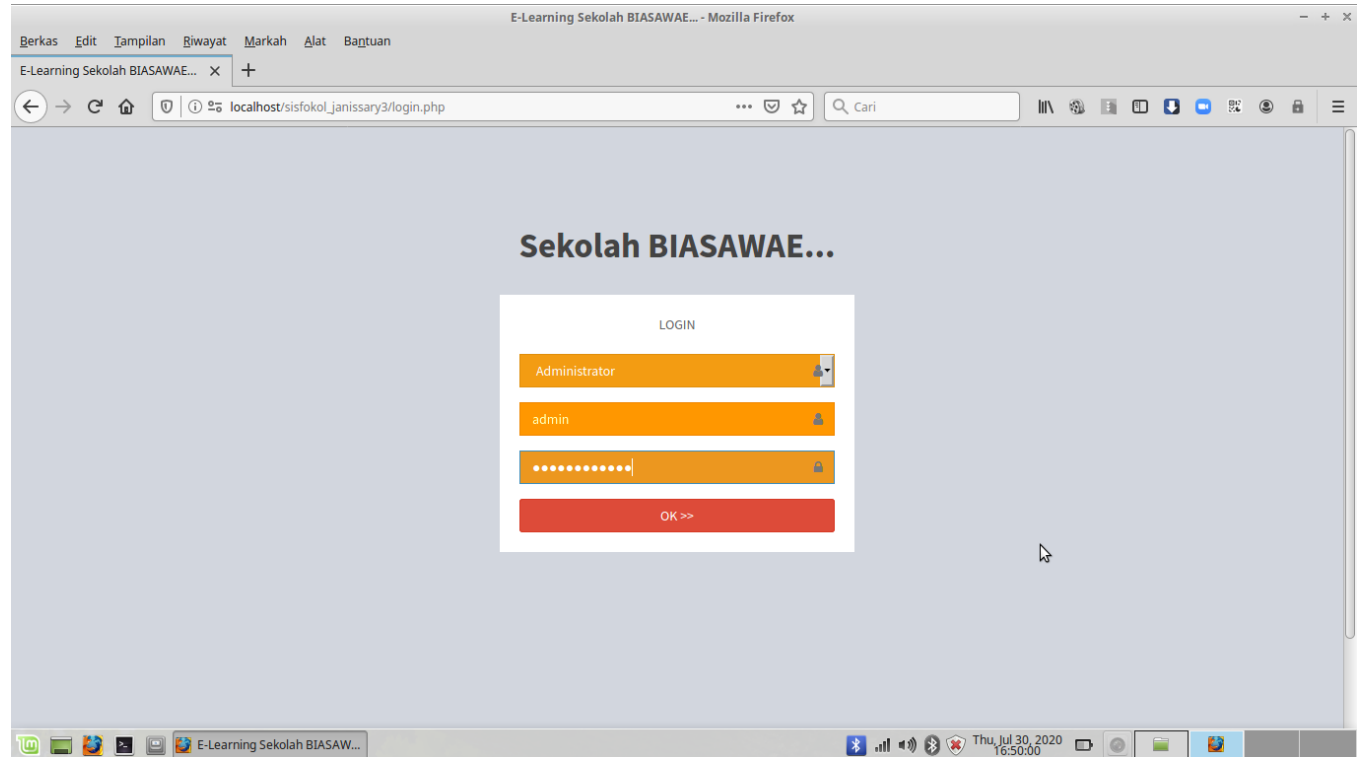
- E-Learning membantu memudahkan interaksi dan tatap muka online, bersama antara Guru dan Siswa. Dengan begini, dimana pun berada, Guru dan Siswa tetap bisa melakukan kegiatan belajar mengajar bersama.
- SISFOKOL-JANISSARY v3.0 (2020), adalah salah satu produk varian dari SISFOKOL yang khusus untuk E-Learning Sekolah. Dengan akses user hanya sebatas Admin, Guru, dan Siswa.
- SISFOKOL adalah produk opensource basis Php Mysql, yang telah ada sejak 2004. (<http://sisfokol.wordpress.com>).

PEMBAGIAN AKSES USER


1) Admin

2) Guru

3) Siswa




AKSES ADMIN




- 1) Melakukan pendataan data master Guru, Siswa, Mata Pelajaran, Kelas.
- 2) Memberikan Password Baru atau Reset Password Baru untuk Guru dan Siswa.
- 3) Melakukan pemantauan aktivitas yang dilakukan Guru dan Siswa.
- 4) Password default Guru dan Siswa, adalah nomor induknya, sampai user yang bersangkutan melakukan perubahan password sendiri atau dilakukan Reset Password Baru oleh Admin.

AKSES GURU #1




- Bisa ganti foto profil.
- Bisa mengirimkan pesan ke Guru ataupun Siswa.
- Mengetahui log aktivitas yang dilakukan.
- Mengetahui presensi kehadiran Siswa dalam ruang kelas sesuai mata pelajaran Guru yang bersangkutan.
- Memberikan berita atau info kepada Siswa.
- Adanya pendataan master kategori, untuk Berita dan Artikel.
- Memberikan artikel materi berupa tulisan.
- Memberikan file materi, berupa file .doc/docx/ppt/pptx/xls/xlsx

AKSES GURU #2




- Memberikan link alamat suatu situs website.
- Memberikan link Video Youtube
- Memberikan kalender agenda per tanggal, pada tiap bulannya.
- Memberikan topik bahasan forum untuk diskusi bersama.
- Memberikan polling sebagai respon siswa atas materi pembelajaran
- Memberikan soal untuk Ujian Online, Lengkap dengan laporan dan analisis soal.

AKSES GURU #3




- Memberikan tugas kepada Siswa, Yang nantinya, siswa bisa unggah file tugas berupa file .doc/docx/ppt/pptx/xls/xlsx. Yang akan dilakukan penilaian oleh Guru.
- ChatRoom, untuk chat bersama dengan para siswa.

AKSES SISWA #1



- Bisa ganti foto profil.
- Bisa mengirimkan pesan ke Guru ataupun Siswa.
- Mengetahui log aktivitas yang dilakukan.
- Mengetahui berita atau info
- Mengetahui artikel materi berupa tulisan.
- Mendapatkan file materi, berupa file .doc/docx/ppt/pptx/xls/xlsx
- Mendapatkan link alamat suatu situs website.
- Mendapatkan link Video Youtube
- Mendapatkan data kalender agenda per tanggal, pada tiap bulannya.

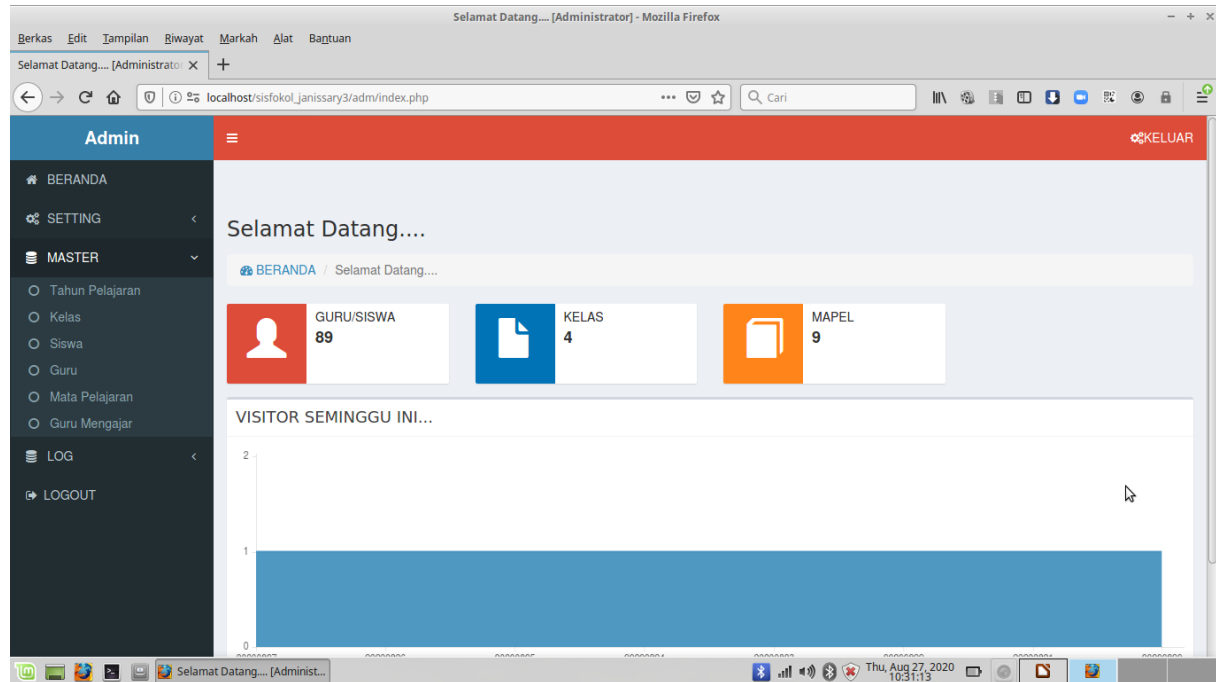
AKSES SISWA #2



- Interaksi dalam forum bersama Guru
- Ikut serta memberikan voting dalam polling.
- Ikut Ujian Online yang telah disediakan Soal oleh Guru
- Unggah file tugas berupa file .doc/docx/ppt/pptx/xls/xlsx
- ChatRoom, untuk chat bersama dengan para Siswa dan Guru.
- Mendapatkan jawaban dari Guru atas tanya jawab yang telah diajukan kepada Guru.
- Mengetahui log aktifitas siapa saja yang aktif dalam ruang kelas.

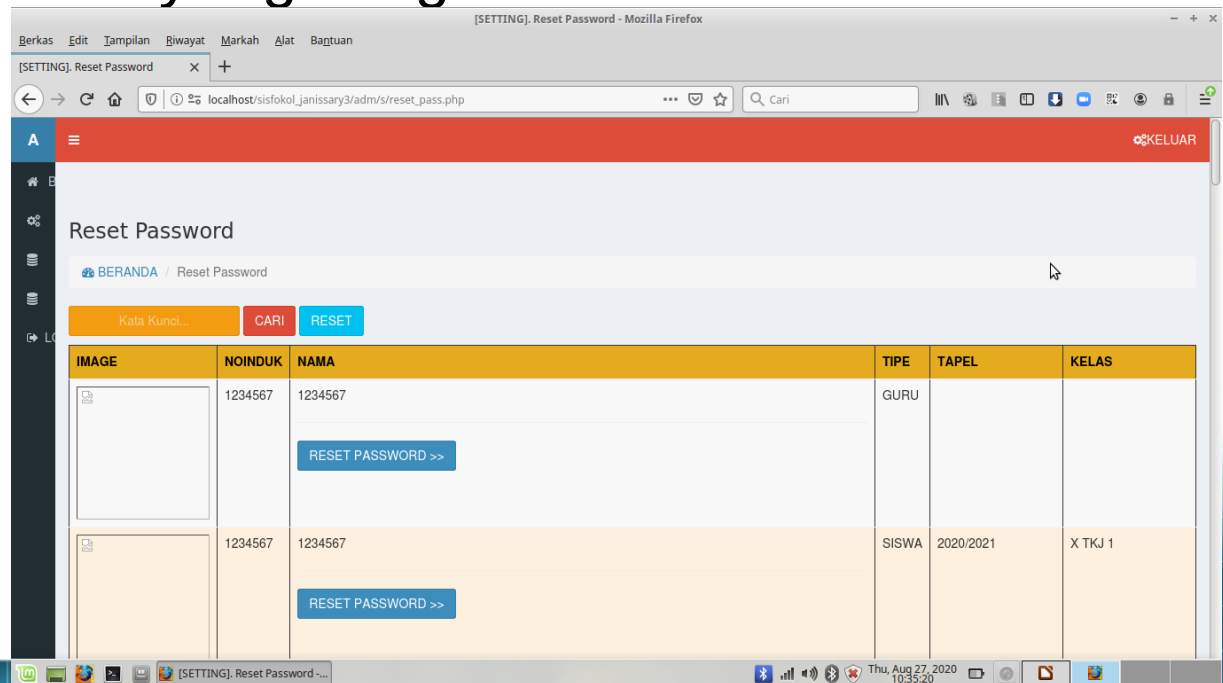
TAMPILAN ADMIN #1

- Halaman DashBoard Admin. Terlihat disini grafik kunjungan Guru dan Siswa, Jumlah Guru dan Siswa, Kelas, Mata Pelajaran.



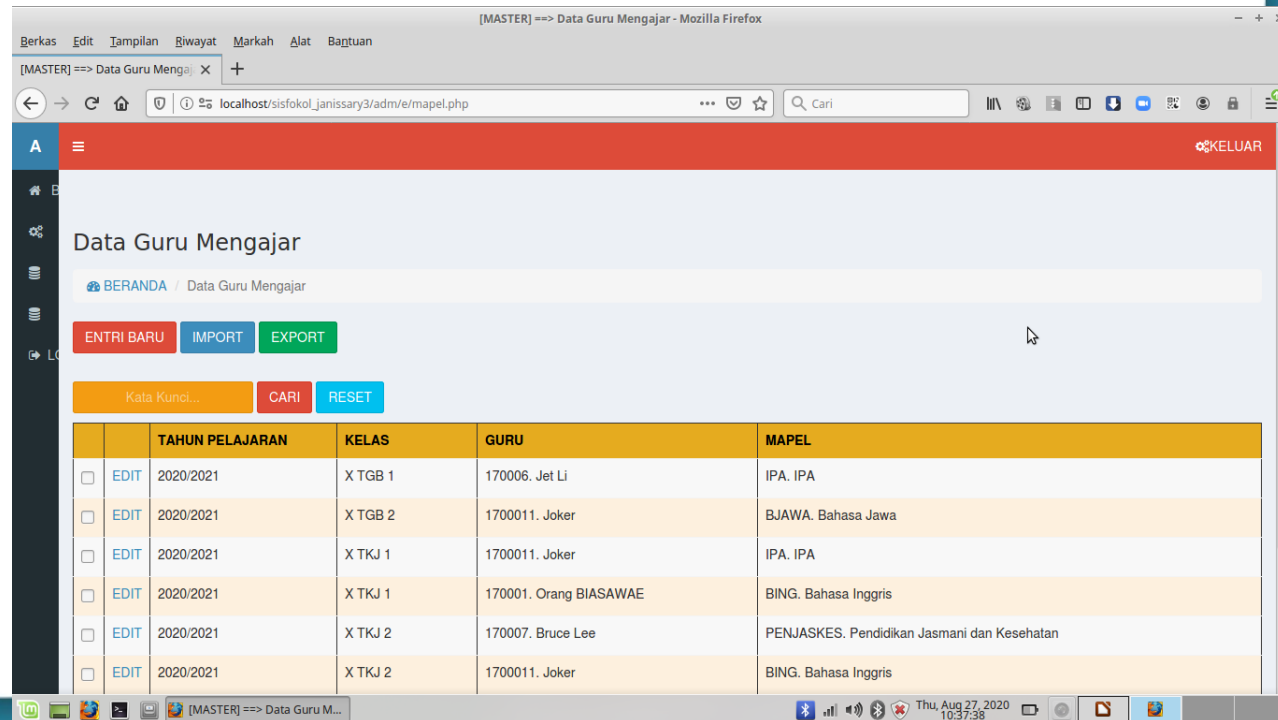
TAMPILAN ADMIN #2

- Halaman Reset Password. Disini bisa memberikan Password Baru, dengan menekan tombol Reset Password sesuai dengan User Guru atau User Siswa yang diinginkan.



TAMPILAN ADMIN #3

- Halaman Data Guru Mengajar. Guru Mengajar disini haruslah sesuai dengan Tahun Pelajaran, Kelas, dan Mata Pelajaran yang dipegang.



[MASTER] ==> Data Guru Mengajar - Mozilla Firefox

[MASTER] ==> Data Guru Mengajar X

localhost/sisfokol_janissary3/adm/e/mapel.php

KELUAR

Data Guru Mengajar

BERANDA / Data Guru Mengajar

ENTRI BARU IMPORT EXPORT

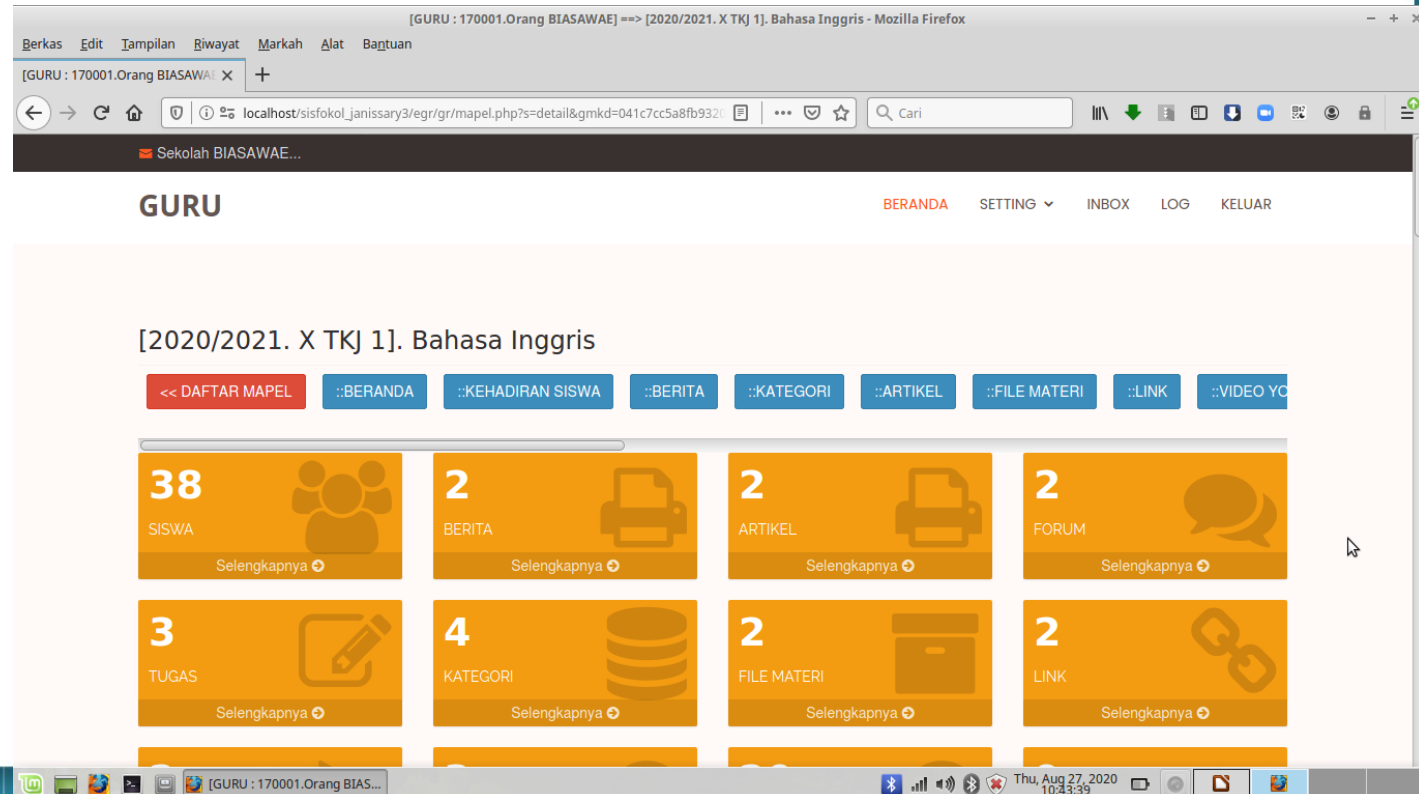
Kata Kunci... CARI RESET

		TAHUN PELAJARAN	KELAS	GURU	MAPEL
<input type="checkbox"/>	EDIT	2020/2021	X TGB 1	170006. Jet Li	IPA. IPA
<input type="checkbox"/>	EDIT	2020/2021	X TGB 2	1700011. Joker	BJAWA. Bahasa Jawa
<input type="checkbox"/>	EDIT	2020/2021	X TKJ 1	1700011. Joker	IPA. IPA
<input type="checkbox"/>	EDIT	2020/2021	X TKJ 1	170001. Orang BIASAWAE	BING. Bahasa Inggris
<input type="checkbox"/>	EDIT	2020/2021	X TKJ 2	170007. Bruce Lee	PENJASKES. Pendidikan Jasmani dan Kesehatan
<input type="checkbox"/>	EDIT	2020/2021	X TKJ 2	1700011. Joker	BING. Bahasa Inggris

Thu, Aug 27, 2020 10:37:38

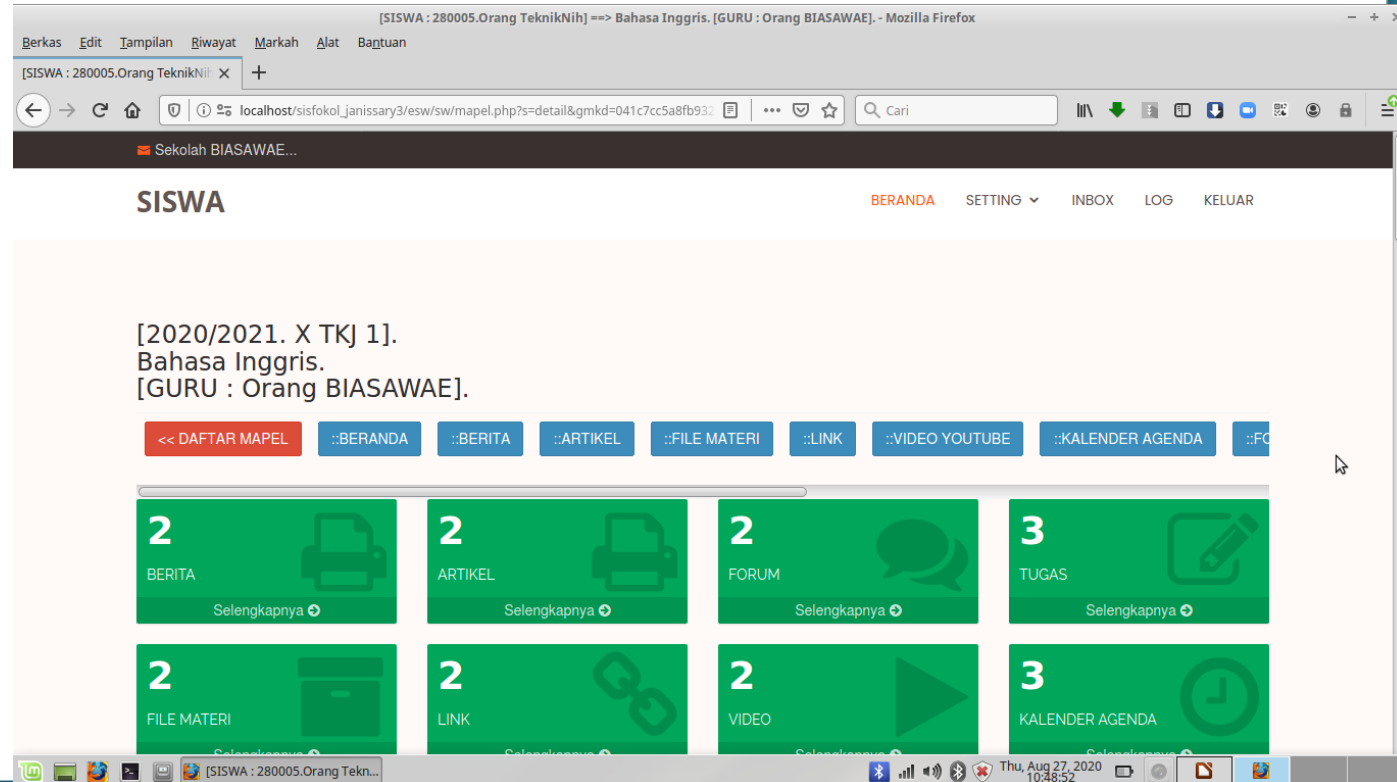
TAMPILAN GURU

- DashBoard Suatu Ruang Kelas Mata Pelajaran.
- Menu : Kehadiran Siswa, Berita, Artikel, File Materi, Link, Video Youtube, Kalender Agenda, Forum, Polling, Soal, Tugas, ChatRoom, BroadCast Pesan, Tanya Jawab, Log Aktivitas Ruang Kelas.



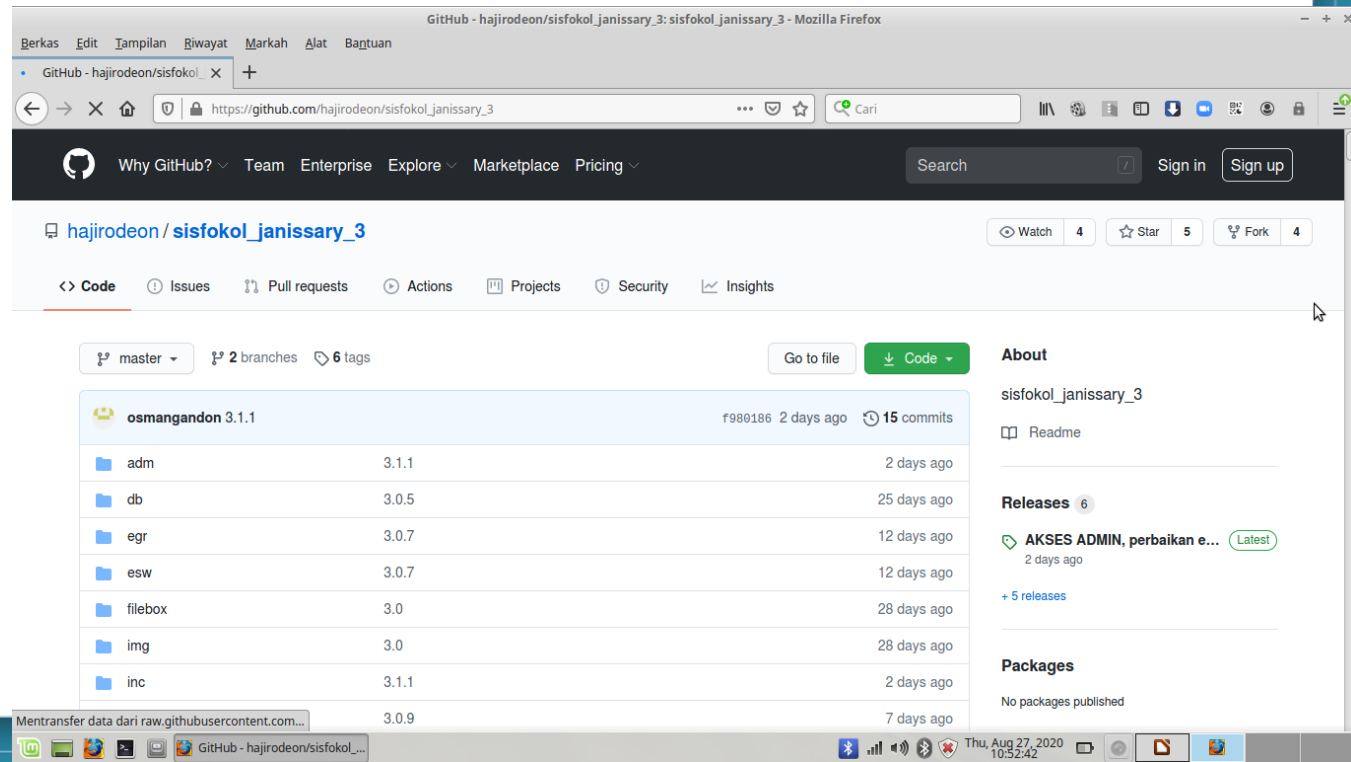
TAMPILAN SISWA

- DashBoard Suatu Ruang Kelas Mata Pelajaran.
- Menu : Berita, Artikel, File Materi, Link, Video Youtube, Kalender Agenda, Forum, Soal, Tugas, ChatRoom, Tanya Jawab, Log Aktivitas Ruang Kelas.



SOURCE CODE

- Unduh source code SISFOKOL JANISSARY v3.0 :
https://github.com/hajirodeon/sisfokol_janissary_3



GitHub - hajirodeon/sisfokol_janissary_3: sisfokol_janissary_3 - Mozilla Firefox

Berkas Edit Tampilan Riwayat Markah Alat Bagtuan

GitHub - hajirodeon/sisfokol_janissary_3

https://github.com/hajirodeon/sisfokol_janissary_3

Why GitHub? Team Enterprise Explore Marketplace Pricing

Search Sign in Sign up

hajirodeon / sisfokol_janissary_3

Watch 4 Star 5 Fork 4

Code Issues Pull requests Actions Projects Security Insights

master 2 branches 6 tags

Go to file Code

osmangandon 3.1.1	f989186 2 days ago	15 commits
adm	3.1.1	2 days ago
db	3.0.5	25 days ago
egr	3.0.7	12 days ago
esw	3.0.7	12 days ago
filebox	3.0	28 days ago
img	3.0	28 days ago
inc	3.1.1	2 days ago
	3.0.9	7 days ago

About

sisfokol_janissary_3

Readme

Releases 6

AKSES ADMIN, perbaikan e... Latest 2 days ago

+ 5 releases

Packages


No packages published

Mentransfer data dari raw.githubusercontent.com...

GitHub - hajirodeon/sisfokol_janissary_3

Thu, Aug 27, 2020 10:52:42

SPESIFIKASI + INSTALL



- Gunakan WebServer XAMPP PHP 7.4.8
- Atau gunakan VPS atau Hosting dengan PHP 7.4.8
- INSTALL :
 - 1) Urai .zip SISFOKOL JANISSARY ke folder web
 - 2) Jalankan Phpmyadmin. Buatlah database dan import file .sql dari folder /db
 - 3) Setting konfigurasi di file /inc/config.php
 - 4) SISFOKOL JANISSARY siap digunakan.

Contoh Login Akses User



ADMIN

- *User : admin*
- *Pass : Sisfokol2020*

Akses Siswa

- *User : 280005*
- *Pass : 280005*

Akses Guru

- *User : 170001*
- *Pass : 170001*

DEMO ONLINE

<http://sosmedsekolah.com>



ADMIN

- *User : admin*
- *Pass : Sisfokol2020*

Akses Guru

- *User : 170001*
- *Pass : 170001*

Akses Siswa

- *User : 280005*
- *Pass : 280005*