



دار السيف





نموذج A TYPE A




103

عدد الوحدات السكنية
Number of residential units



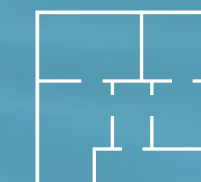
5

غرف نوم
Bedrooms



323-445_{m2}

مساحات الأراضي
Land mass



426_{m2}

مسطح البناء
Built-up area

الدور الأرضي
Ground Floor

- 1

6.15x4.4m

مجلس
Majlis
- 2

4.85x6.125m

غرفة طعام
Dinning Room
- 3

4.85x6.125m

غرفة معيشة
Living Room
- 4

4.25x3m


مطبخ
Kitchen
- 5

10x4m

شرفة خارجية
Terrace

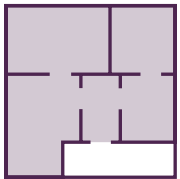


نموذج A
TYPE A




178m²

الدور الأرضي
Ground Floor



426m²

مسطح البناء
Built-up area



72m²

السطح
Rooftop



174m²

الدور الأول
First Floor

السطح
Rooftop

10

4.6x4m

غرفة نوم 4
Bedroom 4

11

2.25x3m

غرفة عاملة منزلية
Maid Room

12

2.1x3m

غرفة غسيل
Laundry Room



الدور الأول
First Floor

6

5.25x4.15m

غرفة رئيسية
Master Bedroom

7

5.25x4m

غرفة نوم 1
Bedroom 1

8

4x4m

غرفة نوم 2
Bedroom 2

9

4x4m

غرفة نوم 3
Bedroom 3





دار السيف



معتمد لدى
سكني

92 00 040 77
DARWAEMAAR.COM