

Form to PDF Example



Write your text here

This is an example PDF form

Minute

Small

Medium

Big

Bigger

Best

Best

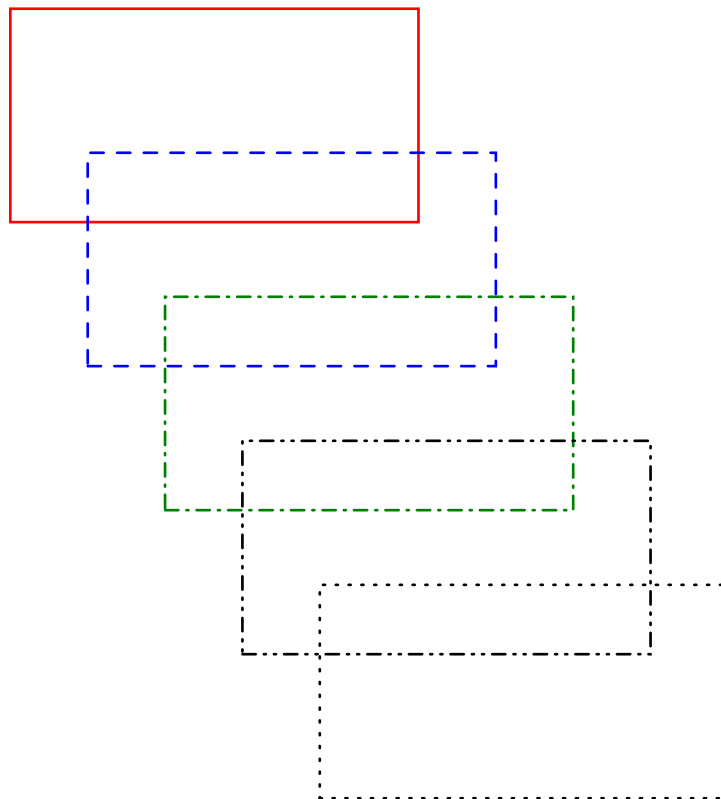
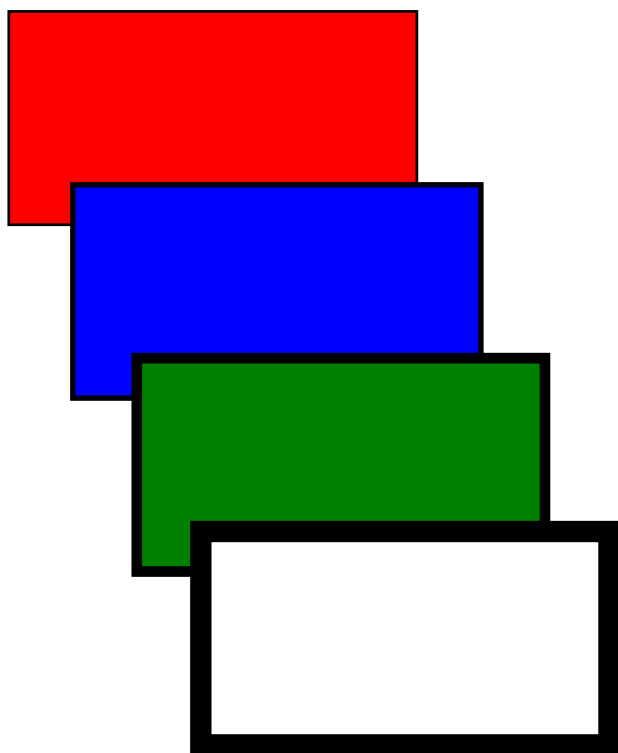
Better

Big

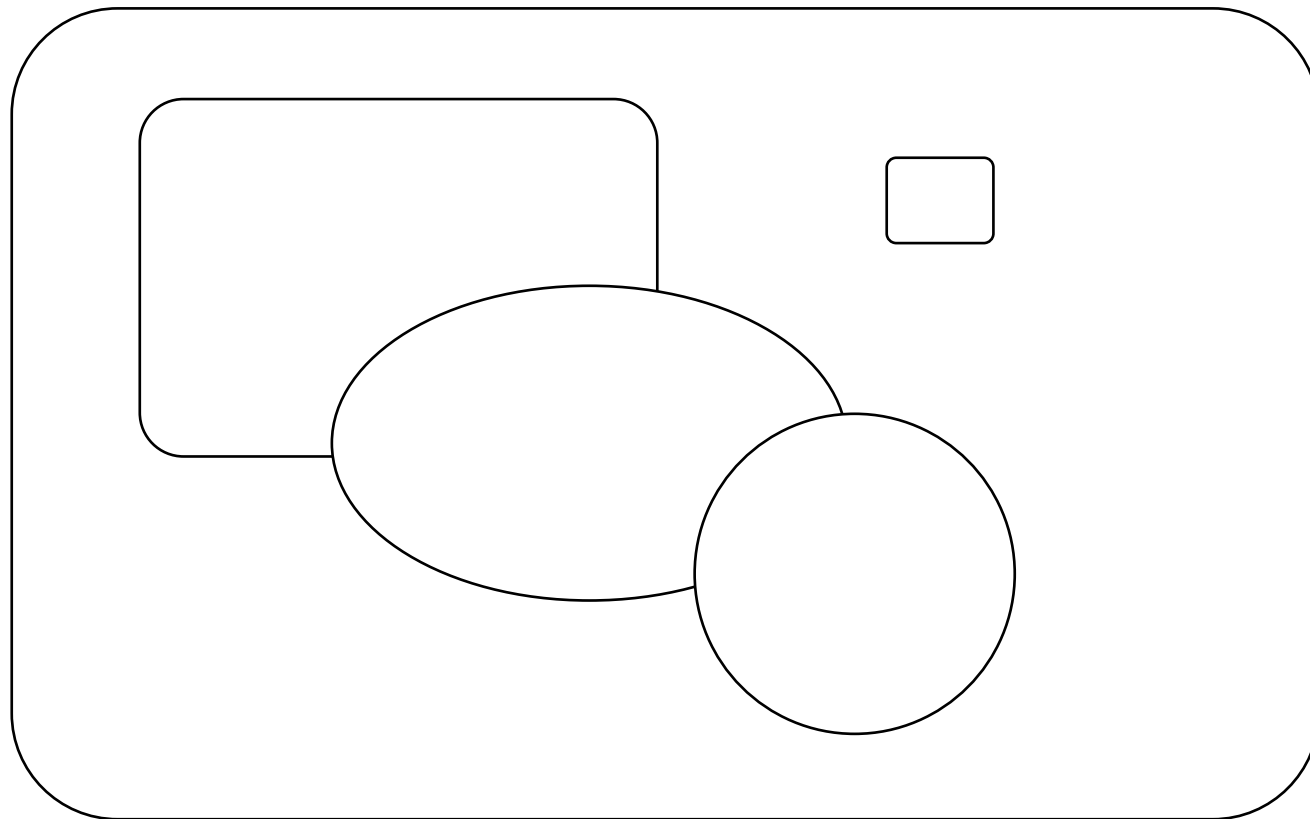
Medium

Small

Minute



Shapes lines and colors example



Different Shapes

GroupBox1

Line 1

Line 2

Line 3

Line 4

Line 5

Line 6

Line 7

Line 8

RadioGroup1

☐ RadioButton5

☐ RadioButton6

☐ RadioButton7

☐ RadioButton8

CheckGroup1

☐ CheckBox5

☐ CheckBox6

☐ CheckBox7

Grouped items example

<input type="checkbox"/> CheckBox1 <input type="checkbox"/> CheckBox2 <input type="checkbox"/> CheckBox3 <input type="checkbox"/> CheckBox4	<input type="radio"/> RadioButton1 <input type="radio"/> RadioButton2 <input type="radio"/> RadioButton3 <input type="radio"/> RadioButton4

Check and Radio box example

Lorem ipsum dolor sit amet, consectetur adipiscing elit, sed do eiusmod tempor incididunt ut labore et dolore magna aliqua. Ut enim ad minim veniam, quis nostrud exercitation ullamco laboris nisi ut aliquip ex ea commodo consequat. Duis aute irure dolor in reprehenderit in voluptate velit esse cillum dolore eu fugiat nulla pariatur. Excepteur sint occaecat cupidatat non proident, sunt in culpa qui officia deserunt mollit anim id est laborum.

Sed ut perspiciatis unde omnis iste natus error sit voluptatem accusantium doloremque laudantium, totam rem aperiam, eaque ipsa quae ab illo inventore veritatis et quasi architecto beatae vitae dicta sunt explicabo. Nemo enim ipsam voluptatem quia voluptas sit aspernatur aut odit aut fugit, sed quia consequuntur magni dolores eos qui ratione voluptatem sequi nesciunt. Neque porro quisquam est, qui dolorem ipsum quia dolor sit amet, consectetur, adipisci velit, sed quia non numquam eius modi tempora incidunt ut labore et dolore magnam aliquam quaerat voluptatem. Ut enim ad minima veniam, quis nostrum exercitationem ullam corporis suscipit laboriosam, nisi ut aliquid ex ea commodi consequatur? Quis autem vel eum iure reprehenderit qui in ea voluptate velit esse quam nihil molestiae consequatur, vel illum qui dolorem eum fugiat quo voluptas nulla pariatur?

At vero eos et accusamus et iusto odio dignissimos ducimus qui blanditiis praesentium voluptatum deleniti atque corrupti quos dolores et quas molestias excepturi sint occaecati cupiditate non provident, similique sunt in culpa qui officia deserunt mollitia animi, id est laborum et dolorum fuga. Et harum quidem rerum facilis est et expedita distinctio. Nam libero tempore, cum soluta nobis est eligendi optio cumque nihil impedit quo minus id quod maxime placeat facere possimus, omnis voluptas assumenda est, omnis dolor repellendus. Temporibus autem quibusdam et aut officiis debitis aut rerum necessitatibus saepe eveniet ut et voluptates repudiandae sint et molestiae non recusandae. Itaque earum rerum hic tenetur a sapiente delectus, ut aut reiciendis

voluptatibus maiores alias consequatur aut perferendis doloribus asperiores repellat.

Maecenas mauris massa, auctor ut nisl nec, suscipit gravida nisi. Nunc volutpat volutpat augue, vel rutrum massa aliquam.

Donec fermentum est vitae est semper, in laoreet felis sollicitudin. Duis semper tincidunt ipsum vitae hendrerit. Maecenas

Nullam sed nulla maximus leo semper gravida. Fusce ac sodales arcu, ac faucibus nulla. Phasellus a lacus eget ante t

Donec turpis metus, interdum non quam molestie, ultrices porttitor purus. Etiam quis ultrices elit, bibendum cursus mauris.

Proin et rhoncus erat. Donec dignissim dolor lacus, nec dictum libero tempus ornare. Proin sagittis sem eros, posuere n



0	1	4	9
1	2	5	10
2	3	6	11
3	4	7	12
4	5	8	13

String Grid example

	Col A	Col B	Col C	Col D
1	2	3	4	5
2	3	4	5	6
3	4	5	6	7
4	5	6	7	8
5	6	7	8	9
6	7	8	9	10
7	8	9	10	11
8	9	10	11	12
9	10	11	12	13
10	11	12	13	14
11	12	13	14	15
12	13	14	15	16

13	14	15	16	17
14	15	16	17	18
15	16	17	18	19
16	17	18	19	20
17	18	19	20	21
18	19	20	21	22
19	20	21	22	23
20	21	22	23	24
21	22	23	24	25
22	23	24	25	26
23	24	25	26	27
24	25	26	27	28

Item A
Item B
Item C
Item D
Item E
Item F

Select Item

15

5

6.67

3.33

10

20

9,81

3,15

Key = Value
Key 1 = 10
Key 2 = 20
Key 3 = 30
Key 4 = 40
Key 5 = 50
Key 6 = 60
Key 7 = 70
Key 8 = 80
Key 9 = 90
Key 10 = 100
Key 11 = 110

FileNameEdit1

DirectoryEdit1

Data Entry Controls

Item G
Item H
Item I
Item J
Item K
Item L
Item M
Item N
Item N
Item O
Item P
Item Q
Item R