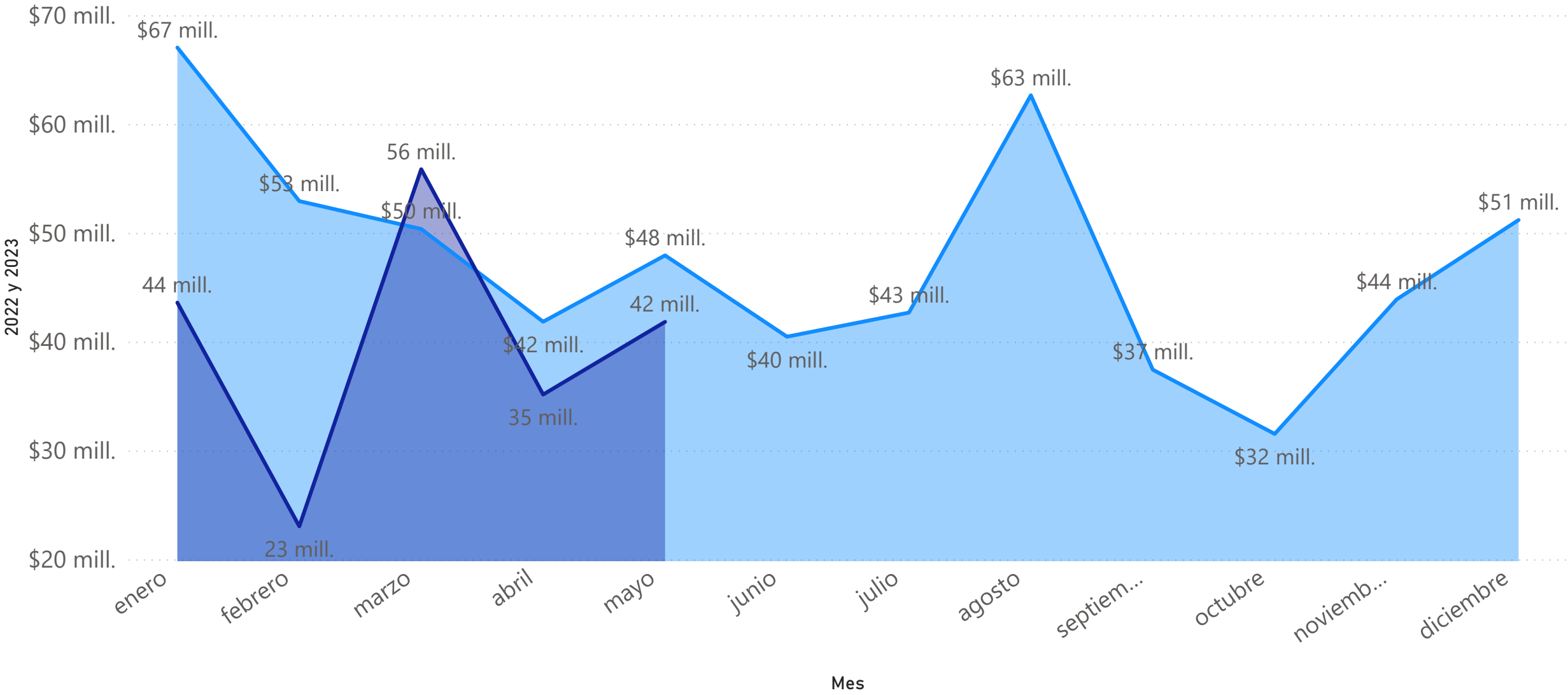


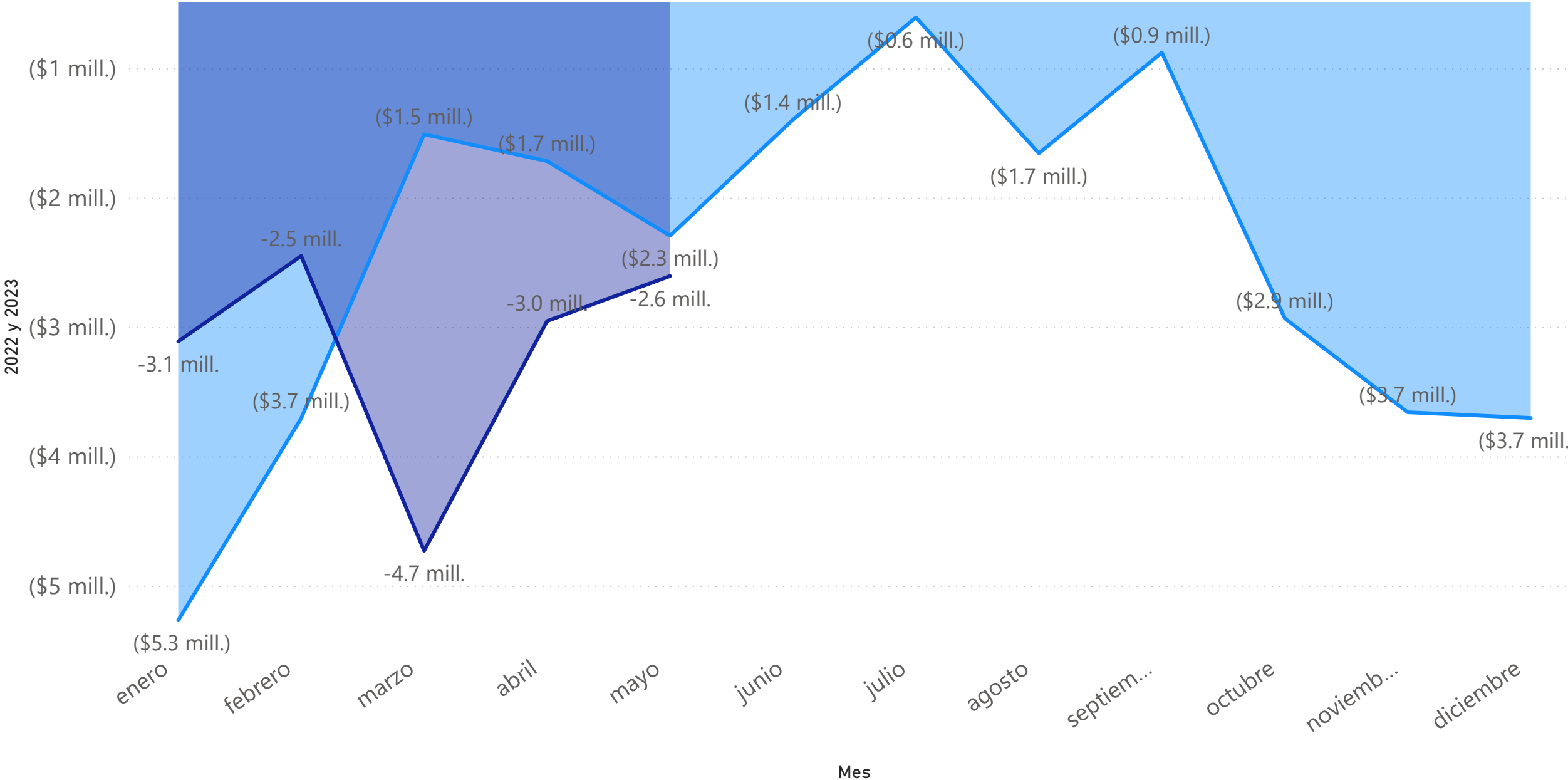
Comparación de ingresos

● 2022 ● 2023

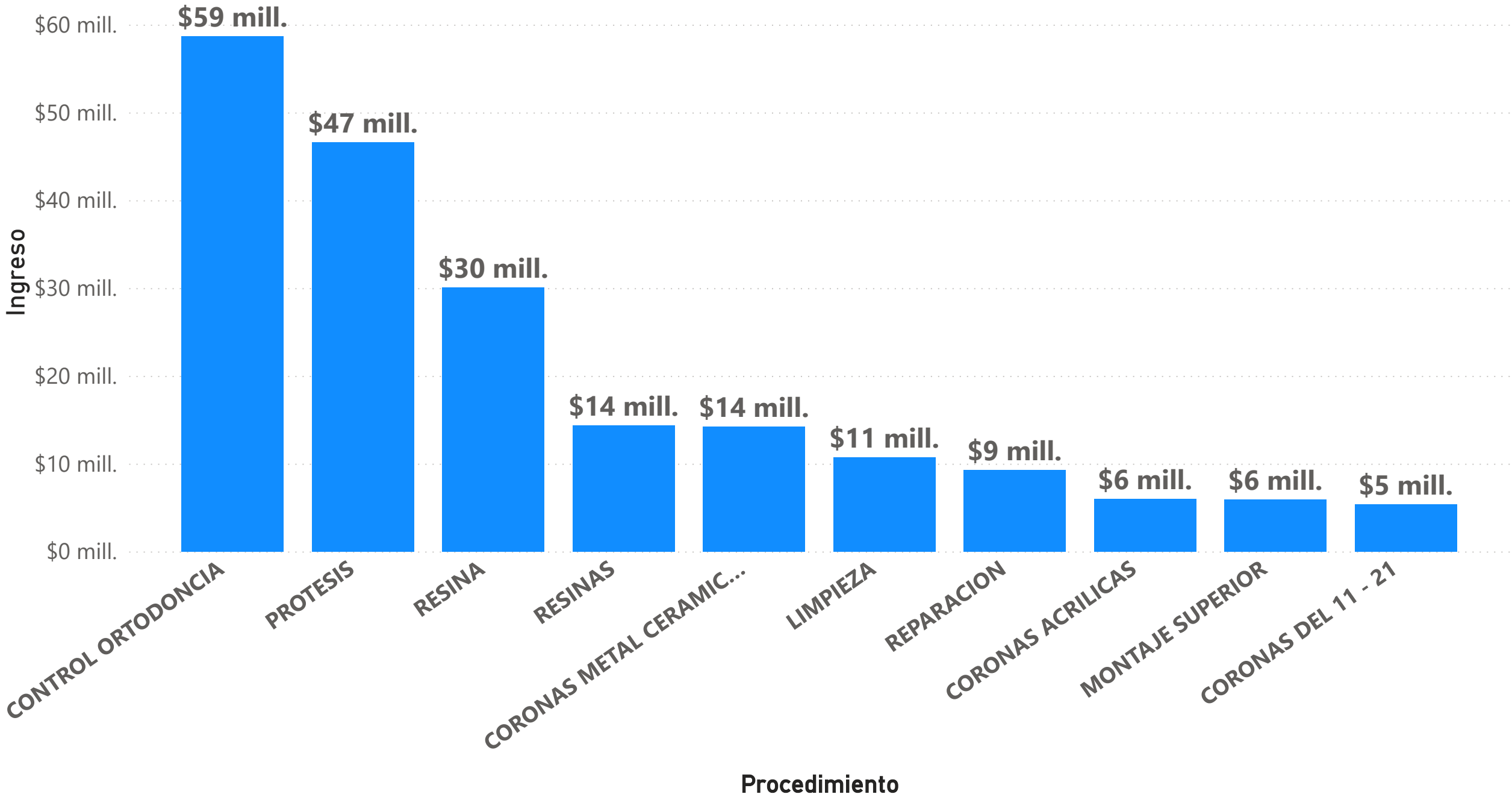


Compración Costos

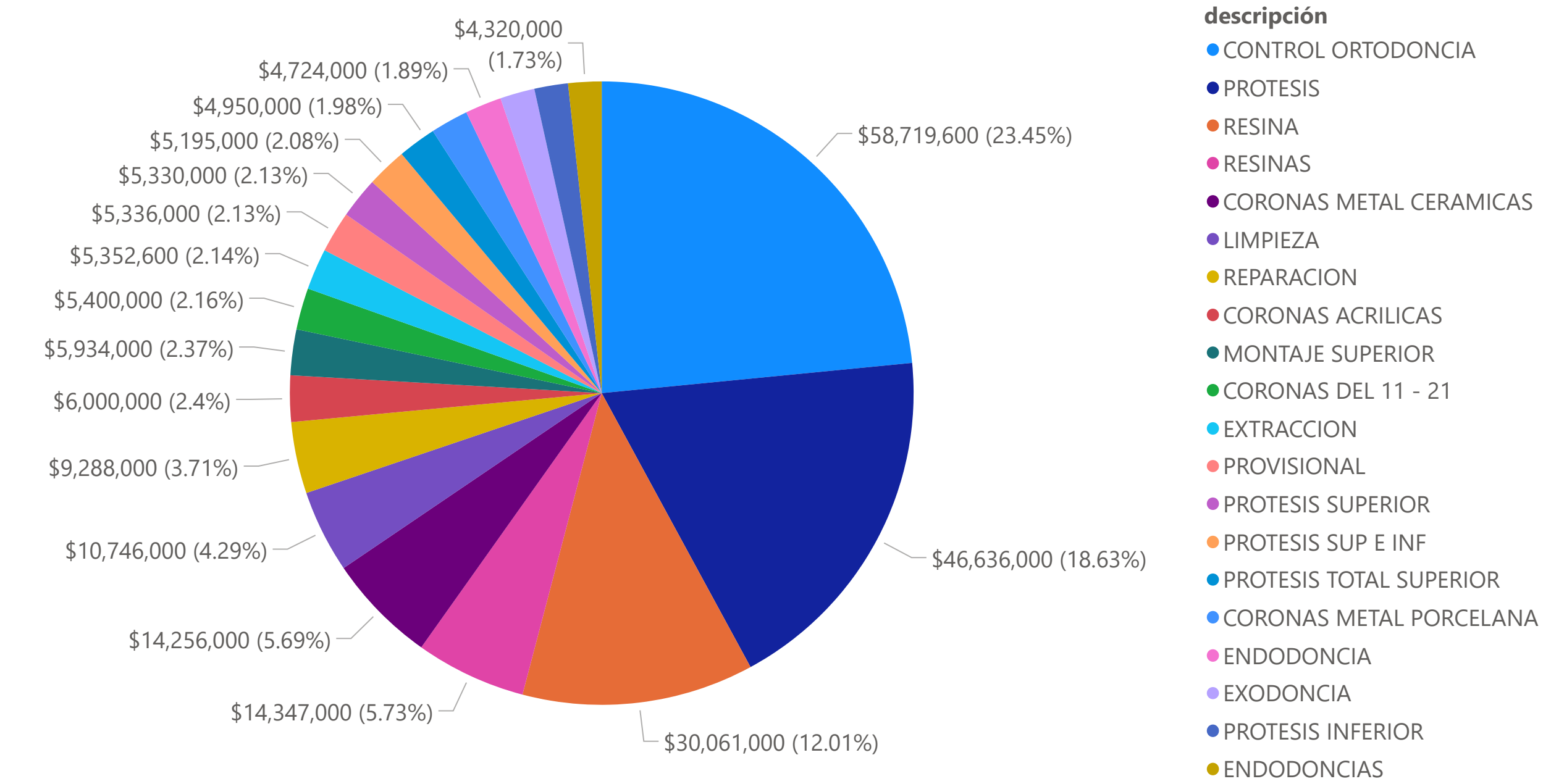
● 2022 ● 2023



Ingresos x Procedimiento Top 10



Suma de valor por descripción



Comparación_anual_ingreso_acumulado

● Ingreso_acumulado_22 ● Ingreso_acumulado_23



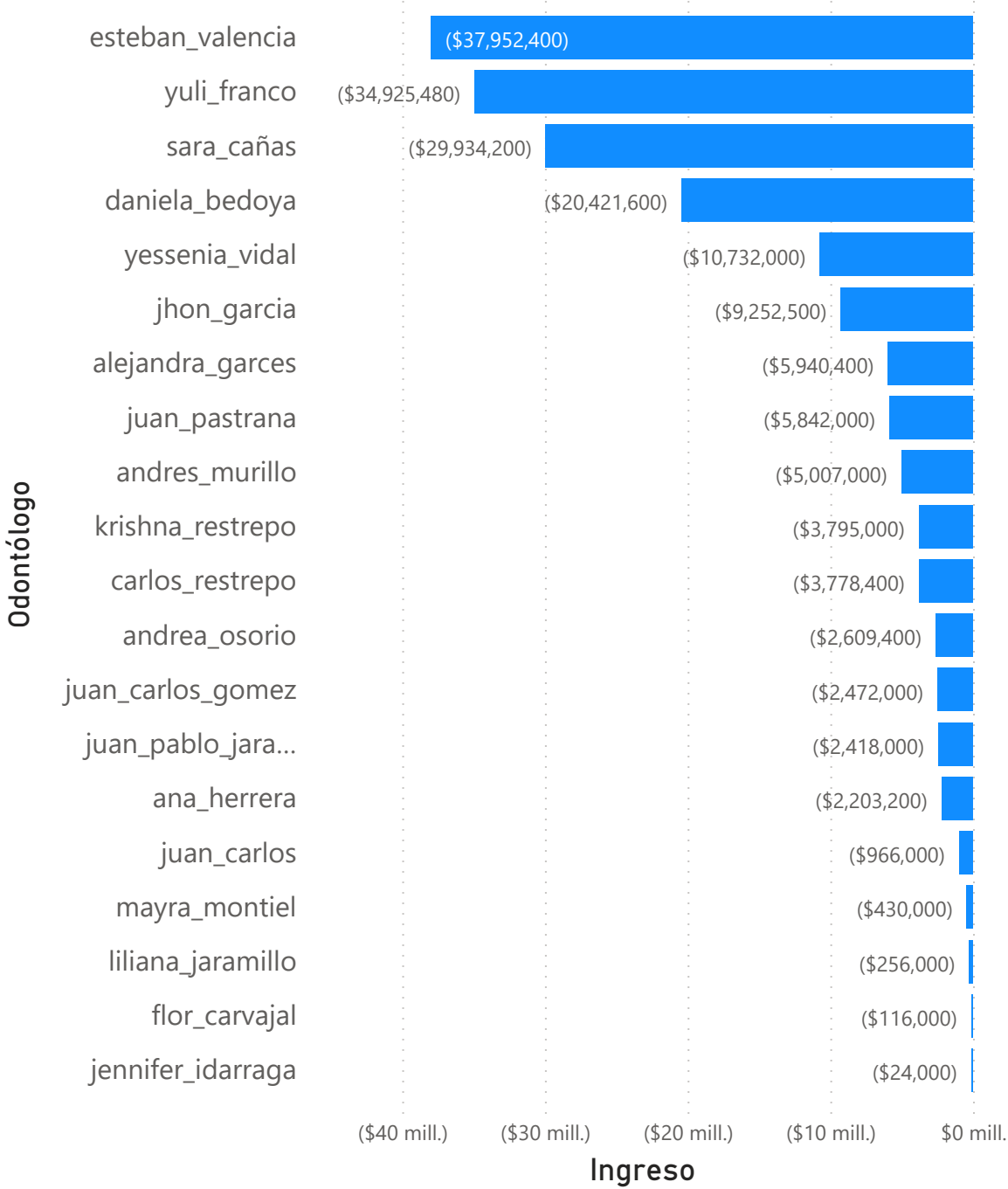
Pacientes_atendidos_2022

Año	2022												Total	
odontologo	enero	febrero	marzo	abril	mayo	junio	julio	agosto	septiembre	octubre	noviembre	diciembre	Total	
alejandra_garces	159	151	65	17									392	392
ana_herrera											4	101	105	105
andrea_osorio		25	25	17	45	15	43	12			21		203	203
andres_murillo	13	26	19	24	34	70	36	17	9				248	248
carlos_restrepo	132	124	59	89	82	69	85	52	45	41	101	70	949	949
daniela_bedoya			98	153	66	117	148	150	166	187	158	234	1477	1477
esteban_valencia	497	465	480	539	500	392	494	411	450	423	509	447	5607	5607
flor_carvajal			4			4						4	12	12
jennifer_idarraga											4		4	4
jhon_garcia		25	13	16	51	21	28	12		22	33		221	221
juan_bautista									3				3	3
juan_carlos											20		20	20
juan_carlos_gomez	8	4	12			8	4		24	12	16	8	96	96
juan_pablo_jaramillo	8		7	11	8	8							42	42
juan_pastrana								54	89	22			165	165
krishna_restrepo		55	22	30	114	24	49	11					305	305
liliana_jaramillo							4	3	21	5		9	42	42
mayra_montiel	4	5								4	4		17	17
sara_cañas	221	128	115	136	88	131	172	264	246	194	183	340	2218	2218
yessenia_vidal	31	4	20	16	4	4	4			20	19	28	150	150
yuli_franco	296	258	228	203	240	263	134	202	39	13	6		1882	1882
Total	1369	1270	1167	1251	1232	1126	1201	1188	1092	943	1078	1241	14158	14158

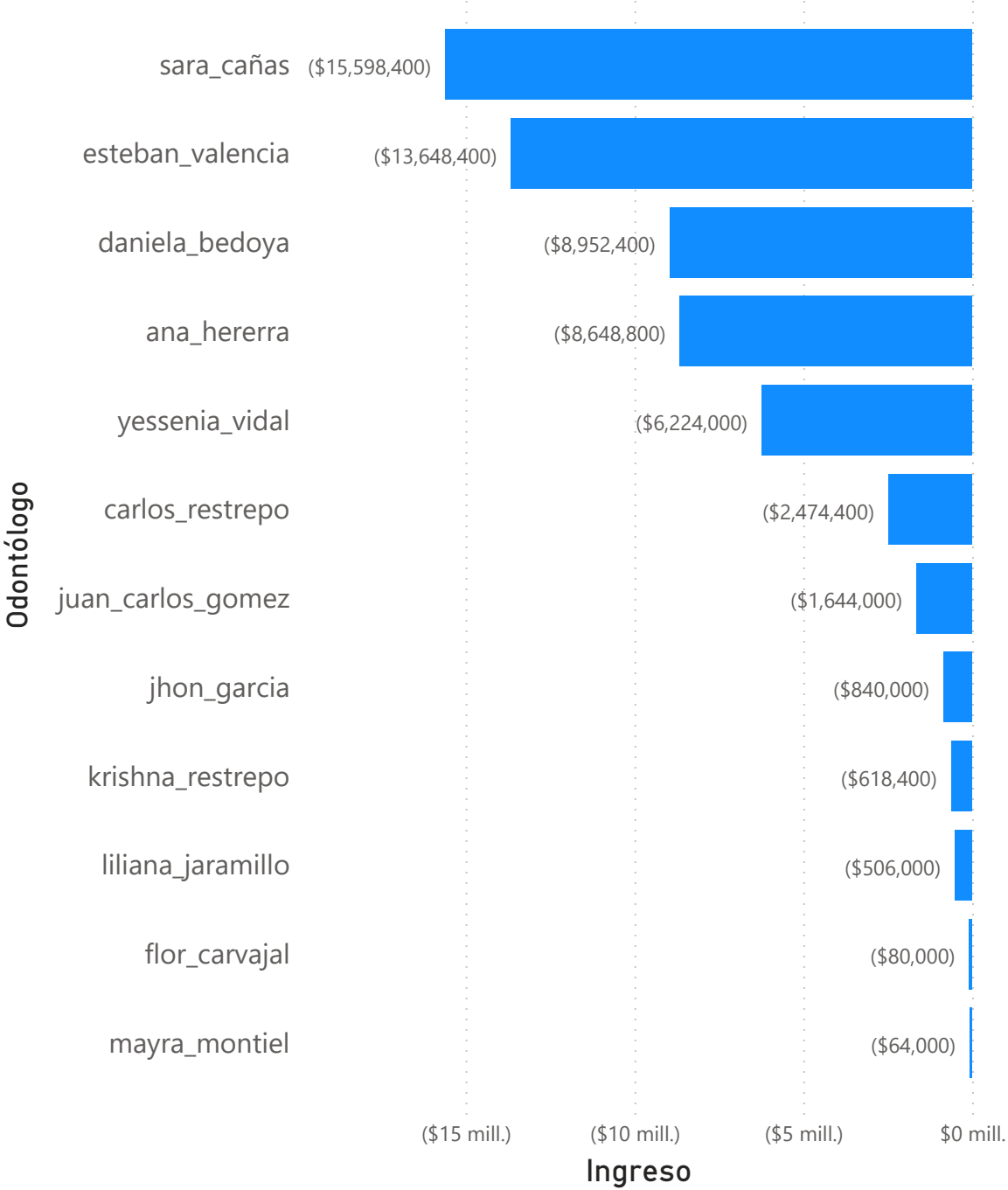
Pacientes_atendidos_2023

Año	2023					Total	
odontologo	enero	febrero	marzo	abril	mayo	Total	
ana_hererra	70	116	131	114	157	588	588
carlos_restrepo	136	55	84	97	132	504	504
daniela_bedoya	144	114	139	125	110	632	632
esteban_valencia	430	402	552	350	379	2113	2113
flor_carvajal					3	3	3
jhon_garcia		22		4	4	30	30
juan_carlos_gomez	19		36		16	71	71
krishna				6		6	6
krishna_restrepo			13	25	9	47	47
liliana_jaramillo	27	3			15	45	45
mayra_montiel				10		10	10
monica_posso		3				3	3
sara_cañas	247	153	195	153	164	912	912
Total	1089	884	1178	896	1000	5047	5047

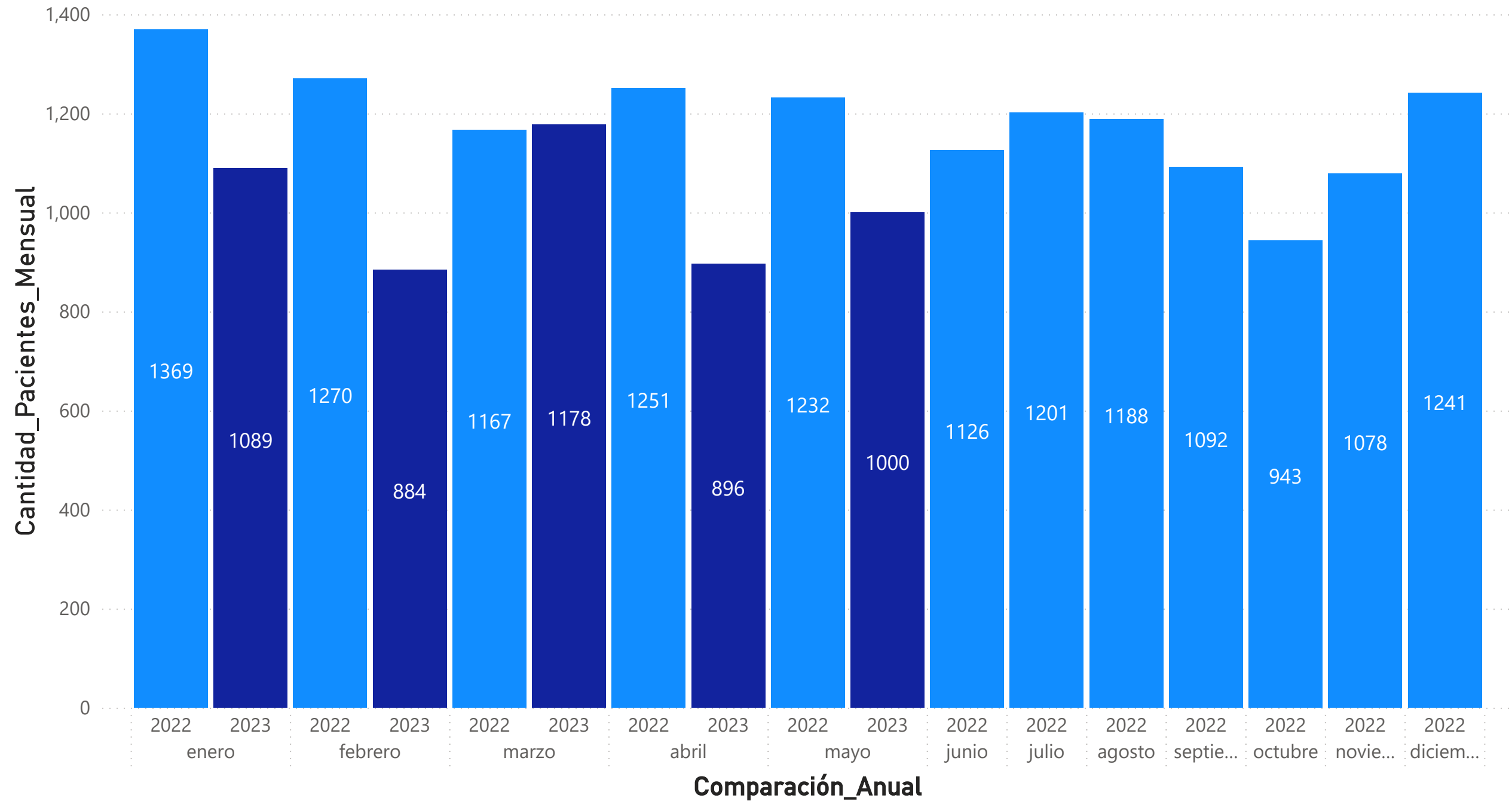
Ingresos_Odontólogo_2022



Ingresos_Odontólogo_2023



● 2022 ● 2023



Account group	enero	febrero	marzo	abril	mayo	junio	julio	agosto	septiembre	octubre	noviembre	dici
[-] Impuesto a la renta												
+ Impuesto a la renta	(\$12,579,735)	(\$9,751,125)	(\$10,195,275)	(\$7,970,235)	(\$9,074,444)	(\$7,319,414)	(\$8,215,740)	(\$12,901,236)	(\$7,281,030)	(\$5,640,390)	(\$8,292,030)	(\$
[-] Costos por prestación de servicios												
+ compra_insumos	(\$5,267,750)	(\$3,705,150)	(\$1,509,300)	(\$1,717,000)	(\$2,293,900)	(\$1,396,000)	(\$606,000)	(\$1,656,200)	(\$877,500)	(\$2,932,300)	(\$3,658,900)	(\$
+ per_odontologo	(\$19,832,800)	(\$16,714,100)	(\$14,867,450)	(\$13,555,550)	(\$15,392,950)	(\$14,671,450)	(\$14,684,200)	(\$17,987,880)	(\$12,284,400)	(\$9,797,400)	(\$12,591,000)	(\$1
[-] Ingresos por prestación de servicios												
+ abono	\$67,033,000	\$52,923,000	\$50,361,000	\$41,840,000	\$47,935,000	\$40,465,500	\$42,676,000	\$62,648,200	\$37,432,000	\$31,531,000	\$43,890,000	\$5
[-] Resultado antes de impuestos												
+ Resultado antes de impuestos	\$41,932,450	\$32,503,750	\$33,984,250	\$26,567,450	\$30,248,150	\$24,398,050	\$27,385,800	\$43,004,120	\$24,270,100	\$18,801,300	\$27,640,100	\$3
[-] Resultado Bruto en ventas												
+ Resultado Bruto en ventas	\$41,932,450	\$32,503,750	\$33,984,250	\$26,567,450	\$30,248,150	\$24,398,050	\$27,385,800	\$43,004,120	\$24,270,100	\$18,801,300	\$27,640,100	\$3
[-] Resultado neto												
+ Resultado neto	\$29,352,715	\$22,752,625	\$23,788,975	\$18,597,215	\$21,173,704	\$17,078,634	\$19,170,060	\$30,102,884	\$16,989,070	\$13,160,910	\$19,348,070	\$2
[-] Resultado neto en operaciones												
+ Resultado neto en operaciones	\$41,932,450	\$32,503,750	\$33,984,250	\$26,567,450	\$30,248,150	\$24,398,050	\$27,385,800	\$43,004,120	\$24,270,100	\$18,801,300	\$27,640,100	\$3