

# NOMBRE EMPRESA

## INFORME SEGUIMIENTO IMVIXA

MARZO, 2021 · Elaborado por Technical Services de Aqua Elanco · Para mayor información, contacte a su representante de Elanco.  
Los datos del presente informe son confidenciales y pertenecen a LOREM IPSUM. Prohibida su distribución sin autorización de la empresa.

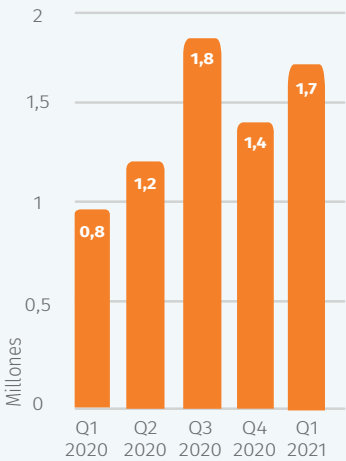
### Información General

#### Resumen

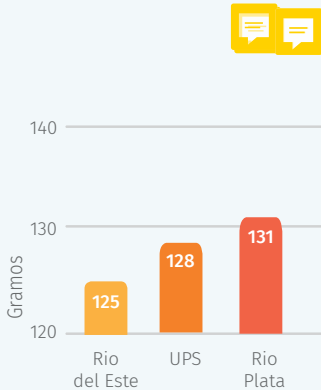
##### Empresa 1

	2020	2021
N° visita piscicultura	65	22
N° visita a centros de mar	15	3
N° peces analizados	1600	500
N° muestras alimento analizadas	107	33
N° peces tratados RAS	1.000.000	755.000
N° peces tratados - Flujo abierto	2.500.000	1.350.000
N° total de peces tratados	3.500.000	2.105.000

#### N° de peces tratados

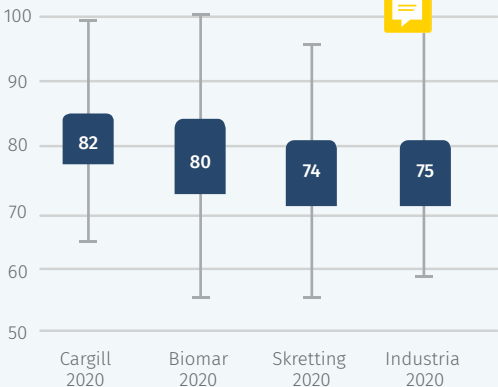


#### Peso promedio pez (g) al tratamiento por piscicultura

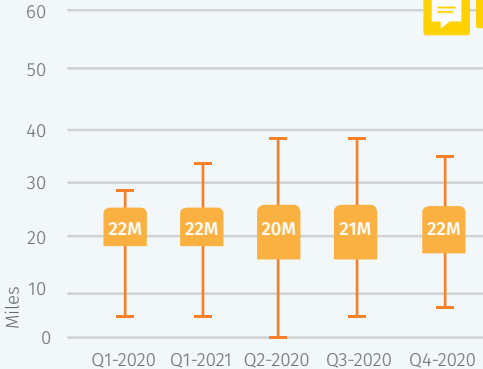


### Resultado de concentración en alimento y agua dulce

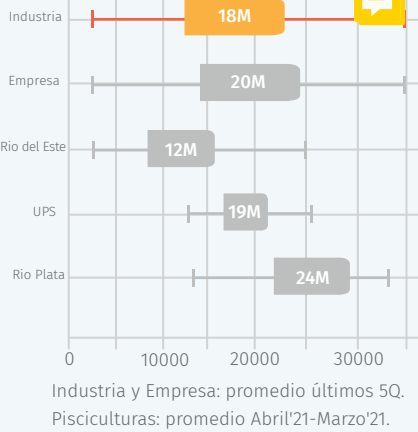
#### Cumplimiento (%) concentración en alimento (logrado / intentado)



#### Concentración (ppb) en músculo post tratamiento

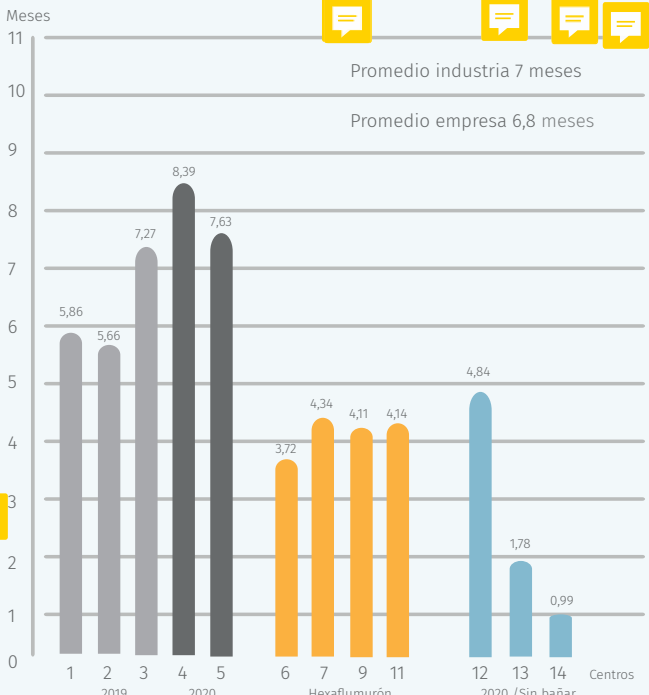


#### Comparación concentración (ppb) en músculo



### Resultados de eficacia

#### Tratamientos hasta primer Baño



#### Protección promedio industria registrada por IMVIXA en cada macrozona X y XI regiones



# Indicaciones Gráficas

## ● Colores.

R200 /G199 / B199	R249/G179/B52
R114/G112/B112	R235/G89/B60
R47/G66/B105	R178 /G178 /B178
R145/G190/B213	R237/G237/B237


## ● Tipografía.

Fira Sans Ligth  
Fira Sans Regular  
**Fira Sans Semibold**  
**Fira Sans bold**  
**Fira Sans Black**

## ● Fondo.

10% · R145/G190/B213
----------------------

## ● Ilustración.



## ● Lineas Separación.

.....  
Punteada /1pto

## ● Formato página

