

Proyecto II

Unidad 3.

Actividad Integradora

Producto Final U3

ASESOR: Deisy Acosta Ham

Equipo: 1

DESARROLLADOR: ROSENDO ARREOLA GUERRERO

SCRUM MASTER: ALBERTO AMEZQUITA AYON

PRODUCT OWNER: ANA KAREN CANTÚ OCHOA

26 de abril del 2023

Formato para el backlog

Producto backlog:

Elaborado por: ROSENDO ARREOLA GUERRERO

Identificador (ID) de la Historia	Enunciado de la Historia	Alias	Estado	Dimensión/ Esfuerzo	Interacción (Sprint)	Prioridad	Comentarios
D1	Debe tener todo el catálogo completo de productos.	Descarga de productos	Terminado	1	1	Muy alta	
D2	Todos los productos deben tener las diferentes listas de precios para cada tipo de cliente.	Precios de los productos	Terminado	3	1	Alta	
D14	Debe llevar lote y caducidad de los productos	Precio de los productos	Terminado	2	1	Alta	
D4	Debe tener un diseño sencillo y didáctico de fácil aprendizaje y adaptación.	Diseño y didáctico	Terminado	1	1	Alta	
D3	Debe tener un interfaz a una base de datos para el almacenamiento de los datos a consultar por los empleados del departamento de ventas.	Conexión con la base de datos	En Proceso	1	1	Alta	
D5	Debe de ser rápida al acceso y al procesar la información junto con las consultas de búsqueda.	Acceso rápido	no iniciado	1	2	Alta	
D7	Debe de poder utilizarse en más de un dispositivo móvil para una mejor atención al cliente.	Uso en varios dispositivos a la vez	no iniciado	2	2	Alta	

D8	Debe de ser didáctica, para que su información sea actualizada y modificada de manera sencilla por cualquier persona autorizada sin necesidad de conocimientos en programación.	Actualización rápida y sencilla	no iniciado	5	2	Alta	
D9	No debe requerir ningún equipo de cómputo adicional ya que se instalará la aplicación en los equipos móviles de cada empleado en el departamento de ventas.	Uso en dispositivos personales	no iniciado	5	2	Alta	
D10	Debe de utilizar un servidor web para el buen procesamiento de la información y la base de datos.	Uso de servidor web	no iniciado	2	2	Alta	
D13	Debe tener apartado para hacer pedidos	Pedidos por la aplicación	no iniciado	1	2	Alta	
D6	Debe de ser utilizada sólo por el personal debidamente autorizado por el jefe del departamento de ventas para su uso en el área de trabajo.	Solo uso de personal autorizado	no iniciado	3	3	Media	
D11	Debe tener acceso de Usuario con contraseña para cada Sesión autorizada por el jefe de departamento.	Acceso por usuario y contraseña	no iniciado	2	2	Media	
D12	Debe tener incluido Asistente digital con voz	Asistencia por voz	no iniciado	2	2	Baja	

D15	Debe tener un icono de home para que se conozca un poco más a la empresa	Icono de home	no iniciado	2	3	Baja	
D16	Debe tener un icono de Cultivos para que se conozcan los tipos de cultivos a los que se venden productos	Icono de Cultivos	no iniciado	2	3	Baja	
D17	Debe tener un icono de Semillas para se enseñe a los usuarios más sobre el manejo de la semilla	Icono de Semillas	no iniciado	2	3	Baja	

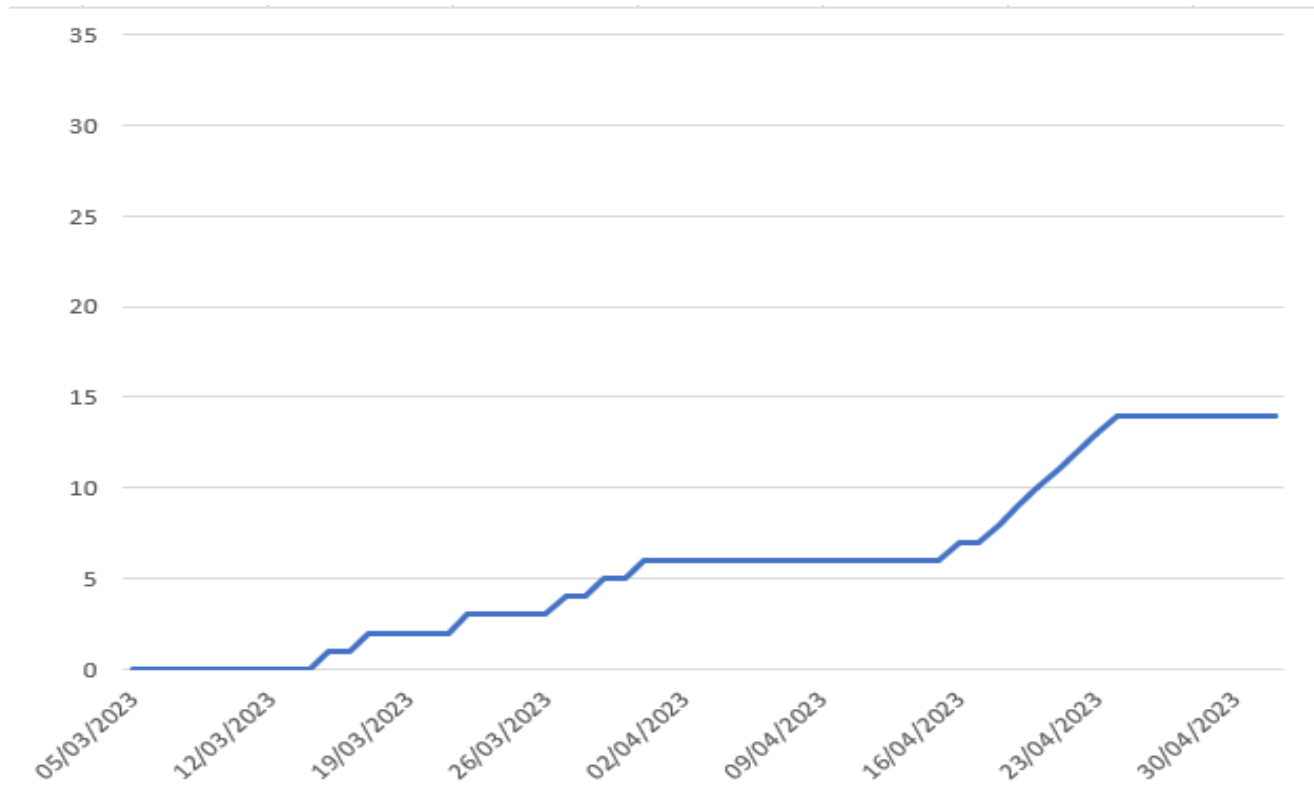
[illegible]

Creación del apartado de pedidos			No iniciado	12						1
Configuración de la página de pedidos			No iniciado	10						1
Adaptación al usuario y productos			No iniciado	10						1
ID de la historia #D6										
Definir la persona autorizada para permitir el acceso a personas autorizadas			No iniciado	1						2
Configuración de registro a usuarios permitidos			No iniciado	3						2
ID de la historia #D11										
Creación de base de datos de usuario			no iniciado	12						2
Insertar campos de login de usuario y contraseña			no iniciado	12						2
Configuración sistema de login			no iniciado	12						2
ID de la historia #D12										
Creación del asistente de voz			No iniciado	36						2
Instalación del asistente de voz			No iniciado	12						2
Configuración del asistente			No iniciado	10						2
ID de la historia #D15										
Creación de página con información de la empresa			No iniciado	5						2
ID de la historia #D16										
Creación de página con información de los cultivos			No iniciado	5						2
ID de la historia #D17										
Creación de página con información de Semillas			No iniciado	5						2

Total				311 horas	8	5	8	1	2	
-------	--	--	--	-----------	---	---	---	---	---	--

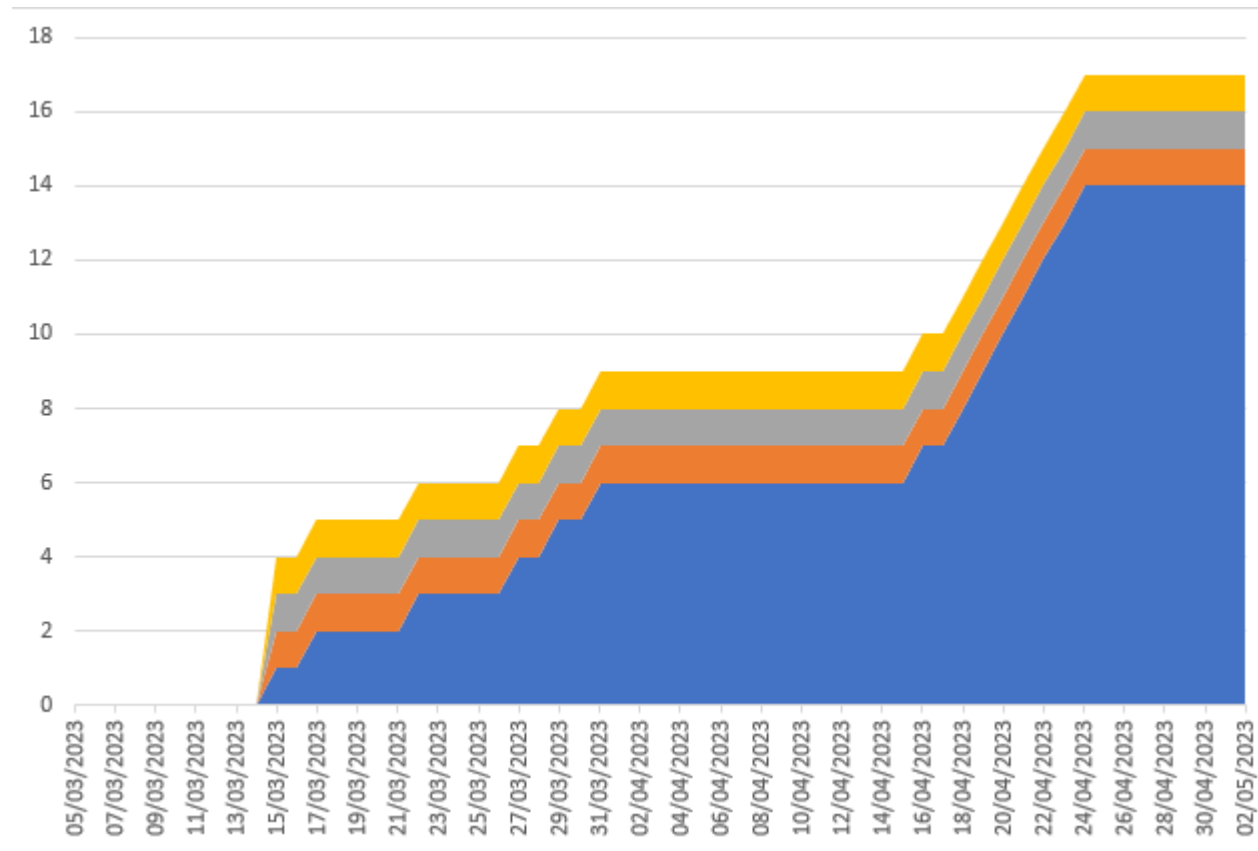
LOS SPRINT GRAFICADOS:

GRÁFICO DE QUEMADO



En esta grafica se ve como al principio el trabajo que realizamos como equipo en el desarrollo del proyecto fue poco en cuanto a tiempo de desarrollo diario, pero conforme pasaba el tiempo el tiempo dedicado al proyecto fue mayor.

CUMULATIVE FLOW DIAGRAM



Aquí se representa en gráfica se puede observar que se tuvieron problemas al inicio del proyecto ya que no se ve el avance en el proyecto y que en las últimas semanas se empezó a notar el avance, aunque la función principal de este gráfico es mostrar las tareas completas, el trabajo pendiente y

la capacidad del trabajo del equipo, que desafortunadamente este último punto no se puede observar ya que no fue realizado el trabajo con la frecuencia requerida.

CONTROL CHART



En este gráfico se muestra las pocas horas que se le invirtieron al proyecto ya que iniciamos bien y como tuvo muchos altibajos en el tiempo dedicado al desarrollo del proyecto no fuimos muy constantes como equipo en ese aspecto.

EVIDENCIA DEL FUNCIONAMIENTO DE LOS SPRINT:

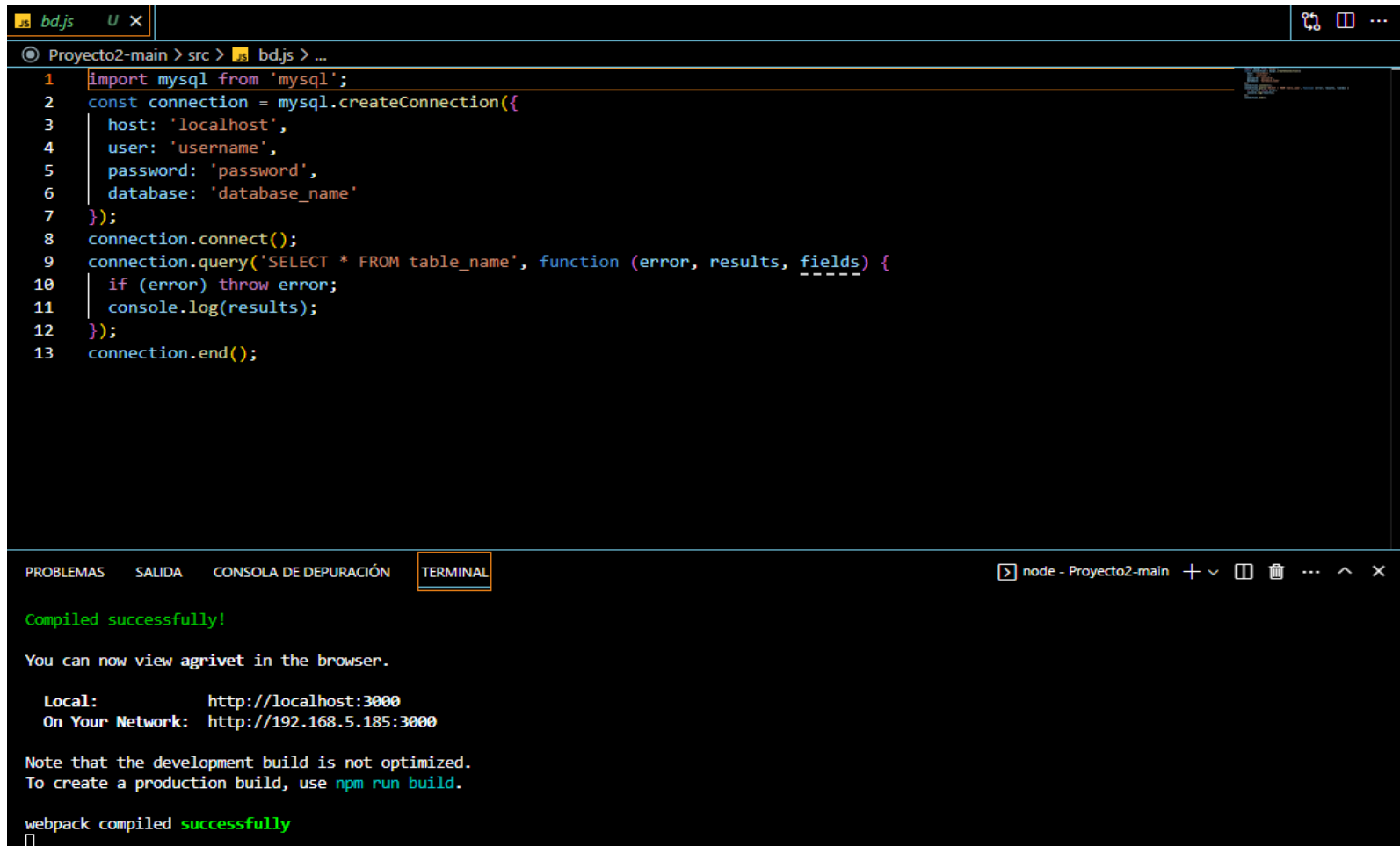
	CODIGO	NOMBRE	lote	caducidad	precio publico	precio distribuidor
1	AGR007	ADENGO DE 350 ML	AD350-210328-001	20/oct/2024	\$ 1,600	\$ 1,455
2	AGR009	AGRAMINA 480 DE 1 LT. (6%)	AG480-210328-004	05/oct/2024	\$ 190	\$ 173
3	AGR019	AGROMIL PLUS DE .250 ML	AP250-210328-002	20/oct/2026	\$ 325	\$ 295
4	AGR029	ATERMIX FW DE 1 LT (6%)	ATFW-210328-003	13/oct/2024	\$ 345	\$ 314
5	AGR056	COLOSO TOTAL 360 DE 1 LT.	CT360-210328-010	06/oct/2024	\$ 850	\$ 773
6	AGR060	COMET DE 2 KGS.	CMTK2-230328-050	20/oct/2025	\$ 120	\$ 109
7	AGR061	CONFIDOR BLUE SC350 DE 1 LT (6%)	CFDR1-210430-012	10/nov/2026	\$ 1,350	\$ 1,227
8	AGR114	FOLEY 500 MICRO DE 950 ML (7%)	FLYMC-220227-008	20/oct/2027	\$ 470	\$ 427
9	AGR165	KELATEX FIERRO FORTE DE 1 KGS.	KLXFE-210305-003	20/oct/2032	\$ 445	\$ 405
10	AGR175	MAINSTAY CALCIUM DE 20 LTS	MNCAL-220109-008	07/oct/2024	\$ 145	\$ 132
11	AGR193	MULTISAL 12-60-0 DE 1 KGS	MLSKG-221020-011	20/oct/1931	\$ 536	\$ 487
12	AGR196	MURALLA MAX DE 250 ML (6%)	MMXML-221011-112	11/oct/2024	\$ 550	\$ 500
13	AGR210	PAQUETE CALLISTO-COQUILLO. (6%)	PQCCQ-221012-024	12/oct/2024	\$ 900	\$ 818
14	AGR259	RAIZAL 400 DE 1 KG.	RZ400-221028-014	28/oct/2030	\$ 299	\$ 272
15	AGR260	RAIZONE PLUS DE .350 GRS.	RZPGR-211008-008	08/oct/2024	\$ 155	\$ 141
16	AGR265	RIDOMIL GOLD 480SL DE 250 ML. (6%)	RMGML-220920-015	20/sep/2025	\$ 1,650	\$ 1,500
17	AGR266	RIDOMIL GOLD BRAVO LIQUID SC. DE 1 LT (6%)	RDMLT-220430-042	30/abr/2028	\$ 5,800	\$ 5,273
18	AGR271	ROOTING DE .250 ML.	ROTLT-221009-054	09/oct/2024	\$ 299	\$ 272
19	INT118	COMEDERO REJILLAS PLASTICO DE 23 CMS (16%)	CRP23-210528-096	28/may/2029	\$ 1,699	\$ 1,545
20	MVT314	TIMPAKAPS DE 475 ML.	TPKML-221022-115	19/oct/2024	\$ 379	\$ 345
21	SEM004	BETABEL EARLY WONDER 1 LB *USD*	WNBBL-220620-075	20/jun/2028	\$ 550	\$ 500
22	SEM005	CALABACITA 7464 HY (SEMINIS) *USD*	SECHY-221017-017	17/oct/2024	\$ 4,000	\$ 3,636
23	SEM009	CALABACITA GREY ZUCCHINI (ETERNO) *USD*	ETCAG-220615-015	15/jun/2027	\$ 4,500	\$ 4,091
24	SEM029	MAIZ N83-N5 (SPC) MED TRA. 60 MI. SEM	N83N5-220312-003	30/oct/2026	\$ 3,900	\$ 3,545
25	SEM050	MAIZ XR-66 CERES C/T 50,000 SEM	CRS66-230115-001	20/oct/2027	\$ 2,300	\$ 2,091
26	SEM055	PASTO RHODES PIONNER (10 KGS)	PARDX-220623-075	14/oct/2024	\$ 2,450	\$ 2,227
27	SEM059	PASTO TANZANIA MAXIMUM 1 KG.	PATMX-221101-009	16/oct/2024	\$ 849	\$ 772
28	SEM066	REVOLTURA PARA PAJARO DE 1 KG	RPP1K-230130-001	18/oct/2024	\$ 80	\$ 73
29	SEM068	SANDIA PEACOCK (ETERNO) *USD*	SMSPK-221031-078	15/oct/2024	\$ 8,000	\$ 7,273
30	SEM069	SANDIA SANGRIA (ROGERS) *USD*	SMSLB-220815-033	20/oct/2026	\$ 9,850	\$ 8,955

Evidencia que en el ID de la historia #D1 una de las tareas es descargar el catálogo del sistema y esta es una captura de Excel en donde se evidencia que se cumple.



Evidencia de la pantalla principal de React

[illegible]



The image shows a Visual Studio Code editor window with a file named `bd.js` open. The code in the file is as follows:

```
1 import mysql from 'mysql';
2 const connection = mysql.createConnection({
3   host: 'localhost',
4   user: 'username',
5   password: 'password',
6   database: 'database_name'
7 });
8 connection.connect();
9 connection.query('SELECT * FROM table_name', function (error, results, fields) {
10   if (error) throw error;
11   console.log(results);
12 });
13 connection.end();
```

Below the code editor, the **TERMINAL** tab is active, displaying the following output:

```
Compiled successfully!

You can now view agrivet in the browser.

Local:      http://localhost:3000
On Your Network:  http://192.168.5.185:3000

Note that the development build is not optimized.
To create a production build, use npm run build.

webpack compiled successfully
```

Se muestra el código para tener acceso a la base de datos en Visual studio Code lo compila mas sin embargo no lo muestra en pantalla

REPOSITORIO GITHUB

<https://github.com/albertoa1979/Equipo1.git>