








Tarea de Diseño: Interfaz de Login en IntelliJ (sin eventos)



Indice

Indice.....	2
♦ Versión 1 – Clásica.....	3
 Componentes usados.....	3
 Propiedades modificadas.....	4
Explicación: Diseño minimalista y centrado en la funcionalidad básica.....	4
♦ Versión 2 – Extendida.....	4
 Componentes usados.....	4
 Propiedades modificadas.....	5
Explicación: Añade idioma, recordar usuario y mejor organización con JPanel.....	5
♦ Versión 3 – Creativa.....	6
 Componentes usados.....	7
 Propiedades modificadas.....	7
Explicación: Diseño innovador con pestañas, barra de carga y controles adicionales..	8
 Entrega en GitHub.....	8

◆ Versión 1 – Clásica



🧩 Componentes usados

- JLabel (logo con texto estilizado).
- JLabel “Usuario”.
- JTextField (entrada de usuario).
- JLabel “Contraseña”.
- JPasswordField (entrada de contraseña).
- JCheckBox “Aceptar términos y condiciones”.
- JButton “Acceder”.

🎨 Propiedades modificadas

- `setFont` en el logo → Fuente más grande y en negrita.
- `setForeground` en el logo → Color azul.
- `setHorizontalAlignment` en el logo → Centrado.
- `setToolTipText` en el JTextField → “Introduce tu nombre de usuario”.
- `setToolTipText` en el JPasswordField → “Introduce tu contraseña”.
- `setBackground` en el JButton → Verde para destacar la acción principal.

Explicación: Diseño minimalista y centrado en la funcionalidad básica.

◆ Versión 2 – Extendida



🧩 Componentes usados

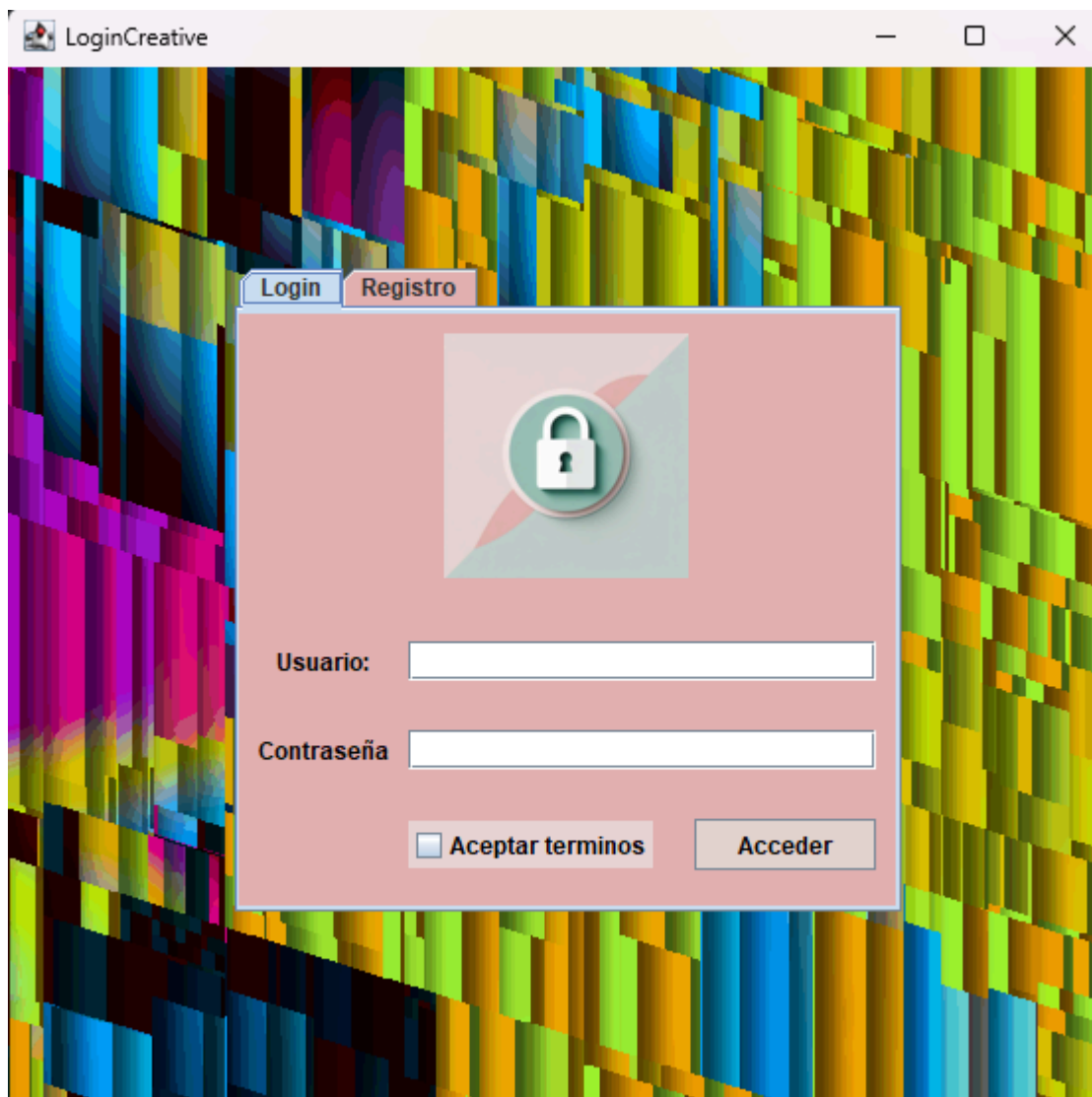
- Todos los de la versión clásica.
- JComboBox (idioma).
- JRadioButton (“Recordar usuario”).
- JPanel (organización de campos).

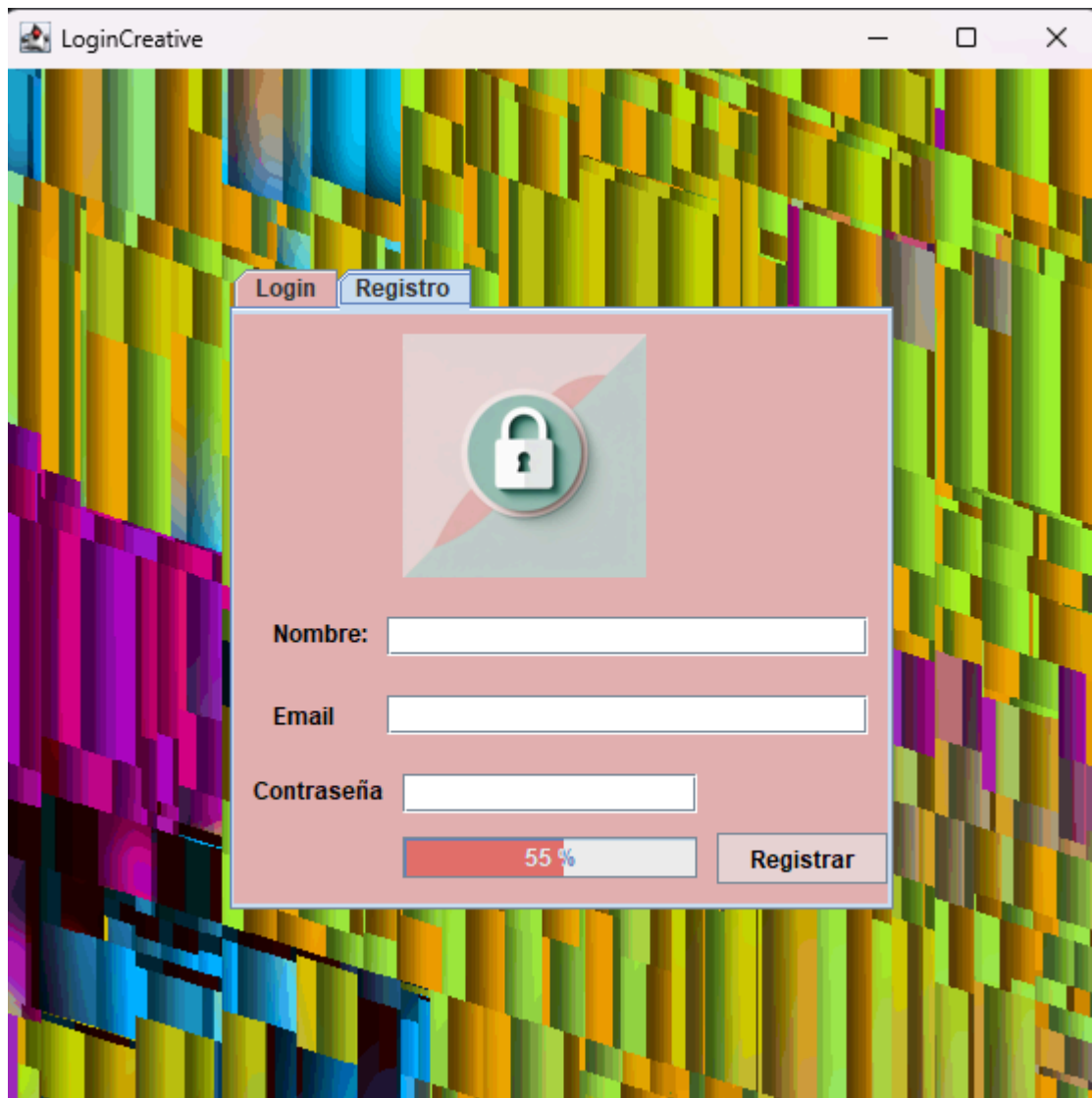
Propiedades modificadas

- `setText` en JComboBox → Opciones: Español, Inglés, Francés.
- `setForeground` en JCheckBox y JRadioButton → Gris oscuro.
- `setEnabled(false)` en un JTextField → Simulación de campo bloqueado.
- `setIcon` en JButton → Icono de llave.
- `setToolTipText` en JComboBox → “Elige tu idioma preferido”.

Explicación: Añade idioma, recordar usuario y mejor organización con JPanel.

◆ Versión 3 – Creativa





🧩 Componentes usados

- Todos los de la versión clásica.
- JTabbedPane (pestañas: “Login” / “Registro”).
- JProgressBar (barra de carga).
- JSpinner (edad).
- JSlider (nivel de seguridad de contraseña).

🎨 Propiedades modificadas

- `setBackground` en JTabbedPane → Color claro para diferenciar pestañas.

- `setFont` en pestañas → Fuente cursiva.
- `setToolTipText` en JSpinner → “Introduce tu edad (18+)”.
- `setForeground` en JSlider → Colores progresivos de rojo a verde.
- `setValue(50)` en JProgressBar → Barra al 50%.

Explicación: Diseño innovador con pestañas, barra de carga y controles adicionales.

Entrega en GitHub

- Proyecto IntelliJ con las 3 interfaces (`.form` + `.java`).
- Carpeta `/docs` con el PDF de presentación.
- `README.md` con descripción, capturas e instrucciones.