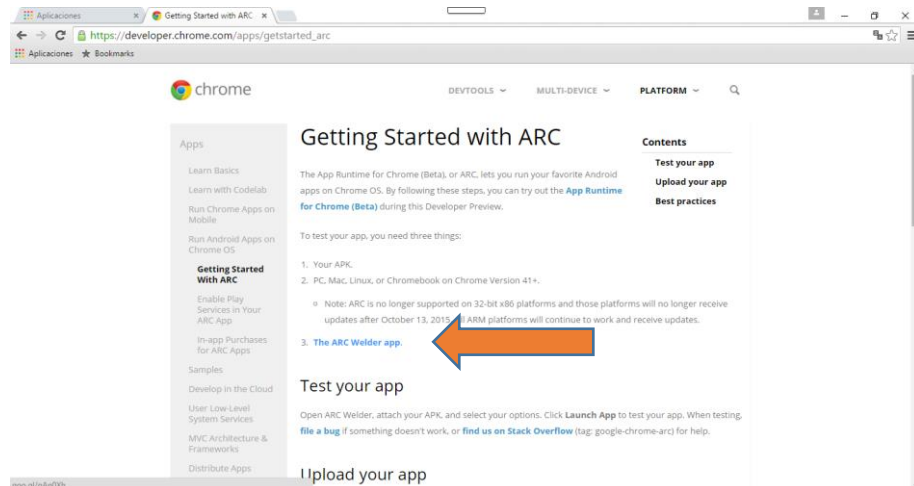


Ejecutar “apk” en ordenadores fijos.

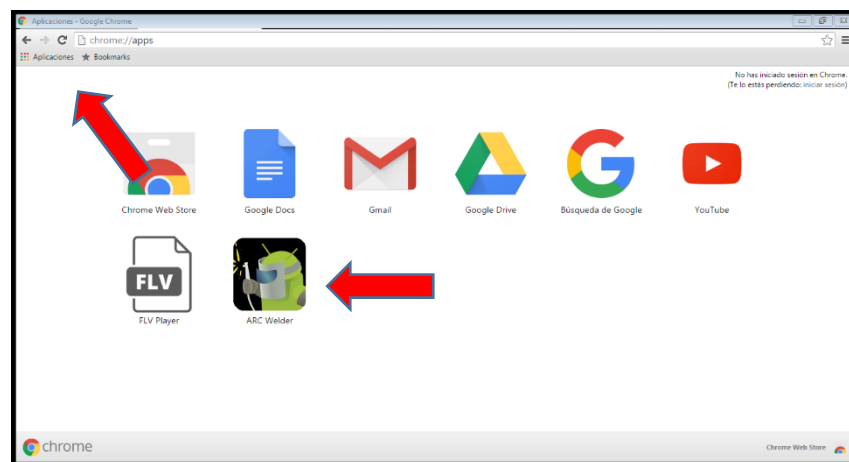
Hay varios métodos para ejecutar aplicaciones Android en un ordenador fijo.

1. Este método acaba de ser desarrollado por Google y supongo que mejorará bastante en breve. Sirve para ejecutar apk's tanto en Mac, como en PC, Linux con sistemas operativos de 64 bits.

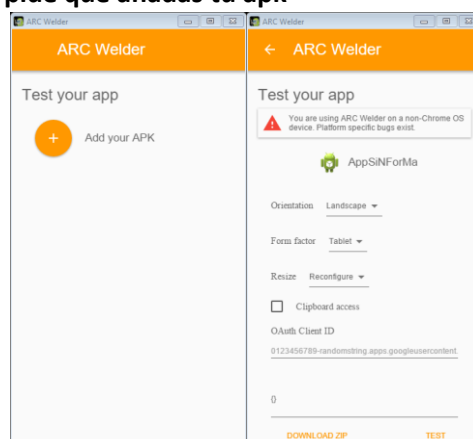
a. Instalar: Chrome y ARC Welder




b. Ir a aplicaciones en Chrome y pulsar sobre ARC Welder



- c. ARC Welder pide en qué carpeta va a usar para escribir su sistema de ficheros. Eliges una carpeta cualquiera o dejas la que viene por defecto. Te pide que añadas tu apk



- d. **En Chrome aparece tu apk. Pinchas y se ejecuta.**



- e. **Puedes crear un acceso directo en el escritorio a tu aplicación. En Windows 10 para que arrancara la aplicación me ha tocado reiniciar, pero funciona muy bien.**

- f. **Se abre como una aplicación más del sistema y se permite escalar la ventana.**

