



# Práctica 2: DISEÑO DE BOCETOS: Propuesta de App de negocio turístico





## Diseño de Interfaces de Usuario

**Grupo Labamba:**  
**Manuel Reina Alonso**  
**Alberto Martos Vela**

# Índice

<b>Feedback capture grid</b>	<b>3</b>
<b>Matriz de tareas/usuarios</b>	<b>4</b>
<b>Arquitectura de información</b>	<b>5</b>
<b>Labelling</b>	<b>6</b>
<b>Bocetos</b>	<b>7</b>

# Feedback capture grid

<p><b>Interesante/relevante</b> </p> <ul style="list-style-type: none"> <li>-Alojamiento barato</li> <li>-Sitios ofrecidos para desconectar restaurante cocktail bar</li> <li>-Varios idiomas</li> </ul>	<p><b>Críticas constructivas</b> </p> <ul style="list-style-type: none"> <li>-Pocas actividades sociales</li> <li>-Falta de información acerca del parking</li> <li>-Falta hacia los servicios que ofrece</li> <li>-Hay dos páginas web para realizar la reserva te redirige a la otra web.</li> <li>-No encontramos opiniones de otros usuarios</li> </ul>
<p><b>Preguntas a partir de la experiencia</b> </p> <ul style="list-style-type: none"> <li>-¿El parking es gratis o pertenece al hotel?</li> <li>-¿Hay opiniones de otras personas que se hayan hospedado anteriormente?</li> <li>-¿Qué actividades podemos realizar?</li> </ul>	<p><b>Nuevas ideas</b> </p> <ul style="list-style-type: none"> <li>-Estaría bien un chat online para resolver dudas.</li> <li>-Añadir más idiomas disponibles a la web.</li> <li>-Implementar una búsqueda avanzada con distintos filtros de búsqueda.</li> <li>-Añadir una sección dentro de la página para ver valoraciones/opiniones de usuarios.</li> </ul>

## Propuesta de valor:

Crear nuevas actividades para los usuarios a realizar algunas dentro del hostel y otras fuera. Además de informar a los usuarios de estas actividades permitiéndoles ver cuando se organizan estas para permitirles saber cuándo deberían acudir al hostel para participar en ellas. Implementar un sistema de valoraciones para los clientes en el que puedan dejar su valoración con texto y un nivel de puntuación del 1 al 5 con estrellas, además los demás clientes puedan decir si esa valoración les resultó útil o no.

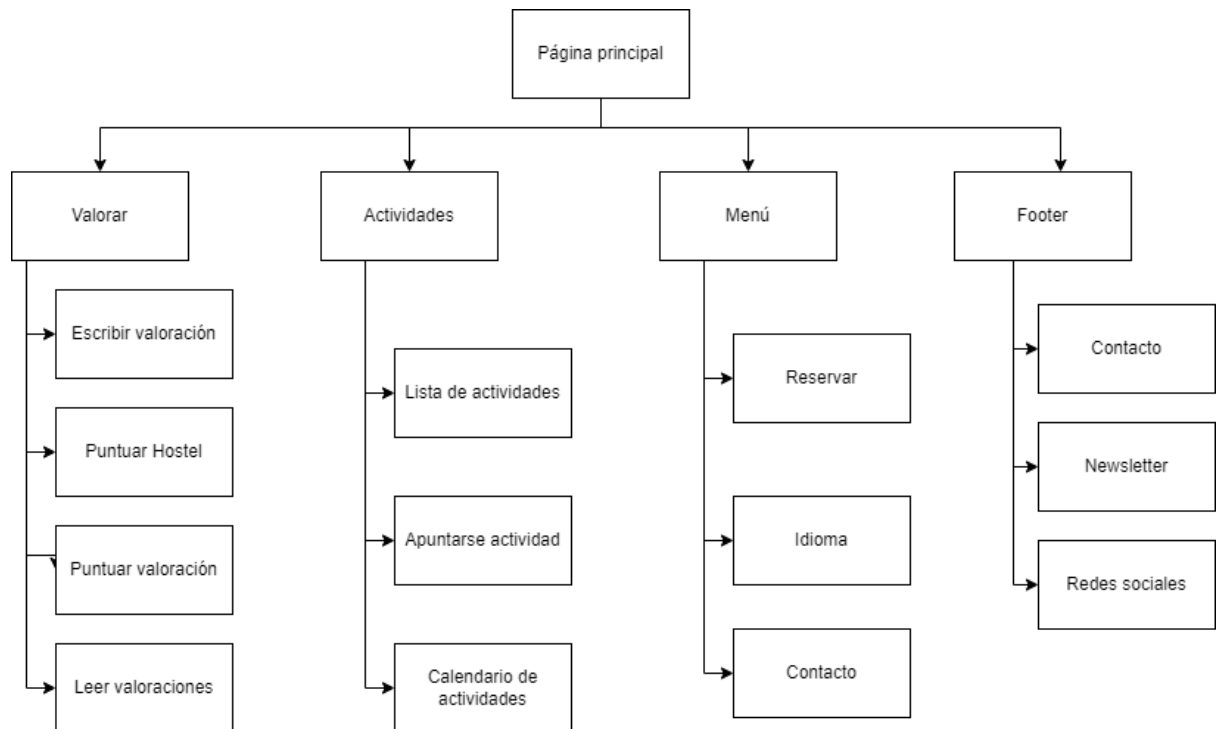


## Matriz de tareas/usuarios









Preguntar si hay que añadir la propuesta de valor

Grupo de usuarios/tarea	No alojados	Alojados en grupo	Alojados solitarios
Realizar una valoración	L	M	M
Buscar actividades	M	M	H
Leer valoraciones	M	H	H
Apuntarse a actividades	M	L	H
Consulta de fecha de actividades	H	M	H

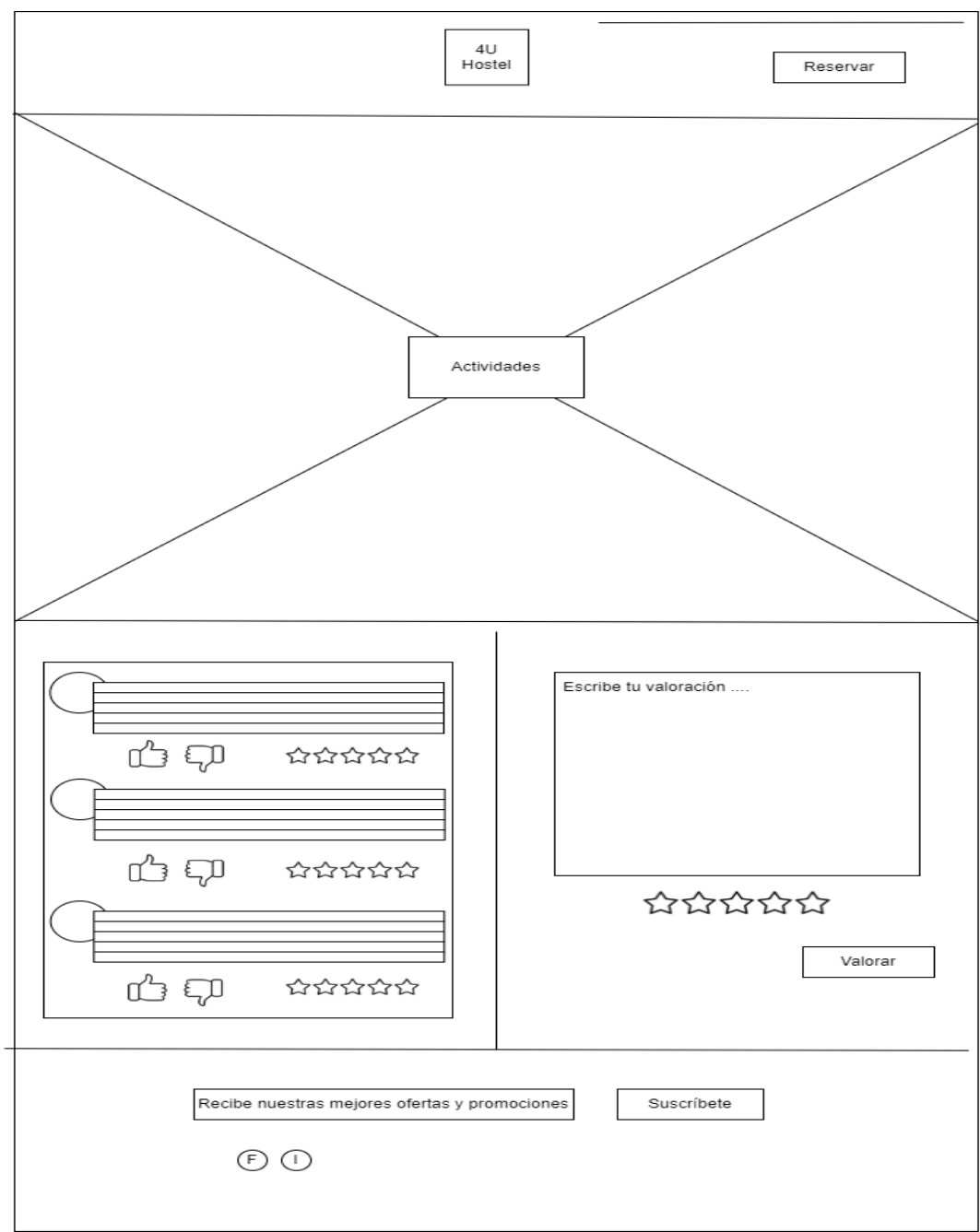
# Arquitectura de información



# Labelling

	Lleva a la página principal del Hostel
	Permite al usuario escribir una valoración y publicarla en la web
	Permite al usuario valorar el Hostel de una manera más gráfica e intuitiva
Botón apuntarse a actividad	Una vez seleccionada una actividad, permite al usuario apuntarse a ella para su realización
	Nos muestra el calendario de realización de actividades por días
Botón de actividades	Botón que nos lleva a otra página con actividades próximas e información de ellas
	Botón que nos llevará a otra página para gestionar la reserva de alojamiento en el Hostel
Botón con el idioma a elegir	Botón para seleccionar el idioma
	Botones para visitar las redes sociales del Hostel
	Botón para suscribirse y que nos lleguen notificaciones al correo de ofertas y promociones
	Puntuar valoración de un usuario para indicar si nos ha sido de ayuda

# Bocetos



[illegible]