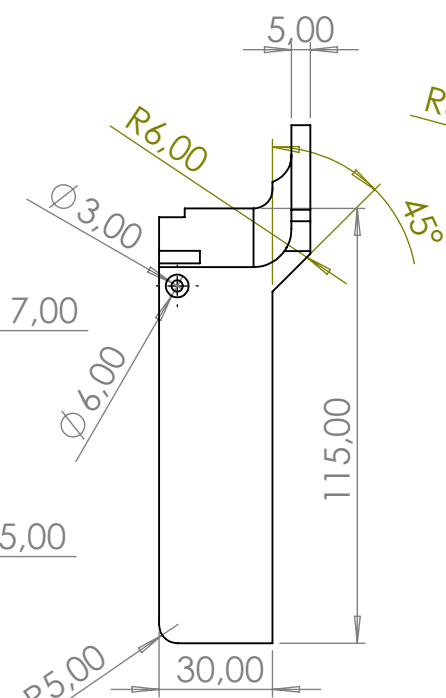
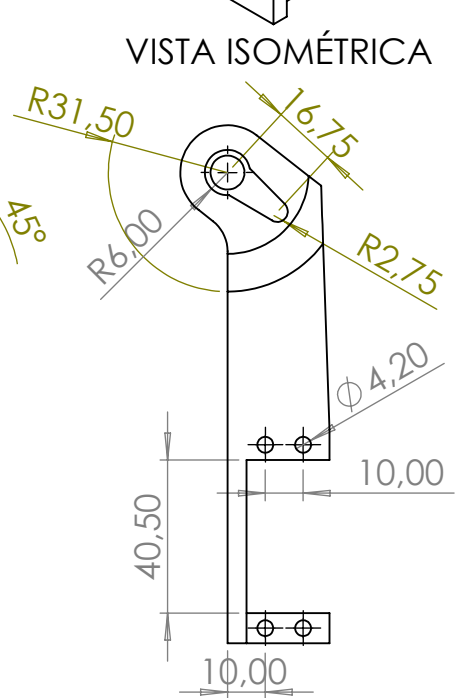


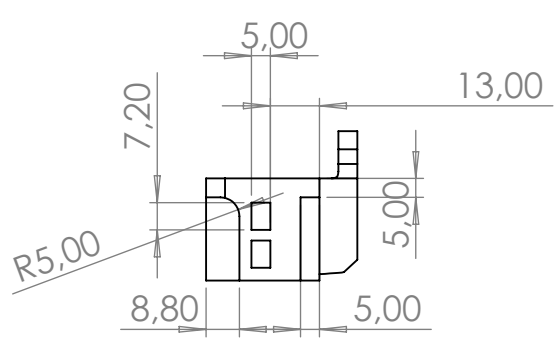
VISTA IZQUIERDA



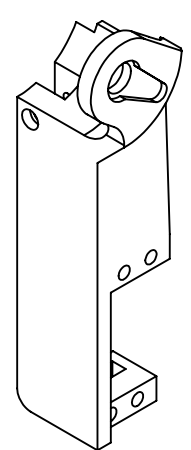
VISTA FRONTAL



VISTA DERECHA



VISTA INFERIOR



VISTA ISOMÉTRICA

SI NO SE INDICA LO CONTRARIO: LAS COTAS SE EXPRESAN EN MM ACABADO SUPERFICIAL: TOLERANCIAS: LINEAL: ANGULAR:		ACABADO:		REBARBAR Y ROMPER ARISTAS VIVAS		NO CAMBIE LA ESCALA		REVISIÓN	
TÍTULO:						N.º DE DIBUJO <b>FL_LEG_BASIC</b> A4			
MATERIAL:									
PESO:									
ESCALA:1:2									
HOJA 1 DE 1									