

TUTORIAL REGISTRASI ONLINE InnovateGO (NON PELANGGAN)

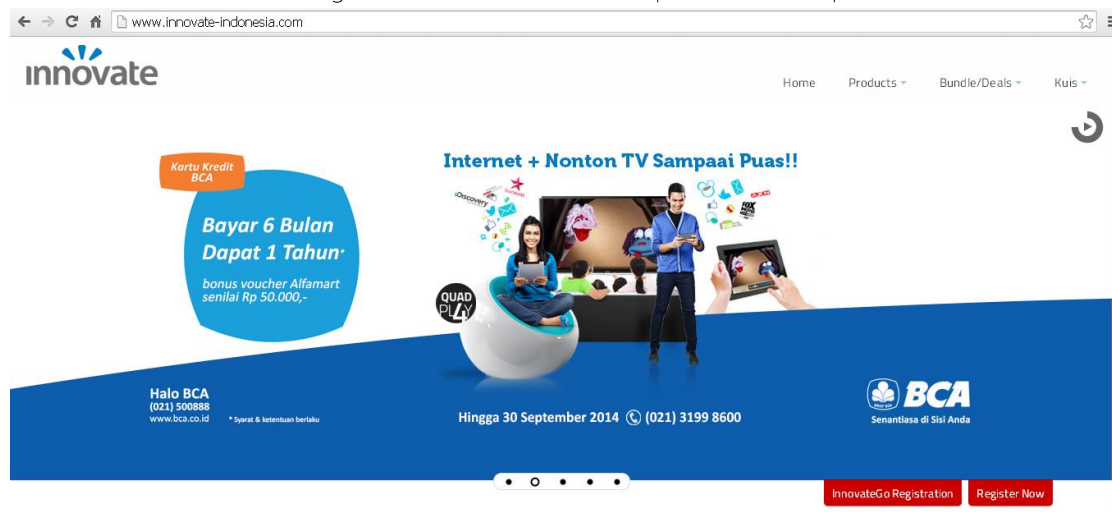
InnovateGO, gaya baru dalam menonton tayangan favorit, memberikan Anda pengalaman yang luar biasa dan membuat Anda menikmati acara TV kabel tanpa batas.

Bagi Anda yang sudah berlangganan layanan TV kabel Innovate dapat langsung menggunakan username dan password yang telah diberikan sejak awal instalasi di rumah. Bagi yang belum berlangganan, gaya baru dalam menonton tayangan favorit ini tetap dapat dinikmati. Namun, registrasi online perlu dilakukan.

Lakukan beberapa langkah registrasi di bawah ini untuk mendapatkan username dan password dan dapatkan pengalaman baru dalam menyaksikan saluran-saluran TV kabel terbaik yang kami berikan.

Cara melakukan registrasi online khusus non pelanggan Innovate:

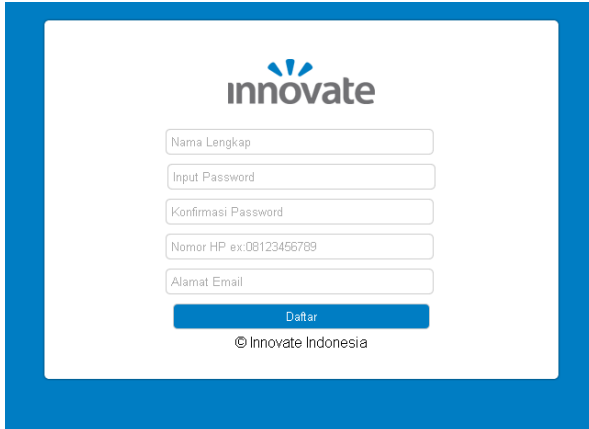
1. Kunjungi website kami di www.innovate-indonesia.com.
2. Klik tombol InnovateGO Registration berwarna merah pada laman depan.



3. Lalu klik DAFTAR.



- Selanjutnya akan muncul form pendaftaran yang meminta Anda untuk memberikan info profil.

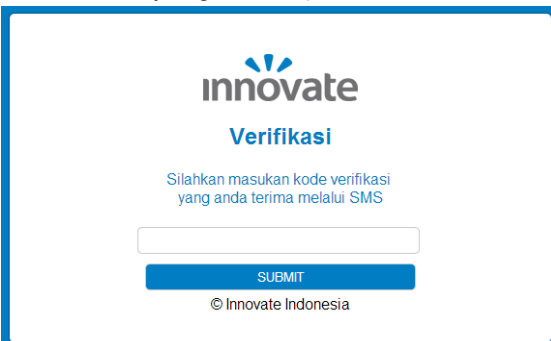
A registration form with the Innovate logo at the top. It contains five input fields: 'Nama Lengkap', 'Input Password', 'Konfirmasi Password', 'Nomor HP ex: 08123456789', and 'Alamat Email'. Below these fields is a blue 'Daftar' button and a copyright notice '© Innovate Indonesia'.

Semua field bersifat mandatory yang berarti wajib diisi, tidak boleh dikosongkan. Proses registrasi tidak dapat dilanjutkan bila masih ada field yang kosong.

- Setelah mengisi semua profil dengan benar, klik **DAFTAR**.
- SMS berisi kode verifikasi akan dikirimkan ke nomor ponsel yang telah Anda daftarkan pada tahap registrasi sebelumnya.



- Setelah menerima pesan tersebut, kembali ke laman website dan masukkan kode verifikasi registrasi InnovateGO yang tertera pada SMS.

A verification form with the Innovate logo at the top. Below the logo is the word 'Verifikasi' in blue. Underneath is a blue instruction: 'Silahkan masukan kode verifikasi yang anda terima melalui SMS'. There is a single input field for the code, followed by a blue 'SUBMIT' button. At the bottom is the copyright notice '© Innovate Indonesia'.

- Klik **SUBMIT**.
- Setelah selesai melakukan input kode verifikasi, notifikasi yang menyatakan registrasi telah selesai akan muncul dan username dan password akan dikirimkan ke email yang telah didaftarkan.



10. Cek inbox email Anda dan buka email yang telah dikirim oleh Admin InnovateGO.

Aktivasi InnovateGo

Admin InnovateGo [admin-innovatego@innovate-indonesia.com]

This message was sent with High importance.

Sent: Fri 8/29/2014 2:12 PM

To: [\[redacted\]@smpkharapan.com](#)

Yth can

Terimakasih telah melakukan proses registrasi untuk akun gratis dari InnovateGo.
Berikut ini adalah data login akun InnovateGo anda

Username : 92100001

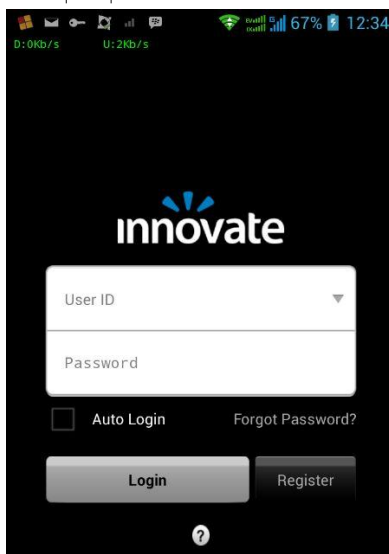
Password : [\[redacted\]](#)

Anda dapat menggunakan akun tersebut untuk login di aplikasi InnovateGo di perangkat anda

Terimakasih

Admin Innovate Go

11. Buka aplikasi InnovateGO pada ponsel atau tablet Anda dan masukkan username dan password yang terdapat pada email.



Kini Anda dapat langsung menikmati gaya baru menonton tayangan TV kabel Innovate kapan saja dan di mana saja melalui aplikasi InnovateGO.

Selamat menikmati saluran-saluran TV unggulan dan trailer-trailer film terbaru untuk memenuhi kepuasan Anda akan hiburan multimedia.

