



Total Transaksi

672,458

Total Profit

72.6B

Total Sales

321.2B

Jumlah Cabang

36.5B

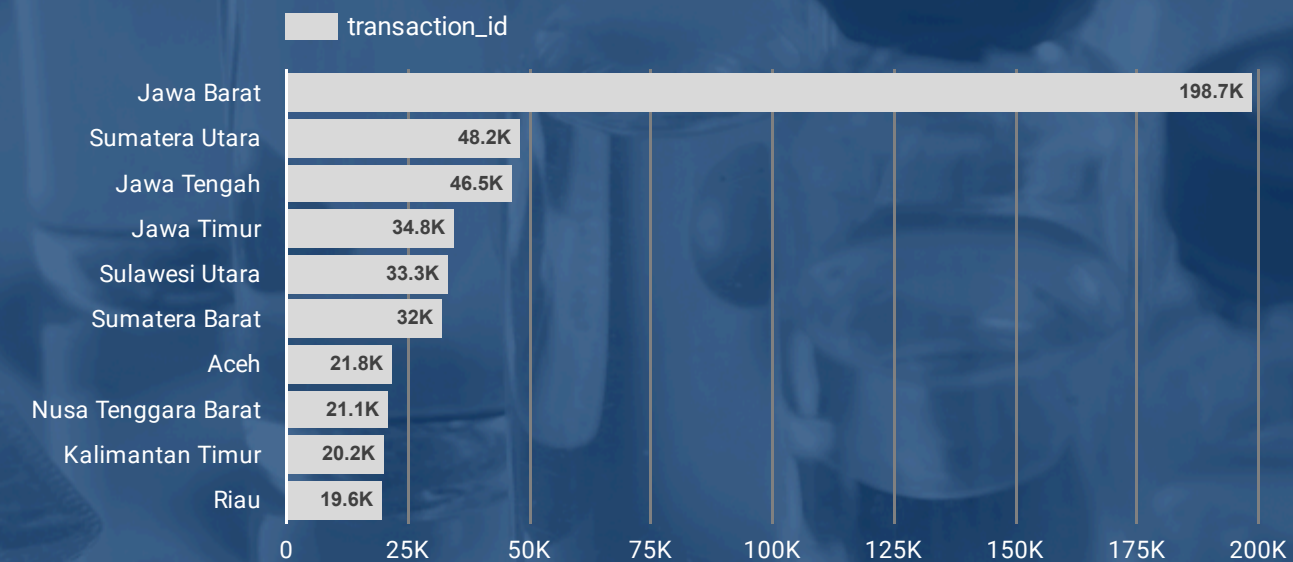
Jumlah Customer

264,601

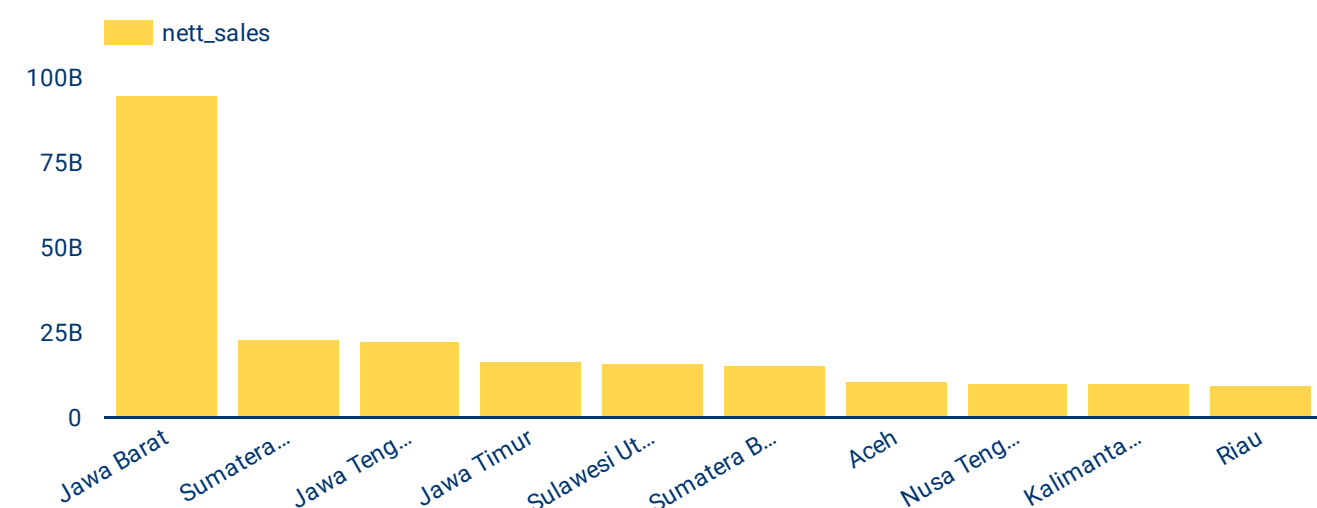
Distribusi Total Profit Kimia Farma di Seluruh Provinsi Indonesia



Top 10 Total Transaksi



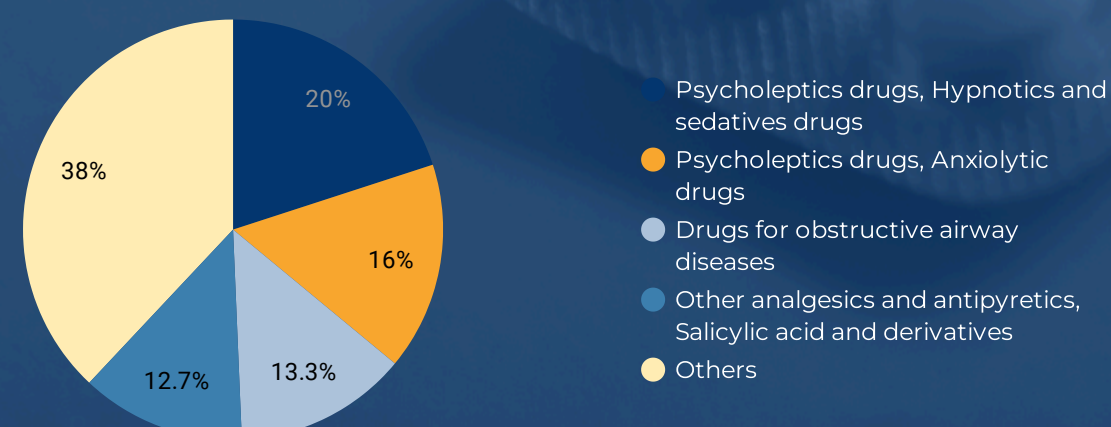
Top 10 Net Sales berdasarkan Cabang Provinsi



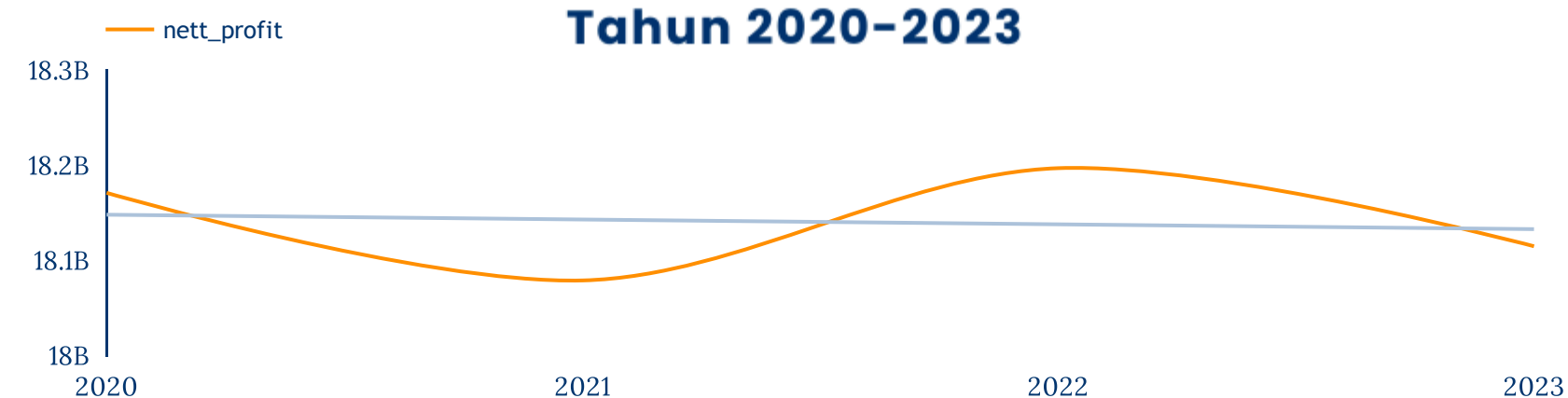
TOP 5 Rating Tertinggi, Transaksi Terbatas

	Provinsi	Transaksi ② ▲	Branch ① ▼
1.	Papua Barat	4	4.64
2.	Nusa Tenggara Timur	4	4.6
3.	Gorontalo	4	4.54
4.	Bangka Belitung	4	4.53
5.	Maluku	4.01	4.52

TOP 5 Produk Terlaris



Tren Perbandingan Pendapatan Kimia Farma Tahun 2020-2023



WELCOME TO OUR
KIMIA FARMA
INFORMATION MENU

ID Transaksi

Select date range

Provinsi

Type to search

- ☒ Jawa Barat
- ☒ Sumatera Utara
- ☒ Jawa Tengah
- ☒ Jawa Timur
- ☒ Sulawesi Utara
- ☒ Sumatera Barat

Nama Cabang

Type to search

- ☒ Kimia Farma - Apotek
- ☒ Kimia Farma - Klinik & Ap...
- ☒ Kimia Farma - Klinik-Apot...

CLICK HERE FOR
MORE INFORMATION

PPT

GIT HUB