



# **Aplikasi Web Café**

**(Déjà vu café & Resto)**

**Disusun oleh:**

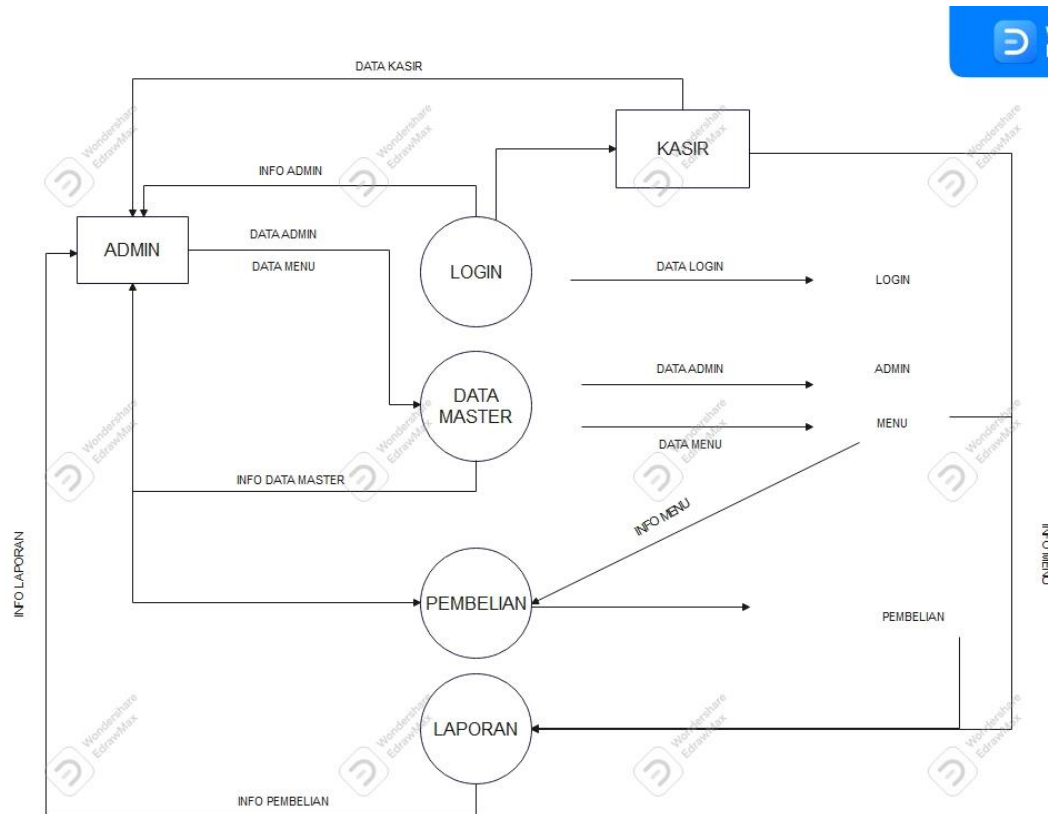
**1. Aldi Irfan Laia (198160043)**

**2. Farhan Darkani (198160025)**

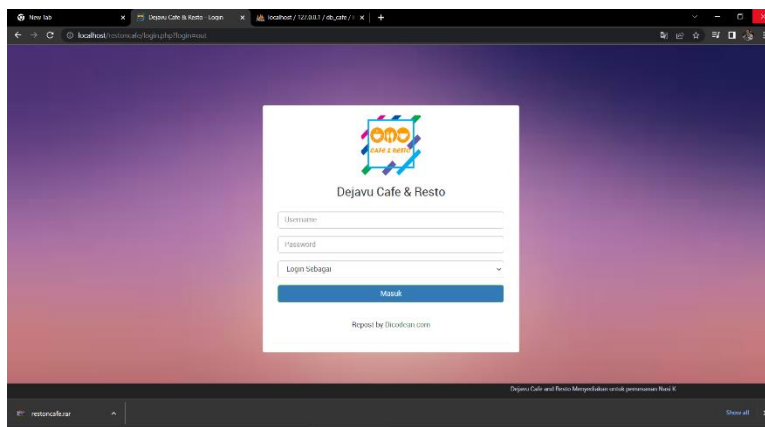
**3. Pinkan Aulia (198160011)**



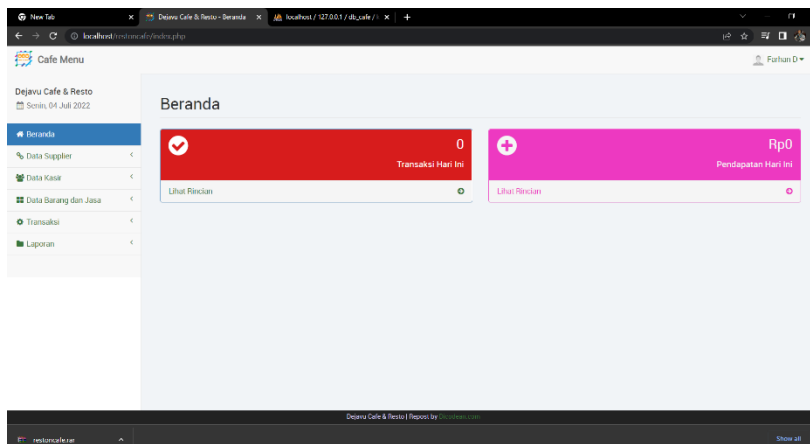
# 1. FLOWCHART



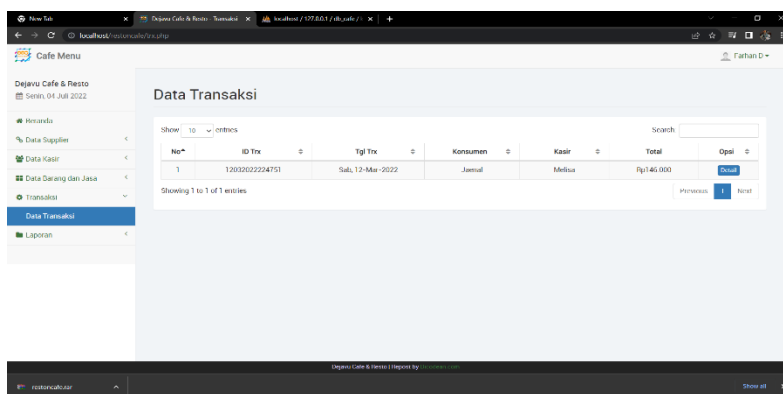
# 2. USER INTERFACE APLIKASI



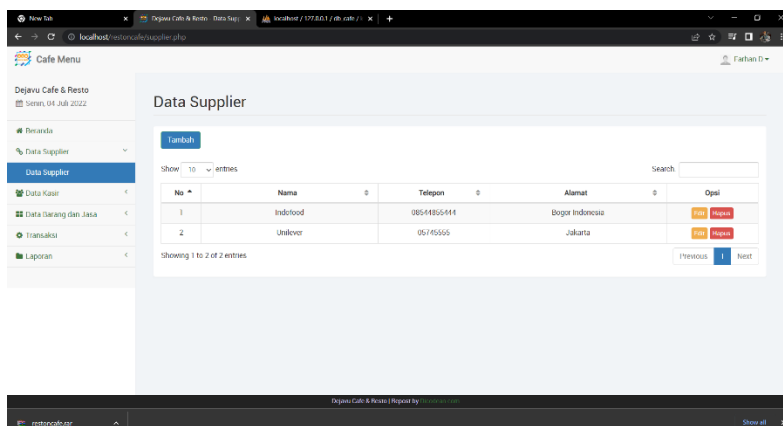
halaman login



halaman beranda admin



halaman data transaksi



Halaman data supplier

**Data Kasir**

Tambah

Show 10 entries

Search

No	Nama	Telepon	Username	Password	Foto	Opsi
1	Aldi Irfan	081377831212	aldi	irfan		<a href="#">Edit</a> <a href="#">Hapus</a>
2	Melisa	0210181928	melisa	123		<a href="#">Edit</a> <a href="#">Hapus</a>

Showing 1 to 2 of 2 entries

Previous 1 Next

Dejavu Cafe & Resto | Report by: indrawati

Halaman data kasir

**Data Barang Masuk**

Tambah

Show 10 entries

Search

No	ID Trx	Nama	Jumlah	Tgl. Masuk	Supplier	Keterangan	Opsi
1	2237451202022	Ayam Bakar pedas	20	Sab, 12-Mar-2022	Indofood	ayam bakar	<a href="#">Edit</a> <a href="#">Hapus</a>
2	2239001202022	Nasi Bakar	10	Sab, 12-Mar-2022	Indofood	Nasi	<a href="#">Edit</a> <a href="#">Hapus</a>
3	2238081202022	Juice Mangga	12	Sab, 12-Mar-2022	Unilever	Anelka juice	<a href="#">Edit</a> <a href="#">Hapus</a>
4	2238251202022	Kopi Americano	10	Sab, 12-Mar-2022	Unilever	Kopi seduh Americano	<a href="#">Edit</a> <a href="#">Hapus</a>
5	2238451202022	Kopi Espresso	12	Sab, 12-Mar-2022	Unilever	Kopi seduh	<a href="#">Edit</a> <a href="#">Hapus</a>

Showing 1 to 5 of 5 entries

Previous 1 Next

Dejavu Cafe & Resto | Report by: indrawati

Halaman data barang masuk

**Data Barang**

Tambah

Show 10 entries

Search

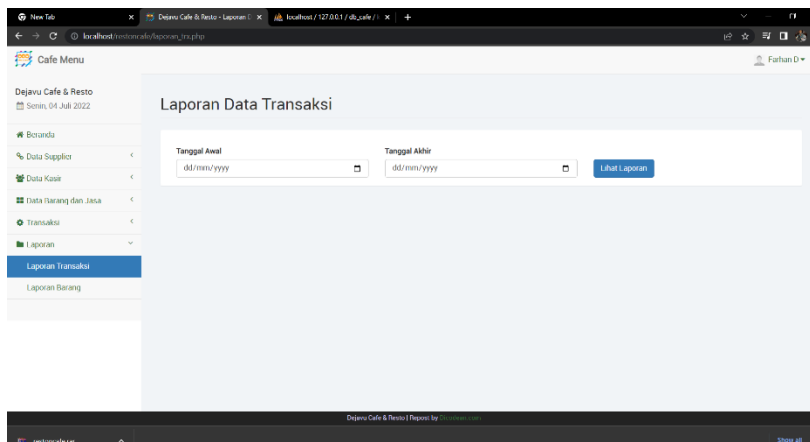
No	Nama	Stok	Harga	Keterangan	Opsi
1	Ayam Bakar pedas	18	Rp50.000	ayam bakar	<a href="#">Edit</a> <a href="#">Hapus</a>
2	Juice Mangga	10	Rp8.000	Anelka juice	<a href="#">Edit</a> <a href="#">Hapus</a>
3	Kopi Americano	10	Rp15.000	Kopi seduh Americano	<a href="#">Edit</a> <a href="#">Hapus</a>
4	Kopi Espresso	12	Rp14.000	Kopi seduh	<a href="#">Edit</a> <a href="#">Hapus</a>
5	Nasi Bakar	8	Rp15.000	Nasi	<a href="#">Edit</a> <a href="#">Hapus</a>

Showing 1 to 5 of 5 entries

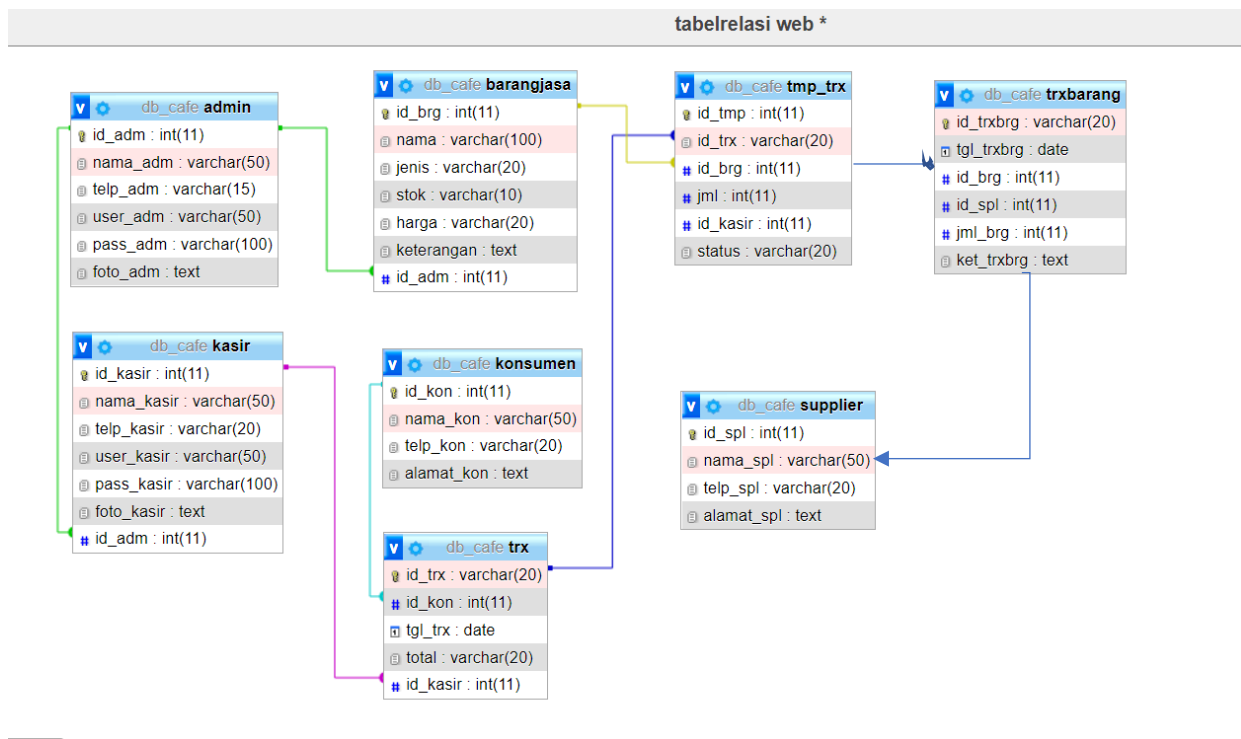
Previous 1 Next

Dejavu Cafe & Resto | Report by: indrawati

Halaman data barang

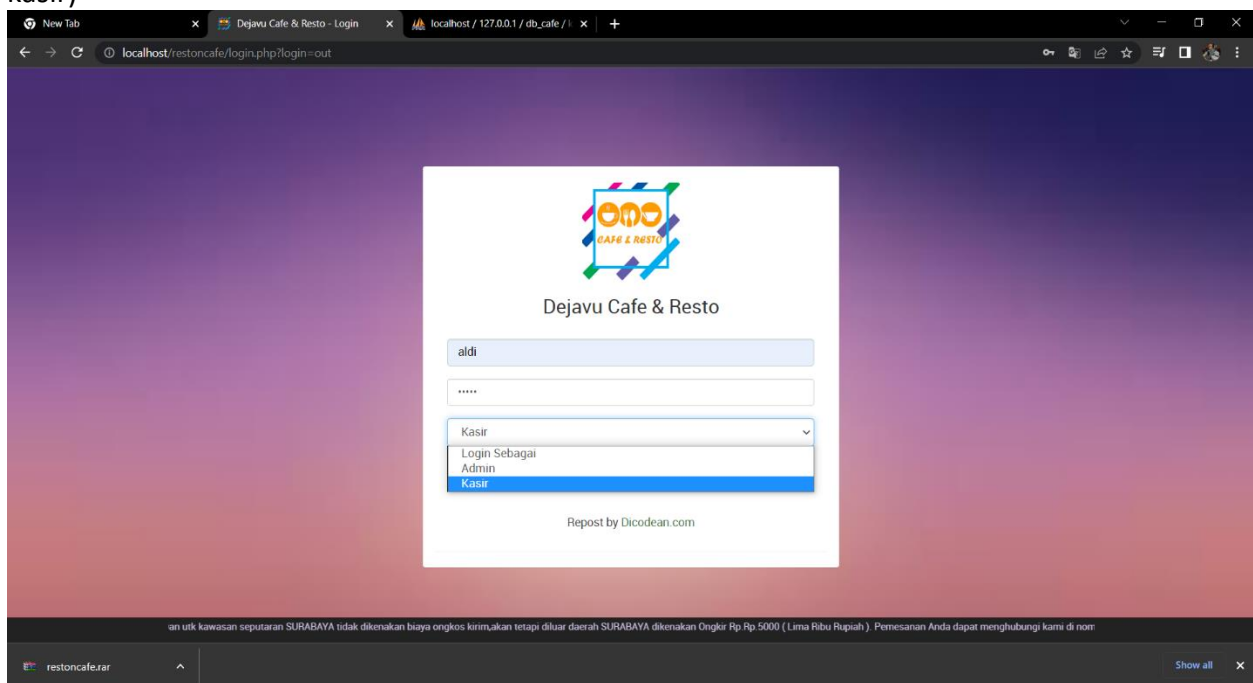


### 3. RELASI ANTAR TABEL

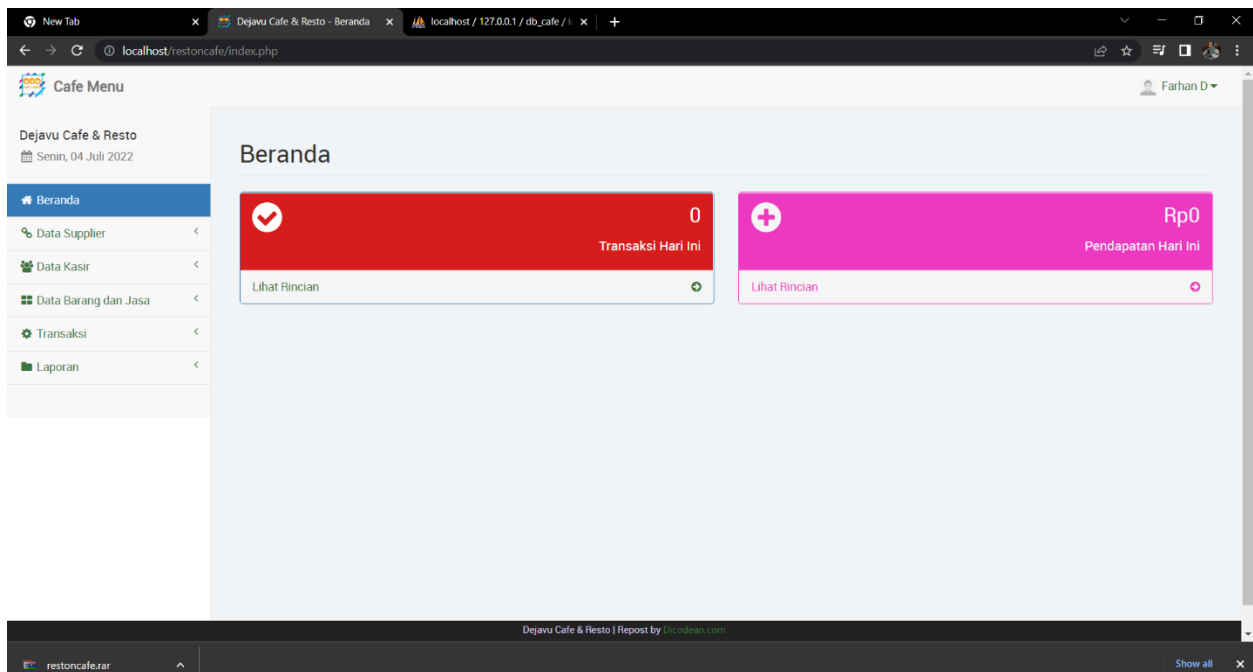


## 4. MANUAL BOOK

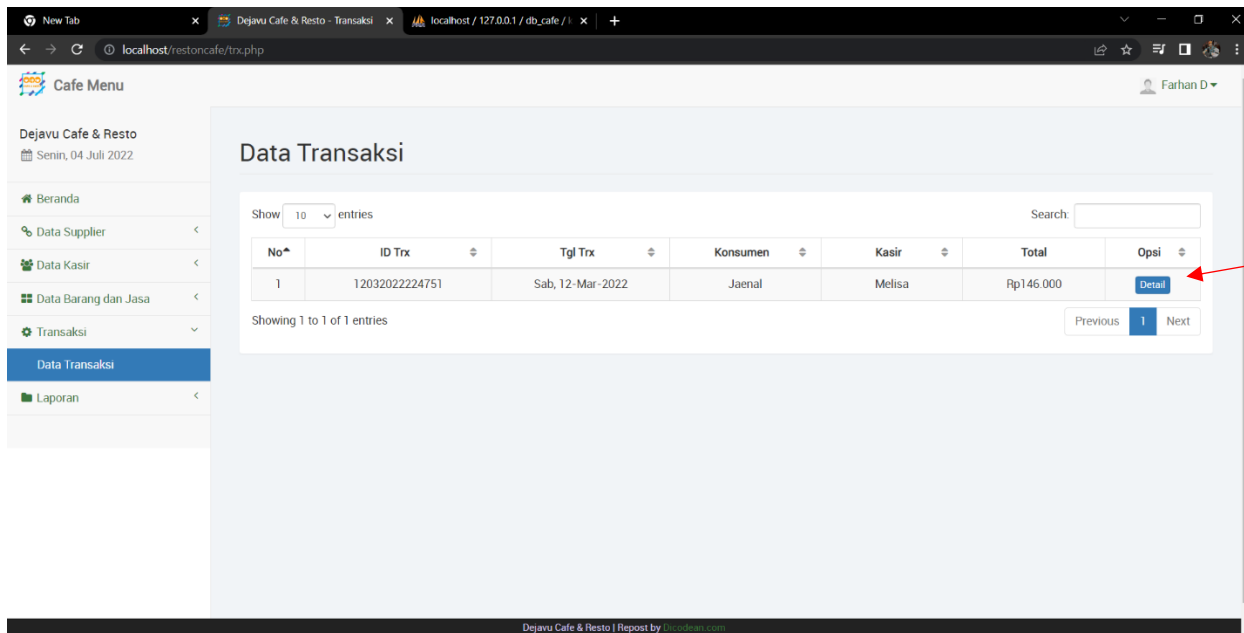
Ini merupakan halaman login dimana user dibagi 2 bagian yang bisa mengakses web(admin & kasir)



kemudian mengkil tombol “login” untuk login



Ini merupakan laman beranda bagi admin dimana akan muncul berapa jumlah transaksi pada hari tersebut dan total pendapatan juga.



di laman transaksi kita bisa melihat detail transaksi dengan mengklik tombol detail di bagian paling kanan yang mana ketika di klik, akan muncul tampilan seperti berikut

The screenshot shows a web application interface for 'DEJAVU CAFE & RESTO SURABAYA'. A modal window titled 'Detail Transaksi' is displayed in the center. The modal contains transaction details and a table of items.

**DEJAVU CAFE & RESTO**  
SURABAYA  
Telp: (031) 222222

**Detail Transaksi**

ID. Transaksi : 12032022224751  
Tanggal : Sab, 12-Mar-2022  
Konsumen : Jaenal  
Kasir : Melisa

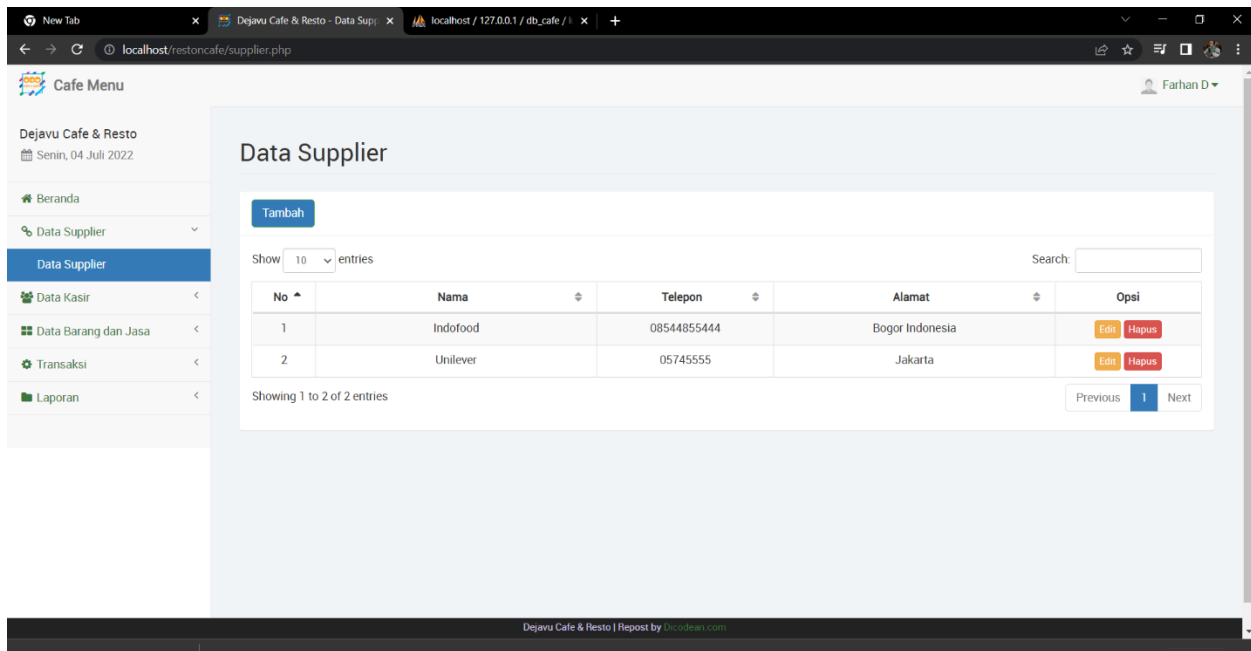
No	Nama Barang/Jasa	Jumlah	Harga Satuan	Total
1	Ayam Bakar pedas	2	Rp50.000	Rp100.000
2	Juice Mangga	2	Rp8.000	Rp16.000
3	Nasi Bakar	2	Rp15.000	Rp30.000
<b>Total</b>				<b>Rp146.000</b>

Buttons: [Cetak](#) [Close](#)

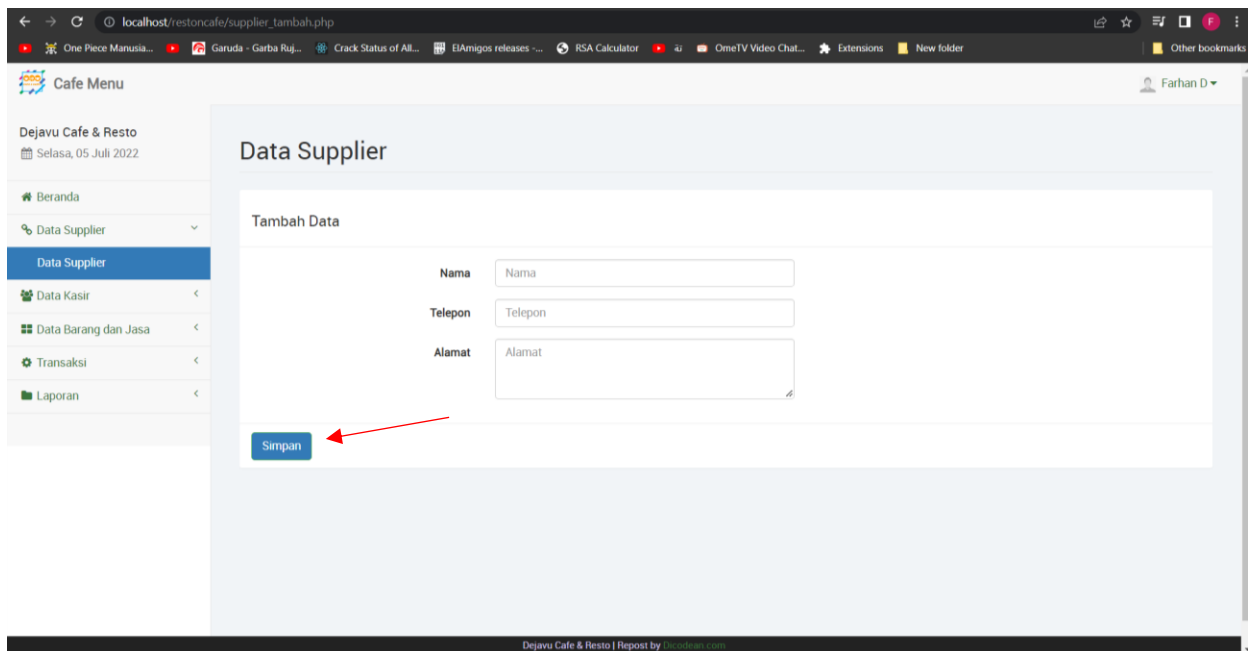
The background shows a sidebar menu with options like 'Beranda', 'Data Supplier', 'Data Kasir', 'Data Barang dan Jasa', 'Transaksi', 'Data Transaksi', and 'Laporan'. The main area on the right has a search bar and a summary section showing 'Total Rp146.000' and a 'Detail' button.

kita bisa mencetak transaksi tersebut

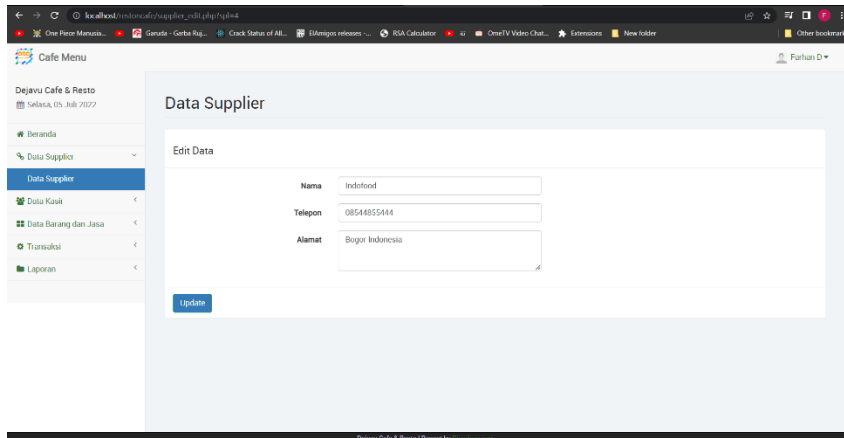




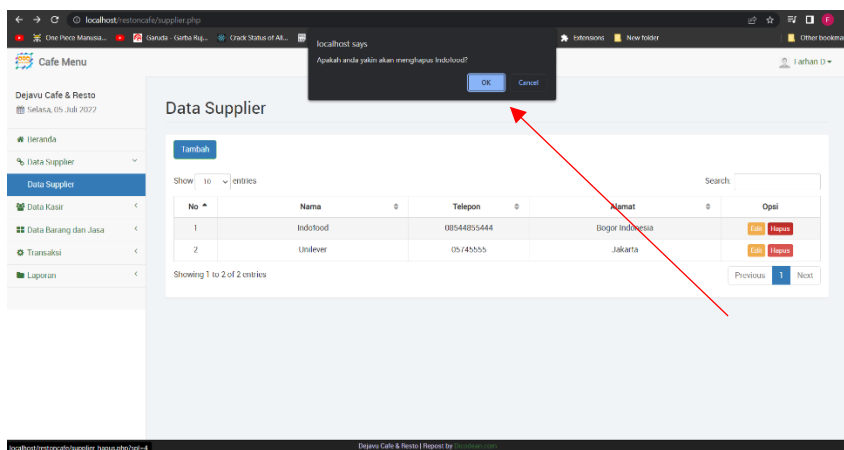
berikut adalah laman data supplier dimana kita bisa melihat jumlah supplier, mencari & menambah sekaligus mengubah data tersebut. Ketika tombol tambah diklik maka akan muncul tampilan seperti



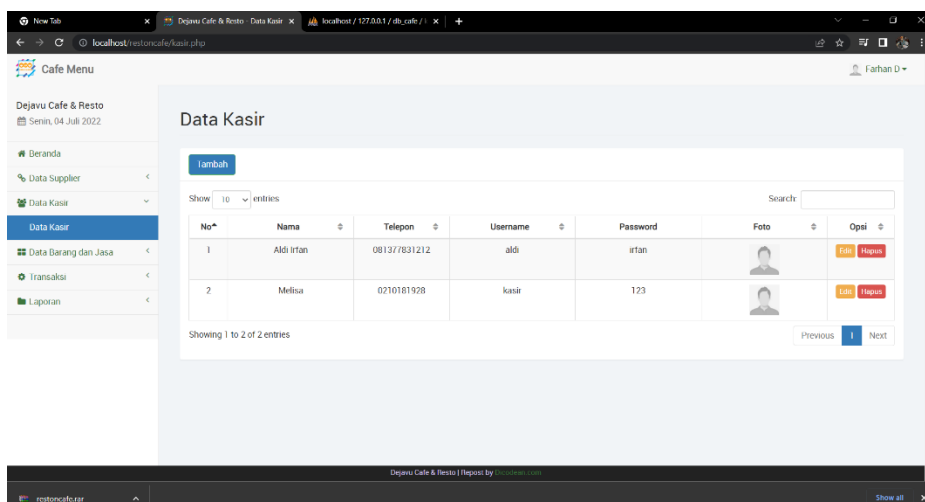
setelah data supplier diisi klik tombol simpan, maka data akan disimpan. Tapi jika tombol ubah dan hapus yang diklik



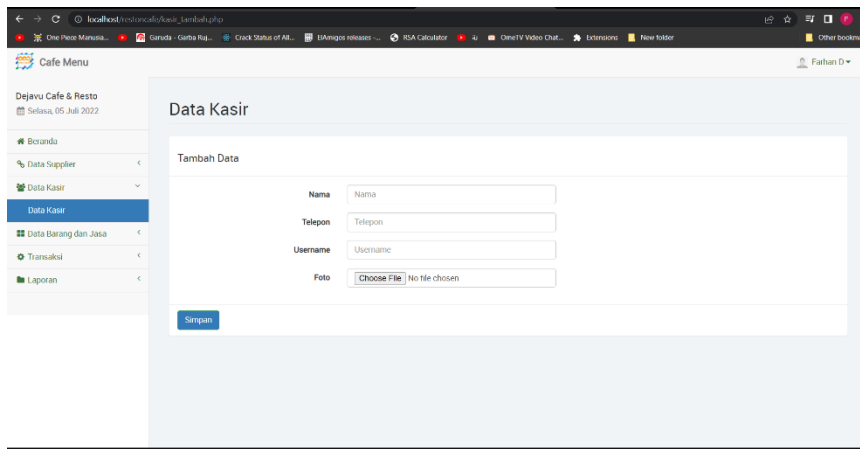
laman yang muncul ketika tombol edit diklik, maka kita bisa mengubah data supplier yang dipilih



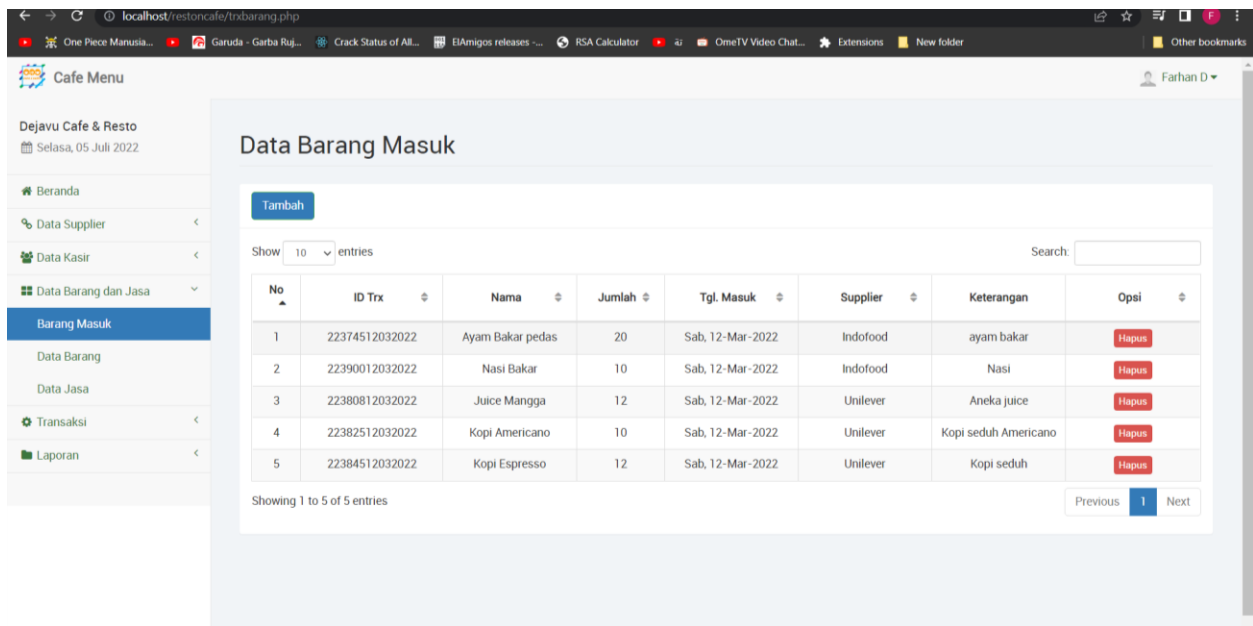
ketika tombol hapus ditekan maka akan muncul tanda pop up diatas laman



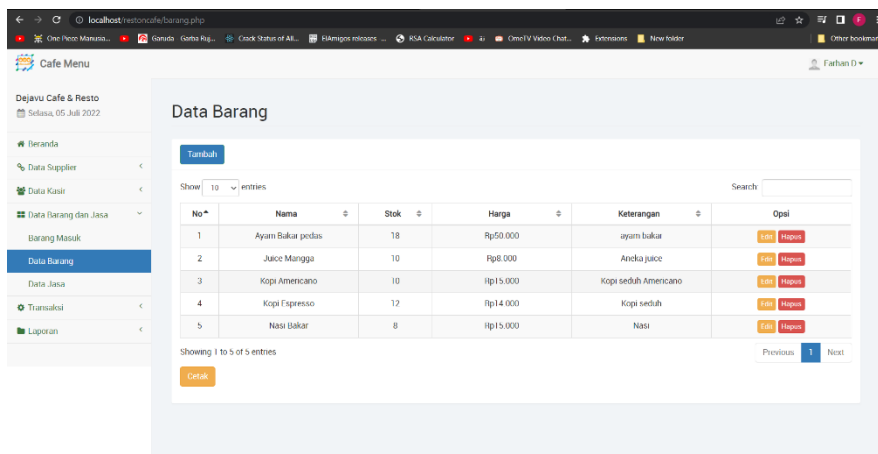
dilaman data kasir kita bisa mengubah,menambah mencari & menghapus data kasir



di laman tambah data kasir kita bisa mengisi data dan memasukkan foto kasir . kemudian klik “simpan”

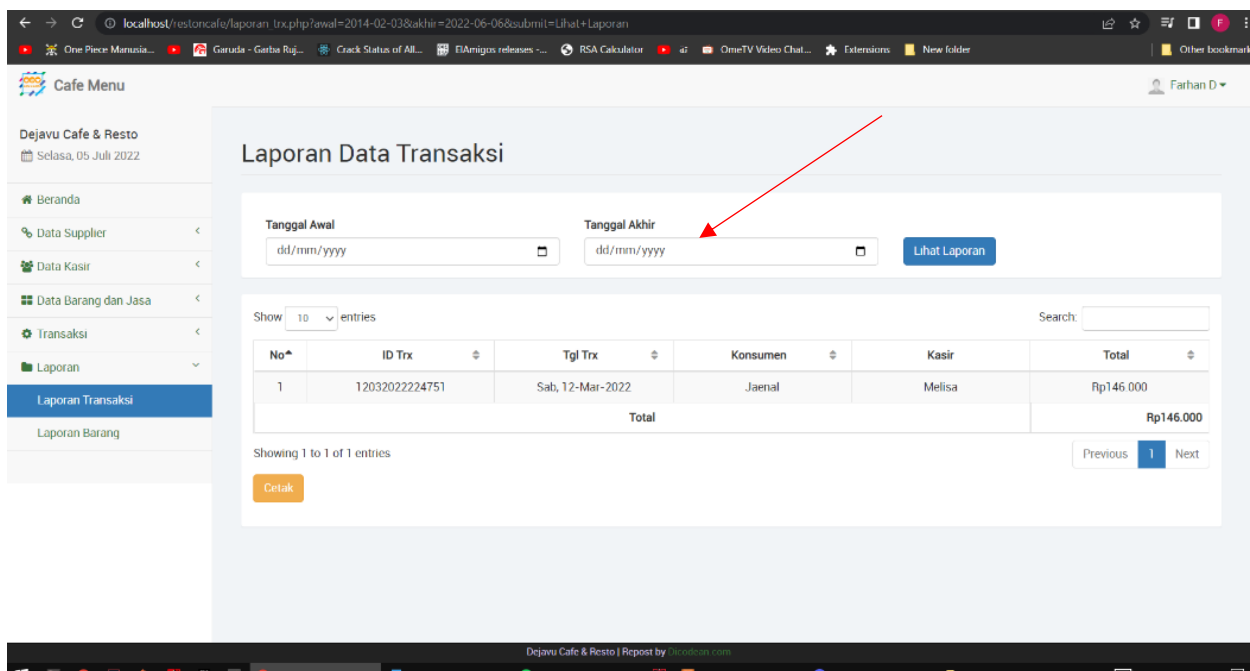
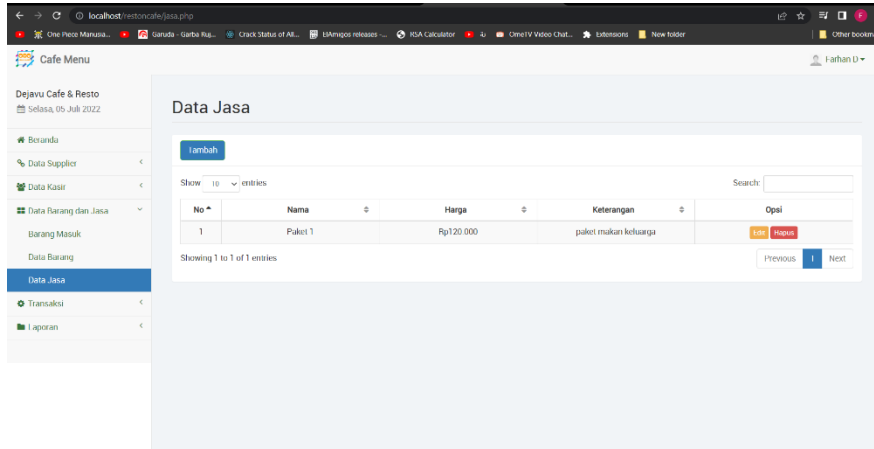


Dilaman data barang masuk kita bisa mencari,menambah dan menghapus data barang masuk



Dilaman data barang kita bisa mencari,menghapus menambah dan menghapus data barang .

Dilaman data jasa kita bisa mencari,menghapus menambah dan menghapus data jasa .



dilaman laporan data transaksi kita bisa melihat jumlah transaksi yang sudah dilakukan dengan menginput tanggal awal transaksi sampai tanggal yang ingin dilihat (tanggal akhir). Dan klik tombol “Lihat Laporan” akan muncul tampilan data transaksi yang terjadi selang waktu tanggal yang telah diinput. Dan kita bisa mencetak laporan tersebut dengan mengklik tombol “cetak”

localhost/restoncafe/laporan\_brg.php?awal=2015-12-04&akhir=2022-05-06&submit=Lihat+Laporan

Dejavu Cafe & Resto  
Selasa, 05 Juli 2022

- Beranda
- Data Supplier
- Data Kasir
- Data Barang dan Jasa
- Transaksi
- Laporan
  - Laporan Transaksi
  - Laporan Barang

## Laporan Data Barang Masuk

Tanggal Awal: dd/mm/yyyy Tanggal Akhir: dd/mm/yyyy [Lihat Laporan](#)

Show 10 entries Search:

No	ID Trx	Tgl Trx	Supplier	Barang	Jumlah
1	22390012032022	Sab, 12-Mar-2022	Indofood	Nasi Bakar	10
2	22384512032022	Sab, 12-Mar-2022	Unilever	Kopi Espresso	12
3	22382512032022	Sab, 12-Mar-2022	Unilever	Kopi Americano	10
4	22380812032022	Sab, 12-Mar-2022	Unilever	Juice Mangga	12
5	22374512032022	Sab, 12-Mar-2022	Indofood	Ayam Bakar pedas	20

Showing 1 to 5 of 5 entries

[Cetak](#) [Previous](#) [1](#) [Next](#)

dilaman laporan data barang masuk kita bisa melihat jumlah total barang yang masuk dengan menginput tanggal awal transaksi sampai tanggal yang ingin dilihat (tanggal akhir). Dan klik tombol “Lihat Laporan” akan muncul tampilan data barang yang masuk selang waktu tanggal yang telah diinput. Dan kita bisa mencetak laporan tersebut dengan mengklik tombol “cetak”