

User Manual Book

Digital System Dana Pensiun Pegadaian

Web Version – Mobile

Prepared For

Dana Pensiun Pegadaian (DAPEN)

Submitted by

PT. Kalacakra Teknologi (Cakratech)

Document Information

Project Name:	Digital System Dana Pensiun Pegadaian		
Prepared By:	Olivia Rahmadhani	Document Version No:	1
Title:	User Manual Book Mobile	Document Version Date:	
Reviewed By:	Kiky Riniftiani	Review Date:	September 2021

Distribution List

From	Date	Phone/Fax/Email
PT. Kalacakra Teknologi	September 2021	(021) - 27899949
To		Phone/Fax/Email
Dana Pensiun Pegadaian	September 2021	(021) 22081044

Version History

Ver. No.	Ver. Date	Prepared By	Reviewed By	Description	Filename
1.0	September 2021	Olivia Rahmadhani		First Version	DAPEN-Digisys-User-Manual-Mobile-20210917.docx

Table of Contents

Document Information	2
Table of Contents.....	3
1 Install Aplikasi.....	4
1.1 Android	4
1.2 iOS Apple	4
2 Menjalankan Aplikasi	5
2.1 Bagian 2 – Main Menu	6
2.2.1 Aktivasi Akun	6
2.2.2 OTP	6
2.2.3 Forgot Password.....	7
2.2.4 Home.....	7
2.2.4.1 Data Saldo	8
2.2.4.2 Data Iuran.....	8
2.2.4.3 Klaim Manfaat Pensiun.....	9
2.2.4.4 Informasi Program.....	9
2.2.4.5 Pengkinian Data.....	10
2.2.4.6 Simulasi	10
2.2.5 Data Saldo	11
2.2.6 Data Iuran	11
2.2.7 Pengajuan Klaim	12
2.2.8 Info Program	12
2.2.8.1 Program Pensiun Manfaat Pasti.....	12
2.2.8.2 Program Pensiun Iuran Pasti	13
2.2.9 Pengkinian Data.....	13
2.2.9.1 Status Perkawinan	13
2.2.9.2 Tanggungan Anak	14
2.2.9.3 No. Telp/ Handphone	15
2.2.9.4 Alamat Domisili	15
2.2.9.5 Rekening Bank	16
2.2.10 Simulasi Manfaat.....	16
2.2.11 Akun Saya	17
2.2.11 Pengaturan	18
2.2.12 Notifikasi	18
2.2.13 Proses Pensiun	19
3 Menjalankan Aplikasi	20
3.1 Aktivasi Akun	20
3.2 Login Aplikasi	23
3.3 Pengkinian Data	24
3.4 Simulasi Manfaat	26
3.5 Proses Pensiun.....	30

1 Install Aplikasi

Bagian ini akan menjelaskan tahapan/ langkah-langkah untuk mengunduh aplikasi pada platform Android dan iOS.

1.1 Android

Berikut cara mengunduh aplikasi.

- a. Ketuk pada ikon shortcut Play Store.



- b. Jika sudah berjalan, ketik DigiSys pada kolom pencarian.

****Capture****

- c. Ketuk pada DigiSys

****Capture****


- d. Ketuk pada tombol Install

****Capture****

1.2 iOS Apple

Berikut cara mengunduh aplikasi.

- a. Ketuk pada ikon shortcut App Store.



- b. Jika sudah berjalan, ketik DigiSys pada kolom pencarian.

****Capture****

- c. Ketuk pada DigiSys

****Capture****


- d. Ketuk pada tombol Install

****Capture****

2 Menjalankan Aplikasi

Bagian ini akan menjelaskan tahapan/ langkah-langkah untuk menjalankan aplikasi pada platform Android dan iOS.


Ketuk pada button aplikasi Digisys:



Akan muncul tampilan seperti berikut pada saat pertama kali aplikasi dijalankan:

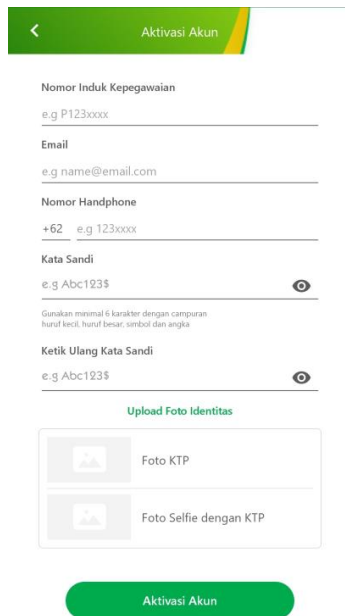


Berikut tampilan awal aplikasi Dapen Digisys:



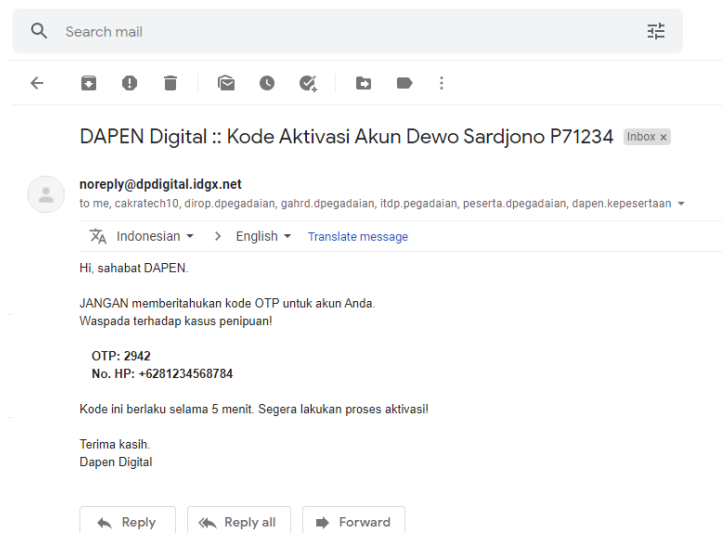
2.1 Bagian 2 – Main Menu

2.2.1 Aktivasi Akun



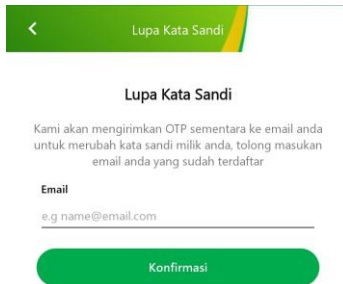
Merupakan menu yang berfungsi untuk melakukan proses aktivasi, untuk bisa masuk kedalam aplikasi Dapen Digsys.

2.2.2 OTP



Merupakan menu yang berfungsi untuk memasukkan kode OTP, yang di kirimkan ke email peserta yang ditautkan pada saat proses aktivasi.

2.2.3 Forgot Password



Lupa Kata Sandi

Kami akan mengirimkan OTP sementara ke email anda untuk merubah kata sandi milik anda, tolong masukan email anda yang sudah terdaftar

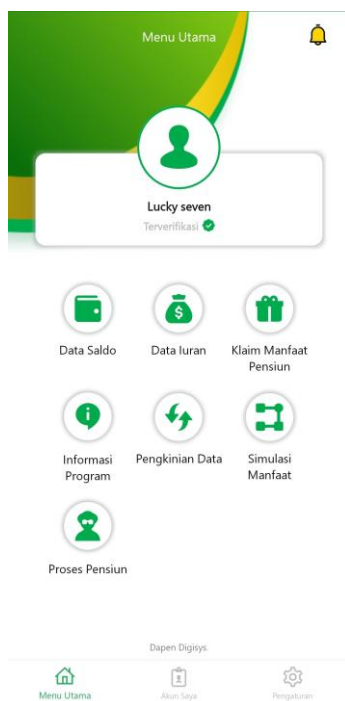
Email

e.g name@email.com

Konfirmasi

Merupakan menu yang berfungsi untuk mereset password, dengan memasukkan email yang terdaftar.

2.2.4 Home



Merupakan halaman awal, aplikasi ketika peserta sudah melakukan aktivasi ataupun login. Memperlihatkan seluruh menu yang ada di dalam aplikasi Dapen Digisys.

2.2.4.1 Data Saldo

<

Data Saldo

Nama

Lucky seven

ID Dana Pensiun

K664732

Tanggal Kerja Efektif

01 November 2004

Program Pensiun

PPMP

Saldo Iuran Peserta

173,000

Saldo Imbal Hasil

Rp. 0

Saldo Iuran Peserta Lainnya

0

Riwayat Iuran

August 2021

Jumlah Iuran

636,360

Tanggal Pembayaran

31 August 2021



Menu ini berfungsi untuk menampilkan data saldo peserta, serta riwayat iuran peserta yang sudah dilakukan by sistem Dapen Digisys.

2.2.4.2 Data Iuran

<

Data Iuran

Nama

Lucky seven

ID Dana Pensiun

K664732

Tanggal Kerja Efektif

01 November 2004

Program Pensiun

PPMP

Total Jumlah Iuran

636,360

Iuran Normal

Iuran Peserta Terakhir

173,000

Pembayaran Iuran

636,360

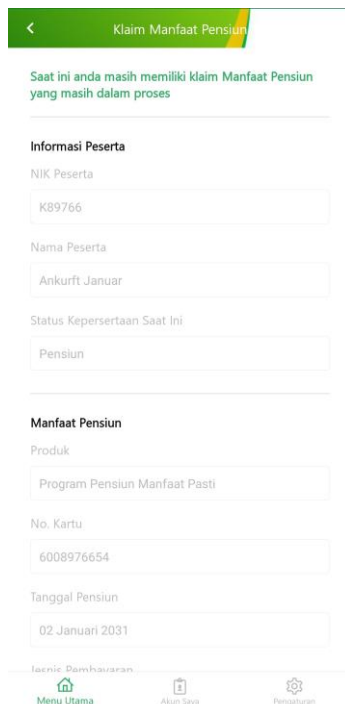
Status

Aktif



Menu ini menampilkan informasi tentang jumlah iuran perbulannya yang harus dilakukan oleh peserta.

2.2.4.3 Klaim Manfaat Pensiun



Menu ini berfungsi untuk mengajukan klaim MP yang dilakukan peserta.

2.2.4.4 Informasi Program



Menu ini berisikan tentang penjelsana dan penjabaran program program pensiun yang ada di dapen pegadaian.

2.2.4.5 Pengkinian Data

< Pengkinian Data

Nama Lucky seven
ID Dana Pensiun K664732
Tanggal Pengkinian -

Klik icon dibawah ini untuk memperbarui data sesuai kebutuhan

Status Perkawinan
☒ Kawin
Seven Eleven
☐ Duda/Janda Cerai
☐ Duda/Janda Meninggal

Lampirkan Foto KTP Istri/Suami untuk Status Kawin atau Photo Surat Cerai untuk Duda/Janda Cerai atau Foto Surat Kematian untuk Duda/Janda Meninggal

Upload File

Open Camera

Kirim

Menu Utama Akun Saya Pengaturan

Menu ini berfungsi untuk melakukan update data peserta berupa status kawin, data keluarga, alamat, nomor telepon, dan rekening yang bersangkutan

2.2.4.6 Simulasi

< Simulasi PPMP

Tanggal Perhitungan
12 September 2021

Nama
Lucky seven

Tanggal Lahir
10 June 1985

Tanggal Kepesertaan
02 October 2004

PHDP Terakhir
2865000.00

Tanggal Pensiun
11 June 2041

Hitung Manfaat Pensiun

Menu Utama Akun Saya Pengaturan

Seperti namanya, berfungsi untuk menghitung besaran manfaat pensiun yang di dapat untuk peserta aktif sebagai simulasi.

2.2.5 Data Saldo

Data Saldo

Nama: Ankurft Januar
ID Dana Pensiun: K89766
Tanggal Pensiun: 02 Januari 2031

Program Pensiun: PPMP

Saldo iuran Peserta: 250,000
Saldo Imbal Hasil: Rp. 0
Saldo iuran Peserta Lainnya: 0

Riwayat iuran

Agustus 2021
Jumlah iuran: 370,000
Tanggal Pembayaran: 31 Agustus 2021

Program Pensiun

PPMP ✓
PPMP-1

OK

Menu ini berfungsi untuk memilih data Program Pensiun, menampilkan jumlah saldo peserta dan riwayat iuran per program.

2.2.6 Data iuran

Data iuran

Nama: Lucky seven
ID Dana Pensiun: K664732
Tanggal Kerja Efektif: 01 November 2004

Program Pensiun: PPMP

Total Jumlah iuran: 636,360

iuran Normal

Iuran Peserta Terakhir: 173,000
Pembayaran iuran: 636,360
Status: Aktif

Program Pensiun

PPMP ✓
PPMP-1

OK

Menu ini berfungsi untuk memilih data Program Pensiun, menampilkan jumlah saldo peserta dan riwayat iuran per program

2.2.7 Pengajuan Klaim

Klaim Manfaat Pensiun

Saat ini anda masih memiliki klaim Manfaat Pensiun yang masih dalam proses

Informasi Peserta

NIK Peserta
K89766

Nama Peserta
Ankurft Januar

Status Kepersertaan Saat Ini
Pensiun

Manfaat Pensiun

Produk
Program Pensiun Manfaat Pasti

No. Kartu
6008976654

Tanggal Pensiun
02 Januari 2031

Klaim Manfaat Pensiun

Jenis Pembayaran
Sekaligus 100 %

Dana Pensiun Sekaligus
0

Dana Pensiun Bulanan
0

Informasi Rekening Pembayaran

No Rekening
88979872395237

Atas Nama
Ankurft Januar

Nama Bank
Pilih Bank

Cabang

Tinggalkan Pesan Klaim

Klaim Manfaat Pensiun

Dana Pensiun Bulanan
0

Informasi Rekening Pembayaran

No Rekening
88979872395237

Atas Nama
Ankurft Januar

Nama Bank
Pilih Bank

Cabang

Tinggalkan Pesan Klaim

Kembali

Menu ini berfungsi untuk memungkinkan peserta bisa mengklaim manfaat yang sedang diperoleh, peserta bisa mengajukan klaim, jika memenuhi syarat – syarat yang ada.

2.2.8 Info Program

2.2.8.1 Program Pensiun Manfaat Pasti

Program Manfaat Pasti

PROGRAM PENSIUN MANFAAT PASTI

PRODUK :
PPMP - PROGRAM PENSIUN MANFAAT PASTI

INFO PROGRAM


PPMP pada dasarnya adalah program pensiun selain PPIP. Besar manfaat pensiun didasarkan pada rumus yang ditetapkan di awal. Rumus manfaat pensiun umumnya dikaitkan dengan masa kerja. Risiko pengembangan dana PPMP umumnya ditanggung sepenuhnya oleh pemberi kerja. Namun, pendiri dapat menetapkan skema program pensiun yang memungkinkan pemberi kerja dan peserta menanggung risiko secara bersama-sama.

DOKUMEN YANG DAPAT DIDOWNLOAD
Belum Ada Data

Menu ini berfungsi untuk menampilkan informasi Program Pensiun Manfaat Pasti, beserta dokumen atau pdf yang bisa di lampirkan.

2.2.8.2 Program Pensiun Iuran Pasti

Program Iuran Pasti

 PROGRAM PENSIUN IURAN PASTI

PRODUK :
PPIP - Program Pensiun Iuran Pasti

INFO PROGRAM
PPIP adalah program pensiun dimana besar iuran pensiun ditetapkan di awal dan dicatat ke rekening masing-masing peserta. Hak manfaat pensiun peserta adalah akumulasi iuran dan hasil pengembangan. Dalam PPIP risiko pengembangan dana ditanggung sepenuhnya oleh peserta.

DOKUMEN YANG DAPAT DIDOWNLOAD
Belum Ada Data

[PPIP-1](#)
PPIP

Menu Utama

Akun Saya

Pengaturan

Menu ini berfungsi untuk menampilkan informasi Program Pensiun Iuran Pasti, beserta dokumen atau pdf yang bisa di lampirkan.

2.2.9 Pengkinian Data

2.2.9.1 Status Perkawinan

Pengkinian Data

NamaAnkurft Januar

ID Dana PensiunK89766

Tanggal Pengkinian-

Klik icon dibawah ini untuk memperbarui data sesuai kebutuhan

Status Perkawinan

Tanggungan Anak

No Telp/ Handphone

Alamat Domisili

Rekening Bank

Status Perkawinan

☒ Kawin

☐ Duda/Janda Cerai

☐ Duda/Janda Meninggal

Lampirkan Foto KTP Istri/Suami untuk Status Kawin atau Photo Surat Cerai untuk Duda/Janda Cerai atau Foto Surat Kematian untuk Duda/Janda Meninggal

Upload File

Kirim

Menu Utama

Akun Saya

Pengaturan

Menu ini berfungsi untuk melakukan perubahan data peserta, yang berhubungan dengan status peserta.

2.2.9.2 Tanggungan Anak

< Pengkinian Data

Nama Lucky seven
ID Dana Pensiun K664732
Tanggal Pengkinian -

Klik icon dibawah ini untuk memperbarui data sesuai kebutuhan

Status Perkawinan Tanggungan Anak No Telp/ Handphone Alamat Domisili Rekening Bank

Tanggungan Anak

Anak 1
Seven Tiwan
Tanggal Lahir 15 April 1980
Kelamin ☒ Laki-Laki ☐ Perempuan

Anak 2
Seven Titu
Tanggal Lahir 02 November 1982
Kelamin ☐ Laki-Laki ☒ Perempuan

Anak 3
Anak Ke 3
Tanggal Lahir Tanggal Lahir
Kelamin ☐ Laki-Laki ☐ Perempuan

Upload Foto Kartu Keluarga / Akta Kelahiran

Open Camera

Kirim

Menu Utama Akun Saya Pengaturan

Menu ini berfungsi untuk mengubah data peserta dibagian tab tanggungan anak.

2.2.9.3 No. Telp/ Handphone

The screenshot shows the 'Pengisian Data' (Data Entry) screen. At the top, there is a green header with a back arrow and the text 'Pengisian Data'. Below the header, the user's name 'Lucky seven' and ID 'K664732' are displayed. A section titled 'Klik icon dibawah ini untuk memperbarui data sesuai kebutuhan' (Click the icon below to update the data as needed) contains five icons: 'Status Perkawinan' (Marital Status), 'Tanggungan Anak' (Child Dependents), 'No Telp/ Handphone' (Phone Number), 'Alamat Domisili' (Residential Address), and 'Rekening Bank' (Bank Account). The 'No Telp/ Handphone' section is active, showing a 'Nomor Telp' (Phone Number) field with the value 'No Telp' and a 'Nomor Handphone' (Mobile Number) field with the value '081255667788'. A green 'Kirim' (Send) button is at the bottom. The bottom navigation bar includes 'Menu Utama' (Main Menu), 'Akun Saya' (My Account), and 'Pengaturan' (Settings).

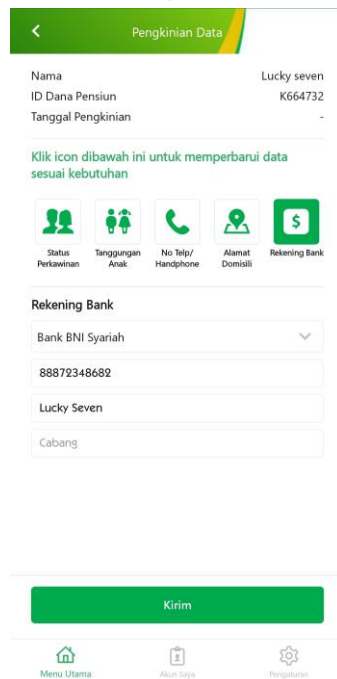
Menu ini berfungsi untuk mengubah data peserta dibagian tab nomor telepon yang di tautkan peserta sebelumnya atau pada saat tahap aktivasi.

2.2.9.4 Alamat Domisili

The screenshot shows the 'Pengisian Data' (Data Entry) screen. At the top, there is a green header with a back arrow and the text 'Pengisian Data'. Below the header, the user's name 'Lucky seven' and ID 'K664732' are displayed. A section titled 'Klik icon dibawah ini untuk memperbarui data sesuai kebutuhan' (Click the icon below to update the data as needed) contains five icons: 'Status Perkawinan' (Marital Status), 'Tanggungan Anak' (Child Dependents), 'No Telp/ Handphone' (Phone Number), 'Alamat Domisili' (Residential Address), and 'Rekening Bank' (Bank Account). The 'Alamat Domisili' section is active, showing a text field with the value 'Jl. Penerangan II No. 3'. Below this are two dropdown menus: 'Jawa Barat' (West Java) and 'Kota Bekasi' (Bekasi City). A green 'Kirim' (Send) button is at the bottom. The bottom navigation bar includes 'Menu Utama' (Main Menu), 'Akun Saya' (My Account), and 'Pengaturan' (Settings).

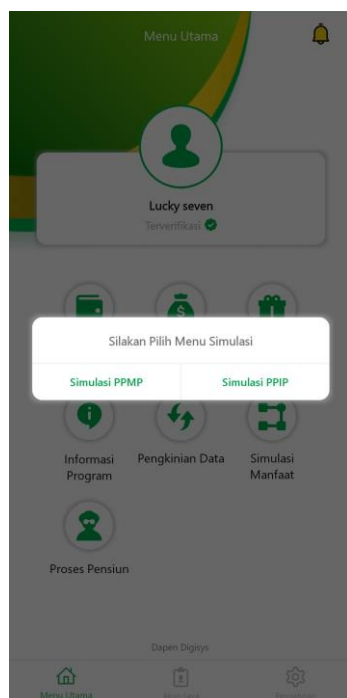
Menu ini berfungsi untuk mengubah data peserta dibagian tab Alamat domisili peserta, baik yang baru ataupun yang lama.

2.2.9.5 Rekening Bank

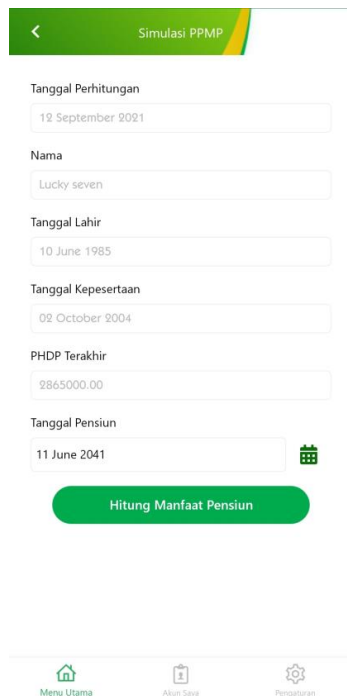


Menu ini berfungsi untuk mengubah data peserta pada bagian rekening bank yang di miliki.

2.2.10 Simulasi Manfaat



Untuk melakukan simulasi perhitungan manfaat, langkah pertama yang harus dilakukan adalah memilih program yang akan dihitung, misal PPMP.



Simulasi PPMP

Tanggal Perhitungan
19 September 2021

Nama
Lucky seven

Tanggal Lahir
10 June 1985

Tanggal Kepesertaan
02 October 2004

PHDP Terakhir
2865000.00

Tanggal Pensiun
11 June 2041

Hitung Manfaat Pensiun

Menu Utama Akun Saya Pengaturan

Setelah masuk ke dalam menu Simulasi PPMP, peserta diharuskan mengisi tanggal pensiun, tapi aplikasi sudah menghitung tanggal pensiun peserta di usia yang ke 56 tahun. Setelah itu klik hitung manfaat pensiun, dan hasil akan keluar, berupa simulasi.

2.2.11 Akun Saya



Data Pribadi

Lucky seven
K664732
Status **AKTIF**

Data Pribadi

No. KTP
Nama Lucky seven
Email Akindiv04@gmail.com
Nomor Telepon 081255667788
Status Keluarga Kawin
Jenis Kelamin Laki-laki
Golongan/Jabatan -
Tanggal Lahir 10 June 1985
Tanggal Mulai bekerja 30 September 2004
Tanggal Kepesertaan 02 August 2021
Penghasilan Dasar Pensiun 2,865,000

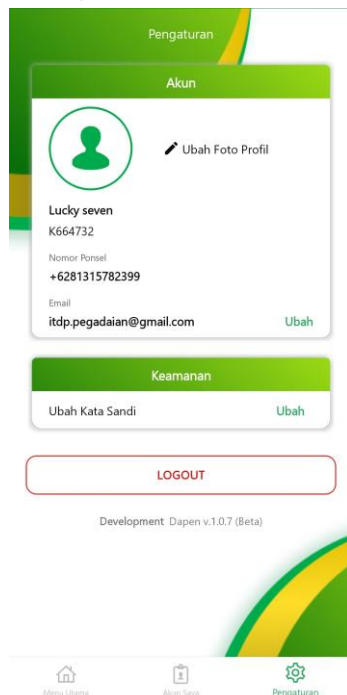
Riwayat Peserta

No	Tipe SK	Tanggal SK	Tanggal Efektif
Belum Ada Data			

Menu Utama Akun Saya Pengaturan

Menu ini hanya menampilkan informasi peserta, seperti jenis kelamin, tanggal lahir, dan lain lain.

2.2.11 Pengaturan



Menu ini berfungsi untuk menampilkan pengaturan yang ada didalam aplikasi, tombol untuk logout pun ada dipengaturan.

2.2.12 Notifikasi



Menu ini berfungsi untuk menampilkan info info penting yang akan masuk ke aplikasi nantinya, daftar ulang akan muncul di menu ini.

2.2.13 Proses Pensiun

<

Proses Pensiun

Mohon untuk cetak form SPTD di bawah ini untuk ditandatangani. Setelah anda tandatangani, mohon untuk di foto kemudian Upload

Informasi Peserta

Nama Lengkap

NIK (Nomor Induk Pegawai)

Tempat, Tanggal Lahir

No. SK Pemberhentian

No. KTP

Alamat Lengkap dan Jelas

No Telephone / HP

Daftar Keluarga yang Masih Menjadi Tanggungan

Nama

Tanggal Lahir

Hubungan Keluarga

Nama

Tanggal Lahir

Hubungan Keluarga

Nama

Tanggal Lahir

Hubungan Keluarga

Download & Upload File SPTB

Download

*Download disini!

Upload Form SPTB yang sudah Ditandatangani

Upload

Proses

Menu Utama

Akun Saya

Pengaturan

Menu ini berfungsi untuk memproses pensiun peserta, menu ini akan muncul jika dari BO sudah melakukan registrasi pensiun untuk peserta ini, dan proses selanjutnya akan dilanjutkan peserta melalui menu ini, mulai dari pemilihan manfaat, dan upload SPTB.

3

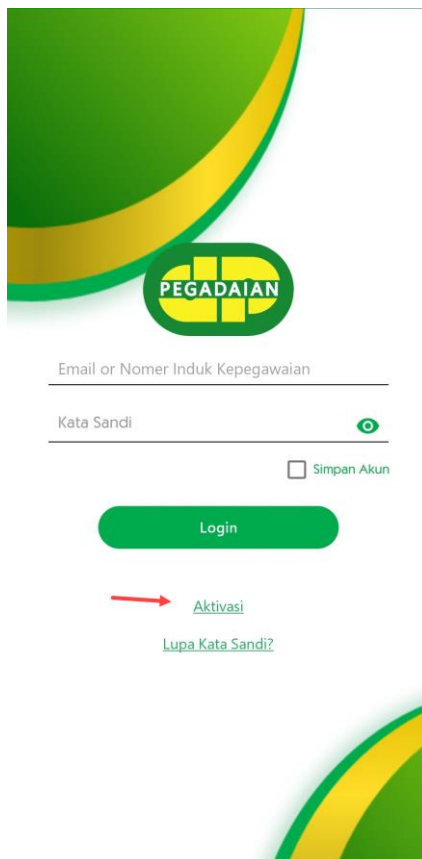
Menjalankan Aplikasi

Bagian ini akan cara-cara berjalan bagian-bagian yang pada Mobile aplikasi DAPEN

3.1 Aktivasi Akun

Untuk melakukan proses aktivasi bisa dilakukan dengan mengikuti langkah berikut:

1. Masuk ke Menu Aktivasi



2. Setelah dimenu aktivasi akun, isi semua field yang ada termasuk password dengan kombinasi password yang sudah di sarankan, jika sudah diisi semuanya, kemudia tekan ' Aktivasi Akun '.

< Aktivasi Akun

Nomor Induk Kepegawaian
e.g P123xxxx

Email
e.g name@email.com

Nomor Handphone
+62 e.g 123xxxx

Kata Sandi
e.g Abc123\$

Gunakan minimal 6 karakter dengan campuran huruf kecil, huruf besar, simbol dan angka

Ketik Ulang Kata Sandi
e.g Abc123\$

Upload Foto Identitas

Foto KTP

Foto Selfie dengan KTP

Aktivasi Akun

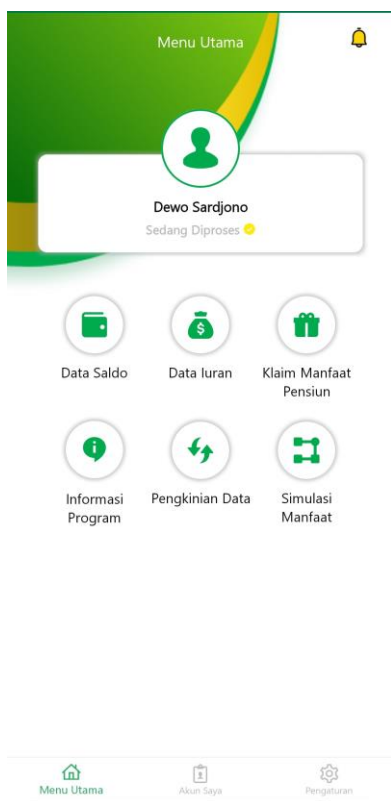
- Setelah menekan tombol 'Aktivasi Akun', peserta akan dialihkan kemenu OTP, dan OTP yang dikirimkan kepada email yang ditautkan pada menu sebelumnya dimasukkan kedalam menu ini, untuk melakukan langkah selanjutnya. Jika sudah dimasukkan, kemudian tekan menu 'Konfirmasi'

< OTP

Kirim Ulang OTP

Konfirmasi

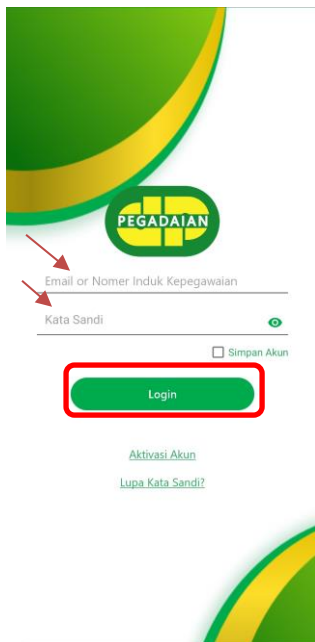
4. Setelah melakukan konfirmasi, selamat akun Anda sudah berhasil di aktivasi, tinggal menunggu verifikasi dari bagian administrasi. Akun yang baru saja melakukan aktivasi otomatis akan berstatus ‘ Sedang diproses ‘, sebelum akhirnya di verifikasi ataupun ditolak.



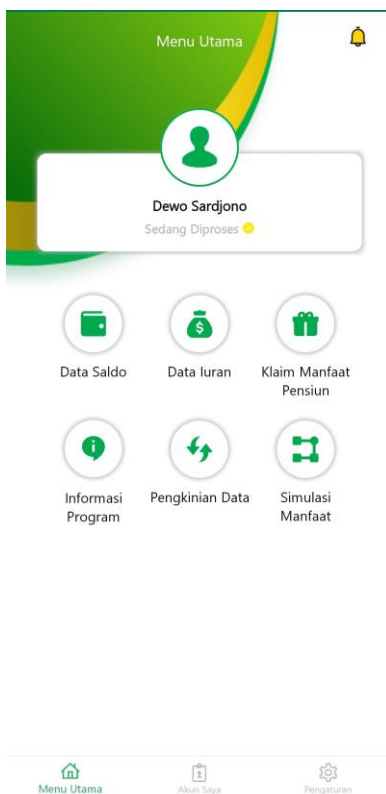
3.2 Login Aplikasi

Untuk melakukan login aplikasi dapat dilakukan dengan langkah – langkah berikut :

1. Pastikan Anda sudah masuk kedalam aplikasi Dapen Digisys. Dan pastikan akun yang ingin login sudah melakukan tahap aktivasi sebelumnya.



2. Jika sudah melakukan aktivasi sebelumnya, kemudian isi kolom Email?Nik dengan Email/NIK yang terdaftar, lalu isi kolom kata sandi dengan password yang ditautkan pada saat proses aktivasi sebelumnya.

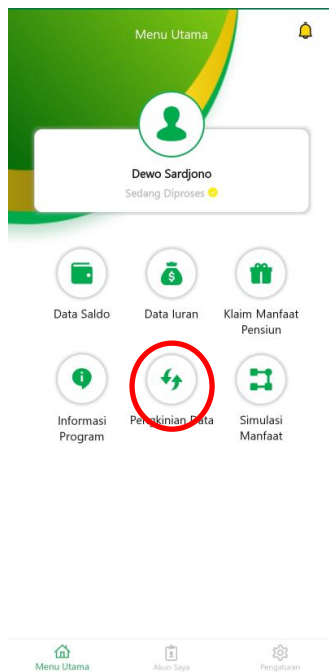


3. Jika Email/NIK serta password yang dimasukkan sudah benar, maka Anda akan otomatis login dan masuk kedalam menu home aplikasi Dapen Digisys.

3.3 Pengkinian Data

Untuk melakukan proses pengkinian data bisa dilakukan dengan langkah – langkah berikut:

1. Pastikan Anda sudah login dan berada dimenu home, jika sudah kemudian pilih menu ‘Pengkinian Data’.



2. Setelah masuk kedalam menu pengkinian data, ada 5 tab yang bisa dilakukan perubahan, Tab perkawinan, Tab, Anak, Tab No telp/Handphone, Tab Alamat (Domisili), dan Tab Rekening Bank. Isi atau ubah sesuai dengan data yang ingin di ubah, jika sudah kemudian tekan ‘ Kirim ‘. Selain mengubah data, untuk Tab perkawinan dan Tab Anal, peserta bisa menautkan berkas berupa Foto KTP/Surat nikah, dan Akte atau KK untuk Tab Anak.

Pengkinian Data

Nama: Ankurt Januar
ID Dana Pensiun: K89766
Tanggal Pengkinian: -

Klik icon dibawah ini untuk memperbarui data sesuai kebutuhan

Status Perkawinan
 Tanggungan Anak
 No Telp/ Handphone
 Alamat Domisili
 Rekening Bank

Status Perkawinan

☒ Kawin

Lala Rahmawati

☐ Duda/Janda Cerai

☐ Duda/Janda Meninggal

Lampirkan Foto KTP Istri/Suami untuk Status Kawin atau Photo Surat Cerai untuk Duda/Janda Cerai atau Foto Surat Kematian untuk Duda/Janda Meninggal

Upload File

Menu Utama Akun Saya Pengaturan

3. Jika sudah menekan ' Kirim ', akan muncul pop up ' Pengkinian data Anda sedang di proses ', jika sudah muncul, peserta hanya bisa menunggu hingga, hasil pengkinian tersebut diterima atau ditolak oleh pihak administasi.

Pengkinian Data

Nama: Rama Raitama
ID Dana Pensiun: T40078
Tanggal Pengkinian: -

Klik icon dibawah ini untuk memperbarui data sesuai kebutuhan

Status Perkawinan
 Tanggungan Anak
 No Telp/ Handphone
 Alamat Domisili
 Rekening Bank

Status Perkawinan

☒ Kawin

Rama Raitama

☐ Duda/Janda Cerai

☐ Duda/Janda Meninggal

Lampirkan Foto KTP Istri/Suami untuk Status Kawin atau Photo Surat Cerai untuk Duda/Janda Cerai atau Foto Surat Kematian untuk Duda/Janda Meninggal

Upload File

Menu Utama Akun Saya Pengaturan

Pengkinian Data

Nama: Rama Raitama
ID Dana Pensiun: T40078
Tanggal Pengkinian: -

Klik icon dibawah ini untuk memperbarui data sesuai kebutuhan

Status Perkawinan
 Tanggungan Anak
 No Telp/ Handphone
 Alamat Domisili
 Rekening Bank

Status Perkawinan

☒ Kawin

Rama Raitama

☐ Duda/Janda Cerai

☐ Duda/Janda Meninggal

Lampirkan Foto KTP Istri/Suami untuk Status Kawin atau Photo Surat Cerai untuk Duda/Janda Cerai atau Foto Surat Kematian untuk Duda/Janda Meninggal

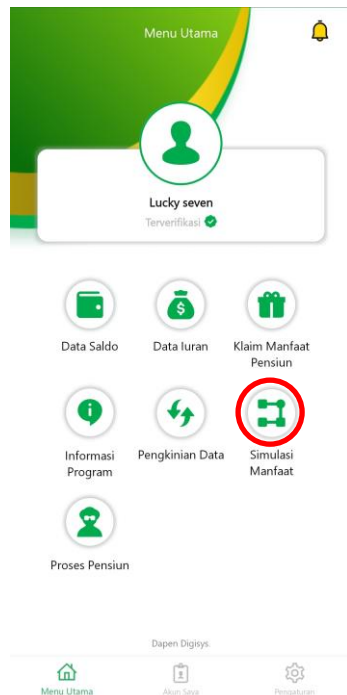
Upload File

Menu Utama Akun Saya Pengaturan

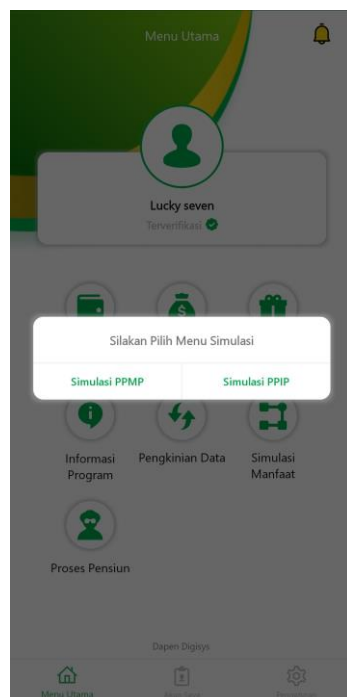
3.4 Simulasi Manfaat

Untuk melakukan Simulasi manfaat, bisa dilakukan dengan langkah – langkah berikut:

1. Pastikan Anda sudah masuk dan login ke dalam aplikasi Dapen Digisys
2. Lalu pilih menu ‘ Simulasi Manfaat ‘.



3. Setelah memilih menu ‘ Simulasi Manfaat ‘, akan muncul pop up pilihan program.



4. Jika memilih simulasi PPMP, peserta diwajibkan untuk menginput tanggal pensiun, defaultnya sudah berisikan tanggal pensiun dari peserta tersebut. Kemudian tekan ' Hitung Manfaat Pensiun '.

Simulasi PPMP

Tanggal Perhitungan
12 September 2021

Nama
Lucky seven

Tanggal Lahir
10 June 1985

Tanggal Kepesertaan
02 October 2004

PHDP Terakhir
2865000.00

Tanggal Pensiun
11 June 2041

Hitung Manfaat Pensiun

Menu Utama Akun Saya Pengaturan

5. Setelah ditekan akan keluar hasil perhitungan simulasi manfaat yang dipilih

 Simulasi PPMP

Hanya Bersifat Simulasi, Tidak Dapat Dijadikan Sebagai Acuan Pembayaran Manfaat

Tanggal Lahir

10 June 1985

Tanggal Efektif

02 October 2004

Tanggal Pensiun

11 June 2041

Masa Kerja

Masa Kerja 36 Tahun 9 Bulan

Usia Pensiun

56 Tahun

Pembayaran 100%

a. Dibayarkan Sekaligus 100%

Rp. 69,790,678

b. Dibayarkan Bulanan 100%

Rp. 2,292,000

Pembayaran 20% dan 80%


a. Dibayarkan Sekaligus 20%


Rp. 13,958,136

b. Dibayarkan Bulanan 80%

Rp. 1,833,600

 Menu Utama

 Akun Saya

 Pengaturan

7. Setelah menekan ' Hitung ' , akan tampil hasil sebagai berikut.

<

Simulasi PPIP

Hasil Simulasi

Nama

Rama Raitama

NIK

T40078

Program

PPIP

Produk

PPIP-L

Presentase Pertumbuhan/Tahun

9%

Tanggal Kepesertaan

20 Desember 1990

Tanggal Pensiun

15 September 2013

Masa Pengembangan

23 Tahun

Iuran % (PHDP)

1%

Iuran Perbulan

Tahun Ke	Iuran Peserta	Iuran Bulanan	Akumulasi Bulanan	Saldo Dana
1	65,092	0	0	0
2	66,394	796,726	71,705	868,431
3	67,722	812,661	73,139	1,754,231
4	69,076	828,914	74,602	2,657,748
5	70,458	845,492	76,094	3,579,334
6	71,867	862,402	77,616	4,519,352
7	73,304	879,650	79,168	5,478,170
8	74,770	897,243	80,752	6,456,165

<

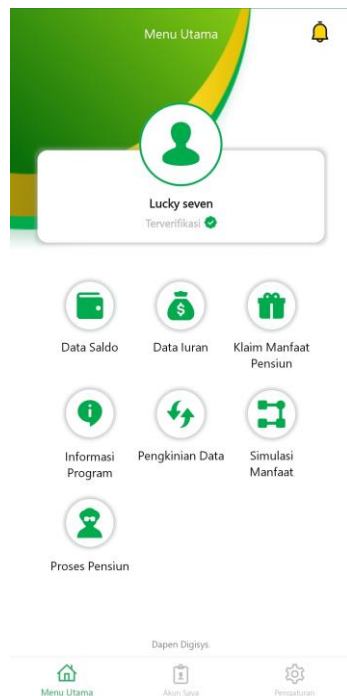
Simulasi PPIP

Ke	Peserta	Bulanan	Bulanan	Dana
1	65,092	0	0	0
2	66,394	796,726	71,705	868,431
3	67,722	812,661	73,139	1,754,231
4	69,076	828,914	74,602	2,657,748
5	70,458	845,492	76,094	3,579,334
6	71,867	862,402	77,616	4,519,352
7	73,304	879,650	79,168	5,478,170
8	74,770	897,243	80,752	6,456,165
9	76,266	915,188	82,367	7,453,720
10	77,791	933,492	84,014	8,471,226
11	79,347	952,161	85,695	9,509,082
12	80,934	971,205	87,408	10,567,695
13	82,552	990,629	89,157	11,647,480
14	84,203	1,010,441	90,940	12,748,861
15	85,888	1,030,650	92,759	13,872,270
16	87,605	1,051,263	94,614	15,018,147
17	89,357	1,072,288	96,506	16,186,941
18	91,145	1,093,734	98,436	17,379,111
19	92,967	1,115,609	100,400	18,595,125
20	94,827	1,137,921	102,411	19,835,459
21	96,723	1,160,679	104,460	21,100,600
22	98,658	1,183,893	106,550	22,391,043
23	100,630	1,207,571	108,680	23,707,295

3.5 Proses Pensiun

Untuk melakukan proses pensiun, bisa dilakukan dengan langkah – langkah berikut :

1. Pastikan Anda sudah masuk, dan login ke dalam aplikasi Dapen Digisys.
2. Jika sudah, pastikan Anda berada dimenu home dan pilih menu proses pensiun (*Menu ini akan muncul, bila BO sudah melakukan registrasi peserta pasif, untuk peserta yang bersangkutan*).



3. Setelah masuk kedalam menu proses pensun, anda diwajibkan, memilih perhitungan yang diinginkan, jika sudah melakukan pemilihan klik kirim.
4. Setelah kirim, Anda akan diarahakan ke halaman selanjutnya, yang menampilkan rangkuman dari pilihan yang Anda pilih, dan di bagian akhir Anda diwajibkan untuk mendownload file SPTB dan mengedit ke terbaru kemudian diupload kembali file tersebut. Jika sudah diupload klik kirim.
5. Setelah kirim, akan ada notifikasi proses pensiun ada sedang diproses, dan mulai dari sini langkah selanjutnya akan dilanjutkan oleh pihak BO.

**** BAGIAN AKHIR DARI DOKUMEN ****