

- Dashboard

NAMA TOKO ANDA

Semangat Jualan!

MODE TRIAL

Exp: 28 Januari 2026

WA

CLAIM TRIAL

F1

BUKA KASIR

Mulai Transaksi Penjualan

KALKULATOR

Hitung Cepat & Cetak Struk

OMSET

Rp 24.000

TRANSAKSI

1

PRODUK

22

STOK KRITIS

4

PERHATIAN!

STOK MENIPIS / HABIS

Teh Manis HangatStok:3

Pisang Goreng KejuStok:2

Jus AlpukatStok:8

Mie Ayam OriginalStok:0

RINGKASAN KEUANGAN

KAS TUNAI

Rp 24.000

SALDO QRIS

Rp 0

SALDO KARTU

Rp 0

PIUTANG (MASUK)

Rp 0

UTANG (KELUAR)

Rp 0

Kelola Stok

Kelola Barang

Keuangan

Buku Utang

Laporan

Riwayat

Sampah

Pengaturan

STOK MENIPIS

Jus Alpukat0

Mie Ayam Original0

Pisang Goreng Keju2

Teh Manis Hangat3

Rawon Daging8

PALING LARIS

Es Jeruk Peras2x

Kopi Hitam1x

Es Teh Manis1x

Teh Manis Hangat0x

Kopi Susu Gula Aren0x

KURANG LARIS

Teh Manis Hangat0x

Kopi Susu Gula Aren0x

Cappuccino Panas0x

Jus Alpukat0x

Air Mineral 600ml0x

PRODUK BARU

Otak-otak Goreng

Mendoan Hangat (isi 3)

Pisang Goreng Keju

Roti Bakar Coklat Keju

Kentang Goreng

- Buka kasir

### Pilih Produk

Semua Kategori

Kopi Hitam

Rp 5.000

Stok:49

Teh Manis Hangat

Rp 4.000

Stok:3

Es Teh Manis

Rp 5.000

Stok:99

Es Jeruk Peras

Rp 7.000

Stok:42

Kopi Susu Gula Aren

Rp 15.000

Stok:29

Cappuccino Panas

Rp 18.000

Stok:25

Jus Alpukat

Rp 12.000

Stok:0  
HABIS

Air Mineral 600ml

Rp 4.000

Stok:200

Soda Gembira

Rp 15.000

Stok:15

Nasi Goreng Spesial

Rp 15.000

Stok:20

TAMPILKAN LEBIH BANYAK

### Keranjang

INPUT MANUALKOSONGKAN

Kopi Susu Gula Aren

@ Rp 15.000 / pcs

- 1 +

Rp 15.000

Es Jeruk Peras

@ Rp 7.000 / pcs

- 1 +

Rp 7.000

SubtotalRp 22.000

Total:Rp 22.000

QRIS LAYAR

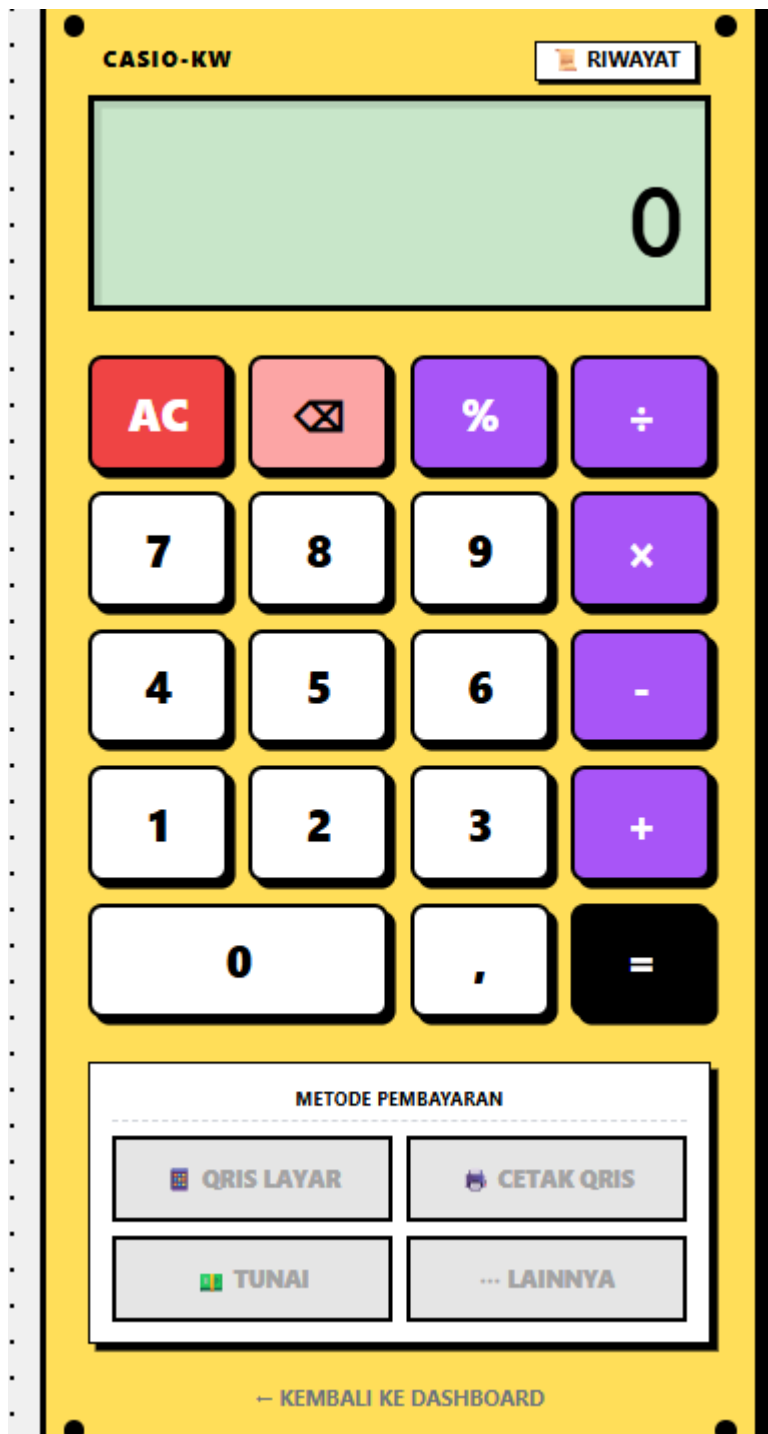
CETAK QRIS

TUNAI PAS

LAINNYA

KEMBALI

- Kalkulator hitung cepat & cetak struk



- Kelola stok

Kelola Stok

Cari produk...

Semua Status

Nama A-Z

Nama Produk	Kategori	Stok	Min.Stok	Status	Aksi
Air Mineral 600ml	Minuman	200	24	Normal	SESUAIKAN
Ayam Geprek Sambal Bawang	Makanan	40	10	Normal	SESUAIKAN
Cappuccino Panas	Minuman	25	5	Normal	SESUAIKAN
Es Jeruk Peras	Minuman	42	10	Normal	SESUAIKAN
Es Teh Manis	Minuman	99	20	Normal	SESUAIKAN
Indomie Telur Kornet	Makanan	50	10	Normal	SESUAIKAN
Jus Alpukat	Minuman	0	5	Habis	SESUAIKAN
Kentang Goreng	Camilan	25	5	Normal	SESUAIKAN
Kopi Hitam	Minuman	49	10	Normal	SESUAIKAN
Kopi Susu Gula Aren	Minuman	29	10	Normal	SESUAIKAN

SEBELUMNYA

Hal 1 dari 3

BERIKUTNYA

KEMBALI

- Sesuaikan di klik

## Sesuaikan Stok

×

Produk: **Air Mineral 600ml**

Stok Saat Ini: **200**

Jumlah

Alasan (opsional, misal: Stok opname)

TAMBAH

KURANGI

SETEL

BATAL

- Kelola barang

TOTAL PRODUK

22

TOTAL KATEGORI

2

RINCIAN KATEGORI

Makanan

Minuman

Tanpa Kategori

JML PRODUK

8

9

5

Kelola Barang

LAINNYA

TAMBAH

Semua Kategori

Semua Status Stok

Import Excel

Export Excel

Export PDF

Grafik Penjualan

Popularitas Produk

Kelola Kategori

Scan untuk Tambah

Aksi

EDIT

HAPUS

Nama Produk	Kategori	Harga Beli	Harga Jual	Laba	Stok		
Air Mineral 600ml 9999	Minuman	Rp 2.000	Rp 4.000	Rp 2.000	200		
Ayam Geprek Sambal Bawang 3334	Makanan	Rp 10.000	Rp 18.000	Rp 8.000	40	pcs	<div>EDIT</div> <div>HAPUS</div>
Cappuccino Panas 1113	Minuman	Rp 7.000	Rp 18.000	Rp 11.000	25	pcs	<div>EDIT</div> <div>HAPUS</div>
Es Jeruk Peras 2224	Minuman	Rp 3.000	Rp 7.000	Rp 4.000	42	pcs	<div>EDIT</div> <div>HAPUS</div>
Es Teh Manis 2223	Minuman	Rp 1.200	Rp 5.000	Rp 3.800	99	pcs	<div>EDIT</div> <div>HAPUS</div>

- Tambah produk

### Tambah Produk

×

Laba:Rp 0

Pilih Satuan (Default: pcs) ▾

BARU

Pilih Kategori ▾

Stok awal

5

BATAL

SIMPAN

- Edit produk

✕

Edit Produk

Air Mineral 600ml

9999

2.000

4.000

Laba:Rp 2.000

Pilih Satuan (Default: pcs) ▾

BARU

Minuman ▾

200

24

BATAL

SIMPAN

- Keuangan

Manajemen Keuangan

Total Aset Bersih

Rp 24.000

(Tunai+ Bank+ Piutang)

Kas Tunai

Rp 24.000

Saldo QRIS

Rp 0

Saldo Kartu

Rp 0

Piutang

Rp 0

Utang

Rp 0

Tambah Pemasukan(Kas)

Jumlah

Catatan (misal: Modal Awal)

SIMPAN PEMASUKAN

Tambah Pengeluaran(Kas)

Jumlah

Catatan (misal: Beli Galon)

SIMPAN PENGELUARAN

Transfer/Tarik Dana

Dari Saldo

Kas Tunai

Ke Saldo

Kas Tunai

Jumlah

Jumlah

PROSES TRANSFER

Riwayat Pemasukan & Pengeluaran

EXPORT EXCEL

EXPORT PDF

IMPORT EXCEL

BERSIHKAN SEMUA

HARI INI

7 HARI

30 HARI

Dari

mm/dd/yyyy

Sampai

mm/dd/yyyy

Tipe

Semua

TERAPKAN FILTER

Tanggal	Tipe	Jumlah	Catatan	Aksi
Tidak ada riwayat.				

KEMBALI

- Buku utang



Buku Utang&Piutang

PIUTANG

UTANG

Daftar Piutang (Orang berutang ke kita)

EXCEL

PDF

IMPORT

+ TAMBAH PIUTANG

Tanggal	Nama	Jumlah	Catatan	Status	Aksi
Tidak ada piutang.					

KEMBALI

Buku Utang&Piutang

PIUTANG

UTANG

Daftar Piutang (Orang berutang ke kita)

EXCEL

PDF

IMPORT

+ TAMBAH PIUTANG

Tanggal	Nama	Jumlah	Catatan	Status	Aksi
Tidak ada piutang.					

Tambah Piutang Baru

Nama

Jumlah

Catatan (opsional)

BATAL

SIMPAN

- Laporan

Buku Utang&Piutang

Tambah Piutang Baru

Nama

Jumlah

Catatan (opsional)

BATAL SIMPAN

- Riwayat transaksi

Riwayat Transaksi

EXPORT EXCEL EXPORT PDF IMPORT EXCEL

Cari ID atau Nama Pelanggan...

Semua Metode

ID:20260126-001  
26/1/2026, 09:34.23  
Metode:Tunai

Rp 24.000  
3 item

LIHAT STRUK BATALKAN HAPUS

- tempat sampah

Tempat Sampah

TRANSAKSI

PRODUK

KATEGORI

UTANG/PIUTANG

KEUANGAN

Cari di sampah...

Tidak ada item yang cocok atau tempat sampah kosong.

KEMBALI

- Pengaturan

Pengaturan

Log Aktivitas Sistem

Rekaman jejak aktivitas user (Transaksi, Hapus, Edit, dll).

Cari log...

REFRESH

Waktu	Aksi	Deskripsi	Device	IP
-------	------	-----------	--------	----

Hapus Semua Log

Informasi Toko

Nama Toko

NAMA TOKO ANDA

Alamat Toko

Alamat Toko Anda

No. HP / Kontak

08123456789

Logo Toko








Choose File

No file chosen

Kode Dasar QRIS

### Kustomisasi Dashboard

Pilih menu yang ingin ditampilkan di halaman utama.

 <b>Kelola Stok</b> <input checked="" type="checkbox"/>	 <b>Kelola Produk</b> <input checked="" type="checkbox"/>
 <b>Keuangan</b> <input checked="" type="checkbox"/>	 <b>Buku Utang</b> <input checked="" type="checkbox"/>
 <b>Laporan</b> <input checked="" type="checkbox"/>	 <b>Riwayat</b> <input checked="" type="checkbox"/>
 <b>Sampah</b> <input checked="" type="checkbox"/>	

### Metode Pembayaran

QRIS	<input checked="" type="checkbox"/>
Tunai	<input checked="" type="checkbox"/>
Kartu	<input type="checkbox"/>

### Biaya Layanan

## Biaya Layanan

Tambahkan biaya tambahan spesifik untuk tiap metode pembayaran.

QRIS



Persen(%)



0

Tunai



Persen(%)



0

Kartu



Persen(%)



0

## Diskon&Pajak

**Diskon Global**

Berikan diskon untuk semua transaksi.



**Diskon Berdasarkan Nominal**

Diskon jika total belanja mencapai nominal tertentu.



## Diskon&Pajak

### Diskon Global

Berikan diskon untuk semua transaksi.



Persentase(%) ▾

0

### Diskon Berdasarkan Nominal

Diskon jika total belanja mencapai nominal tertentu.



Jika belanja di atas(Rp)

Maka diskon sebesar

0

Persentase(%) ▾

0

### Pajak(Tax)

Tambahkan pajak(selain PPN)ke transaksi.



Persentase(%)

0

### PPN

Tambahkan PPN ke transaksi.



Persentase(%)

0

Tampilan & Tema

Pilih Preset Tema:

Original

Dark Brutal

Ocean Blue

Nature

Custom Tema Sendiri

Primary (Tombol)

Background

Card/Surface

Teks

Border & Shadow

TERAPKAN CUSTOM TEMA

EXPORT TEMA

IMPORT TEMA

Keamanan & PIN

Aktifkan Perlindungan PIN

Kunci Pengaturan, Hapus & Batal

Atur PIN (4-6 Digit)

1234

\*Jangan sampai lupa PIN Anda.

KONSEP DASAR APLIKASI



1. **Penyimpanan Lokal (Offline First):**
- Semua data (produk, transaksi, laporan) tersimpan di **Browser HP/Laptop** Anda (LocalStorage).
  - Data **TIDAK** akan hilang jika internet mati.
  - **PENTING:** Jangan melakukan "Clear Cache" atau "Hapus Data Browser" sembarangan, karena data kasir akan hilang. Gunakan fitur **Backup** secara rutin.

CARA TRANSAKSI (KASIR)



1. Buka menu **BUKA KASIR** (Tekan F1 di PC).
2. **Pilih Produk:** Klik kotak produk di layar kiri. Gunakan kolom pencarian untuk mencari nama barang.
3. **Input Manual:** Jika barang tidak ada di sistem, tekan tombol "Input Manual" untuk memasukkan harga langsung.
4. **Keranjang:** Periksa daftar belanja di sebelah kanan. Anda bisa mengubah jumlah (Qty) atau menghapus item.
5. **Pembayaran:**
  - **Tunai:** Masukkan nominal uang yang diterima, sistem menghitung kembalian.
  - **QRIS:** Tampilkan kode QR dinamis di layar untuk discan pembeli.
  - **Utang:** Catat nama pelanggan untuk dimasukkan ke Buku Piutang.



## STOK & PRODUK



### Menambah Produk:

Masuk ke menu **Kelola Barang** > Klik tombol "+Tambah". Isi Nama, Harga Beli (untuk hitung laba), Harga Jual, dan Stok Awal.

### Stok Otomatis:

Setiap terjadi penjualan, stok akan berkurang otomatis. Jika stok mencapai batas minimum (default 5), sistem akan memberikan notifikasi **Stok Menipis** di dashboard.

### Import Excel:

Anda bisa memasukkan banyak barang sekaligus menggunakan fitur "Import Excel" di menu opsi (titik tiga).

## KEUANGAN & UTANG



- **Pencatatan Otomatis:** Penjualan kasir otomatis masuk ke Laporan Keuangan sebagai Pemasukan.
- **Catat Pengeluaran:** Masuk ke menu **Keuangan** untuk mencatat biaya operasional (listrik, beli bahan, dll) agar laba bersih terlihat.
- **Buku Utang/Piutang:** Gunakan menu ini untuk mencatat orang yang berhutang (Kasbon). Klik tombol "Lunas" jika mereka sudah membayar, uang akan otomatis masuk ke Kas Tunai.

## BACKUP & KEAMANAN



### SANGAT PENTING!

Lakukan **Backup Data** secara rutin (misal: seminggu sekali) melalui menu Pengaturan > Backup & Restore.

**PIN Keamanan:**

Aktifkan PIN di pengaturan untuk melindungi data sensitif (Hapus Riwayat, Buka Setting). Jika lupa PIN, Anda harus mereset aplikasi (data hilang jika tidak di-backup).

Butuh bantuan lebih lanjut?

**HUBUNGI ADMIN WA**

**Backup & Restore Data**

Simpan data aplikasi ke file JSON atau pulihkan data dari file.



**Backup (Simpan)**

**DOWNLOAD BACKUP (.JSON)**



**Restore (Pulihkan)**

**GABUNGAN**  
(MERGE)

**TIMPA SEMUA**  
(OVERWRITE)

\* **Gabungkan:** Data di HP ini tidak hilang. Data dari file akan ditambahkan. (Cocok untuk update stok/produk).

\* **Timpa:** Data di HP ini **DIHAPUS TOTAL** dan diganti dengan isi file backup.

**SIMPAN PENGATURAN**