

# Acompanhamento de atendimentos

Serviço de atendimento ao cliente


Filtre por Período

01/03/2020

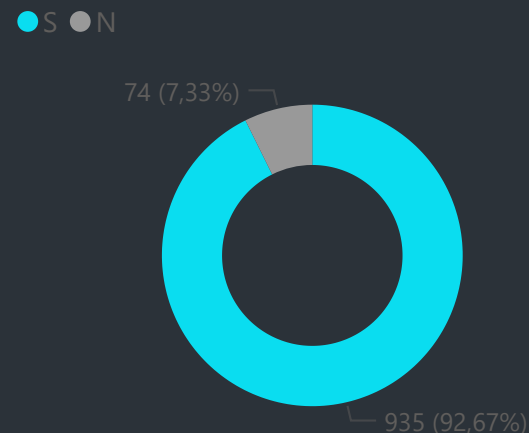
31/03/2020



### Total de Atendimentos



### Atendimento por Status



### Tempo de Espera Médio por Atendente



1009

Total de Atendimentos

7

Atendentes

3,4

Satisfação Média

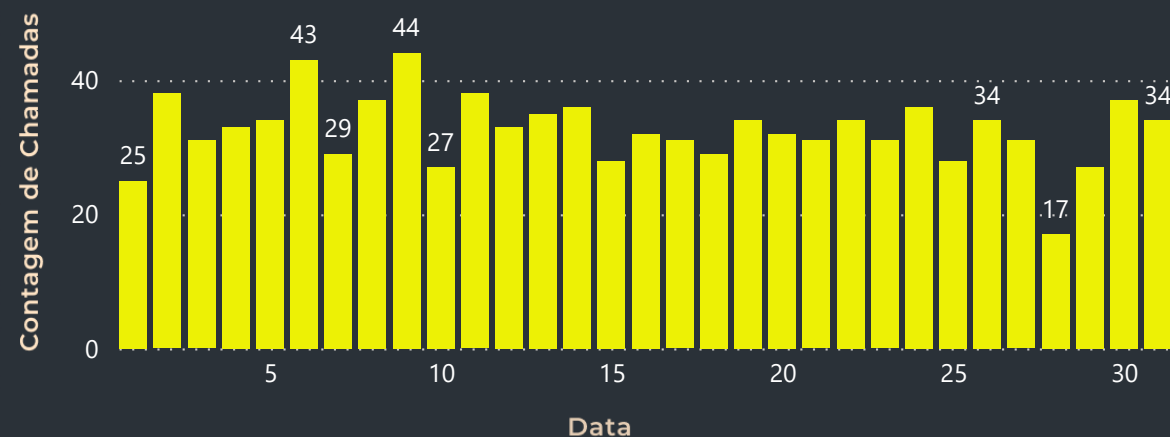
67

Tempo de Espera (s)

### Total de Atendimentos por Área



### Contagem de Chamadas por Data



Empowerdata