
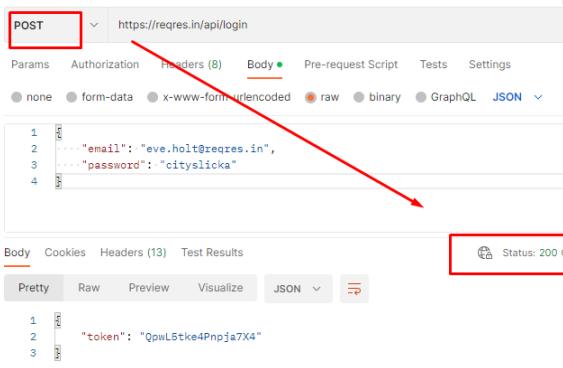


Empresa	Jumbo	
Enlace	https://www.tiendasjumbo.co	
Emitido por:	Yolima Alejandra Guadir Paguay e Ivan Dario Ruiz Bernal	
Analistas de:	Sofka U	
Fecha:	24/02/2023	

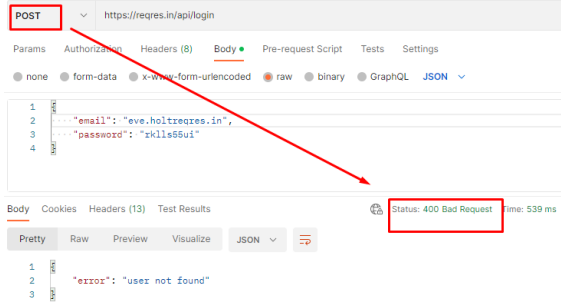
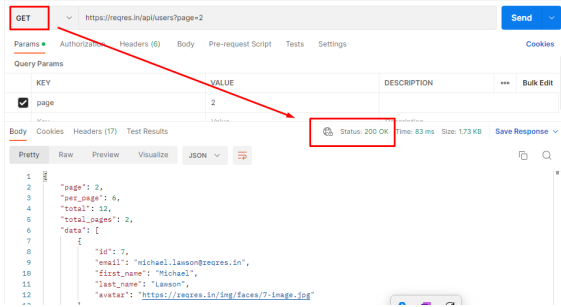
Especificación de casos de pruebas V0.2

Objetivo: Verificar la comprobación del funcionamiento de registro y login de usuario en la página de jumbo.

Especificación de casos de prueba de forma tradicional

No	Nombre	Descripción	Pre-condiciones	Pasos	Entradas	Prioridad	Resultados Esperados	Evidencia	Estado
1	CP_1	Login mediante servicio, para ingresar con información válida de un usuario que pertenece o está registrado en	El usuario <u>debe estar dentro de la suit de la plataforma https://www.tiendasjumbo.co/</u> y estar registrado para tener	1. Abrir el navegador. Ingresar a la plataforma de jumbo. 2. Click en el menú mi cuenta. 3. Click en iniciar sesión.	email : "eve.holt@reqres.in" y contraseña: "rklls55ui"	Alta	Redireccionamiento a la página inicial.		correcto

		la plataforma.	acceso al dominio.	4. Ingresar correo en el campo e-mail. 5. Ingresar contraseña en el campo contraseña. 6. Click en el botón entrar.					
2	CP_2	Login mediante servicio, para ingresar con email válido de un usuario que pertenece o está registrado en la plataforma.	El usuario <u>debe estar dentro de la suita de la plataforma</u> https://www.tiendasjumbo.co/ y estar registrado para tener acceso al dominio	1. Abrir el navegador. 2. Ingresar a la plataforma de jumbo. 3. Click en el menú mi cuenta. 4. Click en iniciar sesión. 5. Ingresar correo en el campo e-mail. 6. Click en el botón entrar.	email : "eve.holt@reqres.in" y contraseña: " "	Alta	Redireccionamiento o a la página inicial.		Fallo

3	CP_3	Login mediante servicio, para ingresar con email inválido.	El usuario debe estar dentro de la suit de la plataforma https://www.tiendasjumbo.co/	1. Abrir el navegador. 2. Ingresar a la plataforma de jumbo. 3. Click en el menú mi cuenta. 4. Click en iniciar sesión. 5. Ingresar correo en el campo e-mail. 5. Ingresar contraseña en el campo 6. Click en el botón entrar.	email : "eve.holtreqres.in" y contraseña: "rklls55ui"	Alta	Redireccionamiento a la página inicial.		Fallo
4	CP_4	Para verificar la lista de usuarios registrados	Tener usuarios registrados	1. Realizar petición get para listar usuarios registrados.	N/A	Bajo	Lista de usuarios registrados		Correcto

Gherkin servicios

CP_5

Feature: Servicio GET

As Administrador de la plataforma Jumbo
I want to Conocer los usuarios registrados
To Saber el número de personas que están registradas

Scenario Servicio Get Falla
Given Usuarios Registrados
When Se hace la petición por medio de un JSON
Then Devuelve la lista de los usuarios

https://reqres.in/api/login/cantidad/usuarios

Save

Send

GET

https://reqres.in/api/login/cantidad/usuarios

Params

Authorization

Headers (8)

Body

Pre-request Script

Tests

Settings

Cookies

none

form-data

x-www-form-urlencoded

raw

binary

GraphQL

JSON

Beautify

```
... "Usuarios"
```

Body

Cookies

Headers (14)

Test Results

400 Bad Request

378 ms

829 B

Save Response

Pretty

Raw

Preview

Visualize

HTML

```
1 <!DOCTYPE html>
2 <html lang="en">
3
4 <head>
5   <meta charset="utf-8">
6   <title>Error</title>
7 </head>
8
9 <body>
10  <pre>Bad Request</pre>
```

CP_6

Feature: Servicio GET

As Administrador de la plataforma Jumbo

I want to Conocer los usuarios registrados

To Saber el número de personas que están registradas

Scenario Servicio Get funciona

Given Usuarios Registrados

When Se hace la petición por medio de un JSON

Then Devuelve la lista de los usuarios

Especificación de pruebas usando Gherkin

CP_7

Feature: Opción de ingreso en el menú “Mi cuenta”

As Usuario de la plataforma Jumbo

I want to Dar click en la opción de ingreso en el menú “Iniciar Sesión”

To Ingresar a la página de inicio de sesión de Jumbo

Scenario Redireccionamiento exitoso

Given Menú “Mi cuenta”

And opción “Iniciar Sesión”

When Se hace click en la opción “Iniciar Sesión”

Then Redirige al sistema de inicio de sesión

CP_8

Feature: Opción de ingreso con el botón “Recibir código de acceso por e-mail”

As Usuario de la plataforma Jumbo

I want to Ingresar mi correo

To Recibir código enviado por email

Scenario Funcionamiento exitoso

Given Estoy en la página de inicio de sesión

And Está disponible el botón “RECIBIR CÓDIGO DE ACCESO POR E-MAIL”

When Hago click sobre el botón

Then Redirige a la página de petición del correo para poder enviar el código.

CP_9

Feature: Acceso por medio del código recibido

As Usuario del sistema

I want to Ingresar al sistema

To Poder hacer mis compras

Scenario Ingreso exitoso

Given Usuario está registrado

And Su bandeja de entrada

And código recibido

When Ingreso el código de forma correcta

And doy clic sobre enviar

Then Redirige a la página principal para poder iniciar las compras

CP_10

Feature: Acceso a la cuenta por medio de correo y clave

As Usuario de la plataforma Jumbo

I want to Acceder a mi cuenta

To Iniciar mis compras

Scenario Acceso exitoso

Given Usuario y contraseña registrados

And Estár en la página de inicio de sesión

And Botón “Entrar”

When Ingreso las credenciales válidas
And hago click en el botón enviar
Then Redirige a la página principal para poder iniciar las compras

CP_11

Feature: Opción Registrarte

As Usuario de la plataforma Jumbo

I want to Acceder a la página de registro


To Registrarme y comprar

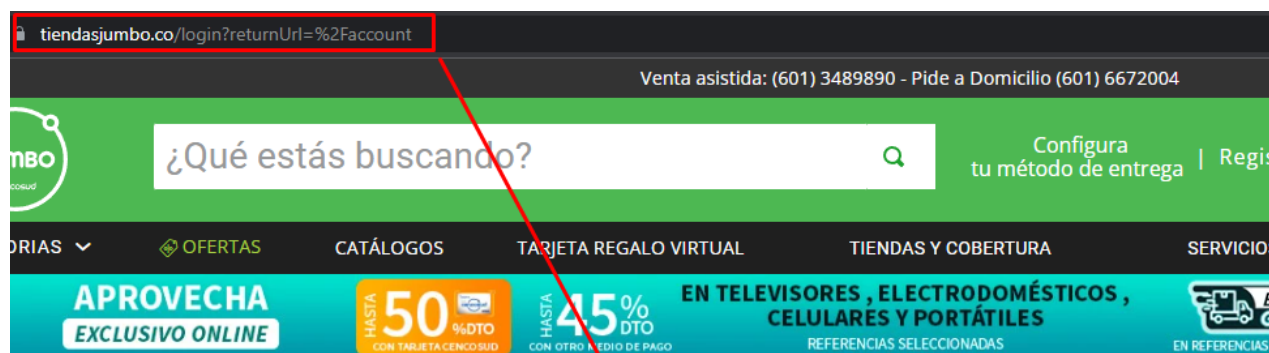
Scenario Redireccionamiento exitoso

Given Opción “Registrarte”

When Se hace clic en el botón “Registrarte”

Then Redirige al sistema de inicio de sesión y registro





¡Como parte de la actualización de nuestra plataforma, es necesario que por favor actualice su contraseña!

Escoja una opción para entrar

RECIBIR CÓDIGO DE ACCESO POR E-MAIL

ENTRAR CON FACEBOOK

Entrar con e-mail y contraseña

Ej.: ejemplo@mail.com

Ingrese su contraseña

[Olvidé mi contraseña](#)

Entrar

[¿No tiene una cuenta? Regístrese](#)

CP_12

Feature: Opción RECIBIR CÓDIGO DE ACCESO POR E-MAIL

As Usuario de la plataforma Jumbo

I want to Registrarme solo con mi correo

To Poder comprar

Scenario Redireccionamiento exitoso

Given Existir el Botón "RECIBIR CÓDIGO DE ACCESO POR E-MAIL"

When Se hace clic en el botón “RECIBIR CÓDIGO DE ACCESO POR E-MAIL”
Then Redirige al sistema para ingresar el correo con el que se desea entrar

¡Como parte de la actualización de nuestra plataforma, es necesario que por favor actualice su contraseña!

Escoja una opción para entrar

RECIBIR CÓDIGO DE ACCESO POR E-MAIL



ENTRAR CON FACEBOOK

Hacemos clic

Entrar con e-mail y contraseña

Ej.: ejemplo@mail.com

Ingresa su contraseña



[Olvidé mi contraseña](#)

Entrar

[¿No tiene una cuenta? Regístrese](#)

Escoja una opción para entrar

ENTRAR CON E-MAIL Y CONTRASEÑA



ENTRAR CON FACEBOOK

Recibir código de acceso por e-mail

Ej.: ejemplo@mail.com

Enviar

CP_13

Feature: Registro por medio de un código
As Usuario de la plataforma Jumbo
I want to Registrarme solo con mi correo
To Poder comprar

Scenario Envío exitoso
Given Tener un correo activo
When Se digita el correo
And Se da clic en enviar
Then Envía un código al correo
And Redirige a la página que valida el código

Escoja una opción para entrar

ENTRAR CON E-MAIL Y CONTRASEÑA



ENTRAR CON **FACEBOOK**

Recibir código de acceso por e-mail

lomiceh306@wireps.com

Enviar

Escoja una opción para entrar

RECIBIR CÓDIGO DE ACCESO POR E-MAIL

ENTRAR CON E-MAIL Y CONTRASEÑA



ENTRAR CON **FACEBOOK**

Digite el código enviado a su e-mail

Ingrese su código de acceso


← Volver

Confirmar

CP_14

Feature: Registro por medio de un código
As Usuario de la plataforma Jumbo
I want to Registrarme solo con mi correo
To Poder comprar

Scenario Envío exitoso
Given Tener un correo activo
And Tener el código recibido
When Se digita el código
And Se da clic en enviar
Then Registra el correo
And Redirige a la página del perfil por si se desea llenar información
But No es necesario, se pueden iniciar las compras

REMITENTE	ASUNTO	VER
 Cencosud - Colombia noreply@vtexcommerce.com.br	Su clave de acceso es 691731	>

Escoja una opción para entrar

RECIBIR CÓDIGO DE ACCESO POR E-MAIL

ENTRAR CON E-MAIL Y CONTRASEÑA



ENTRAR CON FACEBOOK

Digite el código enviado a su e-mail

691731|

← Volver

Confirmar



Hola!

Perfil

Pedidos

prime

Tarjetas de crédito

Tarjeta Regalo

Perfil

⊗ Su infomación se guardó satisfactoriamente

RECARGAR

