



Datos correspondientes al 17 de enero de 2022

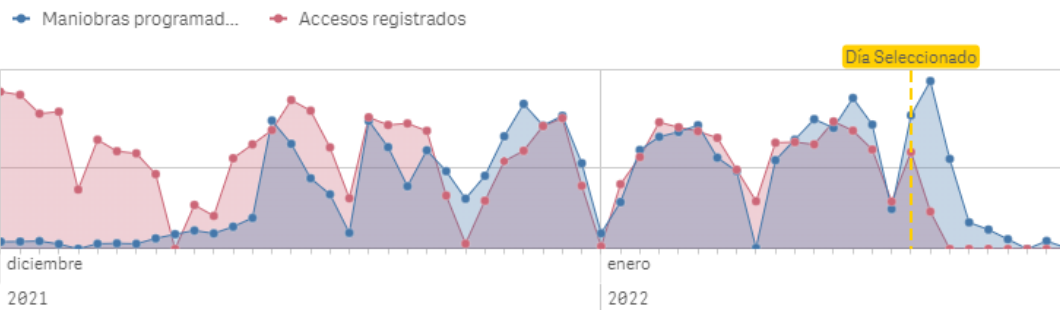
Accesos registrados

2,983 4,115
Maniobras

Promedio de maniobras programadas y accesos por día de la s...



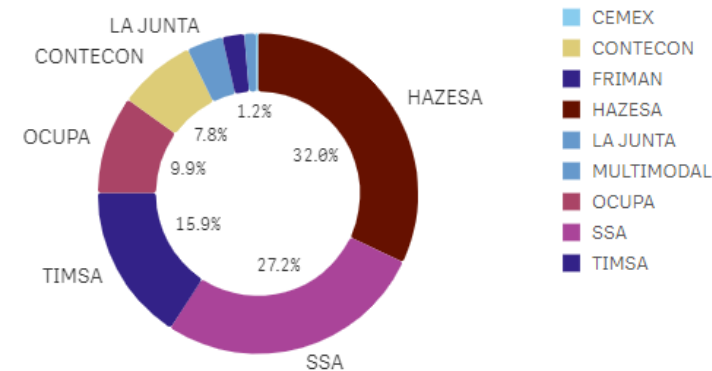
Accesos registrados vs. Maniobras programadas por fecha



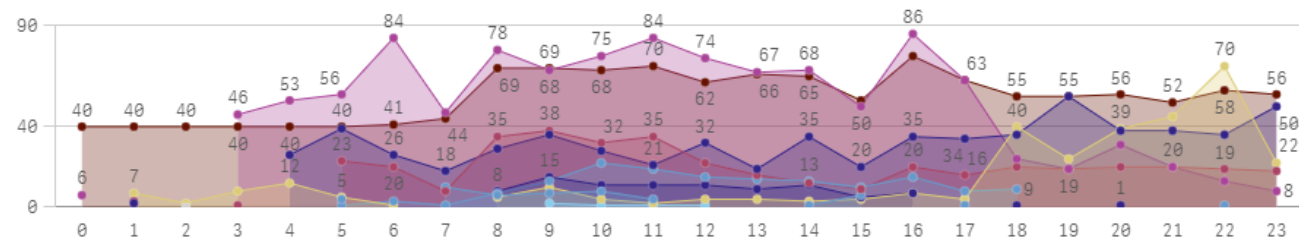
Citas y maniobras programadas

Terminal	Q	Citas	Maniobras
Totales		2,565	4,115
SSA		1,120	1,120
TIMSA		451	653
CONTECON		295	322
OCUPA		235	406
HAZESA		171	1,317
LA JUNTA		149	150
FRIMAN		90	90
MULTIMODAL		45	48
CEMEX		9	9

Distribución de maniobras por Terminal



Promedio de maniobras programadas por hora y por terminal



Accesos registrados vs. Maniobras programadas por hora del día

