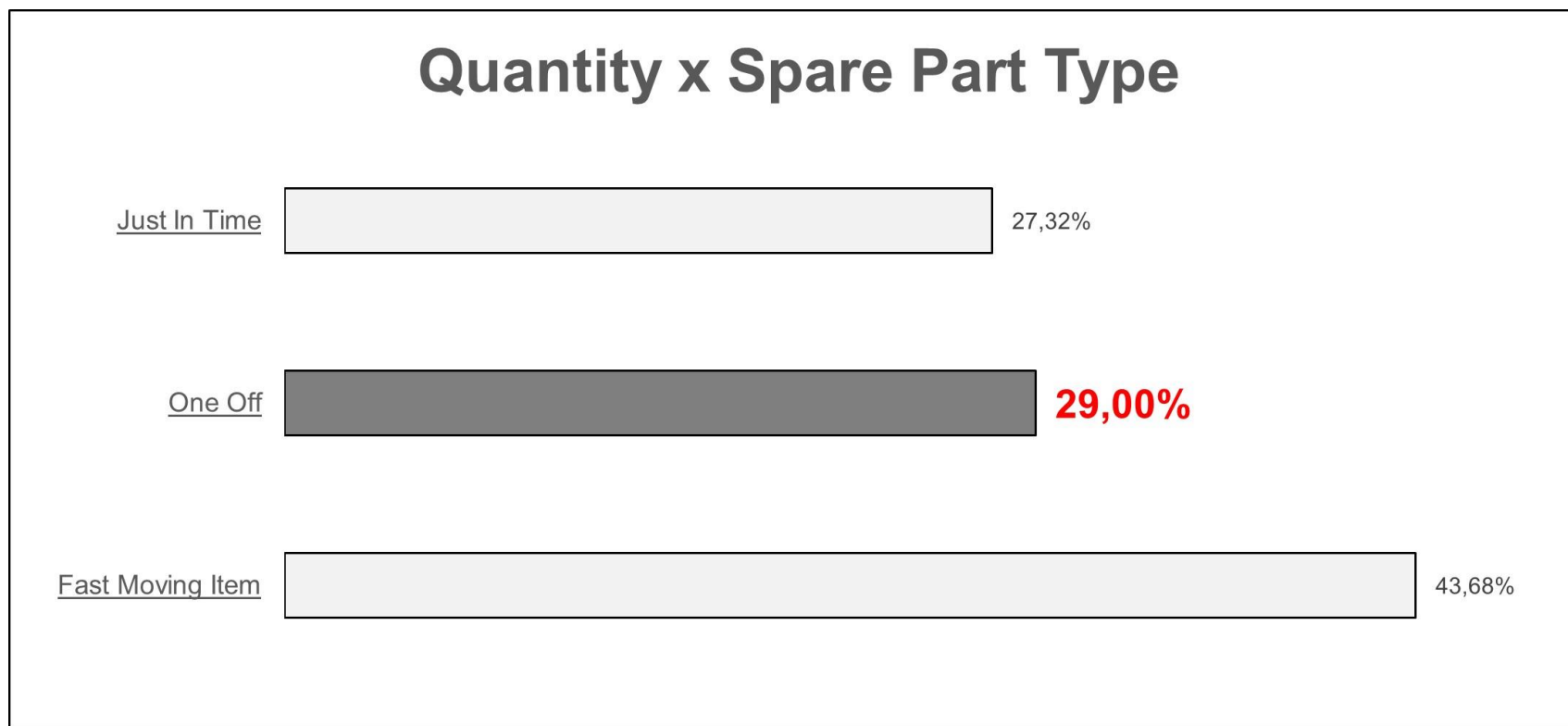


Peças One-Off

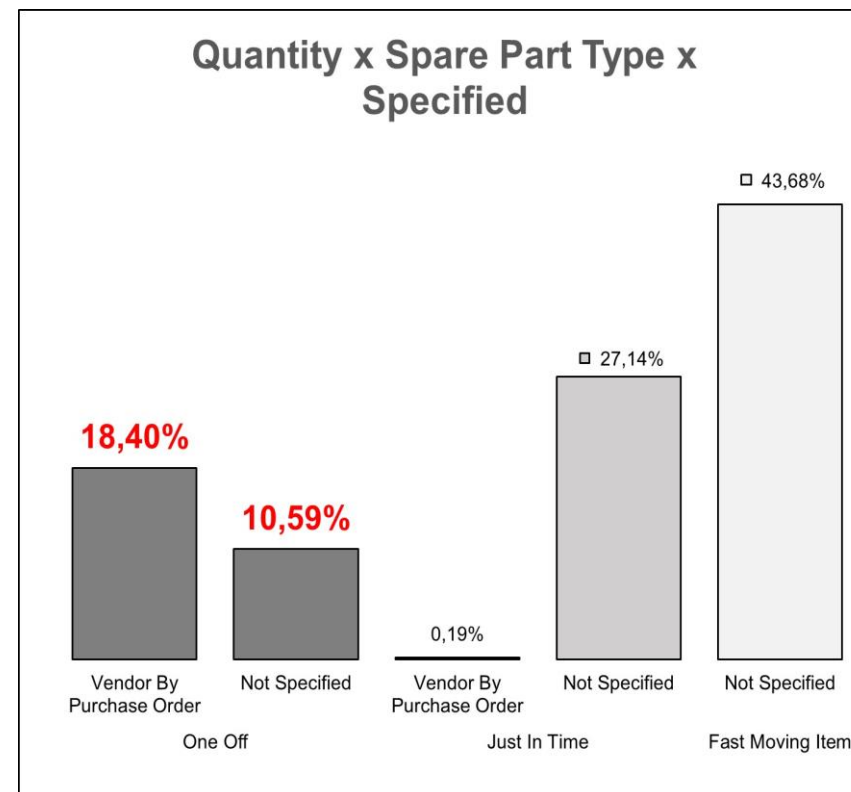
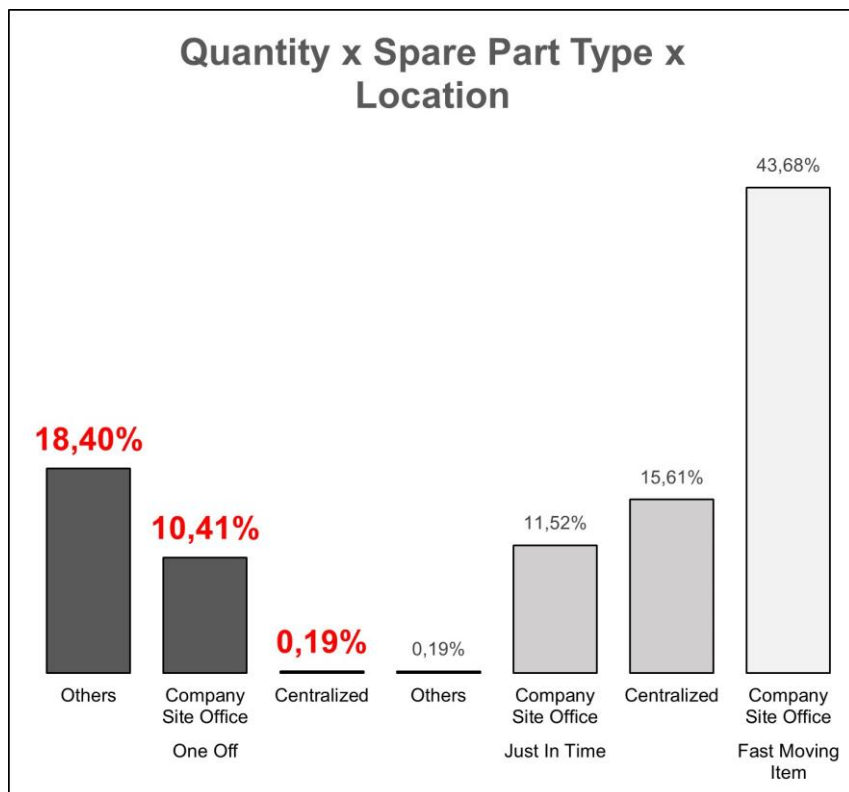
Quantitativo de Peças

As peças one-off representam um contingente significativo do inventário. Sendo peças com processo de fabricação mais específico, isto pode ser um fator de vulnerabilidade.



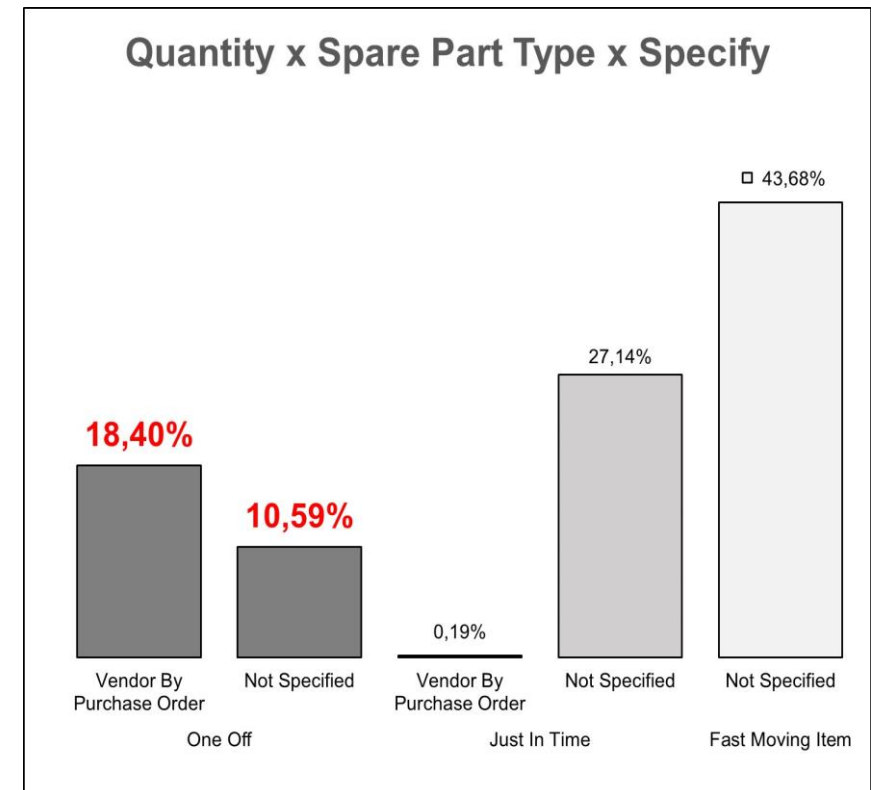
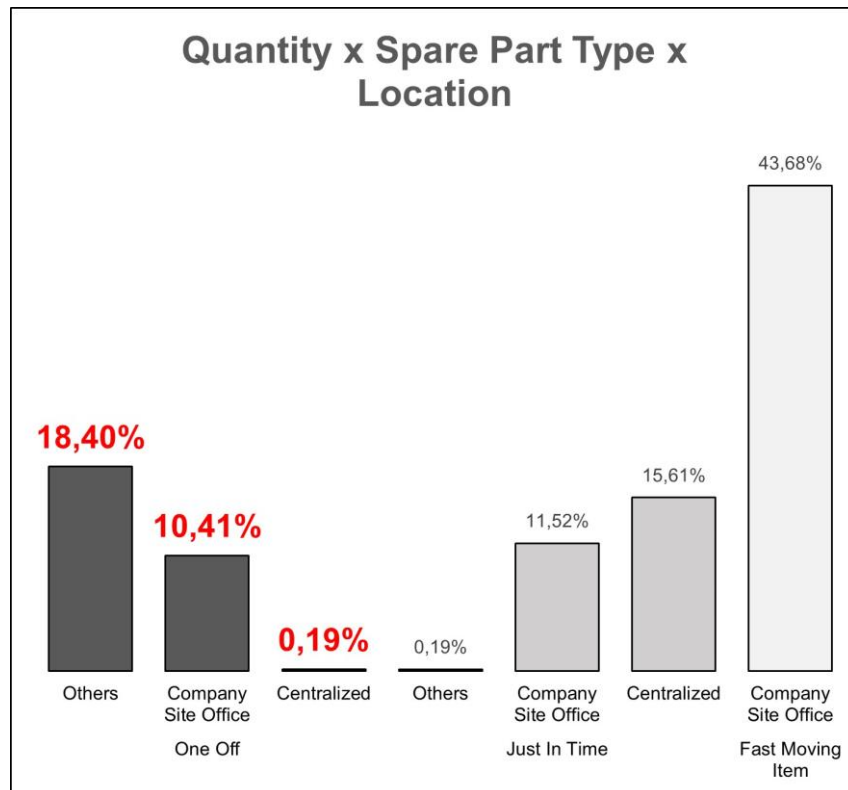
Localização e formas de obtenção

A forma de localização Others é compatível com a forma de obtenção Vendor by Purchase Order que são os casos nos quais a peça é adquirida com o fornecedor.



Consequências

Dado que são peças que não estão sob imediato alcance da empresa, isto pode significar maior dificuldade de acesso






E quanto ao preço das one-off?

As peças one-off possuem um preço médio máximo acima da média geral. O quê pode ser um fator dificultador da aquisição.

Spare Part Type	Overall Average	Maximum Price Per Nos (RM) [Average]
Fast Moving Item	862,48	● 886,31
Just In Time	862,48	● 739,42
One Off	862,48	● 942,54

Média do Preço Mínimo

A mesma situação acontece com a preço mínimo médio

Spare Part Type	Overall Average	Minimum Price Per Nos (RM) [Average]
Fast Moving Item	517,13	 427,13
Just In Time	517,13	 534,71
One Off	517,13	 636,16

Peças com estoque reduzido

Cerca de 56% das peças One-off estão com estoque reduzido.

Spare Part Type (One Off)	
Current Stock Level Has Min?	Perc
No	7%
Same	49%
Yes	44%
Total	100%

Comparativo com as demais categorias

No entanto, esse dado não difere tanto das peças das demais categorias.

Spare Part Type (Just In Time)	
Current Stock Level Has Min?	Perc
No	21%
Same	36%
Yes	43%
Total	100%

Spare Part Type (Fast Moving Item)	
Current Stock Level Has Min?	Perc
No	48%
Same	6%
Yes	46%
Total	100%