

# Dokumentacija

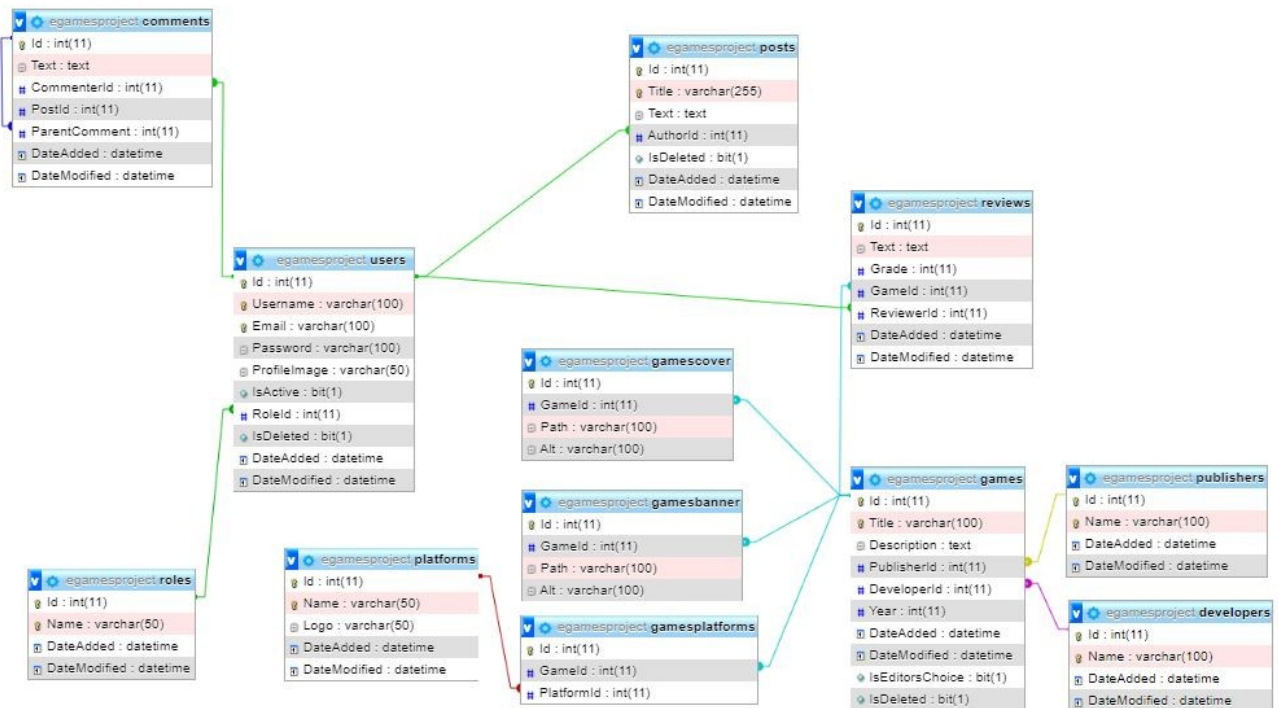
## Egames Project

Ovaj projekat je blog/review sajt cija tema su video igre. Neautorizovani korisnici mogu da citaju artikle, komentare, utiske autorizovanih korisnika. Autorizovani korisnici mogu da postavljaju nove artikle, postavljaju komentare na artikle, I postavljaju utiske na dostupne video igre. Editori mogu da dodaju nove igre, I menjaju postojece. Admini mogu da brisu I banuju korisnike. Koriscenjem middleware korisnicima se zabranjuje, odnosno dopusta, pristup odredjenim stranica I funkcionalnostima.

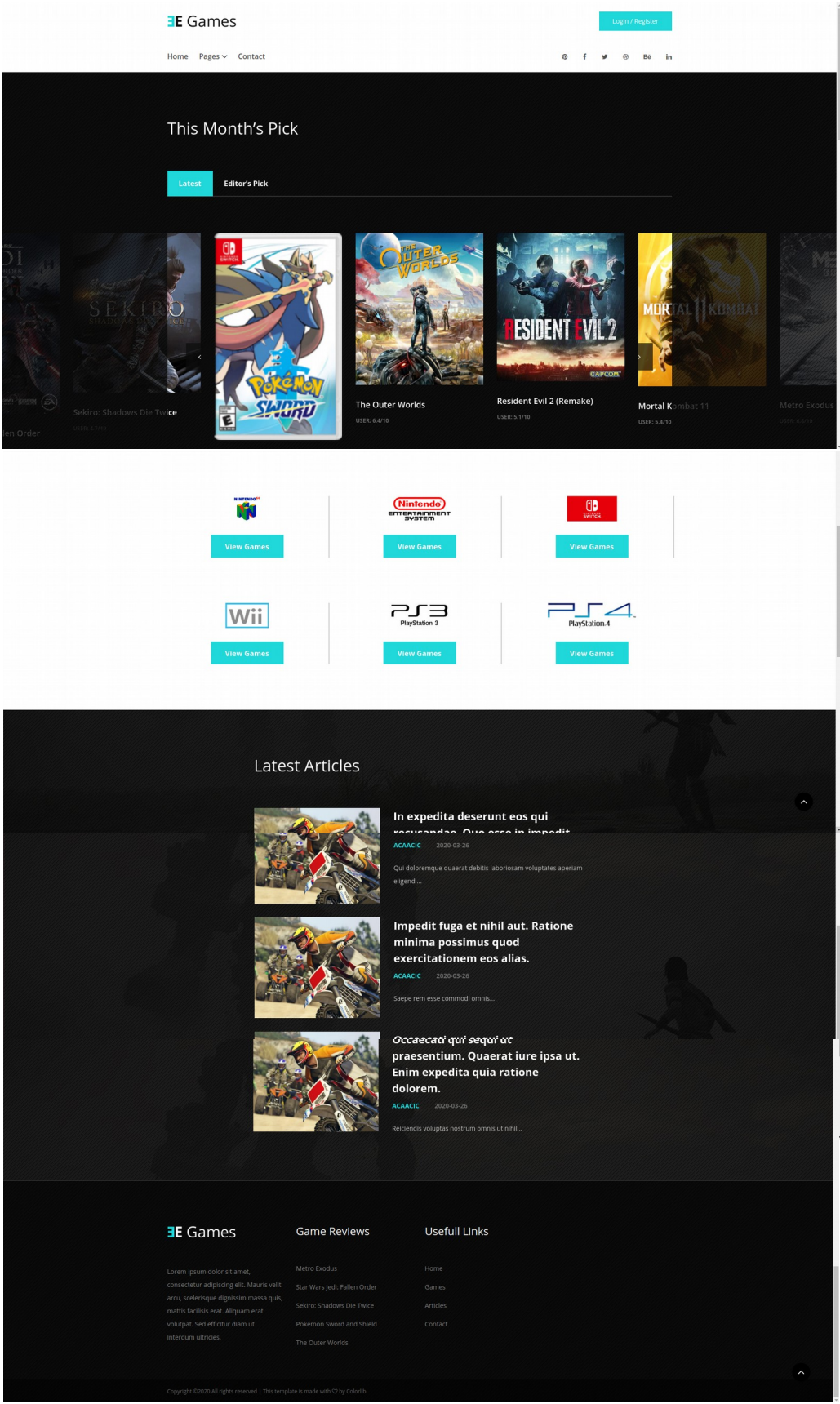
### Tehnologije:

- Free template modifikovan za potrebe projekta
- Javascript I jquery biblioteka
- Laravel framework
- MySql baza podataka
- Faker klasa za popunjavanje nekih tabela u bazi

# Data base design



# 1. Home page



Home page je pocetna stranica I ona ukljucuje navigaciju, koja u zavisnosti od korisnika pokazuju odredjene linkove; dva dinamicka slajdera, Editors Choice I Latest, koji se ucitavaju iz baze podataka; listu platformi po kojim moze da se filteruju igre na posebnoj strani; dinamicna lista artikala koja pokazuje nekoliko najnoviji artikala; footer u kojem se nalazi jedna lista statickih linkova, I jedna dinamicka lista linkova.

## 2. Login page

**E Games** Login / Register

Home Pages Contact

**Login**

Username

Password

Login Create new account.

**E Games** Usefull Links

Lorem ipsum dolor sit amet, consectetur adipiscing elit. Mauris velit arcu, scelerisque dignissim massa quis, mattis facilisis erat. Aliquam erat volutpat. Sed efficitur diam ut interdum ultricies.

Home Games Articles Contact

Copyright ©2020 All rights reserved | This template is made with ♥ by Colorlib

Login stranica sadzi formu za logovanje korisnika. Po uspesnom logovanju korisnika, on se redirektuje na pocetnu stranicu. U suprotnom korisniku se ispisuje greska ispod forme.

### 3. Register page

**E Games** Login / Register

Home Pages Contact

**Register**

Username

Email

Password

Confirm password

Profile image

Choose File No file chosen

Register

Already have an account? [Log in.](#)

**E Games**

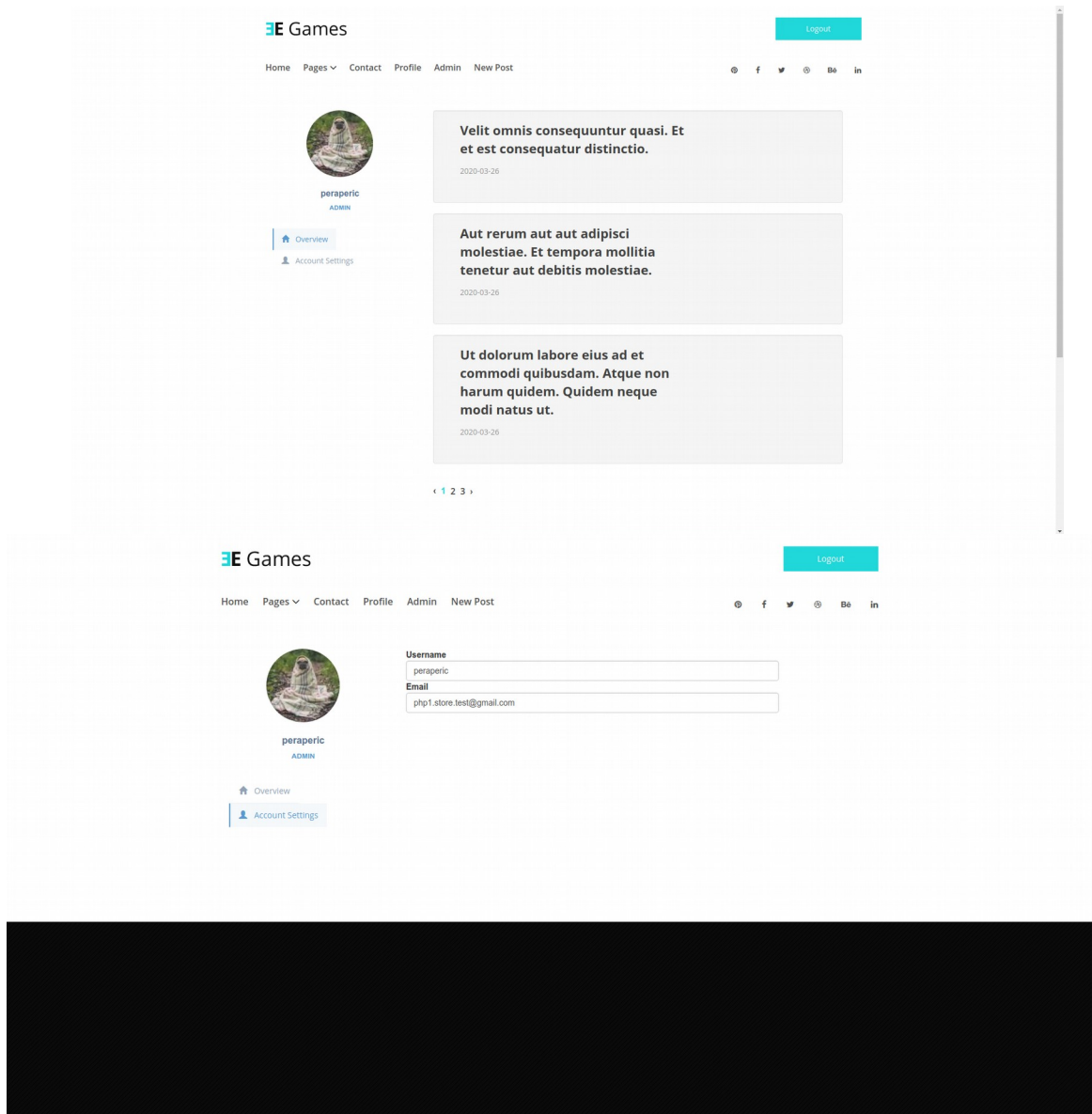
Usefull Links

Lorem ipsum dolor sit amet, consectetur adipiscing elit. Mauris velit arcu, scelerisque dignissim massa quis.

Home Games

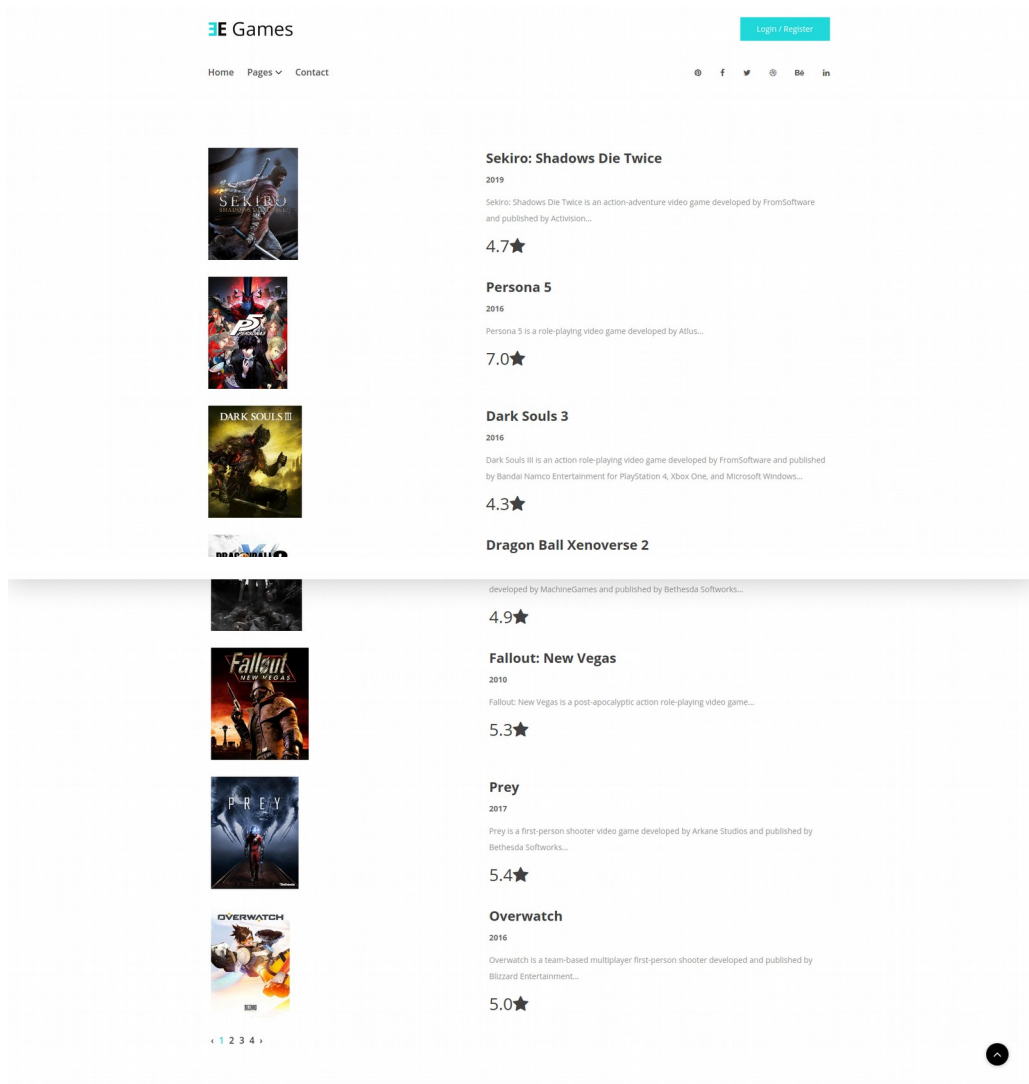
Register stranica sadrzi formu za registraciju korisnika. Korisnik unosi username, email, sifru I opciono profilnu sliku, korisniku se dodeljuje uobicajena slika. Podaci korisnika se validiraju I u slucaju neke greske ispisuju mu se greske. Ako prodje unos podataka, korisnik se prosledjuje na Log in stranicu.

## 4. Profile page



Korisnik moze da gleda profilne strane drugih korisnika. Na profilnoj stranici se prikazuju artikli koje je napisao korisnik, dinamicki se popunjavaju I paginiraju. U slucaju da kornik gleda svoju profilnu stranicu takodje ima opciju da vidi podatke o svom nalogu.

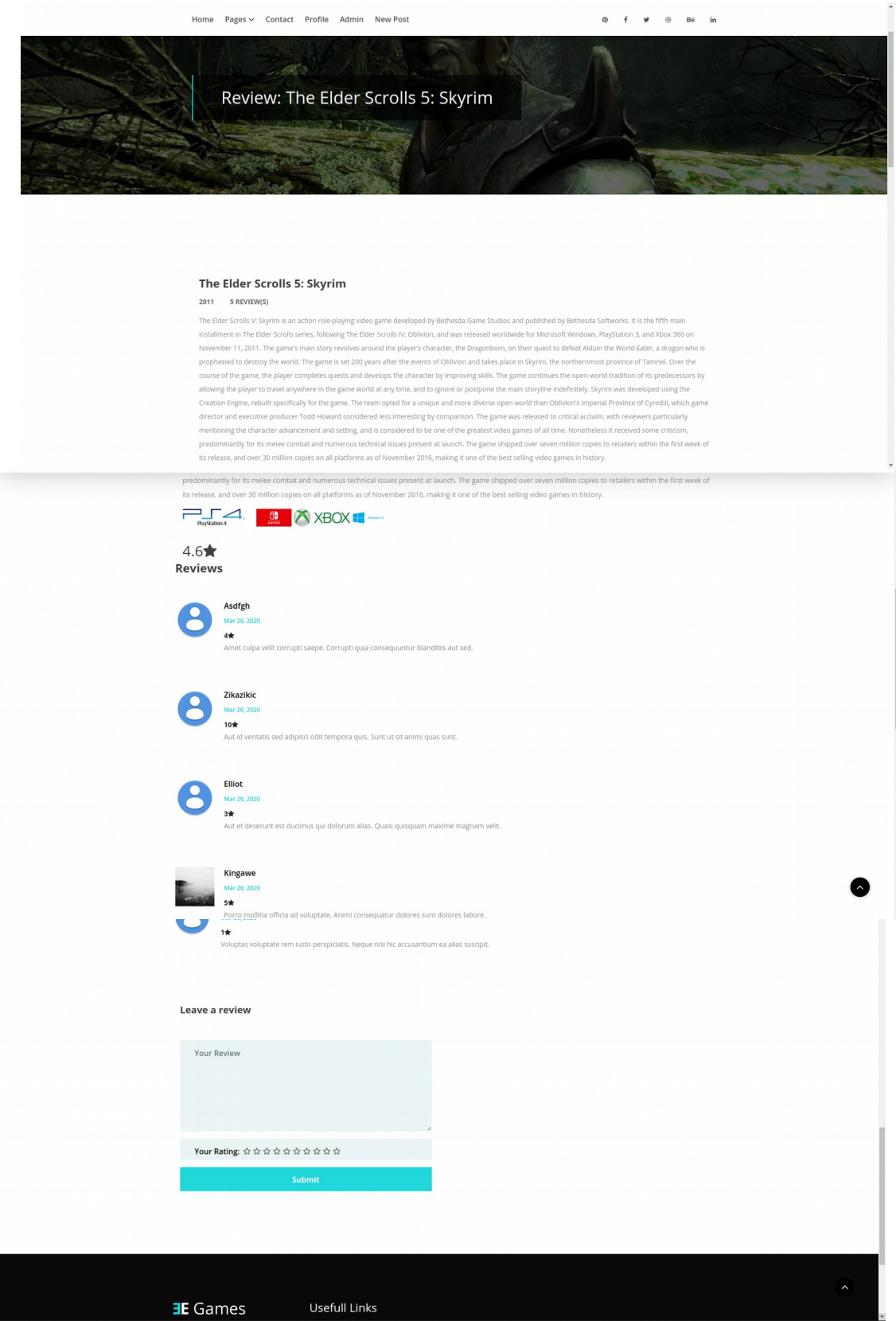
## 5. Games page



Games stranica sadrzi listu igara koja se cita iz baze podataka sa paginacijom. Svaka stavka sadrzi sliku, naslov igre, kratak opis I ocenu izracunatu od svih utisaka na toj igrici. Klikom na igricu korisnik odlazi na stranicu odabrane igrice.



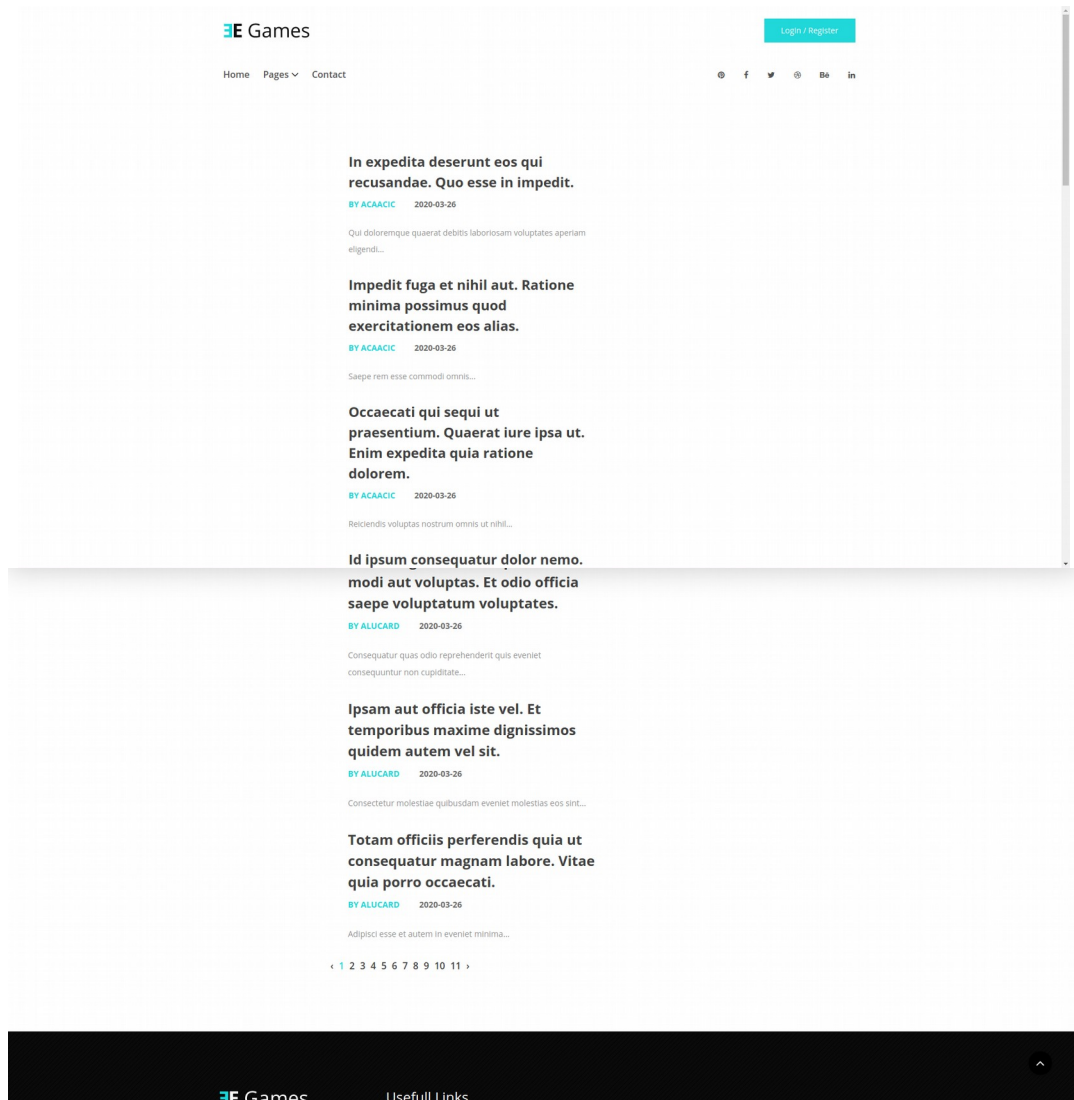
# 6. Game page





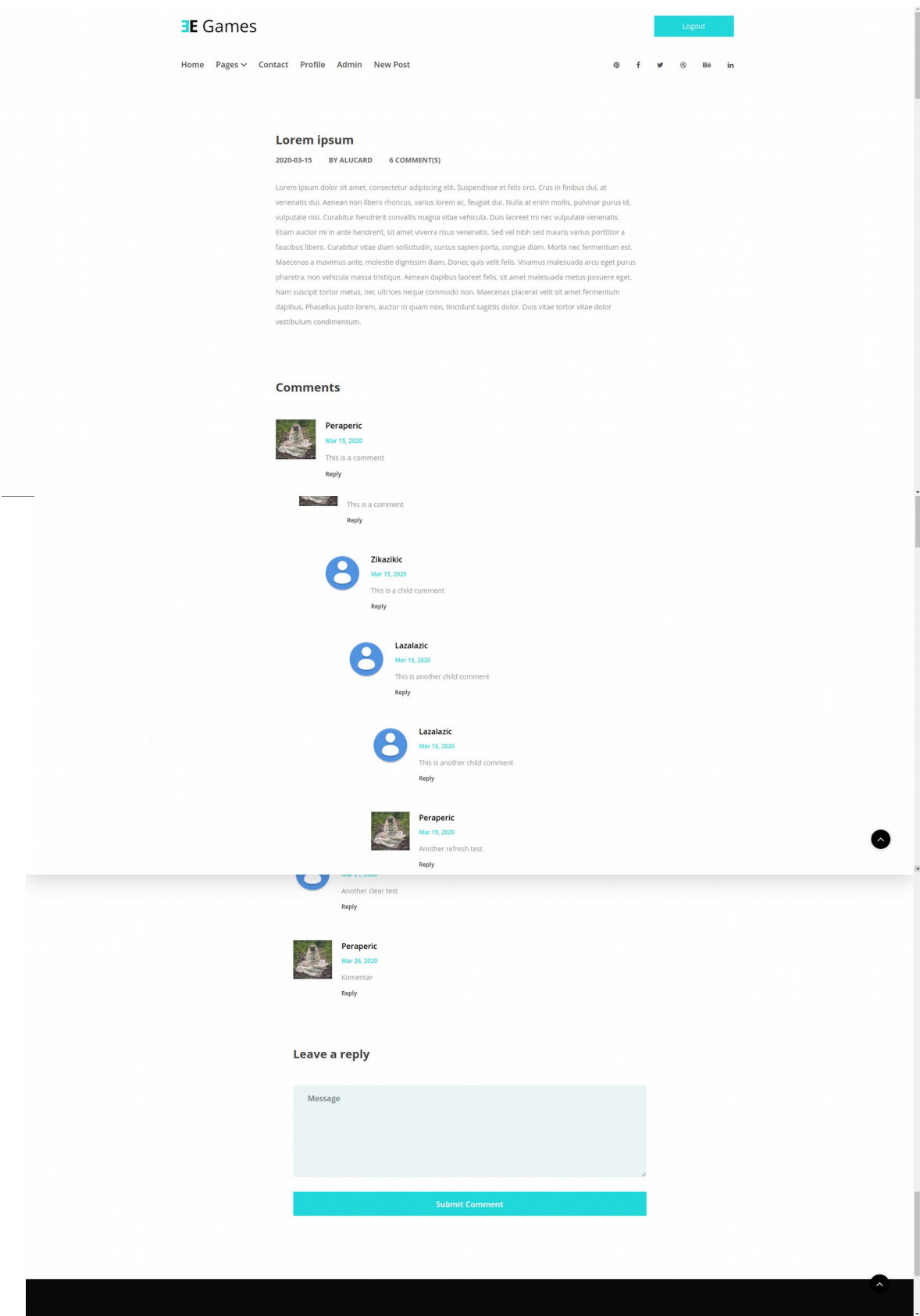
Games stranica sadrzi banner sliku, duzi opis, platforme na kojima je dostupna igrica I utiske korisnika sa ocenama. Ako je korisnik autorizovan pokazuje mu se forma za unos utiska I ocene. Na klik dugmeta utisak se ajaxom unosi u bazu I zatim se lista utisaka osvezava da prikaze novu listu utisaka. Takodje se osvezava I opsta ocena igrice.

## 7. Posts page



Posts stranica sadrzi listu artikala, kratak opis, I ime autora artikla. Klikom na naslov artikla korisnik se odvodi na stranicu odabranog artikla.

# 8. Post page



Post stranica prikazuje tekst artikla i komentare korisnika koji se rekurzivno ugnjezdavaju i prikazuju u stablu ispod artikla. Ako je korisnik autorizovan moze da postavi komentar na artikal ili da odgovori na vec postojeći komentar. U oba slucaja komentar je ajaxom unosi u bazi i zatim se ajaxom osvezava lista komentara da prikaze novo stanje komentara.

## 9. New post

The screenshot displays the 'New post' form within the 'E Games' application. The header features the 'E Games' logo on the left and a 'Logout' button on the right. A navigation menu below the header includes links for 'Home', 'Pages', 'Contact', 'Profile', 'Admin', and 'New Post'. Social media icons for Twitter, Facebook, and LinkedIn are also present. The main form area is titled 'New post' and contains a 'Title' input field, a larger text area for the post content with the placeholder 'What is your post about?', and a 'Submit Post' button. The footer is divided into two sections: 'E Games' with placeholder text and 'Usefull Links' with links to 'Home', 'Games', 'Articles', and 'Contact'.

Ako je korisnik autorizovan dobija pristup stranici za unos novog artikla koja sadrzi formu za unos, u koju korisnik unosi naslov i tekst za novi artikal.

## 10. New game page

**E Games** Logout

Home Pages Contact Profile Editor New Post

@ f t Bb in

**Title**  
Title

**Year**  
Year

**Description**  
Game Description

**Publisher**  
Select publisher

**Developers**  
Select developer

**Platforms**  
☐ Nintendo 64  
☐ Nintendo Entertainment System  
☐ Nintendo Switch  
☐ Nintendo Wii  
☐ PlayStation 3  
☐ PlayStation 4

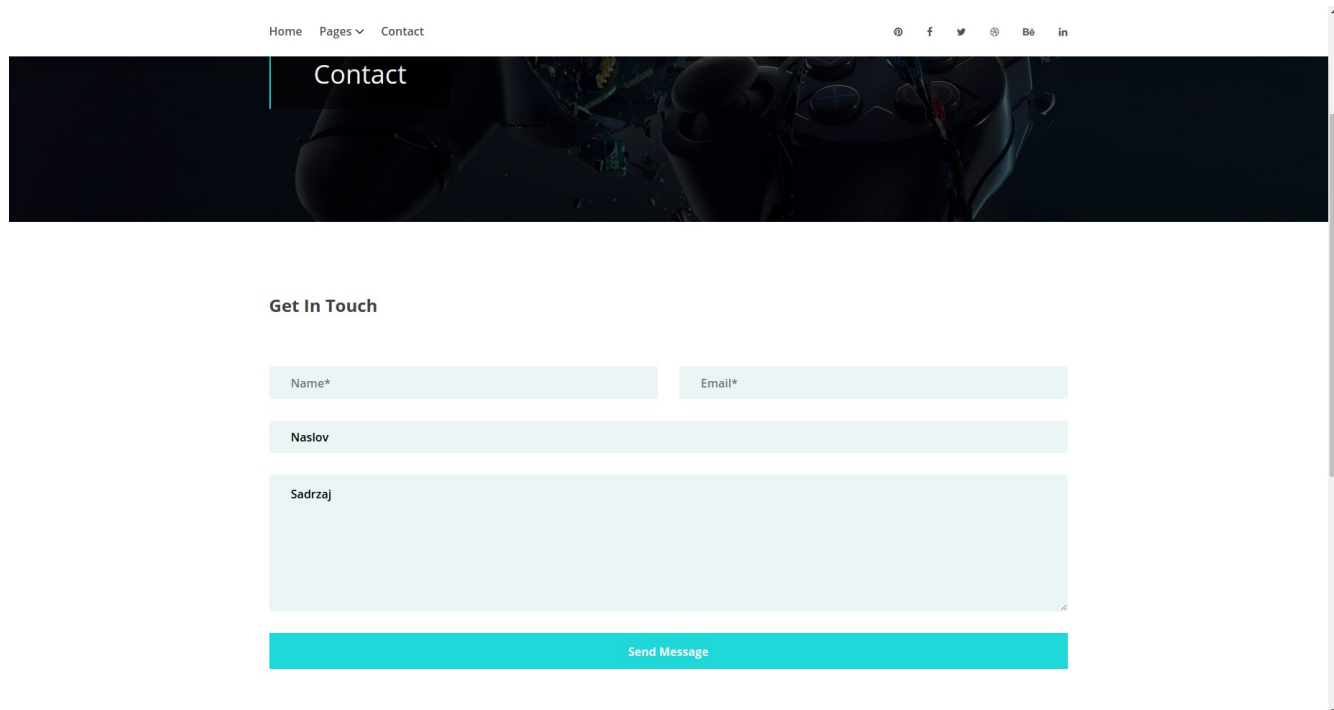
**Cover**  
Choose File No file chosen

**Banner**  
Choose File No file chosen

Add Game

Ako je korisnik ulogovan i ima ulogu 'editor', dobija pristup stranici za unos nove igre koja sadrži formu za unos. Korisnik unosi odgovarajuće podatke, bira iz dve dropdown liste, označava odgovarajuće platforme na kojima može da se nađe igra i bira dve slike, Cover koja se koristi kada se izlistavaju igre i Banner koja se koristi na strani igre. Po uspesnom unosu korisnik se redirektuje na novo nastalu stranicu igre.

## 11. Contact page



The screenshot shows a web page with a dark header. The header contains a navigation menu with 'Home', 'Pages', and 'Contact'. To the right of the menu are social media icons for Facebook, Twitter, and LinkedIn. The main content area has a dark background with a game controller and a 'Contact' title. Below this is a 'Get In Touch' section with a form. The form has four input fields: 'Name\*', 'Email\*', 'Naslov', and 'Sadržaj'. The 'Sadržaj' field is a large text area. At the bottom of the form is a 'Send Message' button.

Home Pages Contact

Contact

Get In Touch

Name\* Email\*

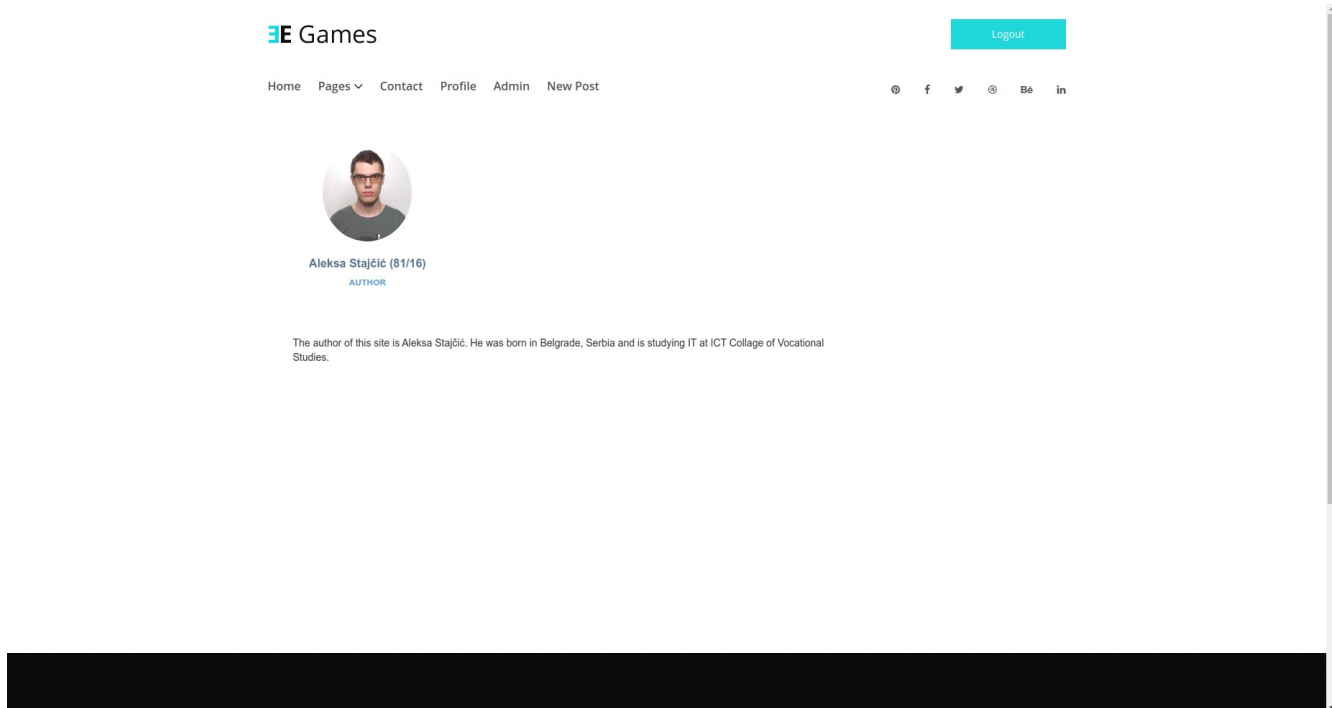
Naslov

Sadržaj

Send Message

Korisnik ima pristup kontakt stranici, ako nije ulogovan sam unosi ime I email, ako jeste ime I email se automatski upisuju. Popunjavanjem forme I klikom na dugme kreira se email I salje administratoru na email.

## 12. Author page



Author strana je staticka strana koja sadrzi informacije o autoru sajta.



## 13. Admin log

SB ADMIN 2

Search for...

peraperic

Laravel Log Viewer

by Rap2h

laravel.log

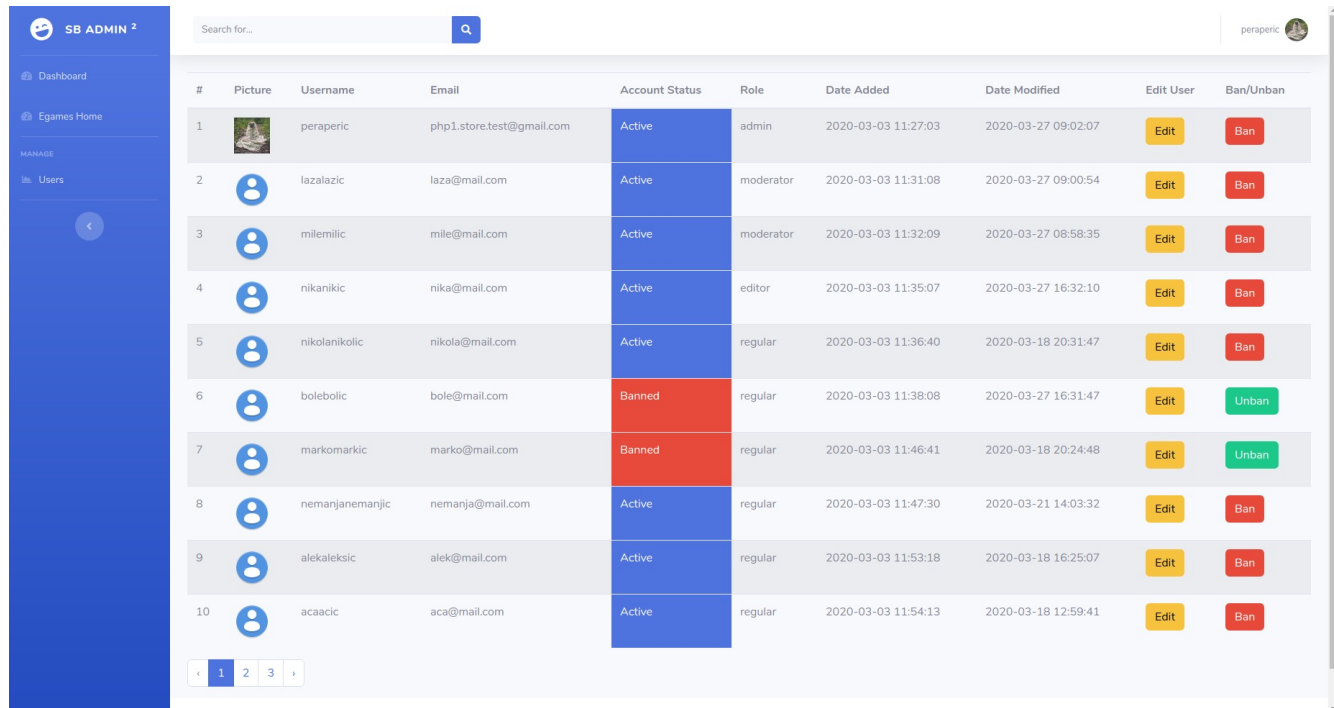
Show 10 entries











Search:

Level	Context	Date	Content
notice	local	2020-03-27 18:48:50	User log in: peraperic : php1.store.test@gmail.com
notice	local	2020-03-27 18:47:52	User log in: nikanikic : nika@mail.com
notice	local	2020-03-27 18:47:45	Failed user log in.
notice	local	2020-03-27 18:45:23	User log in: peraperic : php1.store.test@gmail.com
error	local	2020-03-27 18:36:30	Route [games/platform] not defined. (View: /home/aleksa/Documents/Egames Project/egames-project/resources/views/single-game.blade.php) ["exception":{"object":(Facade\\Ignition\\Exceptions\\ViewException(code: 0): Route [games/platform] not defined. (View: /home/aleksa/Documents/Egames Project/egames-project/resources/views/single-game.blade.php) at /home/aleksa/Documents/Egames Project/egames-project/vendor/laravel/framework/src/Illuminate/Routing/UrlGenerator.php:420)}
alert	local	2020-03-27 16:37:02	peraperic deleted user with id: 55
alert	local	2020-03-27 16:36:45	peraperic deleted user with id: 18
notice	local	2020-03-27	peraperic changed user with id: 13

Koriscenjem eksternog kontrolera na ovoj strani se prikazu izvestaj log fajla. Log fajl sadrzi izvestaje o logovanju korisnika, editovanju korisnika, brisanju korisnika, dodavanja novih stavki (igara, postova, komentara, utisaka), registraciji korisnika.

## 14. Admin users



#	Picture	Username	Email	Account Status	Role	Date Added	Date Modified	Edit User	Ban/Unban
1		peraperic	php1.store.test@gmail.com	Active	admin	2020-03-03 11:27:03	2020-03-27 09:02:07	Edit	Ban
2		lazaazic	laza@mail.com	Active	moderator	2020-03-03 11:31:08	2020-03-27 09:00:54	Edit	Ban
3		milemilic	mile@mail.com	Active	moderator	2020-03-03 11:32:09	2020-03-27 08:58:35	Edit	Ban
4		nikaikic	nika@mail.com	Active	editor	2020-03-03 11:35:07	2020-03-27 16:32:10	Edit	Ban
5		nikolanikolic	nikola@mail.com	Active	regular	2020-03-03 11:36:40	2020-03-18 20:31:47	Edit	Ban
6		bolebolec	bole@mail.com	Banned	regular	2020-03-03 11:38:08	2020-03-27 16:31:47	Edit	Unban
7		markomarkic	marko@mail.com	Banned	regular	2020-03-03 11:46:41	2020-03-18 20:24:48	Edit	Unban
8		nemanjanemanjic	nemanja@mail.com	Active	regular	2020-03-03 11:47:30	2020-03-21 14:03:32	Edit	Ban
9		alekaleksic	alek@mail.com	Active	regular	2020-03-03 11:53:18	2020-03-18 16:25:07	Edit	Ban
10		acaacic	aca@mail.com	Active	regular	2020-03-03 11:54:13	2020-03-18 12:59:41	Edit	Ban

Na ovoj stranici se prikazuje lista svih korisnika, koji nemaju status obrisanih. Na ovoj strani administrator moze na brzinu, klikom na dugme Ban/Unban, da banuje I uklanja ban korisnika, cime se ajaxom osvezava tabela korisnika. Klikom na dugme Edit korisnik odlazi na stranicu za editovanje korisnika. Admin takodje ima I mogucnost pretrage korisnika po korisnickom imenu.

## 14. Admin edit

SB ADMIN 2

Search for...

peraperic

Username  
peraperic

Email  
php1.store.test@gmail.com

Role  
admin

User status  
☒ Active

Edit Delete

Copyright © Your Website 2019

Na ovoj stranici administrator ima više opcija za izmenu korisnika, osim izmanja statusa aktivnosti korisnika, admin može i da promeni ulogu korisniku, i da ga obrise. Klikom na jedno od dugmeta odrađuje se određena akcija i po uspehu operacije admin se vraća na prethodnu stranu sa novim stanjem korisnika. U slicaju neuspeha ispisuje se greska ispod forme.