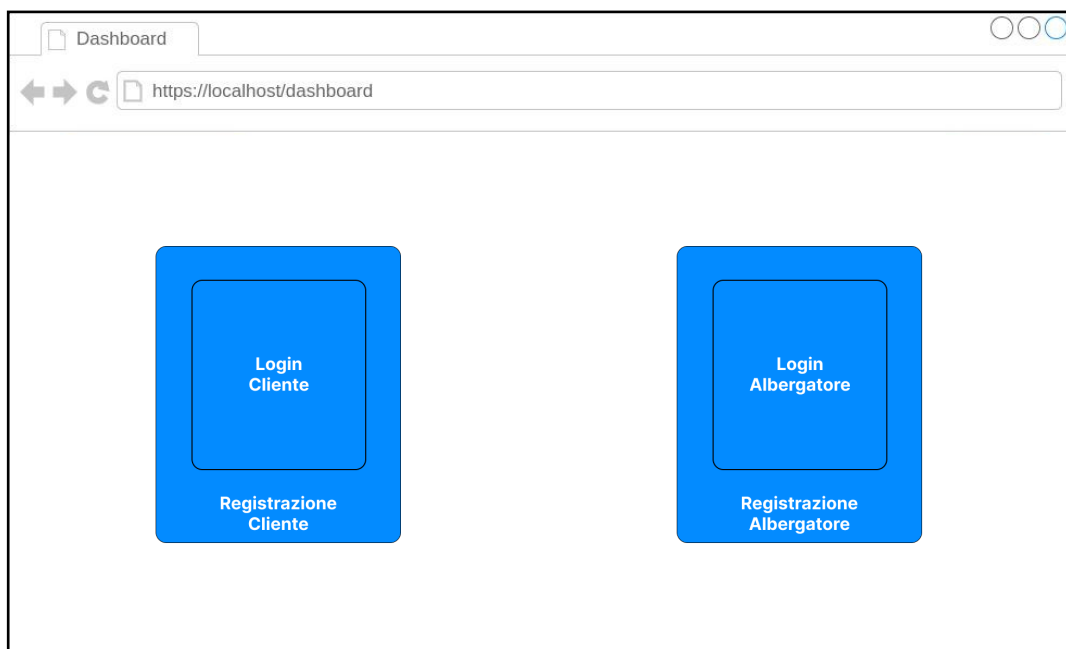


Descrizione generale del progetto:

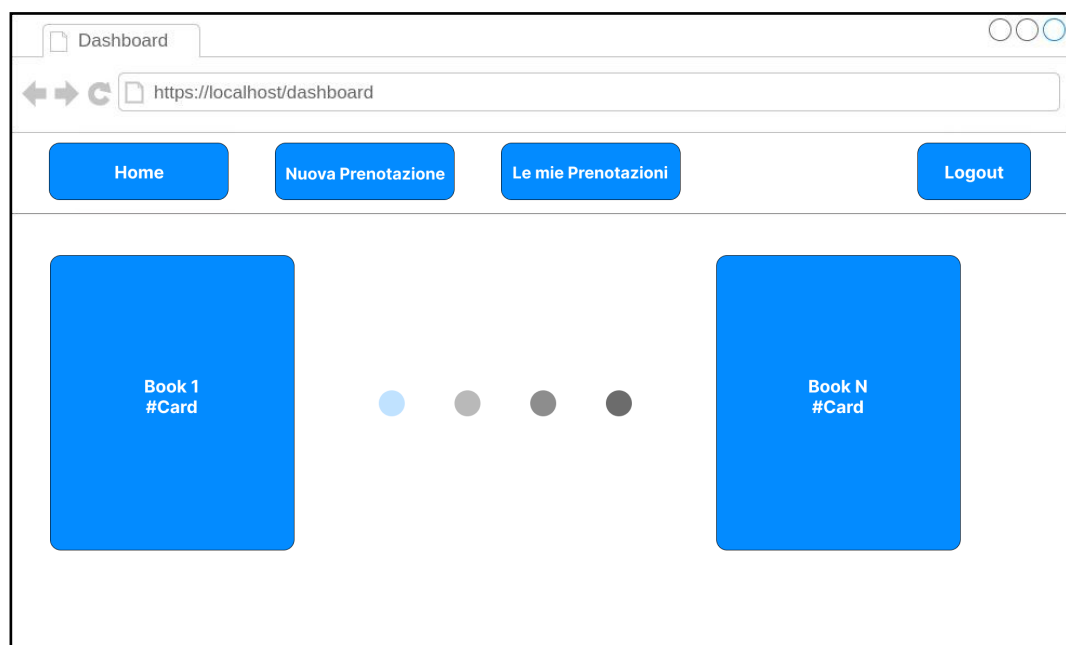
*Sviluppare un'applicazione web per la gestione **di un processo di booking alberghiero.***

CLIENTE

Esistono **due** tipologie di utenti: utente **cliente** e utente **albergatore**. I due utenti **hanno funzionalità diverse e non possono svolgere l'uno le attività dell'altro**. Esiste una pagina di Login dove viene data la possibilità all'utente di loggare. In base alla tipologia di utente, eseguirà il login come cliente o come amministratore. Sotto al form di login è presente un link che rimanda ai relativi form di registrazione.

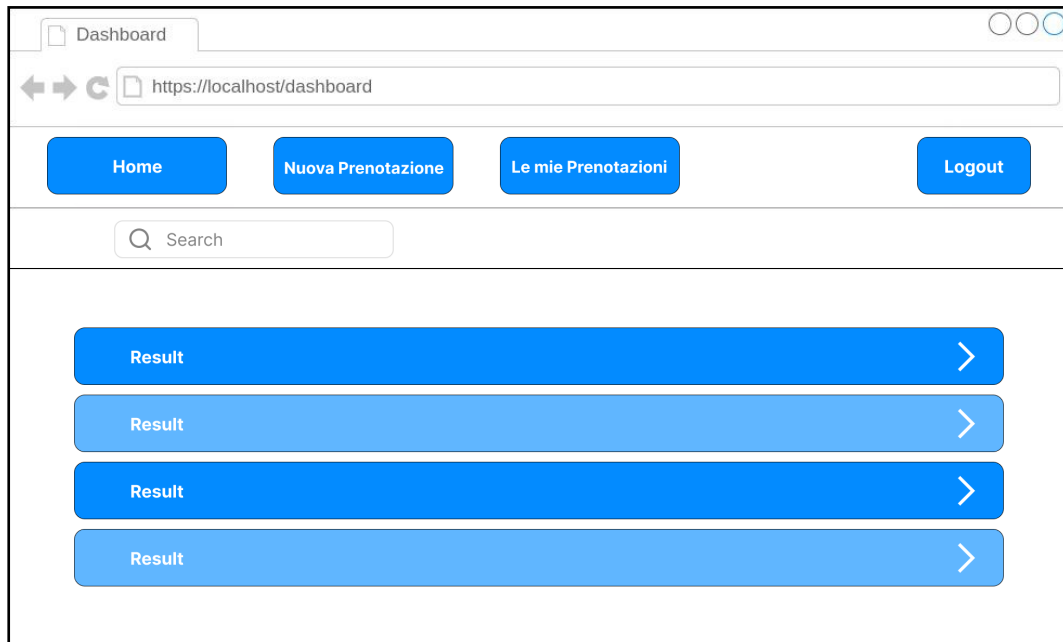


Una volta loggato l'utente cliente viene reindirizzato alla home dove può vedere le sue prenotazioni attive. Cliccando sul pulsante logout si esce e si torna alla pagina di login.

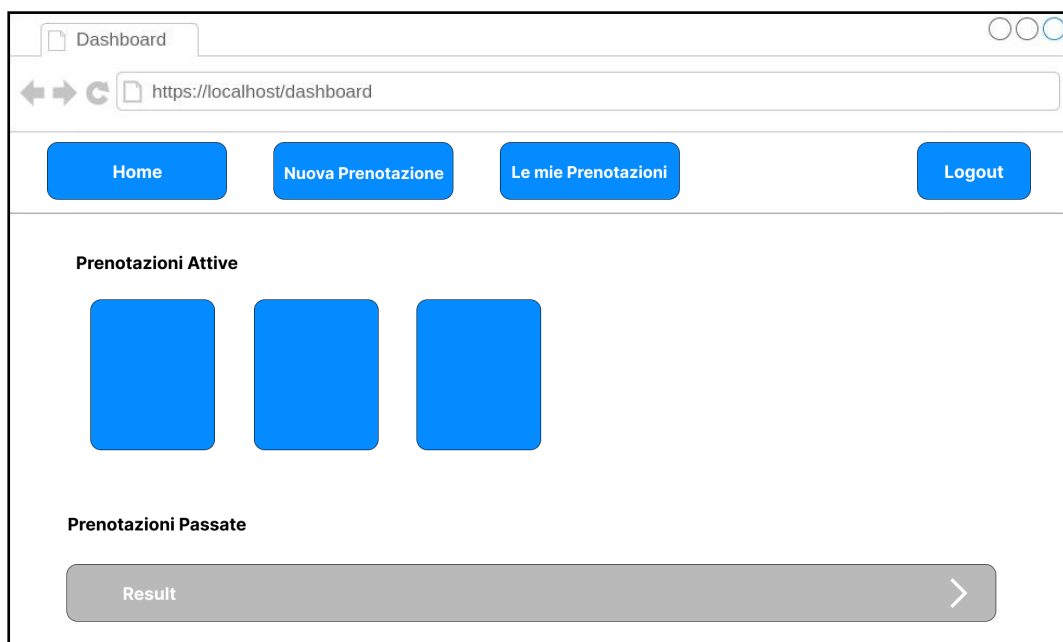


Cliccando sul pulsante Nuova prenotazione si va alla pagina di ricerca delle camere dove l'utente specifica città, periodo di permanenza e numero di persone che alloggeranno nella camera. Premendo sul pulsante cerca vengono mostrati i risultati che soddisfano la query.

Ogni card del risultato avrà un pulsante prenota che permetterà di confermare la prenotazione.

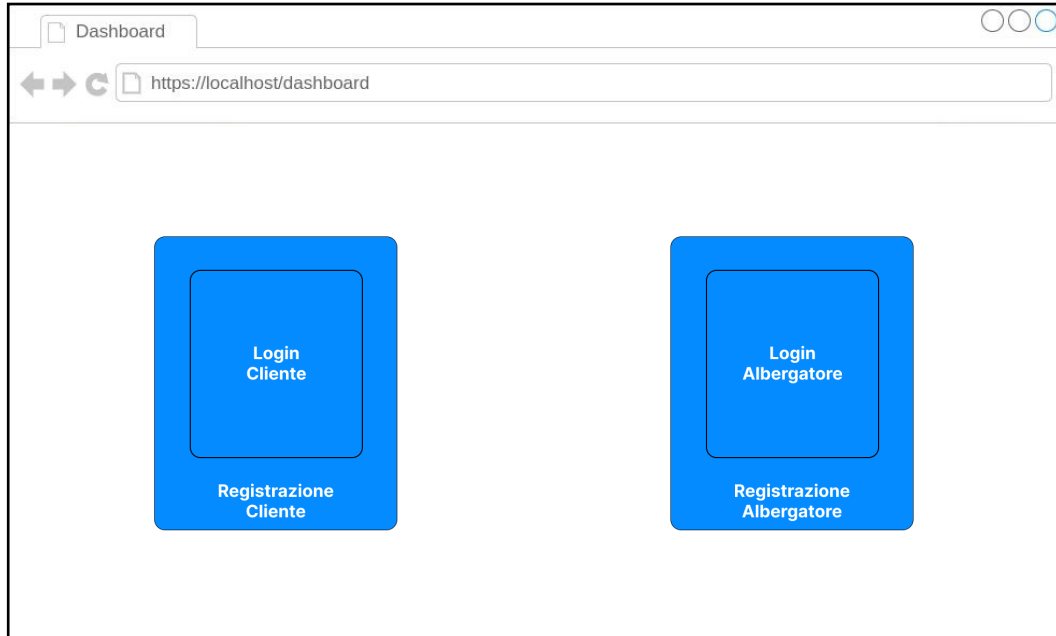


Cliccando sul pulsante Le mie prenotazioni si va alla pagina relativa a tutte le prenotazioni, con la suddivisione in prenotazioni attive e prenotazioni passate. Le attive iniziano in data futura, mentre le passate in data antecedente o uguale a quella odierna. Si deve dare la possibilità di cancellare una prenotazione attiva entro una determinata data (esempio cancellazione possibile fino a 10 giorni prima dalla data di soggiorno)

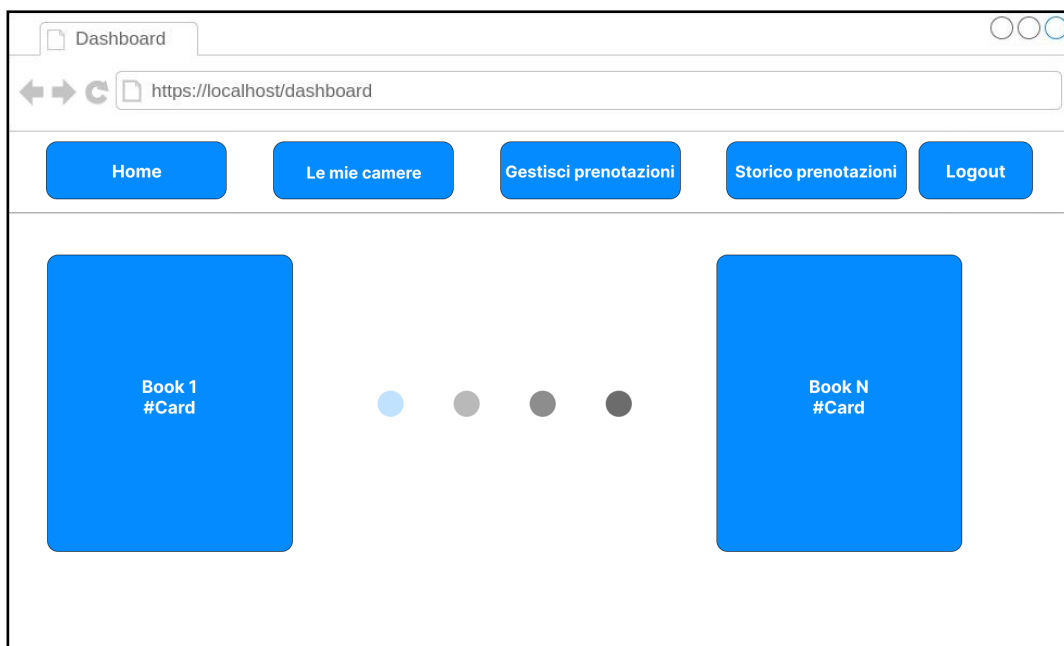


ALBERGATORE

L'utente albergatore esegue il login dalla stessa pagina dell'utente cliente ma attraverso un form di login differente come indicato in figura.



L'utente albergatore una volta loggato viene reindirizzato alla home dove può vedere le sue ultime prenotazioni. Cliccando sul pulsante logout si esce e si torna alla pagina di login.



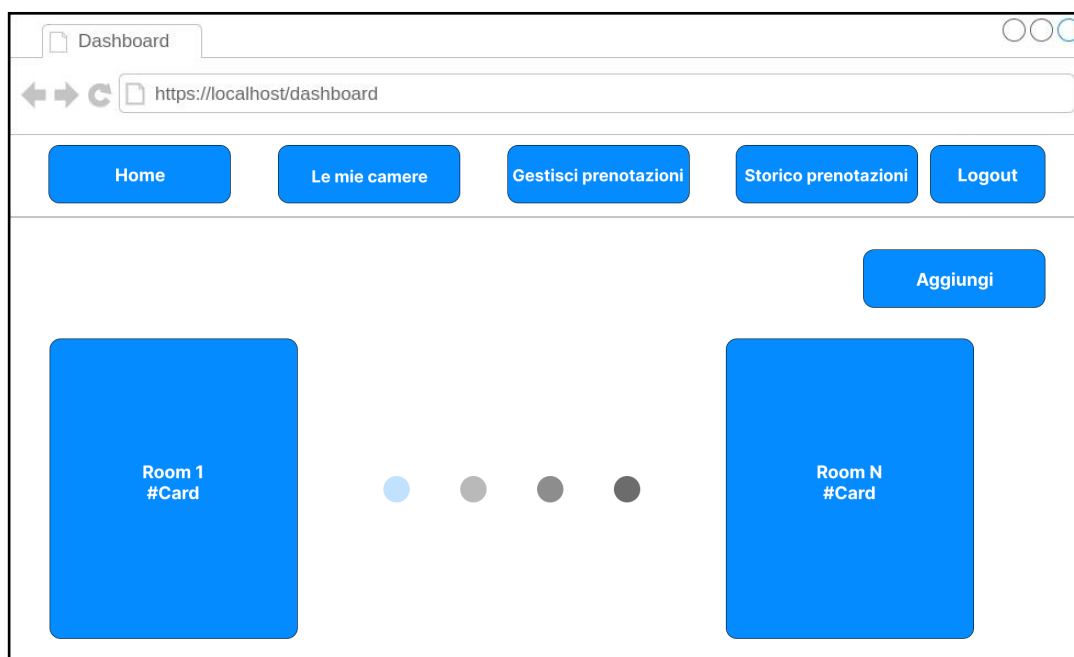
Cliccando su Le mie camere si viene reindirizzati alla pagina relativa. L'albergatore cliccando su Aggiungi avrà la possibilità di aggiungere un nuovo albergo e/o una nuova camera, definendo per quanto riguarda l'albergo:

- Nome,
- Località,
- Stelle.

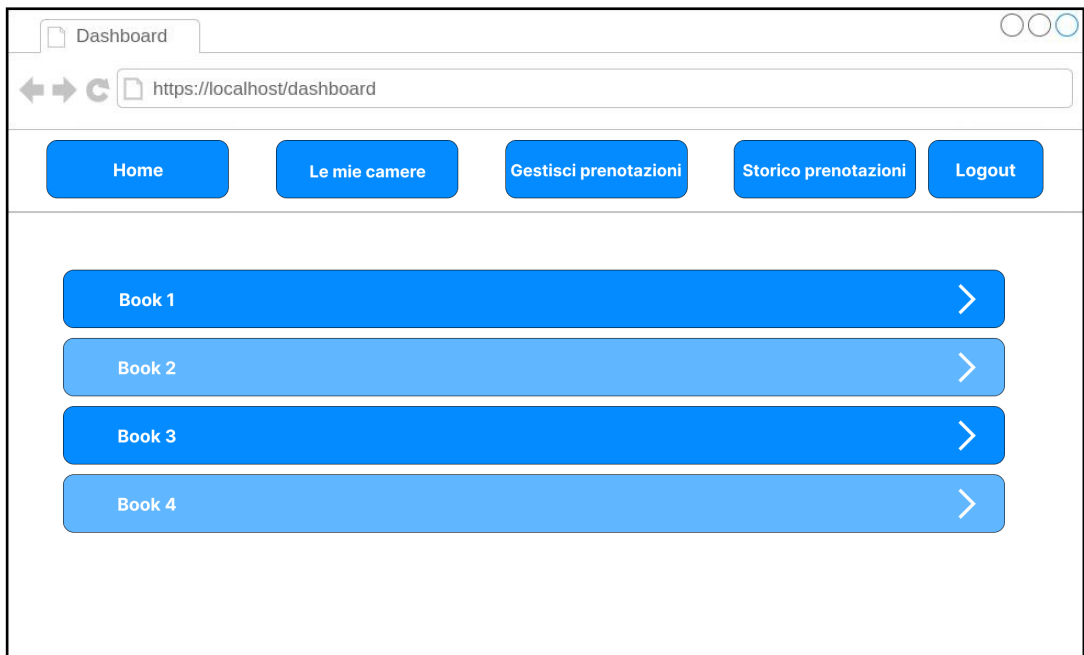
Mentre per quanto riguarda le camere:

- la tipologia di camera (singola, doppia, junior suite, suite),
- l'albergo di appartenenza,
- il numero di posti letto massimi per camera,
- tempo di cancellazione,
- il prezzo,
- caratteristiche.

L'albergatore può anche cancellare una camera ed eventualmente un albergo se non ci sono prenotazioni attive.



Cliccando su Gestisci prenotazioni si viene reindirizzati alla relativa pagina. L'albergatore visualizza tutte le prenotazioni attive con la possibilità di cancellarle entro una determinata data.



Cliccando su Storico prenotazioni si viene reindirizzati alla relativa pagina. L'albergatore visualizza tutte le prenotazioni, sia passate che future, con le relative informazioni:

- nome cliente,
- albergo,
- camera,
- persone,
- data prenotazione,
- data soggiorno,
- prezzo

