

PORTOFÓLIO DE PROJETOS

Olá, eu sou

Alessandro Monteiro Godoy

Analista de dados.

Meu foco é criar dashboards práticos, com indicadores claros, metas e direcionamento de ação.





Filtros

Nome do produto

Todos

Ano

Todos

Status do pedido

Todos



R\$ 73,47 Mil

Faturamento Total

1,50 Mil

Quantidade vendida

R\$ 244,90

Ticket médio

300

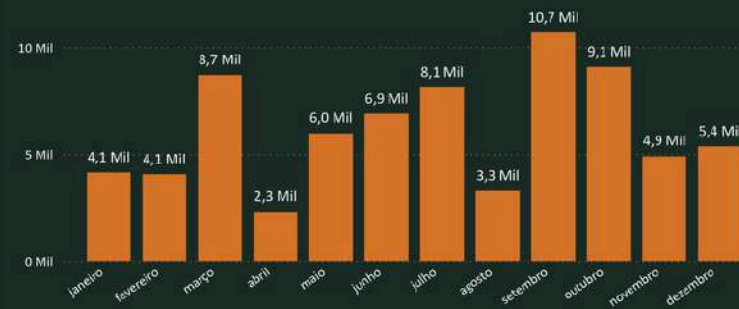
Total Pedidos

99

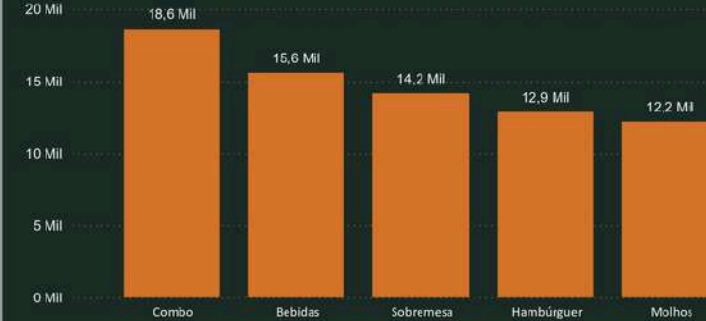
Clientes ativos



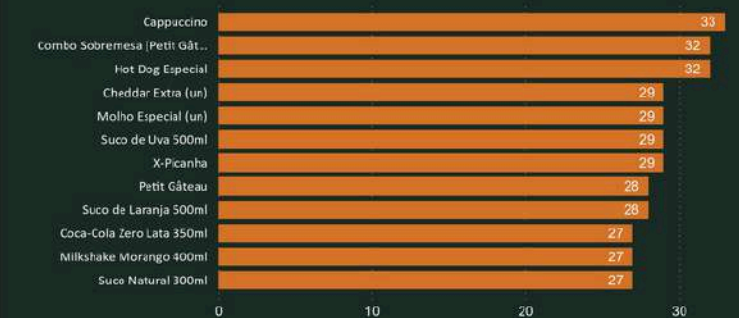
Faturamento total por mês/ano



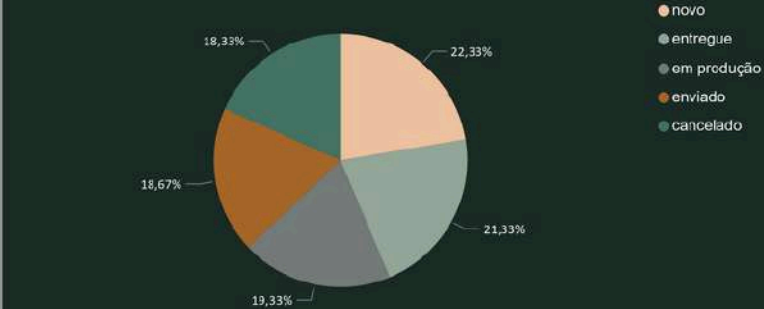
Faturamento total por categoria




Quantidade vendida por nome do produto



Total de pedidos/status



Soma de valor pago por mês/ano





Filtros

Nome do produto

Todos

Ano

Todos

Status do pedido

Todos



R\$ 73,47 Mil

Faturamento Total

1,50 Mil

Quantidade vendida

R\$ 244,90

Ticket médio

300

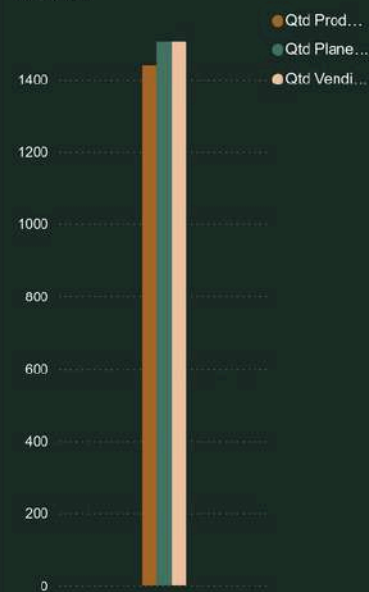
Total Pedidos

99

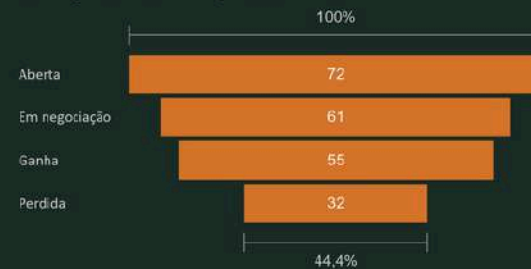
Clientes ativos



Qtd produzida, Qtd planejada e Qtd vendida



Contagem de status oportunidade



Total pedidos por canal de vendas




Faturamento Fiscal por mês/ano



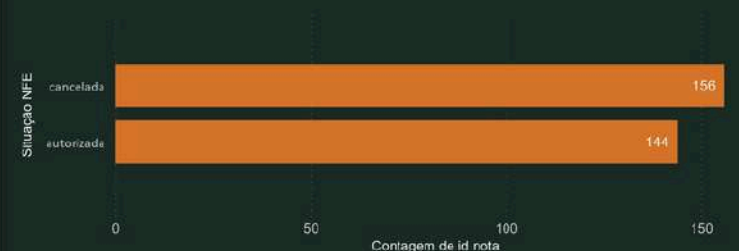
Entregas no prazo x Entregas atrasadas



Faturamento por cliente



Nota fiscal por situação





Filtros

Nome do produto

Todos

Ano

Todos

Status do pedido

Todos



R\$ 73,47 Mil

Faturamento Total

1,50 Mil

Quantidade vendida

R\$ 244,90

Ticket médio

300

Total Pedidos

99

Clientes ativos



Nome produto	Id pedido	id item	Canal venda	Metodo pagamento	Quantidade	Valor unitário	Soma de valor total
Sorvete 2 Bolas	86	226	App	Cartão	3	79	237
Sorvete 2 Bolas	212	524	E-commerce	Cartão	3	79	237
Sorvete 2 Bolas	204	504	WhatsApp	Boleto	3	79	237
X-Tudo	212	522	E-commerce	Cartão	3	78	235
X-Tudo	148	378	E-commerce	Pix	3	78	235
X-Tudo	209	516	WhatsApp	Cartão	3	78	235
Cachorro-Quente Vegano	248	609	E-commerce	Pix	3	78	233
Nuggets (10 un)	10	27	E-commerce	Cartão	3	77	232
Nuggets (10 un)	117	302	E-commerce	Cartão	3	77	232
Nuggets (10 un)	242	592	E-commerce	Cartão	3	77	232
Nuggets (10 un)	278	683	WhatsApp	Boleto	3	77	232
Smash Burger Simples	185	463	App	Pix	3	76	229
Smash Burger Simples	5	10	E-commerce	Cartão	3	76	229
Hot Dog Tradicional	80	206	App	Cartão	3	76	229
Hot Dog Tradicional	169	429	App	Cartão	3	76	229
Hot Dog Tradicional	206	507	App	Pix	3	76	229
Hot Dog Tradicional	36	91	E-commerce	Cartão	3	76	229
Hot Dog Tradicional	268	658	WhatsApp	Boleto	3	76	229
Hot Dog Tradicional	210	518	WhatsApp	Cartão	3	76	229
Combo X-Salada + Batata M + Refri Lata	49	122	App	Cartão	3	76	229
Combo X-Salada + Batata M + Refri Lata	195	483	App	Pix	3	76	229
Combo X-Salada + Batata M + Refri Lata	89	233	E-commerce	Boleto	3	76	229
Combo X-Salada + Batata M + Refri Lata	158	400	E-commerce	Cartão	3	76	229
Combo X-Salada + Batata M + Refri Lata	1	1	WhatsApp	Pix	3	76	229
X-Burger	145	369	App	Cartão	3	76	228
X-Burger	239	588	App	Pix	3	76	228
X-Burger	83	214	E-commerce	Boleto	3	76	228
X-Burger	188	468	E-commerce	Pix	3	76	228
X-Burger	278	681	WhatsApp	Boleto	3	76	228
Total							73471



Menu de KPI

KPI Targets



Causas e efeitos



Causas e efeitos
(histórico)



Recinto Alfandegado



Países



Origem x Regimes
especiais



Cat. Causas e efeitos



DI x DUIMP
Parametrização



Dias faltantes para o
vencimento



Retificações



LI x Órgão
Anuente



Liberação Mapa



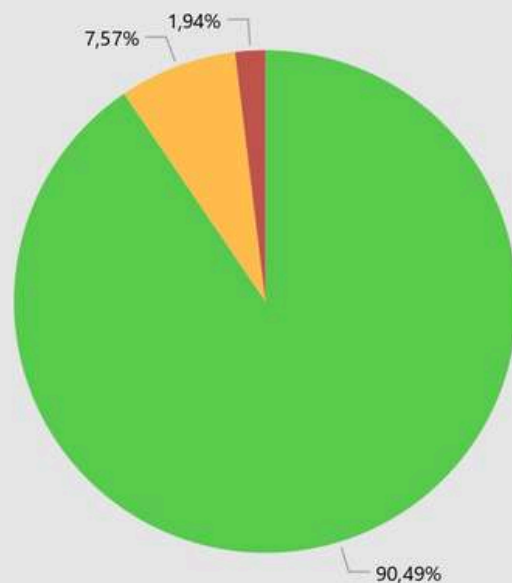


KPI Targets

Painel de filtros



QTD por categoria



categoria

- RESULTADO MÍNIMO
- DESVIO PONTO DE ATENÇÃO
- DESVIO PONTO CRÍTICO

Categoria	Target	QTD	%
RESULTADO MÍNIMO	0	181	31,87%
RESULTADO MÍNIMO	1	155	27,29%
DESVIO PONTO DE ATENÇÃO	2	27	4,75%
RESULTADO MÍNIMO	2	52	9,15%
DESVIO PONTO DE ATENÇÃO	3	13	2,29%
RESULTADO MÍNIMO	3	6	1,06%
DESVIO PONTO DE ATENÇÃO	4	3	0,53%
RESULTADO MÍNIMO	4	4	0,70%
DESVIO PONTO CRÍTICO	5	1	0,18%
RESULTADO MÍNIMO	5	10	1,76%
Total		568	100,00%

Medição	%
DESVIO PONTO CRÍTICO	1,94%
DESVIO PONTO DE ATENÇÃO	7,57%
RESULTADO MÍNIMO	90,49%
Total	100,00%



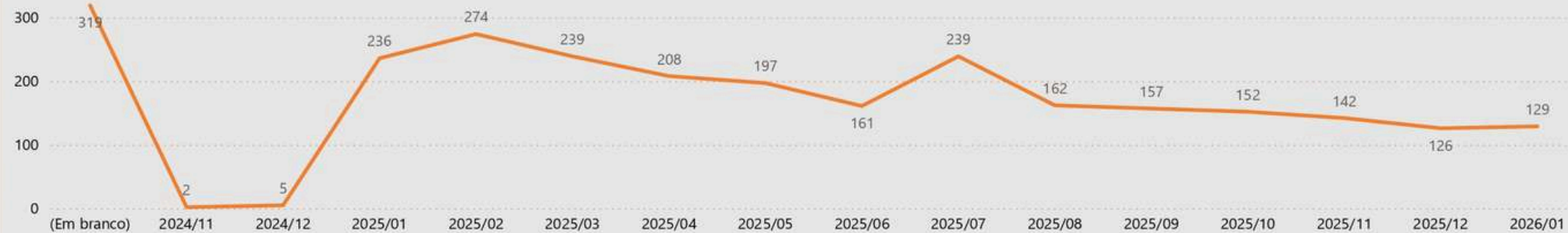
Causas e efeitos

(fluxo histórico)

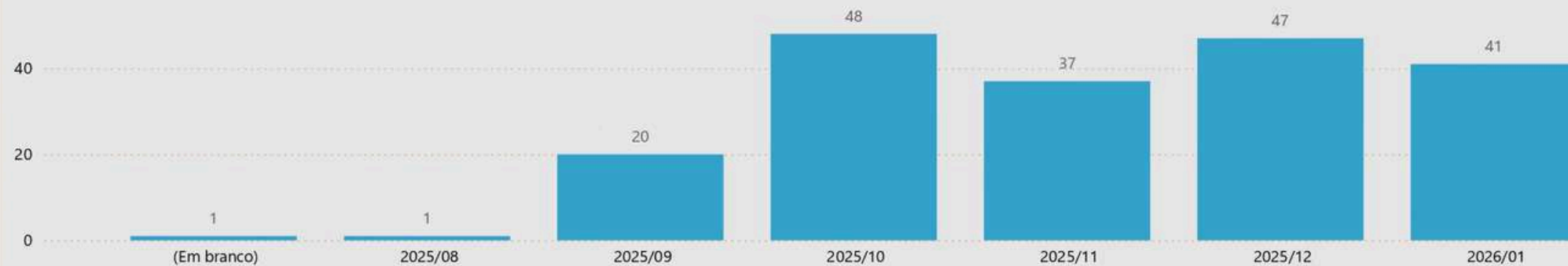
Painel de filtros



PROCESSO por ano/mês



Contagem de ocorrências agregadas por ano/mês



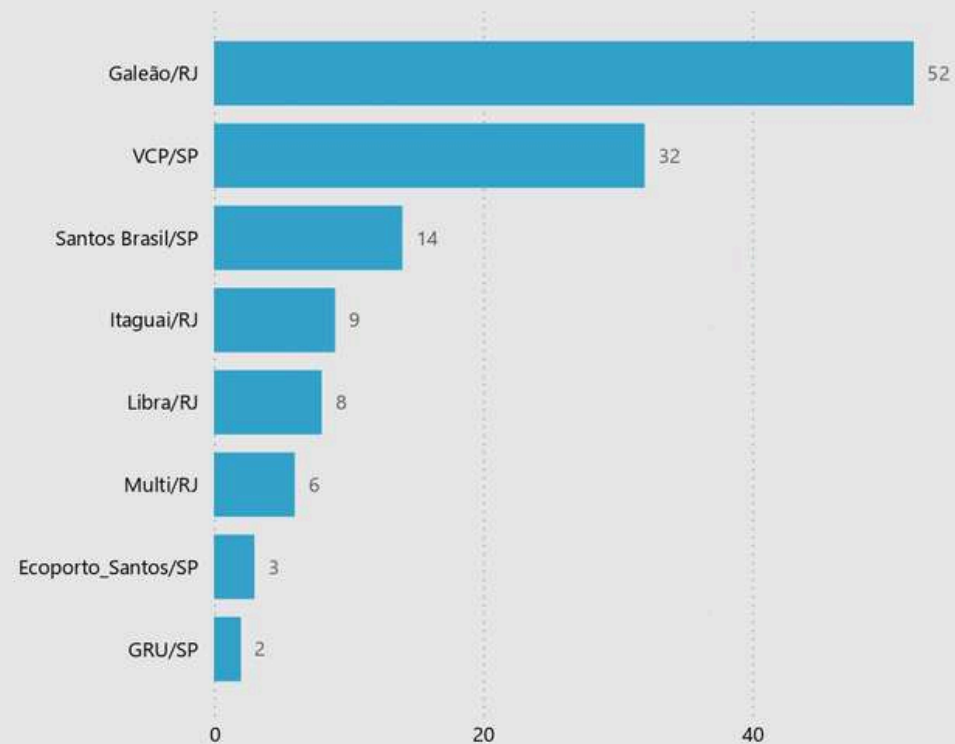


Recinto alfandegado

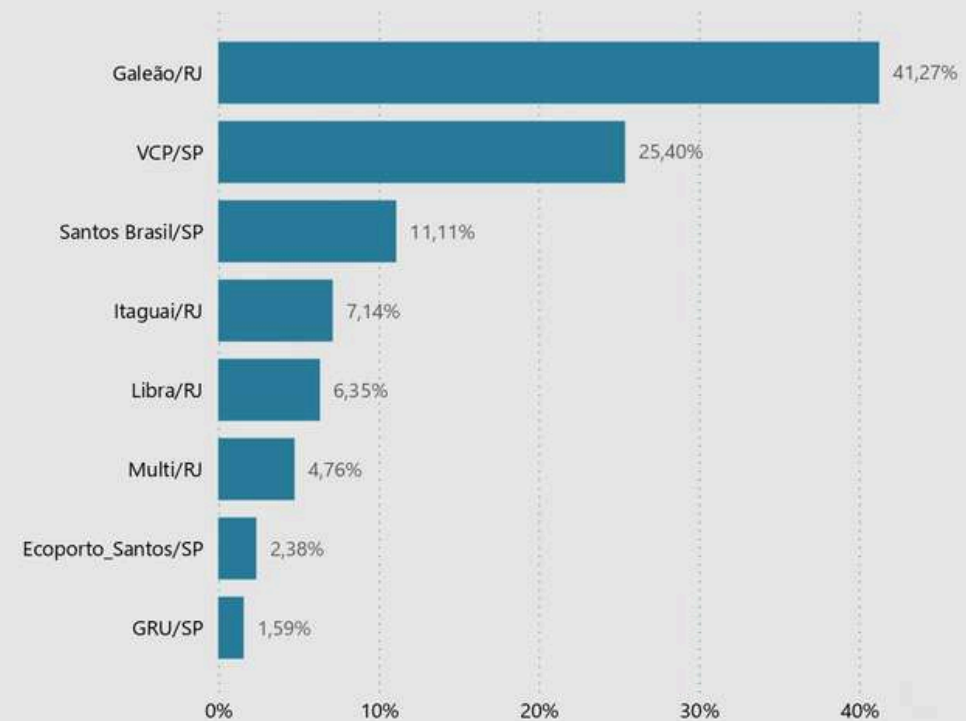
Painel de filtros



Mapa por Recinto Alfandegado



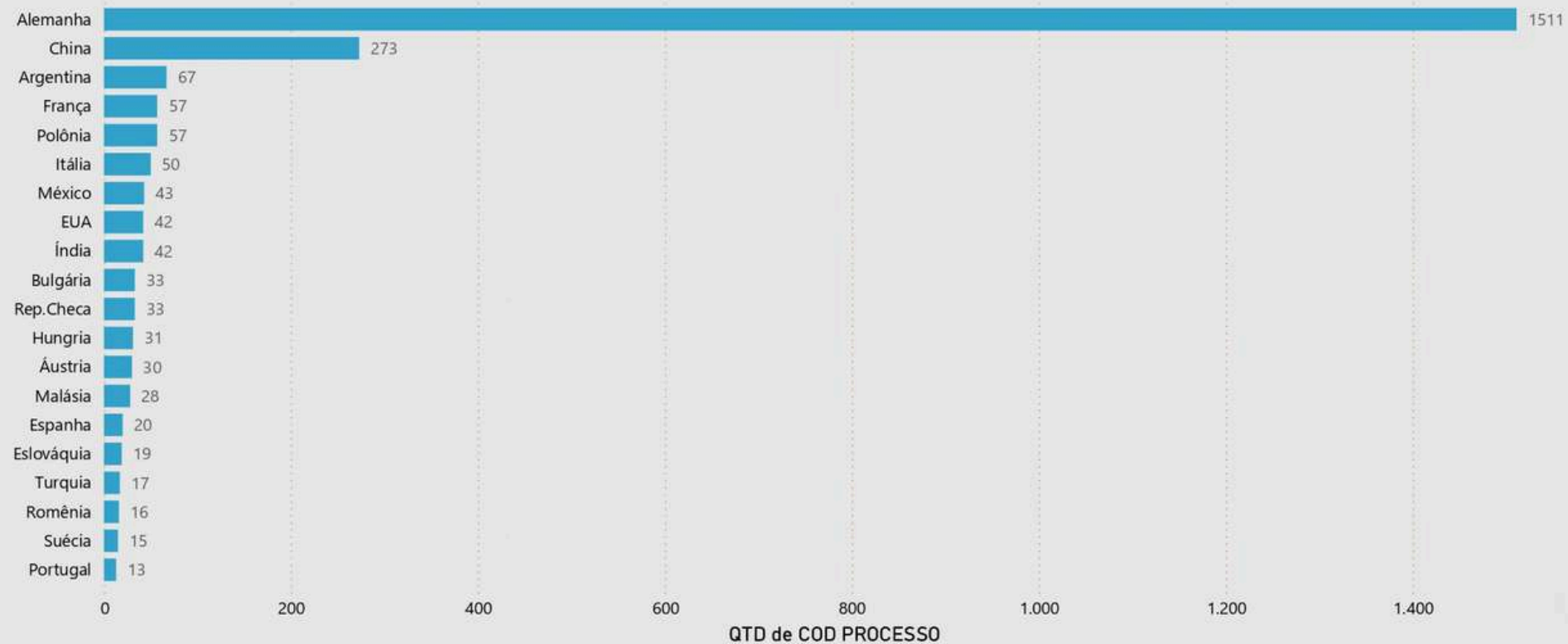
Mapa por Recinto Alfandegado





Países

Painel de filtros





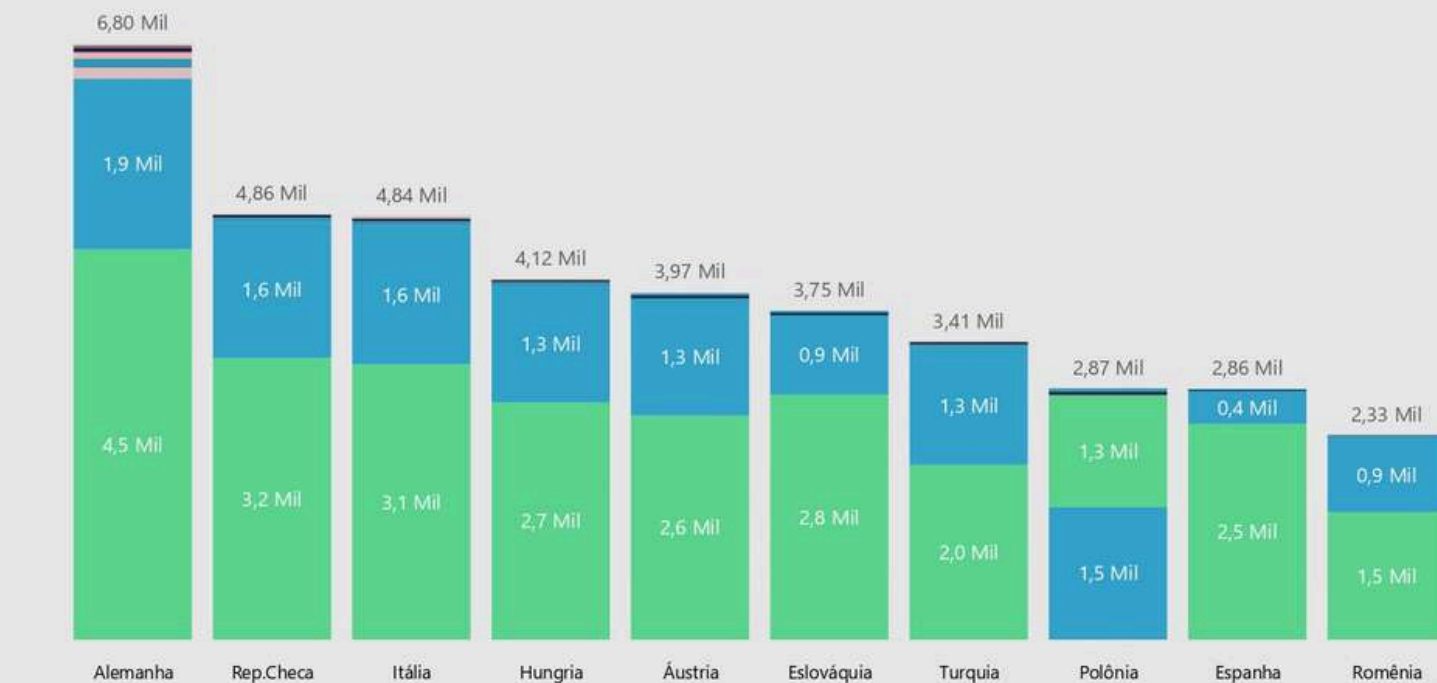
Origem x Regimes

Painel de filtros



Origem x Regimes especiais

- Drawback P&A
- P&A VWCO INDUSTRIALIZAÇÃO
- P&A VWCO REVENDA
- VWCO - Admissão Temporária - DI
- VWCO - PRODUTIVO INTEGRAL
- VWCO - RECOF
- VWCO Almoarifado - aumento vida útil do bem
- VWCO Almoarifado p/ reposição equip Produção
- VWCO Drawback P&A (ICMS DIFERIDO)
- VWCO Máquinas & Equipamentos - Ativo Imob.
- VWCO P&A Industrialização (ICMS DIFERIDO)
- VWCO Protótipo & Amostras VDA
- VWCO RECOF C/ ICMS INTEGRAL
- VWCO RET EXP TEMP CAMINHÕES RJ



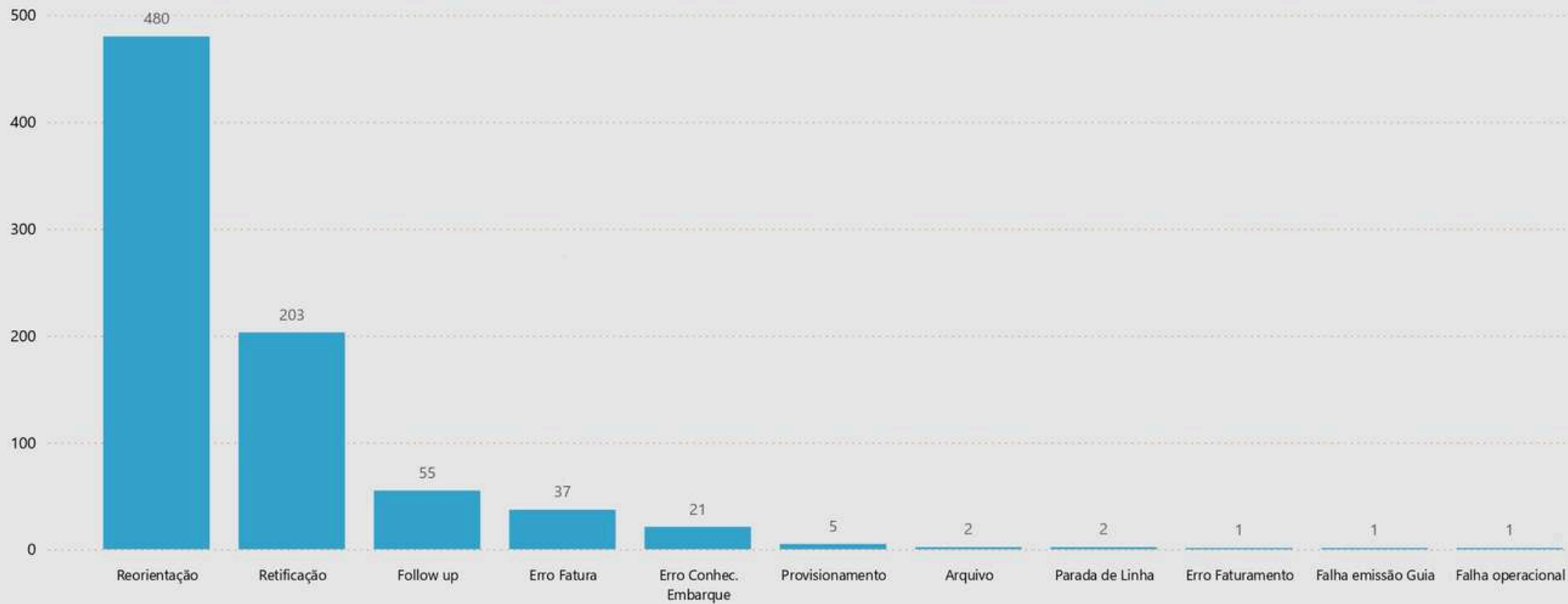


Cat. Causas e efeitos

Painel de filtros



Causas e efeitos de ocorrências





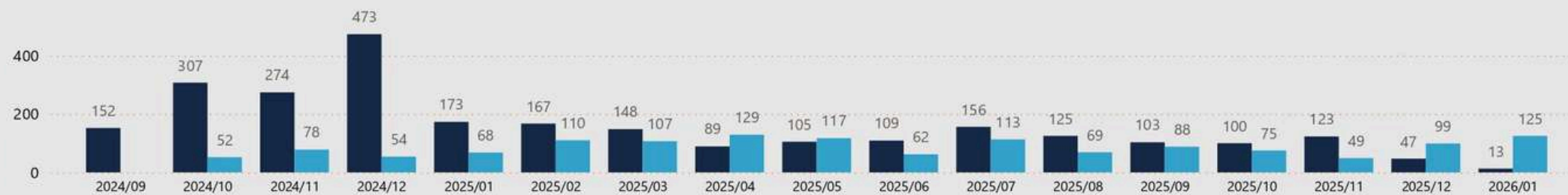
DI x DUIMP - Parametrização

Painel de filtros



DI X DUIMP

● Qtd DI ● Qtd DUIMP



Indicador de parametrização

● Canal verde ● Canal amarelo ● Canal vermelho



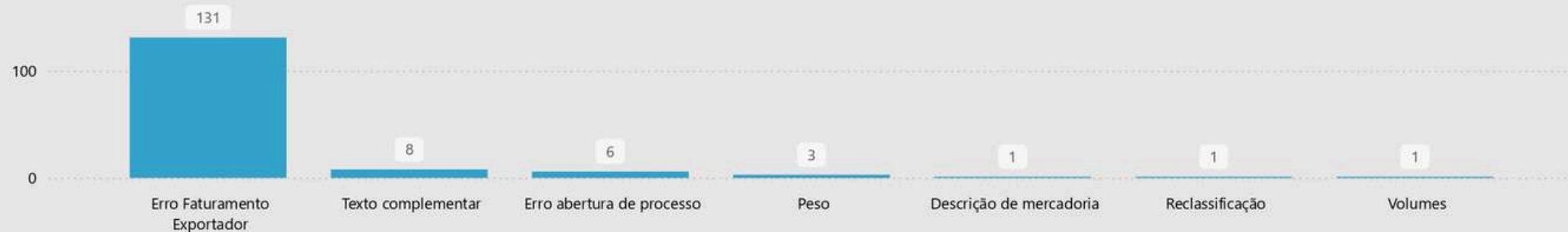


Retificações

Painel de filtros



Ocorrências por descrição do Evento



AnoMes	Descrição de mercadoria	Erro abertura de processo	Erro Faturamento Exportador	Peso	Reclassificação	Texto complementar	Volumes
2026/01			1				1
2025/11			1				
2025/10							3
2025/08						1	1
2025/06				126			
2025/03		1		3	3		1
2025/02							2
2025/01		1	1				
2024/12			1	1			



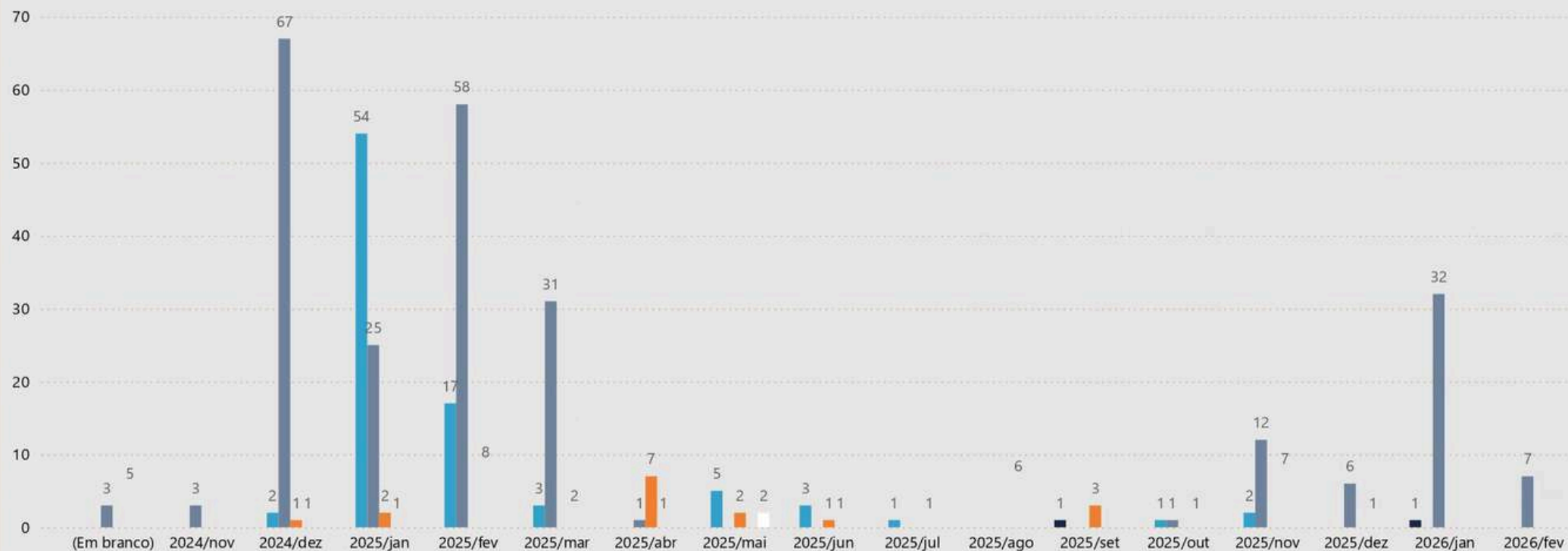
LI x Órgão anuente

Painel de filtros



Contagem de ocorrências agregadas por ano/mês

COD Órgão ● ANP ● DECEX ● DRAWBACK ● IBAMA ● INMETRO ● MAPA





Dashboard médico

Especialidade: Otorrinolaringologia

Médico responsável: Dr Rubens Alegotti

Iniciar análise



